

# Dokumentasi Aplikasi Manajemen Tugas Untuk Dosen.

1. Generate nilai sesuai mata kuliah yang diampu oleh masing-masing dosen dengan mengklik tombol **Klik Disini untuk Generate List Daftar Nilai**.

← → Not secure | mis.polipangkep.ac.id/index.php?login=1

Home Unit Jurusan / Prodi Login Anda Sebagai : Adi Pranoto Logout

Tahun : 2019-2020 Jurusan : Budidaya Perikanan Kunci Nilai Perlihatkan ke Publik Logout  
Semester : 1 - Ganjil Semester Tempuh : 1 (Satu) Buka Nilai  
Program : D3 Mata Kuliah : BDP110KD2 : Bahasa Inggris Budidaya Perikanan

Dosen : [Muhammad Iktol Ilija](#) / [Amriani Hambali](#) / [Ardiansyah](#) / [Radwan](#) / [Roemata Dewi](#)  
List Daftar Nilai Belum Tersedia, Klik Tombol dibawah untuk Generate List Daftar Nilai

[Klik Disini untuk Generate List Daftar Nilai](#)

**Petunjuk:**

- Pilih daftar nilai yang sesuai dengan memilih melalui combo-box dan tekan tombol **Buka**. Daftar Kuliah yang ditampilkan hanya yang dipegang oleh dosen yang bersangkutan. Jika ada Kuliah yang belum terdaftar, silakan hubungi BAAK. Saat menekan tombol buka, perubahan sebelumnya yang telah dimasukkan akan dibatalkan jika belum menekan tombol simpan.
- Tentukan prosentase penilaian untuk kolom UTS, UAS, Tugas1, Tugas2, Kuis dan Praktikum yang terletak dibagian bawah daftar isian.
- Disediakan 2 bagian pengisian, **Nilai Utama** (UTS, UAS, Tugas1, Tugas2, Kuis dan Praktikum), dan **Nilai NP**.
- Kolom isian hanya menerima data nilai bulat dari 0 sampai 100 (0 angka). Tekan **ENTER** atau **TAB** untuk berpindah ke kolom di bawahnya (ke Mahasiswa berikutnya).
- Isilah **Nilai Utama** terlebih dulu. Setelahnya diisi lengkap (UTS, UAS, Tugas1, Tugas2, Kuis dan Praktikum). Jika memang ada kolom yang tidak ingin diisi, kosongkan saja kolom tersebut (jangan diisi) dan atur kembali prosentase nilainya.
- Bila anda ingin memasukkan nilai perbaikan, masukkan nilainya di kolom NP.
- Jika ada Nilai Mahasiswa yang bermasalah (nilai kosong atau jelek), ubahlah isian keterangan pada bagian kolom **Keterangan**. Keterangan ini diperlihatkan pada saat rapat kenaikan.
- Tekan tombol **Simpan** untuk menyimpan data.
- Nilai Huruf akan dihitung setelah data disimpan dan dihitung dari nilai akhir yang masuk (NP atau NA). Bagi yang nilainya dibawah C, akan ditandai dengan blok warna tertentu (jingga).
- Jika anda benar-benar yakin, nilai sudah dimasukkan semua dengan benar, maka untuk menjaga keamanan nilai, lakukan **Penguncian Nilai** dengan menekan menu **Kunci**. Jika Nilai sudah terkunci, maka anda atau orang lain tidak akan dapat mengubah nilai tersebut.
- Secara default nilai tidak akan diperlihatkan dahulu ke mahasiswa. Apabila anda menginginkan nilai tersebut dapat diakses oleh mahasiswa umum, klik **Perlihatkan ke Publik**.
- Cetak Daftar Nilai dalam dua bentuk, Nilai detil (langsung dari halaman login ini dengan menekan menu Cetak), dan Nilai Huruf saja (tanpa login/logout terlebih dulu). Tanda tangani berkas nilai dan serahkan ke BAK sebagai bukti pengisian nilai dan arsip BAK.

**Catatan:**

- NT = Nilai Teori
- NP = Nilai Praktikum
- NA = Nilai Angka Akhir
- NPr = Nilai Perbaikan
- NHU = Nilai Huruf Utama hasil sebelum NP (dari NA, nilai sementara yang ditampilkan ke mahasiswa)
- NHA = Nilai Huruf Akhir termasuk NP (ini yang digunakan untuk rapat kenaikan)
- Keterangan = Isian jika ada nilai yang bermasalah, untuk keperluan rapat kenaikan

2. Klik **Tim Teaching NT**, untuk generate nilai Teori dari Tim Teaching

← → Not secure | mis.polipangkep.ac.id/index.php?login=1

Home Unit Jurusan / Prodi Login Anda Sebagai : Adi Pranoto Logout

Tahun : 2019-2019 Jurusan : Agribisnis Peternakan Kunci Nilai Perlihatkan ke Publik Logout  
Semester : 1 - Ganjil Semester Tempuh : 3 (Tiga) Buka Nilai  
Program : D4 Mata Kuliah : 301MPK3 : Penyuhan Peternakan

Konversi Nilai : A = 80-100, A- = 75-79, B = 70-74, B- = 65-69, C = 55-64, D = 40-54, E = 0-40

Dosen [Ahmad Wadi](#) / [Muh. Irvan](#) / [Narjannah Bando](#) / [Harifuddin](#) / [Fitriana Aksan](#) | [Simpan](#) | [Setting Modul](#) | [Tim Teaching NT](#) | [Tim Teaching NP](#) | [Petunjuk](#) | [Cetak](#) | [Lihat Absensi Mahasiswa](#)

Nilai Lulus Minimal : D

No	NIM	NAMA	NT	NP	NA	NPr	NHU	NHA	Keterangan
1	1722100001	A. FAJAR KURNIAWAN AMRIS			80			A	
2	1722100002	A. MUH. SIRWAN			70			B	
3	1722100003	A. YUSLINDA			75			A-	
4	1722100004	ABDUL MUZ B U			70			B	
5	1722100005	ACHMAD RIZHALDI			80			A	
6	1722100006	AEDALYA RUSLI			80			A	
7	1722100007	AHSANI KHAFI			70			B	
8	1722100008	ALDI			40			D	do
9	1722100009	AMANDA			75			A-	
10	1722100010	ANDI NUR ANISA			70			B	
11	1722100011	ANDI NURUL IZZA			80			A	
12	1722100012	ARIF RAMADHAN			0			E	keluar
13	1722100013	ASHAR TRI PRAMUDYA			40			D	do
14	1722100014	ASRAR			75			A-	
15	1722100015	ASRYANI LEMBANG			65			B-	
16	1722100016	AWALIA WULANDARY			70			B	
17	1722100017	EKO PRASETYO			0			E	keluar
18	1722100018	ERIANA			75			A-	
19	1722100019	FAIRIANA AMRI			70			B	
20	1722100020	HARISYA ASPAR			70			B	
21	1722100021	HASRI			80			A	
22	1722100022	HERMININ			80			A	
23	1722100023	ICAL			40			D	do
24	1722100024	LELYAAN SAFITRI			80			A	

### 3. Apabila ada mata kuliah praktek, klik **Tim Teaching NP**

Konversi Nilai : A = 80-100, A- = 75-79, B = 70-74, B- = 65-69, C = 55-64, D = 40-54, E = 0-40

Dosen Ahmad Wadi / Muh. Irsan / Nurjannah Bando / Harifuddin / Fitriana Aksan | Simpan | Setting Modul | Tim Teaching NP | Tim Teaching NP | Petunjuk | Cetak | Lihat Absensi Mahasiswa |

Nilai Lulus Minimal : D

No	NIM	NAMA	NT	NP	NA	NPr	NHU	NHA	Keterangan
1	1722100001	A. FAJAR KURNIAWAN AMRIS			80		A	A	
2	1722100002	A. MUH. SIRWAN			70		B	B	
3	1722100003	A. YUSLINDA			75		A-	A-	
4	1722100004	ABDUL MUZ B.U			70		B	B	
5	1722100005	ACHMAD RIZHALDI			80		A	A	
6	1722100006	AEDALYA RUSLI			80		A	A	
7	1722100007	AHSANI KHAFI			70		B	B	
8	1722100008	ALDI			40		D	D	do
9	1722100009	AMANDA			75		A-	A-	
10	1722100010	ANDI NUR ANISA			70		B	B	
11	1722100011	ANDI NURUL IZZA			80		A	A	
12	1722100012	ARIE RAMADHAN			0		E	E	keluar
13	1722100013	ASHAR TRI PRAMUDYA			40		D	D	do
14	1722100014	ASRAR			75		A-	A-	
15	1722100015	ASRYANI LEMBANG			65		B-	B-	
16	1722100016	AUWALIA WULANDARY			70		B	B	
17	1722100017	EKO PRASETYO			0		E	E	keluar
18	1722100018	ERUJANA			75		A-	A-	
19	1722100019	FAURIANA AMRI			70		B	B	
20	1722100020	HARISYA ASPAR			70		B	B	
21	1722100021	HASRI			80		A	A	
22	1722100022	HERMIMIN			80		A	A	
23	1722100023	ICAL			40		D	D	do
24	1722100024	LELY AAN SAFITRI			80		A	A	

### 4. Dosen mulai menambahkan tugas di aplikasi dengan login menggunakan username dan password masing-masing dosen untuk akses ke MIS.

Url: <http://pembelajaran.polipangkep.ac.id:8000>

### Tampilan Awal Login

Dosen Jaga  
Politeknik Pertanian Negeri  
Pangkajene Kepulauan

Silahkan upload tugas dan juga download materi yang diberikan dari dosen sebelum deadline.

Masuk  
Supaya kami tahu siapa Anda


Nomer Induk Mahasiswa (NIM)

Password

Anda dosen ? [Masuk sebagai dosen](#)

IZINKAN SAYA MASUK

Jika dosen, maka klik terlebih dahulu **“Masuk sebagai dosen”**. Maka akan muncul tampilan seperti ini.



**Dosen Jaga**  
Politeknik Pertanian Negeri  
Pangkajene Kepulauan

Silahkan upload tugas dan juga download materi yang diberikan dari dosen sebelum deadline.

---

**Masuk**  
Supaya kami tahu siapa Anda

Username

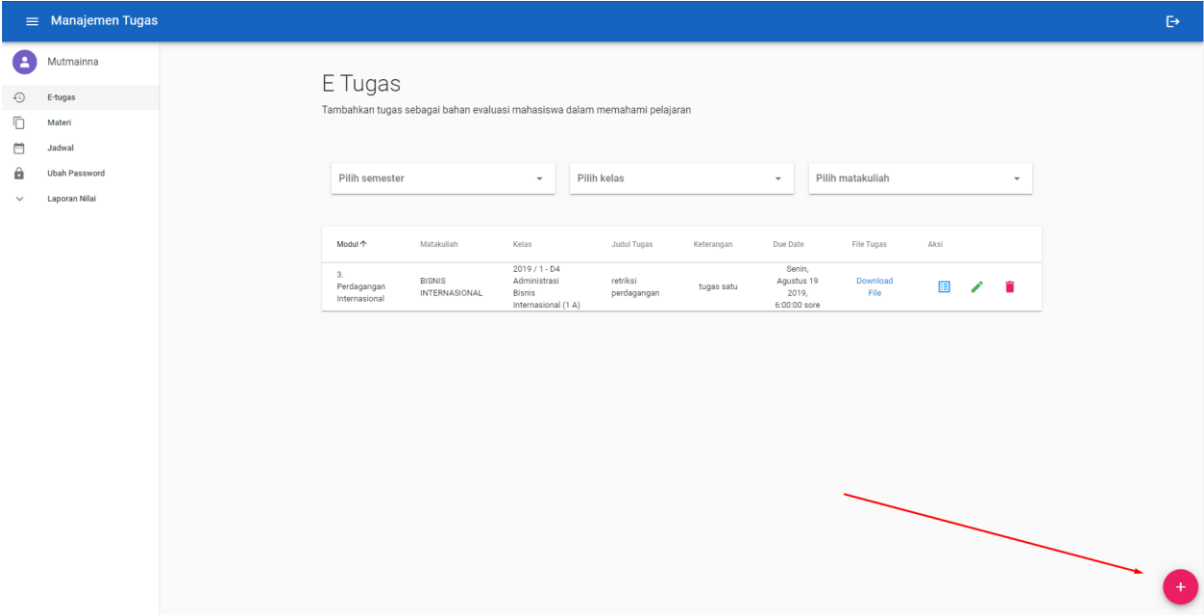
Password

Anda mahasiswa ? [Masuk sebagai mahasiswa](#)

[IZINKAN SAYA MASUK](#)



Masukkan dengan **Username** dan **Password** MIS Anda.



## 5. Halaman Tugas.



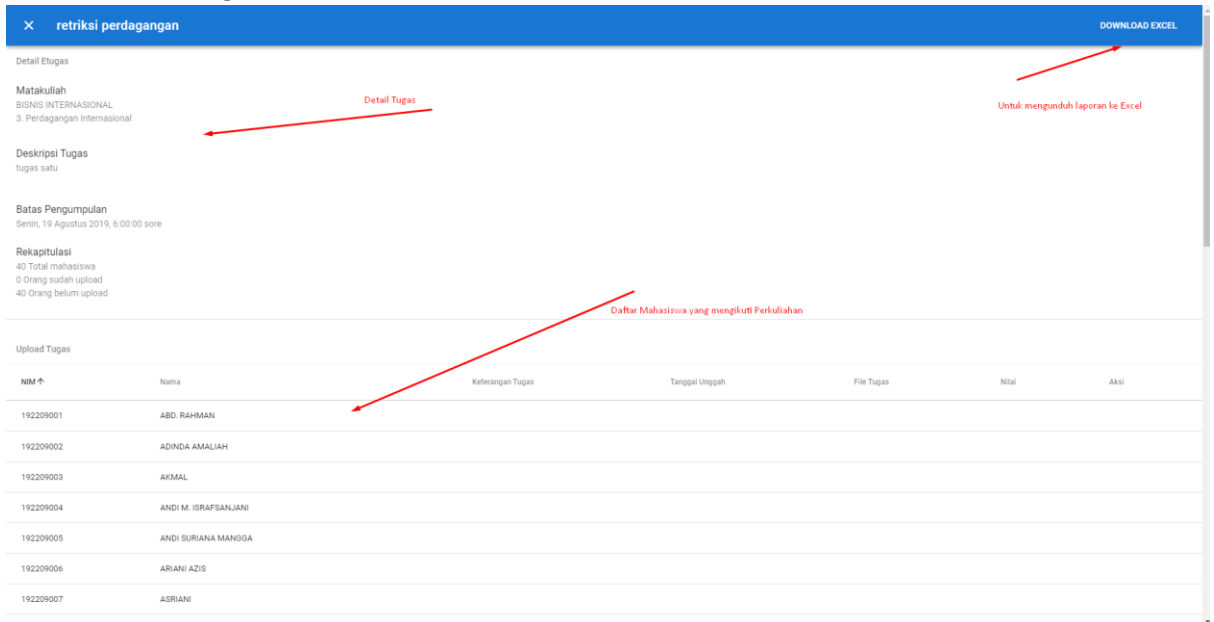
Menampilkan daftar tugas yang sudah anda masukkan di sistem. Anda bisa memfilter tugas dengan memilih semester, kelas, dan matakuliah.

Keterangan Tombol :

	Untuk melihat detail tugas.
	Untuk memperbarui tugas

	Untuk menghapus Tugas
	Untuk menambah tugas baru

### Halaman Detail tugas :



**retriaksi perdagangan** DOWNLOAD EXCEL

**Detail Tugas**

**Matakuliah**  
BISNIS INTERNASIONAL  
3. Perdagangan Internasional

**Deskripsi Tugas**  
tugas satu

**Batas Pengumpulan**  
Senin, 19 Agustus 2019, 6:00:00 sore

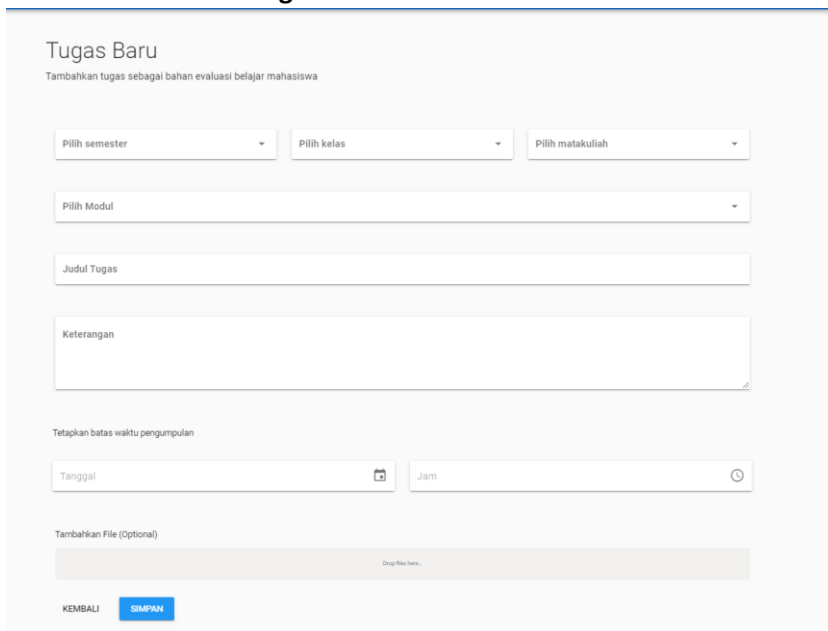
**Rekapitulasi**  
40 Total mahasiswa  
0 Orang sudah upload  
40 Orang belum upload

**Upload Tugas**

NIM ↑	Nama	Keterangan Tugas	Tanggal Upload	File Tugas	Nilai	Aksi
192209001	ABD. RAHMAN					
192209002	ADINDA AMALIAH					
192209003	AKMAL					
192209004	ANDI M. ISRAFSANJANI					
192209005	ANDI SURIANA MANGGA					
192209006	ARIANI AZIS					
192209007	ASRIANI					

Semua tugas yang sudah diunggah oleh mahasiswa dalam 1 kelas, akan muncul disini. Nanti sebagai dosen bisa melihat unggahan tugas mahasiswa dan nilai untuk mahasiswa akan dimasukkan di sini.

### Halaman Buat Baru Tugas



**Tugas Baru**  
Tambahkan tugas sebagai bahan evaluasi belajar mahasiswa



Pilih semester ▾ Pilih kelas ▾ Pilih matakuliah ▾

Pilih Modul ▾

Judul Tugas

Keterangan

Tetapkan batas waktu pengumpulan

Tanggal  Jam 


Tambahkan File (Optional)

Drop files here...

KEMBALI **SIMPAN**

Masukkan semua kolom yang ada.

## 6. Halaman Materi

Nanti materi yang diunggah dosen akan muncul di sini. Silahkan klik tombol  untuk menambah materi baru supaya mahasiswa bisa belajar dari materi yang singgah dosen.

## 7. Halaman Jadwal

Modul ↑	Matakuliah	Program	Jurusan	Tahun	Semester	Paralel
1. Pendahuluan	Etika Profesi Administrasi	D4	Administrasi Bisnis Internasional	2019	1	A
1. Pendahuluan	Electronic Filling System	D4	Administrasi Bisnis Internasional	2019	1	A
1. Pendahuluan	PRINSIP-PRINSIP PEMASARAN	D4	Administrasi Bisnis Internasional	2019	1	A
1. Ruang Lingkup Ekspor Impor	Praktik Ekspor Impor	D4	Administrasi Bisnis Internasional	2019	1	A
1. Ruang Lingkup MSDM Internasional	Manajemen Sumberdaya Manusia Internasional	D4	Administrasi Bisnis Internasional	2019	1	A
1. Ruang Lingkup Praktek Kearsipan	Praktik Kearsipan	D4	Administrasi Bisnis Internasional	2019	1	A
10. Etika Dalam Praktik Bisnis	Etika Profesi Administrasi	D4	Administrasi Bisnis Internasional	2019	1	A
10. Negotiable Instrumen dengan Segala Aspeknya	Perbankan dan Pembayaran Ekspor Impor	D4	Administrasi Bisnis Internasional	2019	1	A
10. Pengembangan produk Baru dan Daur Hidup Produk	PRINSIP-PRINSIP PEMASARAN	D4	Administrasi Bisnis Internasional	2019	1	A
10. Resiko-Resiko Dalam Ekspor Impor	Praktik Ekspor Impor	D4	Administrasi Bisnis Internasional	2019	1	A
11. Penetapan Harga Produk dan Strategi Penetapan Harga Produk	PRINSIP-PRINSIP PEMASARAN	D4	Administrasi Bisnis Internasional	2019	1	A
2. Lingkungan Global, dan MSDM Internasional	Manajemen Sumberdaya Manusia Internasional	D4	Administrasi Bisnis Internasional	2019	1	A
2. Model dan Kode Etik Profesi	Etika Profesi Administrasi	D4	Administrasi Bisnis Internasional	2019	1	A

Digunakan untuk melihat jadwal. Jadwa bisa difilter berdasarkan semester, kelas dan juga mata kuliah.

## 8. Ubah Password

## Ubah Password

Perbarui akun Anda secara berkala untuk menjaga keamanan akun

PERBARUHI

Halaman ubah password. Perbarui secara berkala password Anda.

### 9. Laporan Nilai

Manajemen Tugas

Mutmainna

E-tugas

Materi

Jadwal

Ubah Password

Laporan Nilai

Nilai Permodul

### Nilai Permodul

Rincian tugas dikelompokkan permodul


Pilih semester

Pilih kelas

Pilih matakuliah

Modul ↑	Matakuliah	Kelas	Total Tugas	Aksi
3. Perdagangan Internasional	BISNIS INTERNASIONAL	2019 / 1 - D4 Administrasi Bisnis Internasional (1 A)	1	

Laporan nilai untuk melihat nilai dari mahasiswa berdasarkan tugas-tugas yang sudah

diunggah. Tombol  digunakan untuk melihat detail nilai.

3. Perdagangan Internasional				SIMPAN NILAI
Detail Etugas				
Matakuliah BISNIS INTERNASIONAL				
Terkahir data di simpan Invalid date				
Upload Tugas				
NIM	Nama	Tugas 1	Rata-rata	
192209032	RISNA	0	0	
192209002	ADINDA AMALIAH	0	0	
192209020	MUSFIRAH	0	0	
192209022	NABILAH PUTRI ALFIYAH	0	0	
192209039	SRI DAMAYANTI	0	0	
192209011	FAUZAN ALIF ANUGRAH	0	0	
192209023	NUR ALAM	0	0	
192209038	Sitti Fatima Azzahra Anwar	0	0	
192209031	RISKI AMALIYA S	0	0	
192209035	SAPNA	0	0	
192209018	MUHAMMAD ABDILLAH	0	0	
192209012	HAERUDDIN SULAIMAN	0	0	
192209003	AKMAL	0	0	

Didetail nilai akan keluar semua nilai tugas sesuai modul yang dipilih. Kemudian akan keluar rata-rata nilai dari mahasiswa. Jika mahasiswa sudah unggah semua tugas, dosen klik

**SIMPAN NILAI**

untuk mengirim nilai ke MIS. Sehingga nilai sudah otomatis masuk ke nilai. Dosen tidak perlu entri nilai tugas dari setiap modul secara satu-satu.