

Revisão	Item	Natureza da Alteração	Data
000		Emissão – Manual Instalação Flowgorithm	02/12/2022

Elaborador:	Brayan Silva	Data 02/12/2022
Revisor:		

1. Objetivo

Detalhar os requisitos e os passos para a instalação de um programa.

2. Aplicação

Esta aplicação será utilizada em nosso curso, sem isso não conseguiremos partir para atividades ou colocar em prática conceitos aprendidos em aula.

3. Definições

Algoritmo – Conjunto de regras e procedimentos lógicos perfeitamente definidos que levam a solução de um problema em um número finito de etapas.

4. Equipamentos e Softwares

Flowgorithm – Programa que permite desenvolver e simular fluxogramas de forma rápida e fácil.

5. Condições Específicas

- A necessidade de utilização do Flowgorithm é devido a sua fácil instalação, uso e conversão de fluxogramas para diversas linguagens de programação, que para iniciantes ou curiosos de outras linguagens, pode ser interessante.
- Para a instalação do Flowgorithm itemos até seu site oficial e em seguida escolheremos também a opção mostrada abaixo.

<http://www.flowgorithm.org/download/>

Baixar Flowgorithm

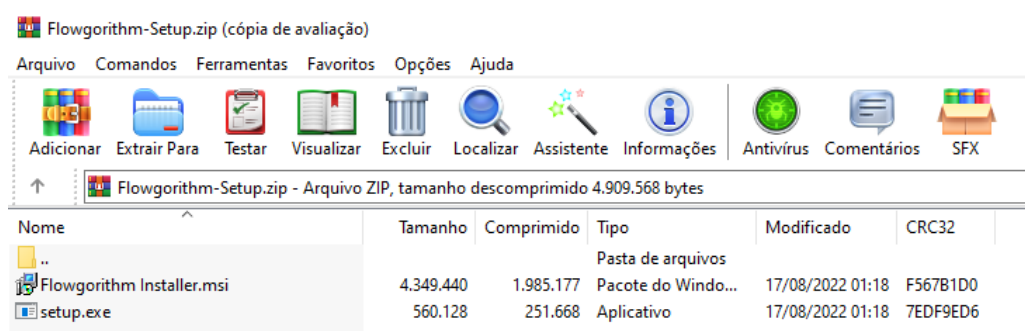
instalador do Windows

O seguinte contém o Windows Installer para Flowgorithm. É altamente recomendável que você selecione esta opção.

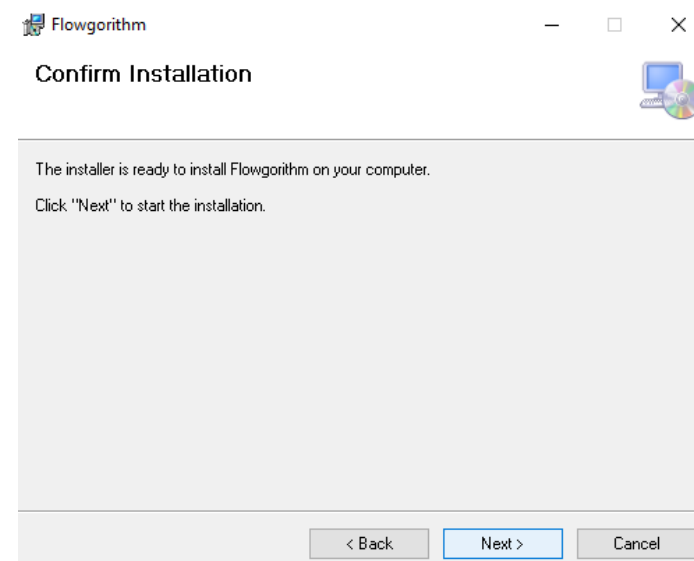
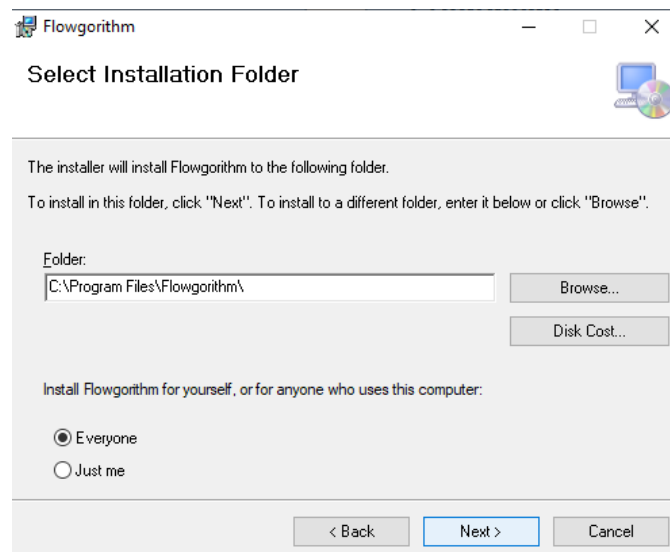
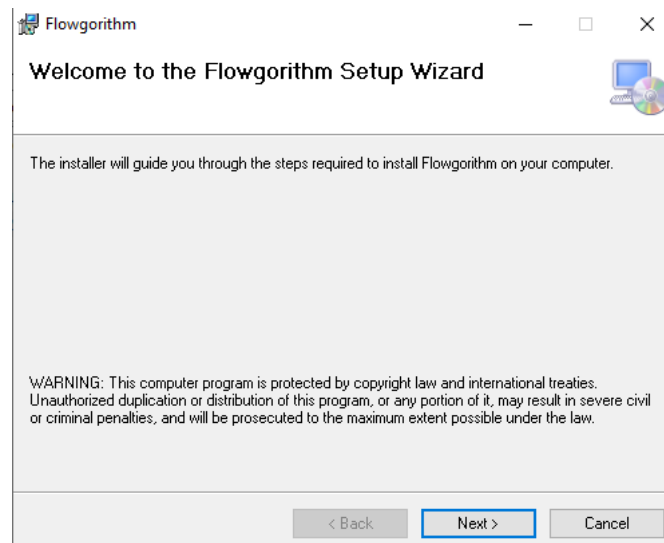


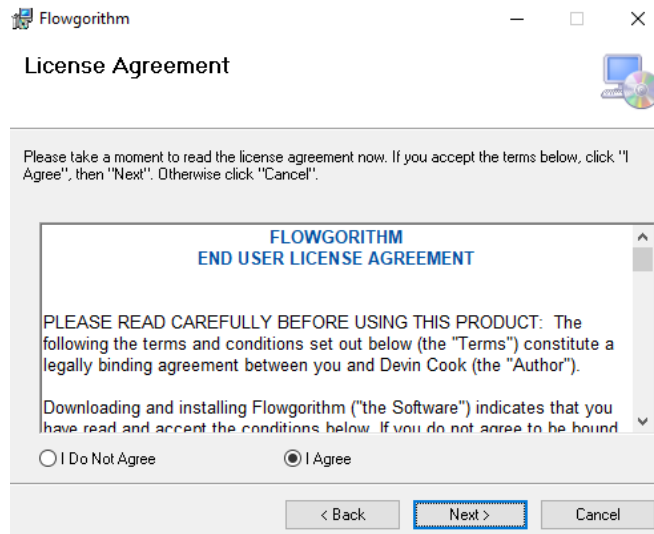
Flowgorithm 3.3.1 Instalador
do Windows de 64 bits (recomendado)

- O aplicativo é pequeno e após o seu download ele pode ser executado sem problemas de dentro do Winrar, com qualquer um dos arquivos mostrados.



- Prosseguiremos com a instalação avançando todas as etapas como nas imagens a seguir.





- Após esta etapa a aplicação já estará instalada.

