

Revisão	Item	Natureza da Alteração	Data
000		Emissão – Manual Instalação Microsoft Power Automate	09/12/2022

Elaborador:	Brayan Silva	Data 09/12/2022
Revisor:		

1. Objetivo

Detalhar os requisitos e os passos para a instalação de um programa.

2. Aplicação

Esta aplicação será utilizada em nosso curso, sem isso não conseguiremos partir para atividades ou colocar em prática conceitos aprendidos em aula.

3. Definições

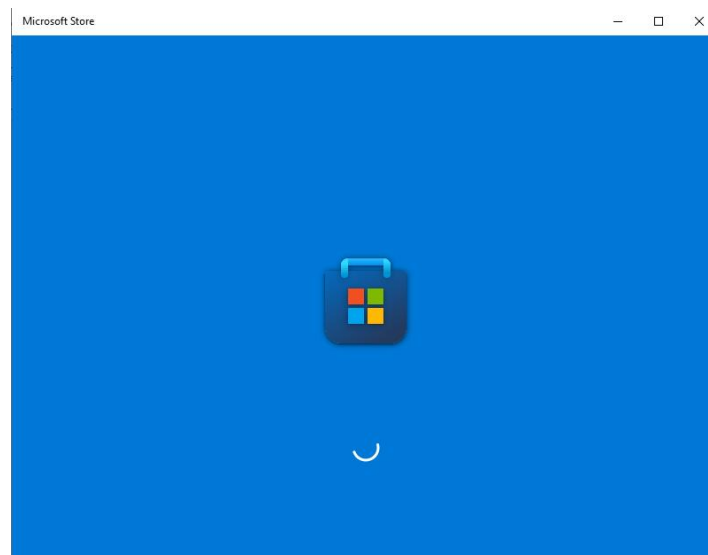
Algoritmo – Conjunto de regras e procedimentos lógicos perfeitamente definidos que levam a solução de um problema em um número finito de etapas.

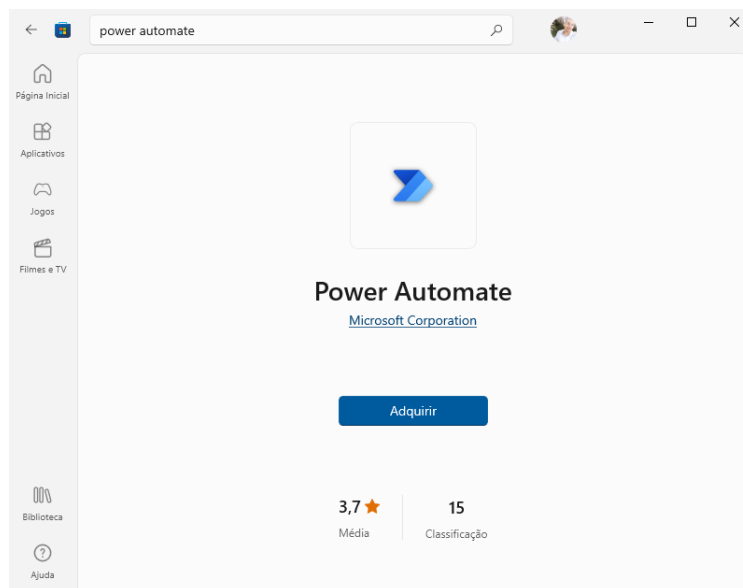
4. Equipamentos e Softwares

Microsoft Power Automate – Programa que permite desenvolver fluxos de automações drag & drop.

5. Condições Específicas

- A necessidade de utilização do Microsoft Power Automate Desktop é devido a sua fácil instalação, uso e criação de fluxos de automações usando diversas ferramentas e plataformas.
- Para a instalação do Microsoft Power Automate Desktop iremos até a aplicação Microsoft Store.





Entrar no Microsoft Power Automate

É mais rápido e fácil do que nunca automatizar com o novo e intuitivo Power Automate. Use as ações predefinidas do tipo "arrastar e soltar" ou grave seus próprios fluxos para reproduzi-los posteriormente.

Endereço de email

Entrar



Bem-vindo ao Power Automate

Coleta de dados necessários

Coletamos dados de diagnóstico necessários para manter a segurança, a atualização, a solução de problemas, o suporte e o aprimoramento do Power Automate. O Power Automate não pode ser executado sem os dados necessários sobre este aplicativo e seu dispositivo.

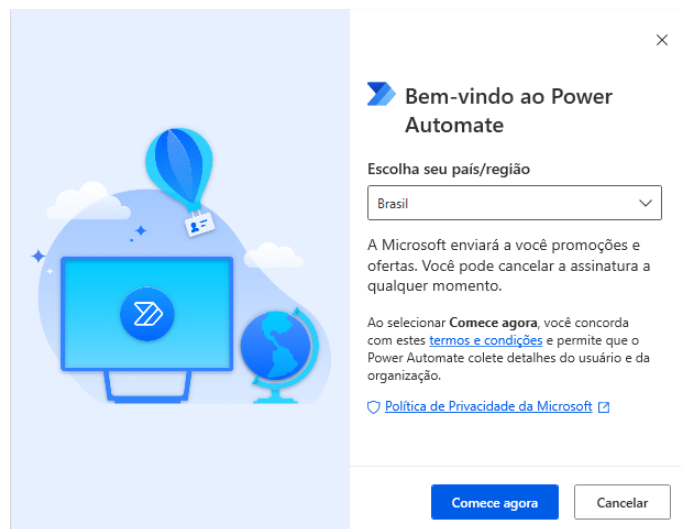
Coleta de dados opcionais

Você pode compartilhar dados de diagnóstico opcionais para ajudar a aumentar a capacidade de

☒ Permitir coleta de dados de uso de diagnóstico opcionais

[Saiba mais sobre a coleta de dados](#)

Avançar



- O aplicativo tem download e instalação descomplicados, sendo breve para utilização. Após a etapa acima, a aplicação já está pronta para uso.

