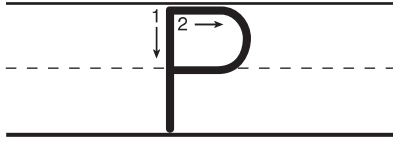
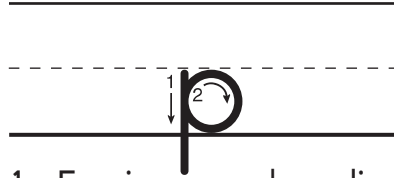


Nombre _____


La letra Pp



1. Empieza arriba. Baja en línea recta.
2. Vuelve arriba. Dibuja medio círculo hacia delante.



1. Empieza en el medio. Baja en línea recta pasando la base.
2. Sube hasta apenas abajo del medio y dibuja un círculo hacia delante.



pulpo

 Traza y escribe las letras.

☐ Encierra en un círculo la mejor.

P P P

p p p

Nombre _____

Lee y reconoce

Lee y reconoce estas palabras para ser un mejor lector.

 Lee la palabra. aquí	 Colorea la palabra. aquí
 Lee la palabra. está	 Colorea la palabra. está
<p> Encierra las palabras en un círculo.</p> <div style="display: flex; flex-wrap: wrap; justify-content: space-around; padding: 20px;"> <div style="width: 30%;">aquí</div> <div style="width: 30%;">los</div> <div style="width: 30%;">está</div> <div style="width: 30%;">está</div> <div style="width: 30%;">aquí</div> <div style="width: 30%;">los</div> <div style="width: 30%;">los</div> <div style="width: 30%;">está</div> <div style="width: 30%;">aquí</div> </div>	

Nombre _____

Lee y reconoce

Lee y reconoce esta palabra para ser un mejor lector.



Lee la palabra.

los



Colorea la palabra.

los



Encierra la palabra en un círculo.

aquí

los

está

está

aquí

los

los

está

aquí

Nombre _____





Cuenta las sílabas

Las palabras tienen sílabas. Puedes identificarlas aplaudiendo.





 Escucha la palabra. Aplauda por cada sílaba.

 Colorea el número de sílabas.





1.

			
---	---	--	---





2.

			
---	---	--	---





3.

			
---	---	--	---

4.


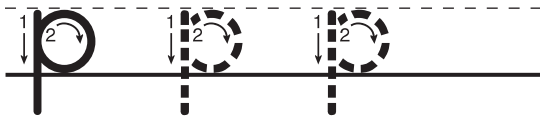
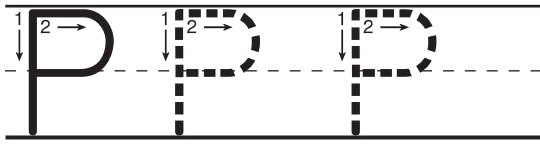
			
---	---	--	---

5.

			
---	---	--	---

Nombre _____

La letra Pp



Tienes que
pasar la línea
de abajo
para *p*.

 Traza y escribe las palabras.

puma

papá

Pipo

 Traza y escribe la oración.

Pepa ama a Pipo.

Pepa ama a Pipo.

Nombre _____

Clasificar palabras: Sílabas con *p*

Relacionar las letras con los sonidos te ayuda a leer y escribir.

Recuerda que las sílabas con *p* pueden ir al principio, en el medio o al final de una palabra.


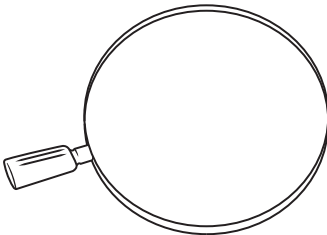


Lee las palabras.

epa	mapa	puma	upa
-----	------	------	-----



Escribe las palabras en la tabla según si la sílaba con *p* está al principio o al final.

Al principio	Al final
	
_____	_____
_____	_____
_____	_____
_____	_____
_____	_____
_____	_____
_____	_____
_____	_____
_____	_____

Nombre _____


La letra Ss

S

1. Empieza justo abajo del punto más alto. Dibuja una curva hacia atrás y luego otra hacia delante y hacia abajo.

s

1. Empieza justo abajo del medio. Dibuja una curva hacia atrás y luego otra hacia delante y hacia abajo.



sol

 Traza y escribe las letras.

☐ Encierra en un círculo la mejor.






S S S

S S S

Nombre _____

Lee y reconoce

Lee y reconoce estas palabras para ser un mejor lector.

 Lee la palabra. con	 Colorea la palabra. con
 Lee la palabra. dos	 Colorea la palabra. dos
<p> Encierra las palabras en un círculo.</p> <div style="display: flex; flex-wrap: wrap; justify-content: space-around; padding: 20px;"> <div style="margin: 10px;">dos</div> <div style="margin: 10px;">con</div> <div style="margin: 10px;">sube</div> <div style="margin: 10px;">sube</div> <div style="margin: 10px;">dos</div> <div style="margin: 10px;">con</div> <div style="margin: 10px;">con</div> <div style="margin: 10px;">sube</div> <div style="margin: 10px;">dos</div> </div>	

Nombre _____

Lee y reconoce

Lee y reconoce esta palabra para ser un mejor lector.



Lee la palabra.

sube



Colorea la palabra.

sube



Encierra la palabra en un círculo.

dos

con

sube

sube

dos

con

con

sube

dos

Nombre _____

La letra Ss

S S S

s s s



Traza una
curva a un
lado y luego
al otro.

 Traza y escribe las palabras.

oso

pesa

Susi

 Traza y escribe la oración.

Susi pesa pasas.

Relacionar las letras con los sonidos te ayuda a leer y escribir.

 Lee las palabras.

sopa	ese	sepa	usa
sapo	suma	paso	así


 Escribe las palabras en la tabla.










[illegible]

Nombre _____

Cuenta las sílabas

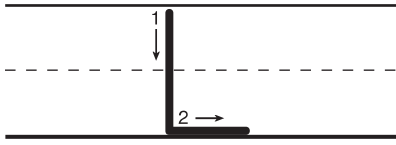
Las palabras se pueden segmentar, o separar, en sílabas.

-  Nombra la imagen. Separa la palabra en sílabas.
-  Colorea un círculo por cada sílaba.

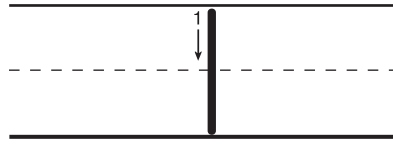
		
		
		

Nombre _____

La letra Ll



1. Empieza arriba.
Baja en línea recta.
2. Dibuja una línea
hacia la derecha.



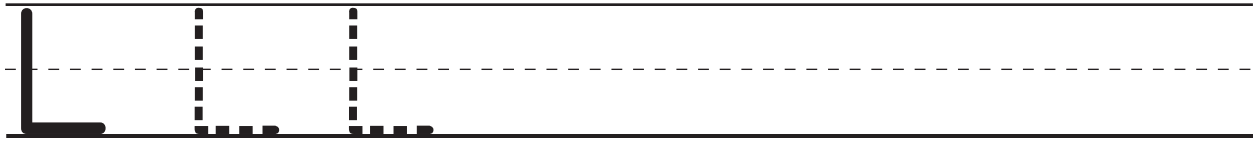
1. Empieza arriba.
Baja en línea recta.



león

 Traza y escribe las letras.

☐ Encierra en un círculo la mejor.



Nombre _____

Lee y reconoce

Lee y reconoce estas palabras para ser un mejor lector.

 Lee la palabra. bajo	 Colorea la palabra. bajo
 Lee la palabra. hay	 Colorea la palabra. hay
<p> Encierra las palabras en un círculo.</p> <div style="display: flex; flex-wrap: wrap; justify-content: space-around; padding: 20px;"> <div style="margin: 10px;">hay</div> <div style="margin: 10px;">bajo</div> <div style="margin: 10px;">no</div> <div style="margin: 10px;">no</div> <div style="margin: 10px;">hay</div> <div style="margin: 10px;">bajo</div> <div style="margin: 10px;">bajo</div> <div style="margin: 10px;">no</div> <div style="margin: 10px;">hay</div> </div>	

Nombre _____

Lee y reconoce

Lee y reconoce esta palabra para ser un mejor lector.

 Lee la palabra.

no

 Colorea la palabra.

no

 Encierra la palabra en un círculo.

hay

bajo

no

no

hay

bajo

bajo

no

hay






Nombre _____

Identificar rimas

Las palabras que riman terminan con los mismos sonidos o las mismas sílabas.

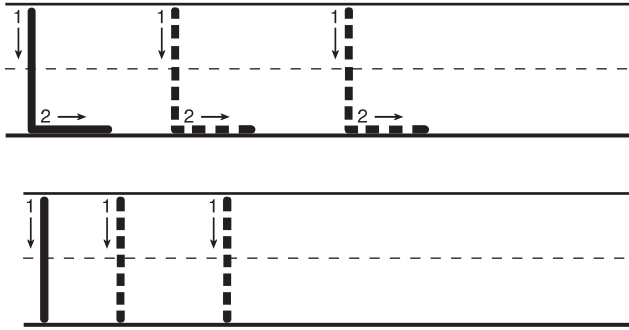
 Nombra las palabras.

 Une con una línea las palabras que riman.



Nombre _____

La letra Ll



Deja espacio
entre las
palabras.

 Traza y escribe las palabras.

lima

Lupe

sola

 Traza y escribe la oración.

Lupe lee sola.

Nombre _____

Clasificar palabras: Sílabas con /

Relacionar las letras con los sonidos te ayuda a leer y escribir.

Recuerda que las sílabas con / pueden ir al principio, en el medio o al final de una palabra.





Lee las palabras.

lima	sale	pelo	lupa
loma	molí	mala	lame

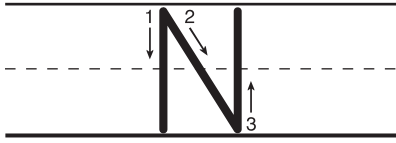


Escribe las palabras en la tabla.

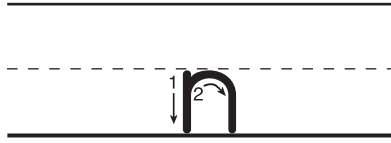
Al principio 	Al final 
_____	_____
_____	_____
_____	_____
_____	_____
_____	_____
_____	_____
_____	_____
_____	_____
_____	_____
_____	_____

Nombre _____

La letra Nn



1. Empieza arriba. Baja en línea recta.
2. Vuelve arriba. Baja en diagonal hacia la derecha.
3. Sube en línea recta.



1. Empieza en el medio. Baja en línea recta.
2. Sube, dibuja una curva hacia delante y baja en línea recta.



nariz

 Traza y escribe las letras.

☐ Encierra en un círculo la mejor.






N N N

n n n

Nombre _____

Lee y reconoce

Lee y reconoce estas palabras para ser un mejor lector.

 Lee la palabra. del	 Colorea la palabra. del
 Lee la palabra. encima	 Colorea la palabra. encima
<p> Encierra las palabras en un círculo.</p> <p>encima del le</p> <p>le encima del</p> <p>del le encima</p>	

Nombre _____

Lee y reconoce

Lee y reconoce esta palabra para ser un mejor lector.



Lee la palabra.

le



Colorea la palabra.

le



Encierra la palabra en un círculo.

encima

del

le

le

encima

del

del

le


encima

Nombre _____

Combinar sílabas

Las sílabas se pueden combinar para formar palabras.


 Escucha las sílabas.

 Combina las sílabas y encierra en un círculo la palabra correcta.

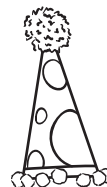

1.



2.




3.




4.



5.

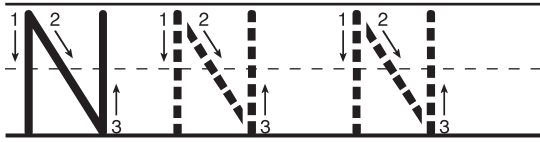


6.



Nombre _____

La letra Nn



Piensa en la forma de la letra antes de escribirla.

 Traza y escribe las palabras.

Nina

pino

luna


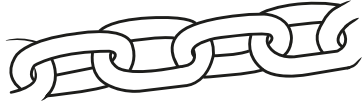
 Traza y escribe la oración.

Nina pone un pino.

Relacionar las letras con los sonidos te ayuda a leer y escribir.



naipe	nopal	melena
molino	pepino	semana

Al principio	Al final
	
<hr/> <hr/> <hr/> <hr/> <hr/> <hr/> <hr/> <hr/> <hr/> <hr/>	<hr/> <hr/> <hr/> <hr/> <hr/> <hr/> <hr/> <hr/> <hr/> <hr/>