

The background is a dark blue gradient with a subtle pattern of white dots. Overlaid on the left side are several concentric circles and arcs in a lighter blue color. Some of these arcs have degree markings, such as 150, 160, 170, 180, 190, 200, 210, 220, 230, 240, 250, and 260. There are also small white arrows pointing in various directions, suggesting a sense of rotation or movement.

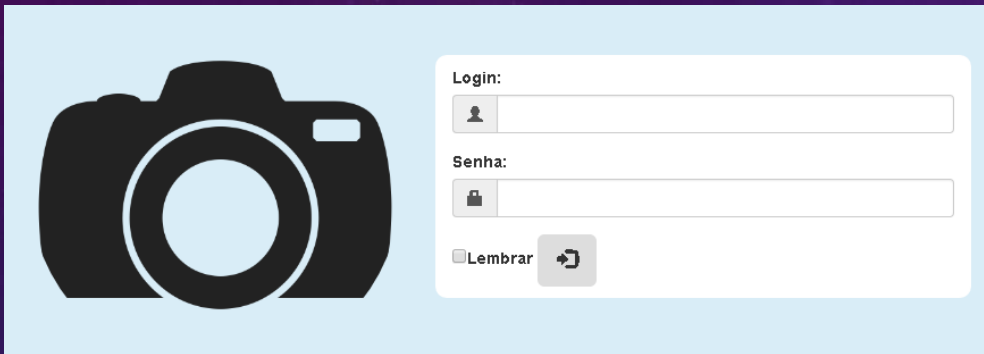
SISTEMA DE GERENCIAMENTO

MANUAL BASE

VERSÃO 0.0.1a

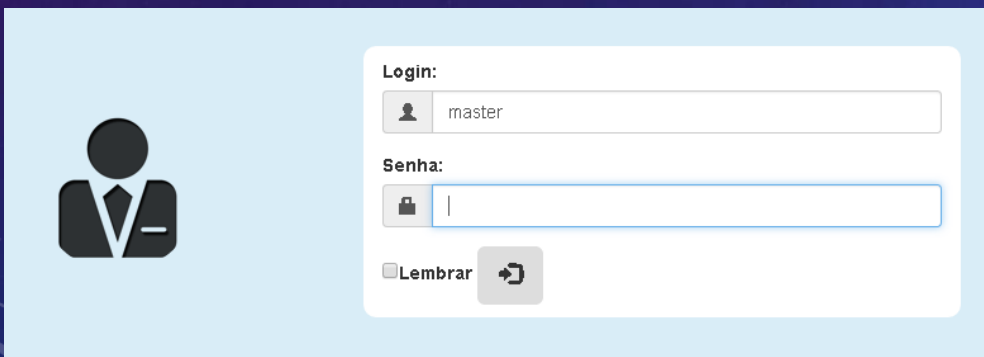
LOGIN DE USUÁRIOS

Sem nome de usuário inserido



The login form is displayed on a light blue background. On the left is a large black camera icon. To its right is a white login box. Inside the box, the 'Login:' label is above an empty text input field. Below it, the 'Senha:' label is above another empty text input field. At the bottom left of the box is a checkbox labeled 'Lembrar', and at the bottom right is a grey button with a right-pointing arrow.

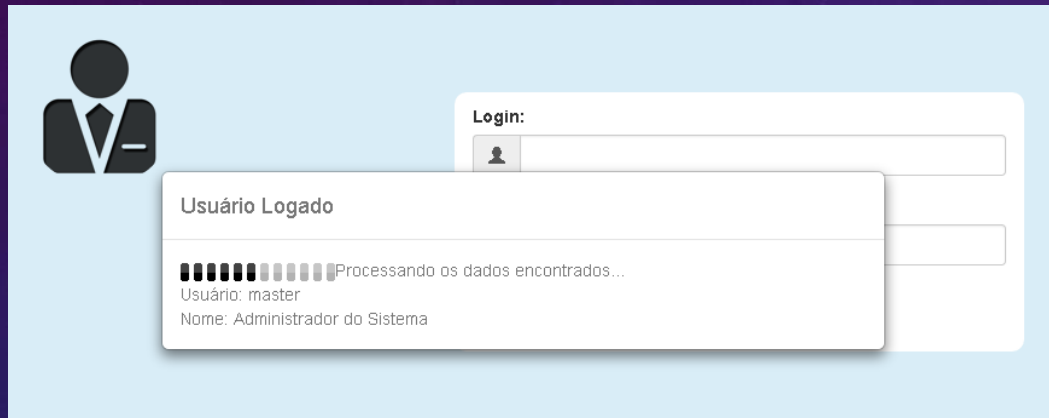
Após digitado o nome de usuário



The login form is displayed on a light blue background. On the left is a black icon of a person in a suit. To its right is a white login box. Inside the box, the 'Login:' label is above a text input field containing the word 'master'. Below it, the 'Senha:' label is above an empty text input field. At the bottom left of the box is a checkbox labeled 'Lembrar', and at the bottom right is a grey button with a right-pointing arrow.

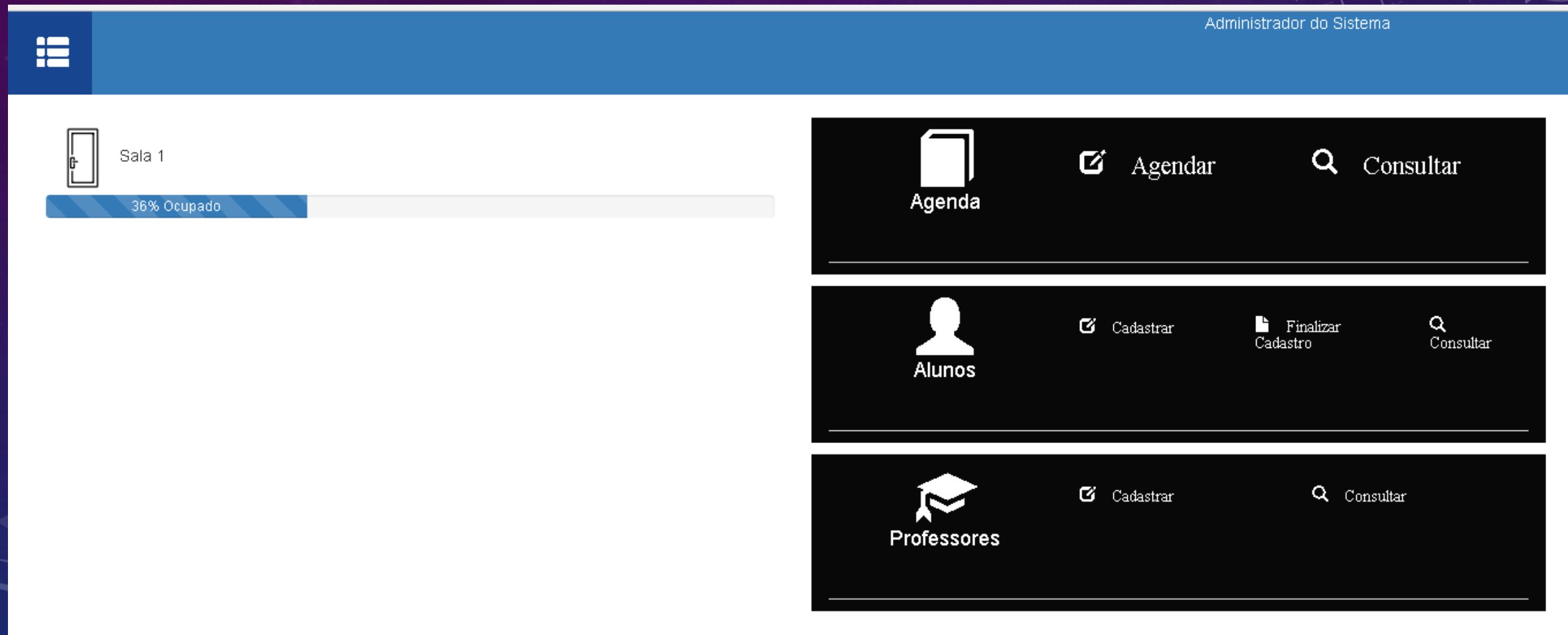
- Ao acessar a página do sistema, será necessário inserir o nome de usuário e a senha pessoal para acessar as informações do sistema.
- Ao Inserir o nome de usuário, o sistema vai buscar a foto do usuário para verificar se o usuário digitado está correto.

ACESSANDO A INTERFACE DO SISTEMA

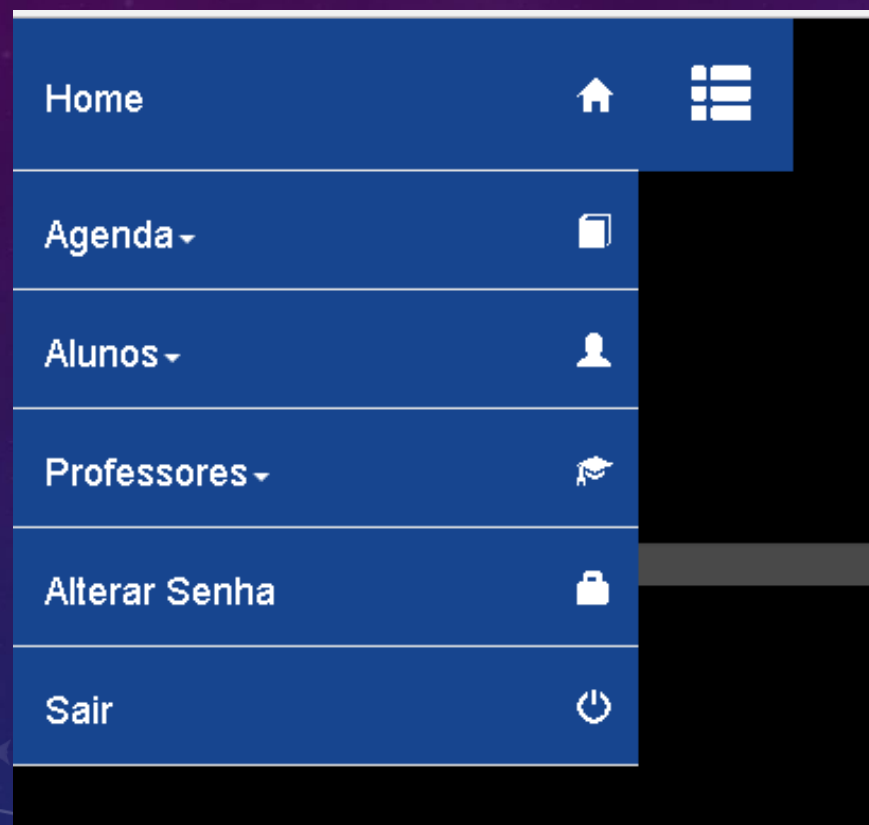


- Ao digitar a senha, o sistema será recarregado e mostrar o alerta de usuário logado.

PÁGINA INICIAL DO SISTEMA

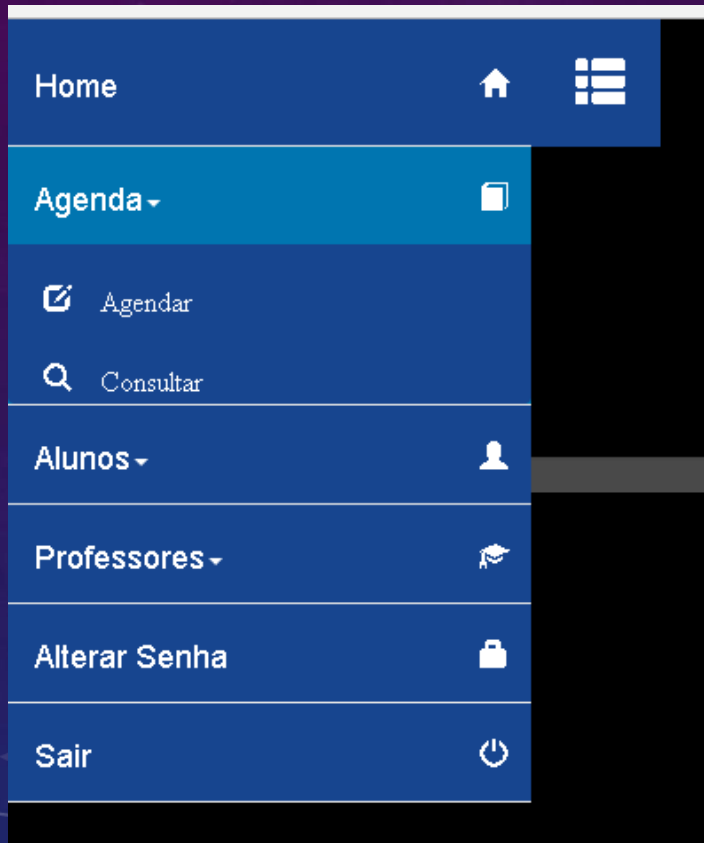


MENU DO SISTEMA



- Das opções ao lado estão disponíveis apenas Agenda e Alunos.

MENU AGENDA ACIONADO



- Na opção agendar, será direcionado para cadastrar o agendamento de aula para alunos.
- Na opção Consultar, será direcionado para todos os agendamentos por dia.

OPÇÃO AGENDAR SELECIONADA

Agendamento de Aula

Basta Inserir o número da matrícula e o nome será exibido

Fazer Pré-Cadastro **Matriculado**

Matrícula:

Nome do aluno:

Matéria:

Professor:

Data:

Sala:

Horário de Entrada

Tempo de Aula:

Pagamento

Agendar

PRÉ-MATRÍCULA

Agendamento de Aula

Fazer Pré-Cadastro

Matriculado

Matrícula:

5

Matéria:

Matéria

Data:

dd/mm

Horário de Entrada

Selecione a sala de aula

Pagamento

Não

Em Seguida, digite
o nome do aluno

Nome do Aluno:

Digite o nome do Aluno

Professor:

Selecione a matéria

Sala:

Informe a data Primeiro

Tempo de Aula:

0:30

Agendar

Ao clicar em
fazer pré-
cadastro

O número será
buscado
automaticamente

Agendamento de Aula

Fazer Pré-Cadastro

Matriculado

Matrícula:

1

Nome do aluno:

Selecione a matéria para os professores serem exibidos

Matéria:

Geografia

Matemática

Português

História

Geografia

Ciências

Física

Biologia

Inglês

Química

Espanhol

Sociologia

Filosofia

Artes

Não

Professor:

Clementino

Sala:

Informe a data Primeiro

Tempo de Aula:

0:30

Agendar

Agendamento de Aula

Fazer Pré-Cadastro

Matriculado

Matrícula:

1

Nome do aluno:

Hugo Christian P. Gomes

Matéria:

Geografia

Professor:

Selecione o dia da aula para exibir as salas disponíveis

Data:

02/01/2017

Sala:

Escolha a sala

Escolha a sala

sala1

sala2

sala3

sala4

sala5

Horário de Entrada

Selecione a sala de aula

Pagamento

Não

Agendar

Agendamento de Aula

Fazer Pré-Cadastro

Matriculado

Matrícula:

1

15:30

16:00

16:30

17:00

17:30

19:30

20:00

20:30

21:00

21:30

15:30

Nome do aluno:

Hugo Christian P. Gomes

Professor:

Clementino

Sala:

sala1

Tempo para:

0:30

Quando a sala é selecionada, serão exibidos os horários disponíveis

Pagamento

Não

Agendar

Agendamento de Aula

Fazer Pré-Cadastro

Matriculado

Matrícula:

1

Matéria:

Geografia

Data:

0

Hora:

15:30

Pagamento

Não

Nome do aluno:

Hugo Christian P. Gomes

Professor:

C

Sala:

Sala 1

Tempo de Aula:

0:30

0:30

1:00

1:30

2:00

2:30

3:00

Recurso ainda não finalizado.
Futuramente, servirá para
determinar como foi feito o
pagamento, agora só determina
se "Sim" ou "Não"

É necessário determinar um
tempo de aula para fazer o
agendamento e bloquear os
horários da sala.

Registrando aula do solicitada!

O aluno **Hugo Christian P. Gomes** agora tem um pré-cadastro com o registro: **1**.

Lembre de atualizar o cadastro no dia da aula!

Iniciando o processo de inclusão da aula no banco de dados...

Tempo de Aula: 2

Verificando o Banco de dados para o dia: **02_01_2017**...

O Banco de dados para o dia: **02_01_2017** já existe.

Verificando a tabela de aula do dia: **02_01_2017**...

Tabela: **02_01_2017** já existe.

Verificando as Tabelas com os horários das salas de aula para o dia: **02_01_2017**...

Tabelas com horários para a **sala1** já existem

Inserindo Registro da aula no banco de dados **02_01_2017**...

Registro do horário15.5atualizado!

Registro do horário16atualizado!

Registro do horário16.5atualizado!

Registro do horário17atualizado!

Inserindo registro para acompanhamento na agenda...

O registro da aula para o dia **02_01_2017** foi inserido no banco de dados: **n2yco43502_01_2017** na **sala1** com entrada as: **15.5** e saída as: **17.5**!

Fazendo update nos horários da **sala1**

Registro do horário15.5atualizado!

Registro do horário16atualizado!


Registro do horário16.5atualizado!

Registro do horário17atualizado!

Inserindo registro para acompanhamento na agenda...

Inserindo registro para acompanhamento na agenda...

Registro da aula de **Geografia** para o dia **02-01-2017** adicionado com sucesso!



Resumo do agendamento.
A interface será modificada para
ser compreendida com mais
facilidade

Close

Save changes

CONSULTAR A AGENDA DE AULAS POR DIA – ACESSO LIVRE PARA TODOS

Administrador do Sistema

Prev

Next

Representa a quantidade de eventos agendados para o dia. Ao clicar, um “modal” será exibido com todos os agendamentos do dia.

Dom	Seg	Ter	Qua	Qui	Sex	Sáb
1	2	3	4	5	6	7
8	9	10	11	12	13	14
15	16	17	18	19	20	21
22	23	24	25	26	27	28
29	30	31	1	2	3	4

Os dias da agenda que estão em “azul”, representam o dia vigente ou o dia que tem alguma aula agendada.

Aulas do dia: 02/01/2017



Data: 02/01/2017
Aluno: Hugo Christian P. Gomes
Matéria: Geografia
Professor: Clementino
Entrada: 8:00
Saída: 9:00
Qtd Hora: 1
Valor: 134.5
Pagamento: nao
[Visualizar](#)

Data: 02/01/2017
Aluno: Rosinalva da Silva
Matéria: Geografia
Professor: Clementino
Entrada: 12:30
Saída: 15:30
Qtd Hora: 3
Valor: 403.5

Data: 02/01/2017
Aluno: Cleiton dos Santos Oliveira
Matéria: Geografia
Professor: Clementino
Entrada: 9:00
Saída: 11:30
Qtd Hora: 2.5
Valor: 336.25
Pagamento: nao
[Visualizar](#)

Data: 02/01/2017
Aluno: Clementino dos Santos Oliveira
Matéria: Geografia
Professor: Clementino
Entrada: 18:00
Saída: 19:30
Qtd Hora: 1.5
Valor: 201.75
Pagamento: nao
[Visualizar](#)

Professor: Clementino
Entrada: 11:30
Saída: 14:30
Qtd Hora: 3
Valor: 403.5
Pagamento: nao
[Visualizar](#)

Data: 02/01/2017
Aluno: Hugo Christian P. Gomes
Matéria: Geografia
Professor: Clementino
Entrada: 15:30
Saída: 17:30
Qtd Hora: 2
Valor: 269
Pagamento: nao
[Visualizar](#)

Cada um dos agendamentos
realizados. Em seguida, a opção
será criada, ainda não está
disponível

Close

Save changes