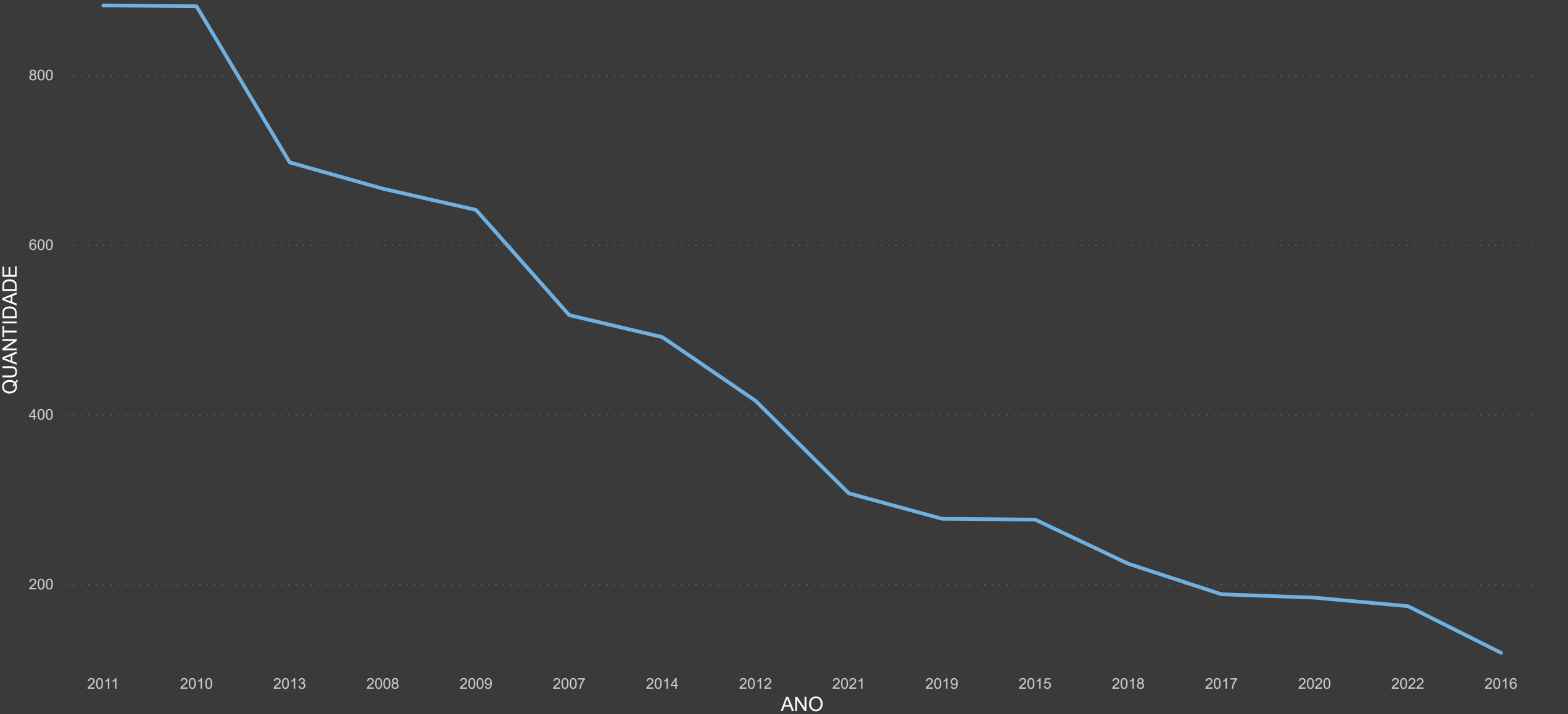


GEOMARKETING - RN | CAMINHÕES & SPRINTER | MERCEDES BENZ 2007 - 2022

MODELO	2007	2008	2009	2010	2011	2012	2013	2014	2015	2016	2017	2018	2019	2020	2021	2022	Total
M.BENZ/710	174	217	202	248	273												1114
M.BENZ/L 1620	131	182	180	216	170	1											880
M.BENZ/ACCELO 815					2	111	201	117	89	32	49	10	6				617
M.BENZ/L 1318	61	97	91	119	100												468
M.BENZ/ATRON 1319						53	55	53	34	9							204
I/M.BENZ313CDI SPRINTERM	46	35	28	58	34												201
M.BENZ/ATRON 2324					1	48	58	55	21	17							200
I/M.BENZ 415CDISPRINTERM						35	32	24	29	8	20	40	10				198
M.BENZ/ATEGO 2426					1	30	57	14	7	1	21	16	30	14	2		193
M.BENZ/ACCELO 815 CE												14	30	27	64	32	167
M.BENZ/1718		5	20	67	57												149
I/M.BENZ 515CDISPRINTERM						13	25	29	9	5	18	16	11				126
M.BENZ/ATRON 2729 K 6X4						7	100	12	3								122
M.BENZ/ATEGO 2425	2	9	17	30	52												110
M.BENZ/ACCELO 1016						6	26	16	11	1	11	2	1	3	2	6	85
M.BENZ/AXOR 2644S6X4		6	2	2	36	7	10	3	4		1	6	4	1	3		85
M.BENZ/LS 1634	12	16	8	23	18												77
M.BENZ/ACCELO 1016 CE												17	9	7	14	28	75
M.BENZ/ATEGO 1719						12	18	13	1	10	5	4	5		5	2	75
M.BENZ/AXOR 2544 S			2	4	6	5	10	4	4		3	9	13	3	10	2	75
M.BENZ/ATEGO 1419						16	8	13	5	1	2	19	5	2	1		72
M.BENZ/AXOR 1933 S	8	3	4	4	7		16	19									61
I/M.BENZ 516SPRINTER A4													21	10	17	9	57
M.BENZ/ATEGO 3030 CE										4	4	4	8	23	9	3	55
M.BENZ/915C	4	13	8	13	15												53
M.BENZ/ATEGO 2430								23	9		2		12	6	1		53
I/M.BENZ413CDI SPRINTERM		4	9	17	19												49
I/M.BENZ 415CDISPRINTERC						10	13	16			2	3	3				47
I/M.BENZ 516CDISPRINTERC													8	15	17	7	47
M.BENZ/2726 K6X4			11	22	12			1									46
I/M.BENZ SPTR MODIFICAR	9	1	3	1			4	7		2	1	8	2	4			42
M.BENZ/ACTROS 2651S6X4									1		4	14	13	7			39
I/M.BENZ 515CDISPRINTERC						7	4	7	8	1	6	3	2				38
M.BENZ/ATRON 1719							7	24	7								38
M.BENZ/AXOR 2540 S	11	16	7	1	2												37
Total	517	666	641	881	882	416	697	491	276	119	188	224	277	184	307	174	6940

GEOMARKETING - RN | CAMINHÕES & SPRINTER | MERCEDES BENZ 2007 - 2022

QUANTIDADE por ANO

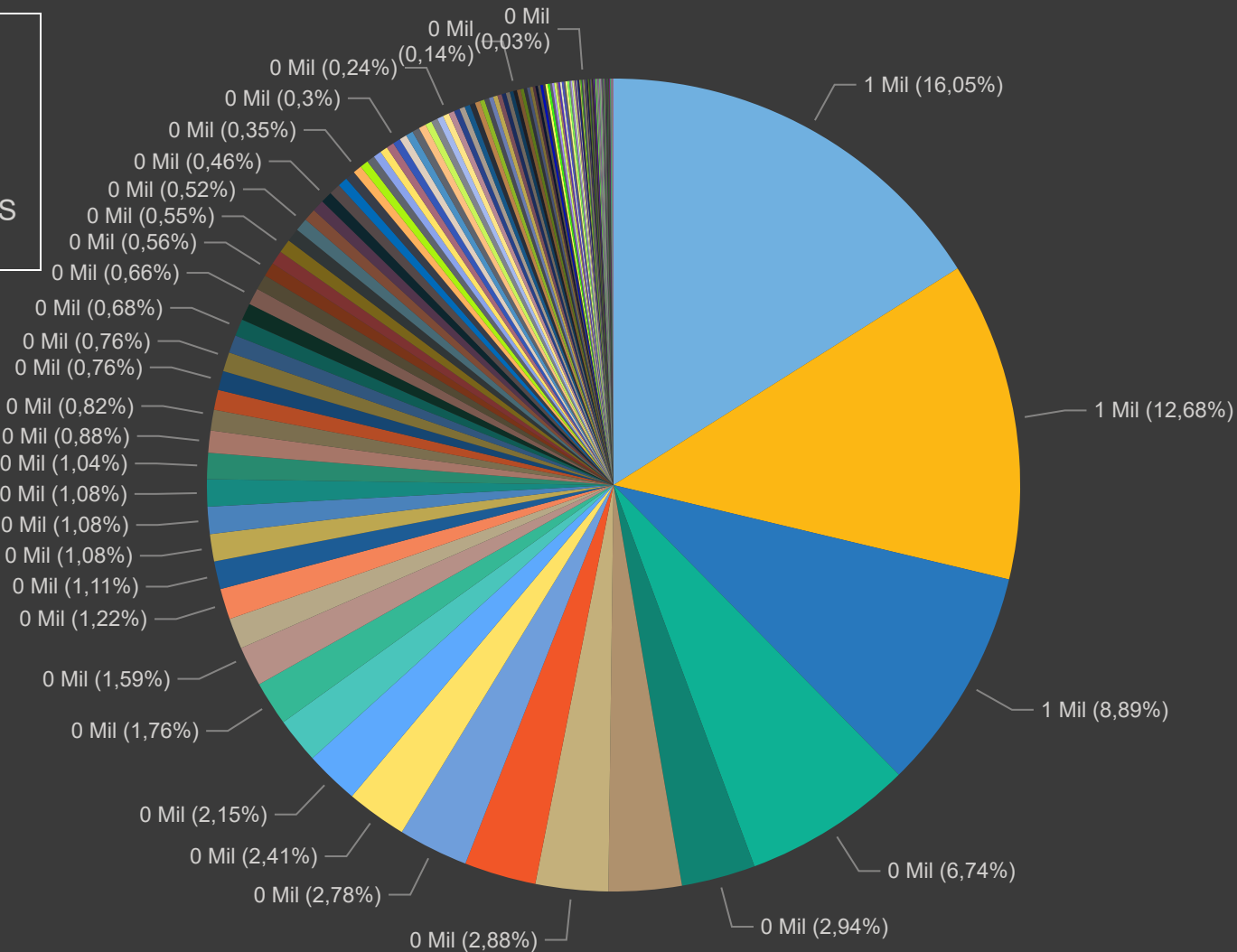


GEOMARKETING - RN | CAMINHÕES & SPRINTER | MERCEDES BENZ 2007 - 2022

QUANTIDADE por MODELO

6940

TOTAL de VEÍCULOS



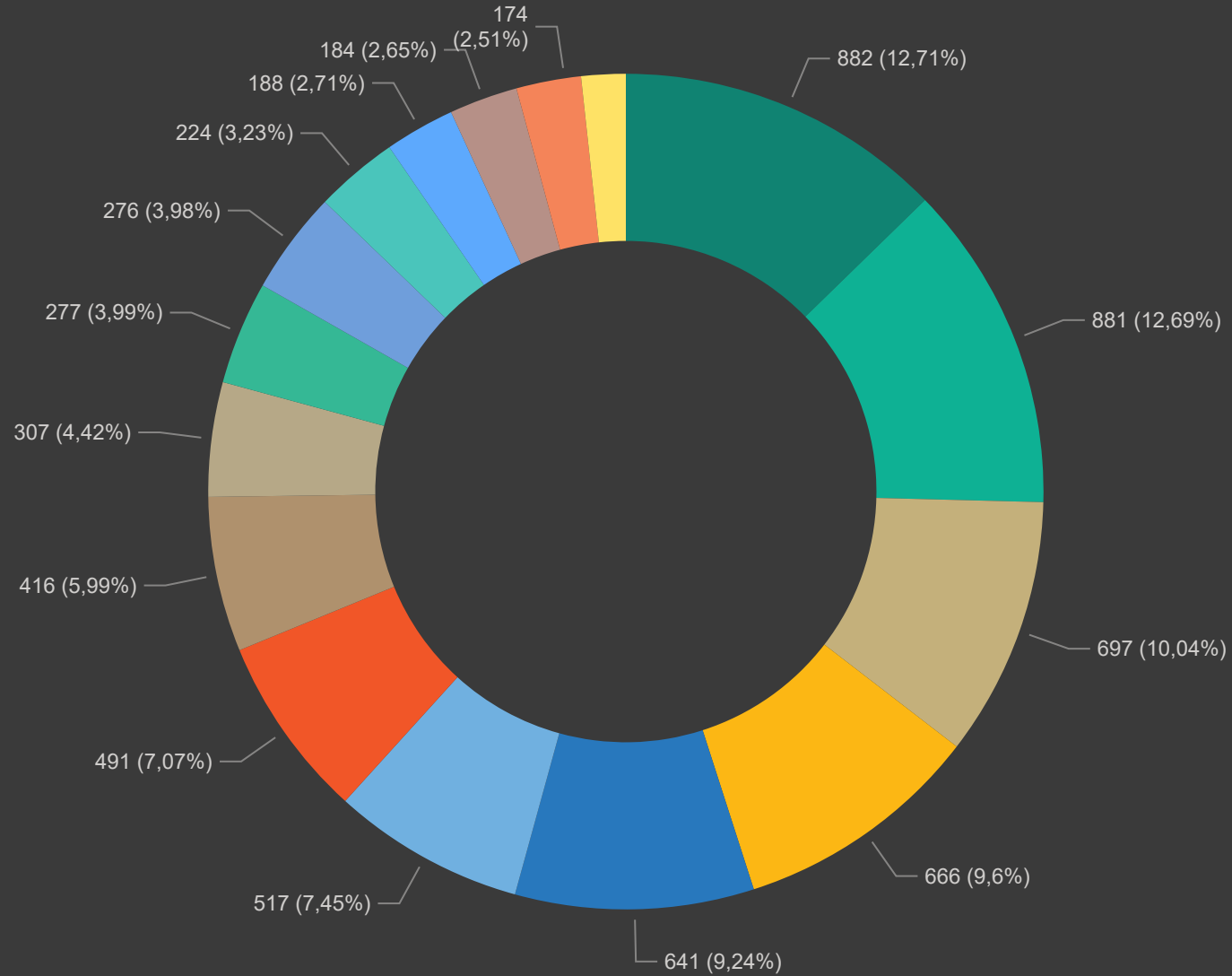
MODELO

- M.BENZ/710
- M.BENZ/L 1620
- M.BENZ/ACCELO 815
- M.BENZ/L 1318
- M.BENZ/ATRON 1319
- I/M.BENZ313CDI SPRINTERM
- M.BENZ/ATRON 2324
- I/M.BENZ 415CDISPRINTERM
- M.BENZ/ATEGO 2426
- M.BENZ/ACCELO 815 CE
- M.BENZ/1718
- I/M.BENZ 515CDISPRINTERM
- M.BENZ/ATRON 2729 K 6X4
- M.BENZ/ATEGO 2425
- M.BENZ/ACCELO 1016
- M.BENZ/AXOR 2644S6X4
- M.BENZ/LS 1634
- M.BENZ/ACCELO 1016 CE
- M.BENZ/ATEGO 1719
- M.BENZ/AXOR 2544 S
- M.BENZ/ATEGO 1419
- M.BENZ/AXOR 1933 S



GEOMARKETING - RN | CAMINHÕES & SPRINTER | MERCEDES BENZ 2007 - 2022

QUANTIDADE por ANO



ANO

- 2011
- 2010
- 2013
- 2008
- 2009
- 2007
- 2014
- 2012
- 2021
- 2019
- 2015
- 2018
- 2017
- 2020
- 2022
- 2016

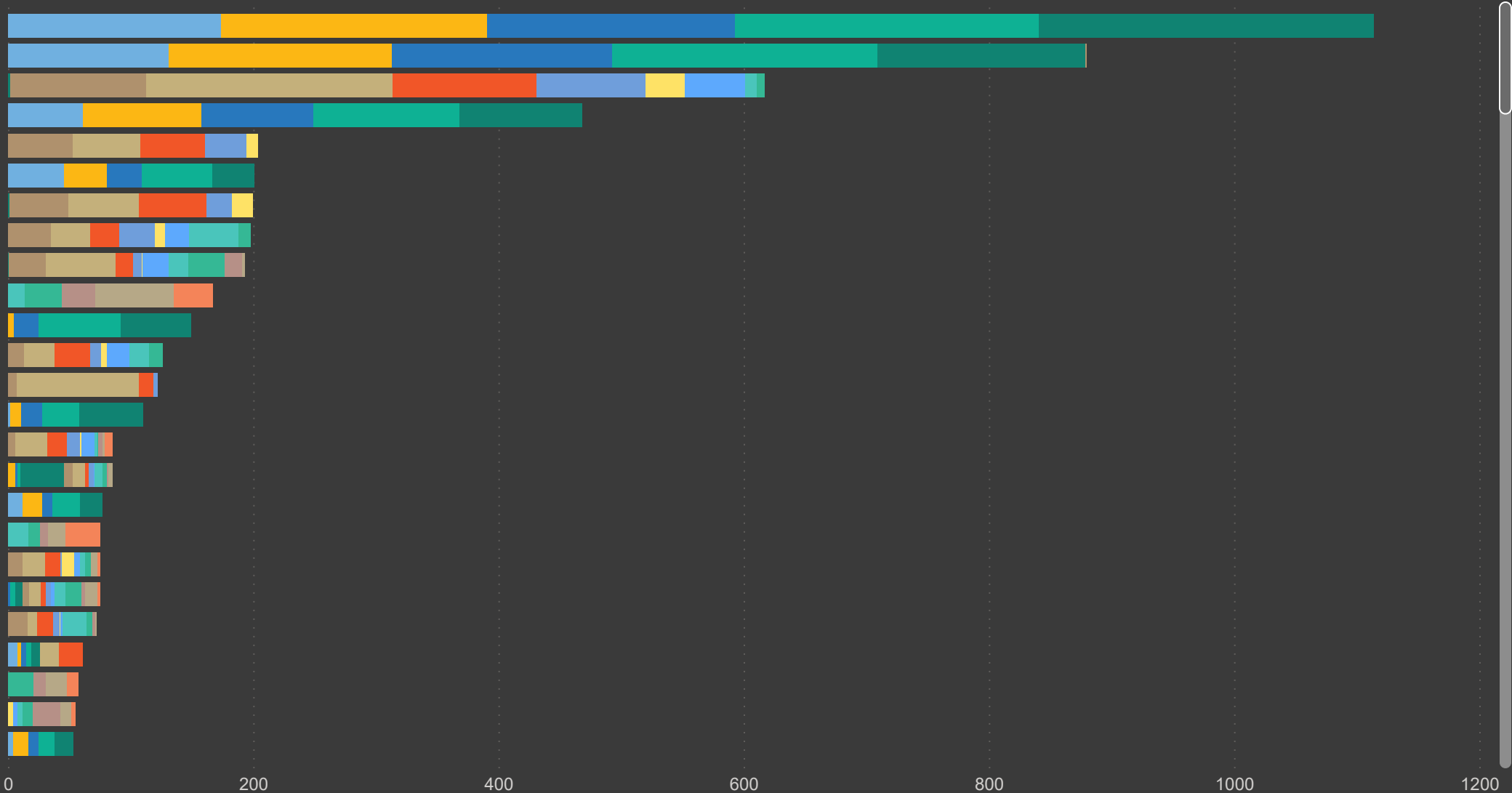
GEOMARKETING - RN | CAMINHÕES & SPRINTER | MERCEDES BENZ 2007 - 2022

QUANTIDADE por MODELO e ANO

ANO 2007 2008 2009 2010 2011 2012 2013 2014 2015 2016 2017 2018 2019 2020 2021 2022

MODELO

M.BENZ/710
M.BENZ/L 1620
M.BENZ/ACCELO 815
M.BENZ/L 1318
M.BENZ/ATRON 1319
I/M.BENZ313CDI SPRINTERM
M.BENZ/ATRON 2324
I/M.BENZ 415CDISPRINTERM
M.BENZ/ATEGO 2426
M.BENZ/ACCELO 815 CE
M.BENZ/1718
I/M.BENZ 515CDISPRINTERM
M.BENZ/ATRON 2729 K 6X4
M.BENZ/ATEGO 2425
M.BENZ/ACCELO 1016
M.BENZ/AXOR 2644S6X4
M.BENZ/LS 1634
M.BENZ/ACCELO 1016 CE
M.BENZ/ATEGO 1719
M.BENZ/AXOR 2544 S
M.BENZ/ATEGO 1419
M.BENZ/AXOR 1933 S
I/M.BENZ 516SPRINTER A4
M.BENZ/ATEGO 3030 CE
M.BENZ/915C



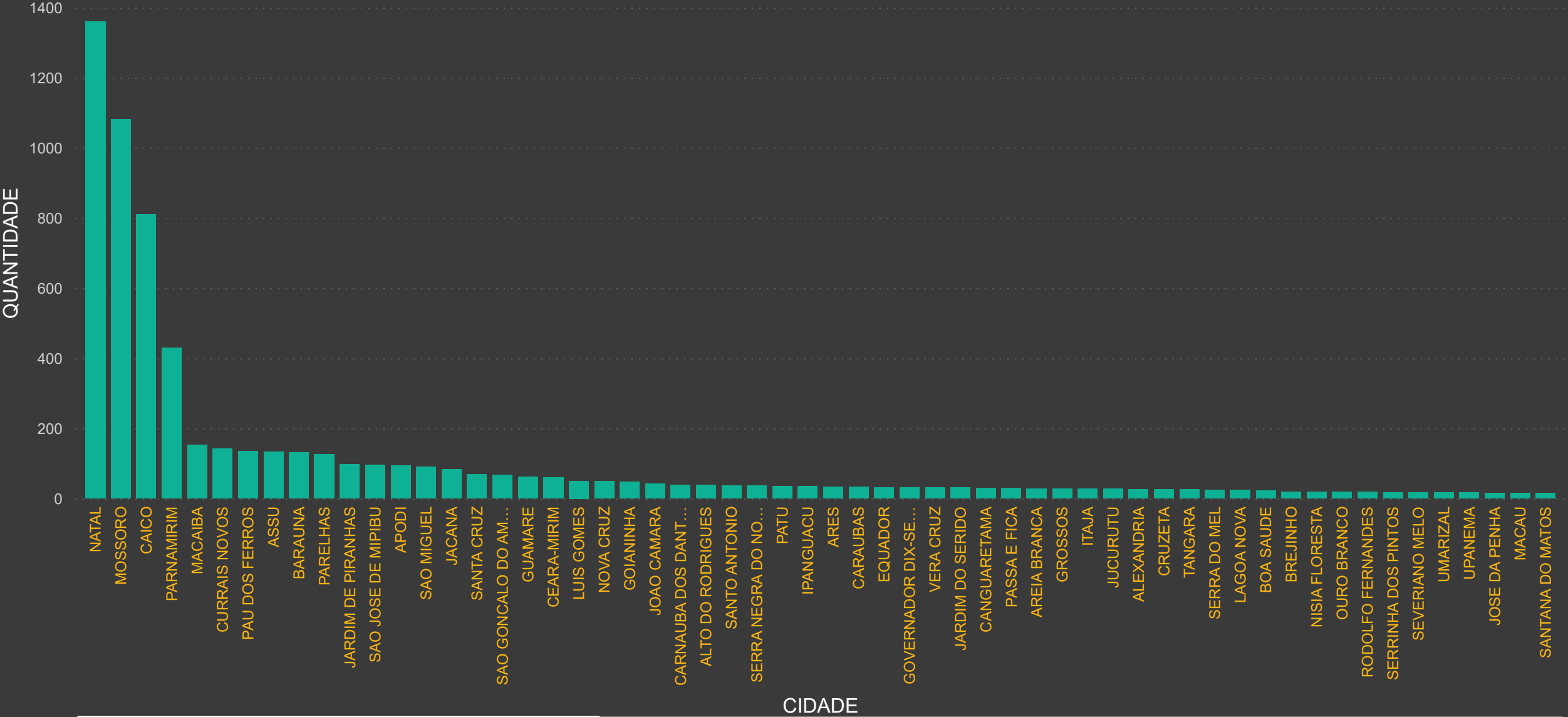
QUANTIDADE

GEOMARKETING - RN | CAMINHÕES & SPRINTER | MERCEDES BENZ 2007 - 2022

MODELO	2007	2008	2009	2010	2011	2012	2013	2014	2015	2016	2017	2018	2019	2020	2021	2022	Total
M.BENZ/710	174	217	202	248	273												1114
M.BENZ/L 1620	131	182	180	216	170	1											880
M.BENZ/ACCELO 815					2	111	201	117	89	32	49	10	6				617
M.BENZ/L 1318	61	97	91	119	100												468
M.BENZ/ATRON 1319						53	55	53	34	9							204
I/M.BENZ313CDI SPRINTERM	46	35	28	58	34												201
M.BENZ/ATRON 2324					1	48	58	55	21	17							200
I/M.BENZ 415CDISPRINTERM						35	32	24	29	8	20	40	10				198
M.BENZ/ATEGO 2426					1	30	57	14	7	1	21	16	30	14	2		193
M.BENZ/ACCELO 815 CE												14	30	27	64	32	167
M.BENZ/1718		5	20	67	57												149
I/M.BENZ 515CDISPRINTERM						13	25	29	9	5	18	16	11				126
M.BENZ/ATRON 2729 K 6X4						7	100	12	3								122
M.BENZ/ATEGO 2425	2	9	17	30	52												110
M.BENZ/ACCELO 1016						6	26	16	11	1	11	2	1	3	2	6	85
M.BENZ/AXOR 2644S6X4		6	2	2	36	7	10	3	4		1	6	4	1	3		85
M.BENZ/LS 1634	12	16	8	23	18												77
M.BENZ/ACCELO 1016 CE												17	6	7	11	22	75
Total	517	666	641	881	882	416	697	491	276	119	188	224	277	184	307	174	6940

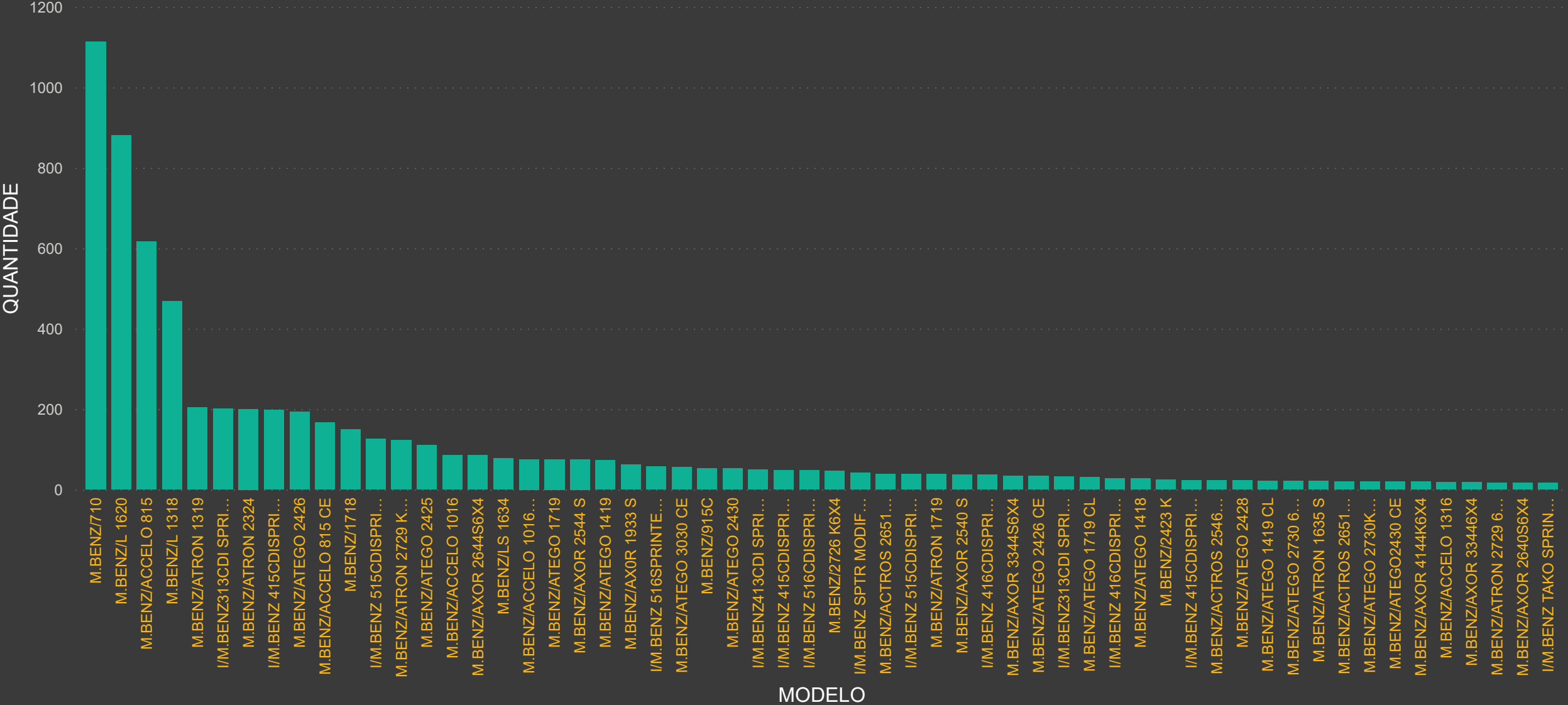
GEOMARKETING - RN | CAMINHÕES & SPRINTER | MERCEDES BENZ 2007 - 2022

QUANTIDADE por CIDADE



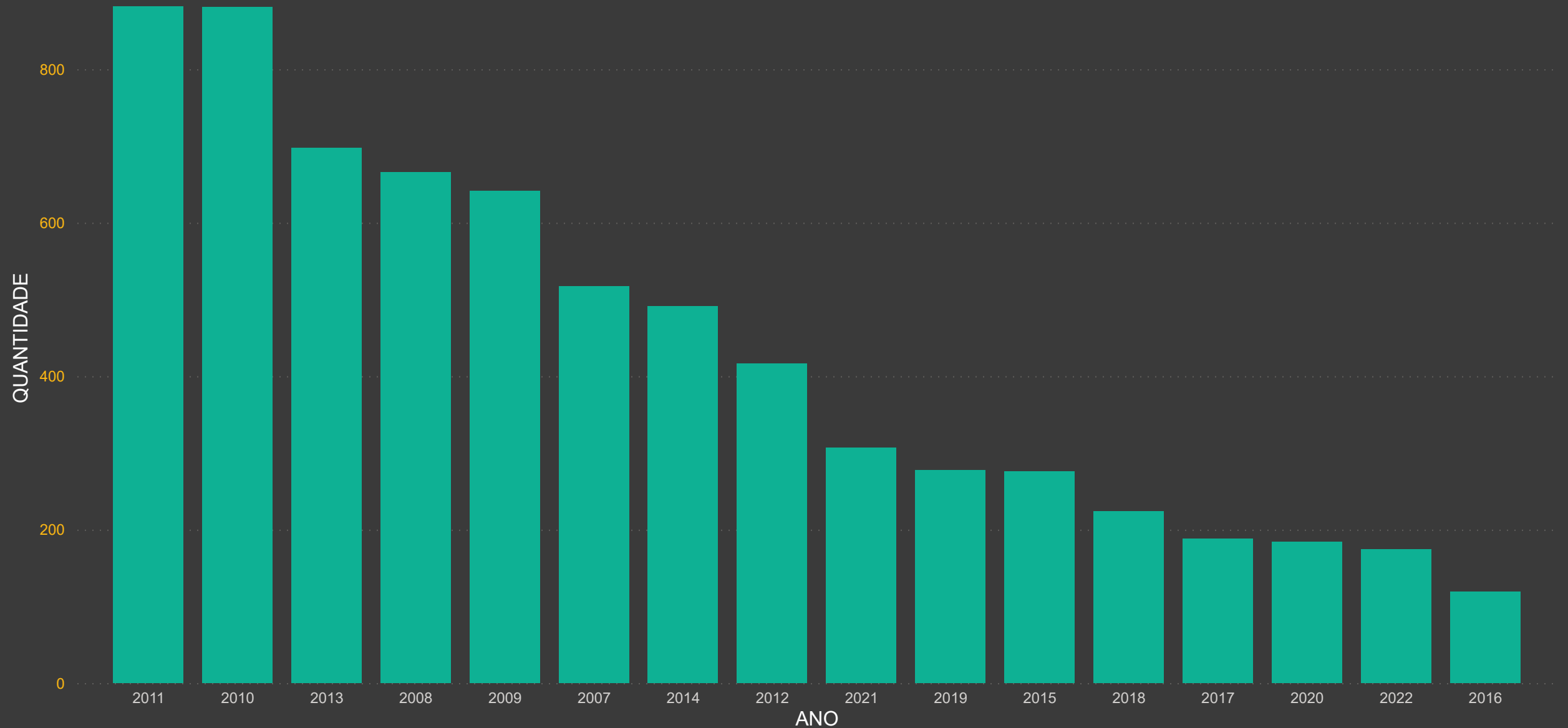
GEOMARKETING - RN | CAMINHÕES & SPRINTER | MERCEDES BENZ 2007 - 2022

QUANTIDADE por MODELO



GEOMARKETING - RN | CAMINHÕES & SPRINTER | MERCEDES BENZ 2007 - 2022

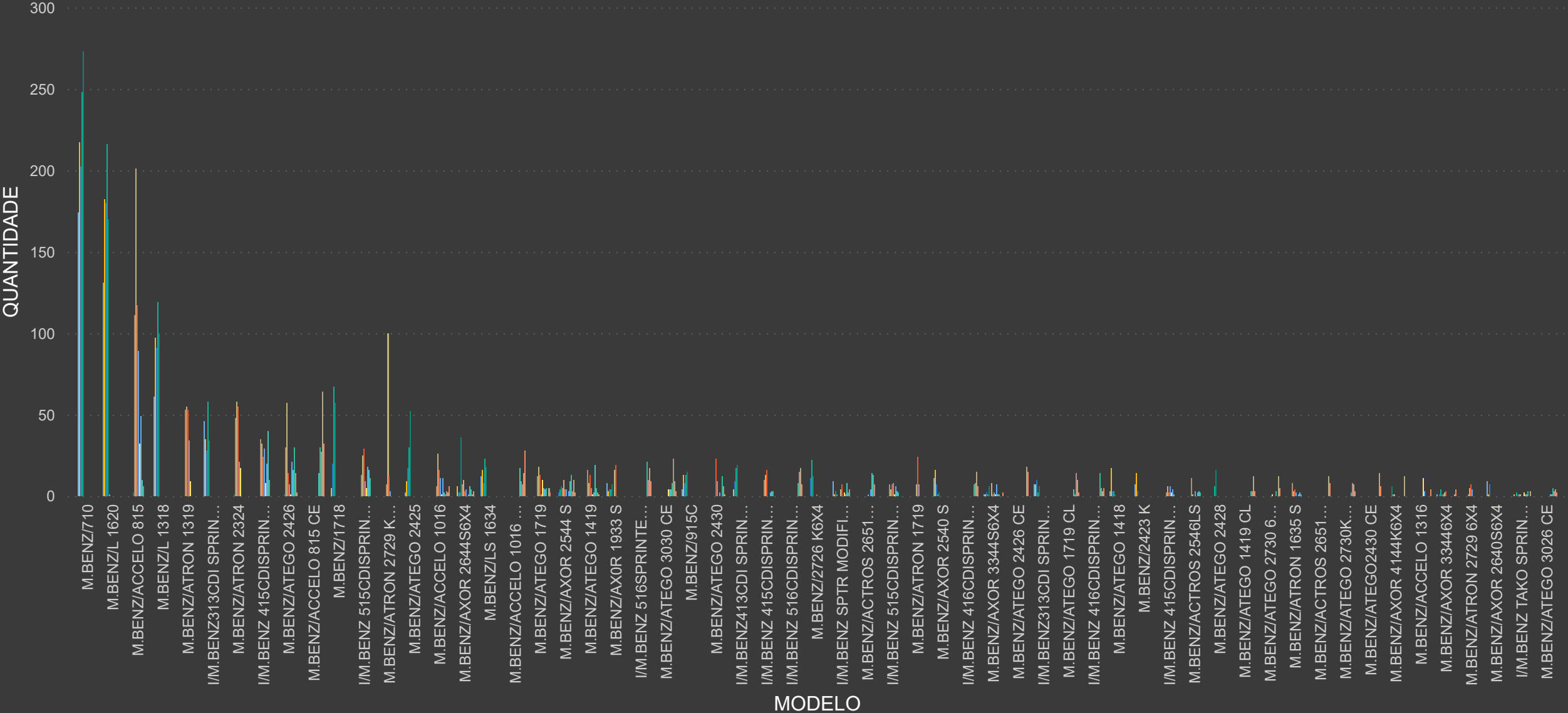
QUANTIDADE por ANO



GEOMARKETING - RN | CAMINHÕES & SPRINTER | MERCEDES BENZ 2007 - 2022

QUANTIDADE por MODELO e ANO

ANO 2007 2008 2009 2010 2011 2012 2013 2014 2015 2016 2017 2018 2019 2020 2021 2022



GEOMARKETING - RN | CAMINHÕES & SPRINTER | MERCEDES BENZ 2007 - 2022

CIDADE	QUANTIDADE
+ NATAL	1360
+ MOSSORO	1082
+ CAICO	809
+ PARNAMIRIM	429
+ MACAIBA	153
+ CURRAIS NOVOS	142
+ PAU DOS FERROS	135
+ ASSU	133
+ BARAUNA	131
+ PARELHAS	126
+ JARDIM DE PIRANHAS	98
+ SAO JOSE DE MIPIBU	96
+ APODI	94
+ SAO MIGUEL	90
+ JACANA	83
+ SANTA CRUZ	68
+ SAO GONCALO DO AMARANTE	67
+ GUAMARE	61
+ CEARA-MIRIM	60
+ LUIS GOMES	50
+ NOVA CRUZ	49
+ GOIANINHA	48
+ JOAO CAMARA	42
+ CARNAUBA DOS DANTAS	39
+ ALTO DO RODRIGUES	38
+ SANTO ANTONIO	37
+ SERRA NEGRA DO NORTE	37
+ PATU	35
+ IPANGUACU	34
+ ARES	33
+ CARAUBAS	33
+ EQUADOR	32
+ GOVERNADOR DIX-SEPT ROSADO	32
+ VERA CRUZ	32
+ JARDIM DO SERIDO	31
Total	6940