

1

Сценарий нового пользователя

Go

2

Сценарий постоянного пользователя

Go

Программа спрашивает вас, знаете ли вы перевод этого слова на иностранный язык.

Нажмите одну из кнопок Знаю или Не знаю

В заголовке отображается название словаря из которого программа берёт слова для игры.

Нажмите на заголовок, если хотите сменить текущий



Вы решили, что слово  
вам известно.

Программа показывает  
вам перевод и ещё раз  
уточняет, знали ли вы  
это слово, вдруг вы  
ошиблись.



Ошибка. Вы думали, что  
правильный ответ - это  
**shelfdom**

Рейтинг слова **serfdom**  
уменьшается, в следующий  
раз оно выпадет с большей  
вероятностью, чтобы вы  
могли его лучше запомнить

Верно. Вы действительно  
знали это слово.

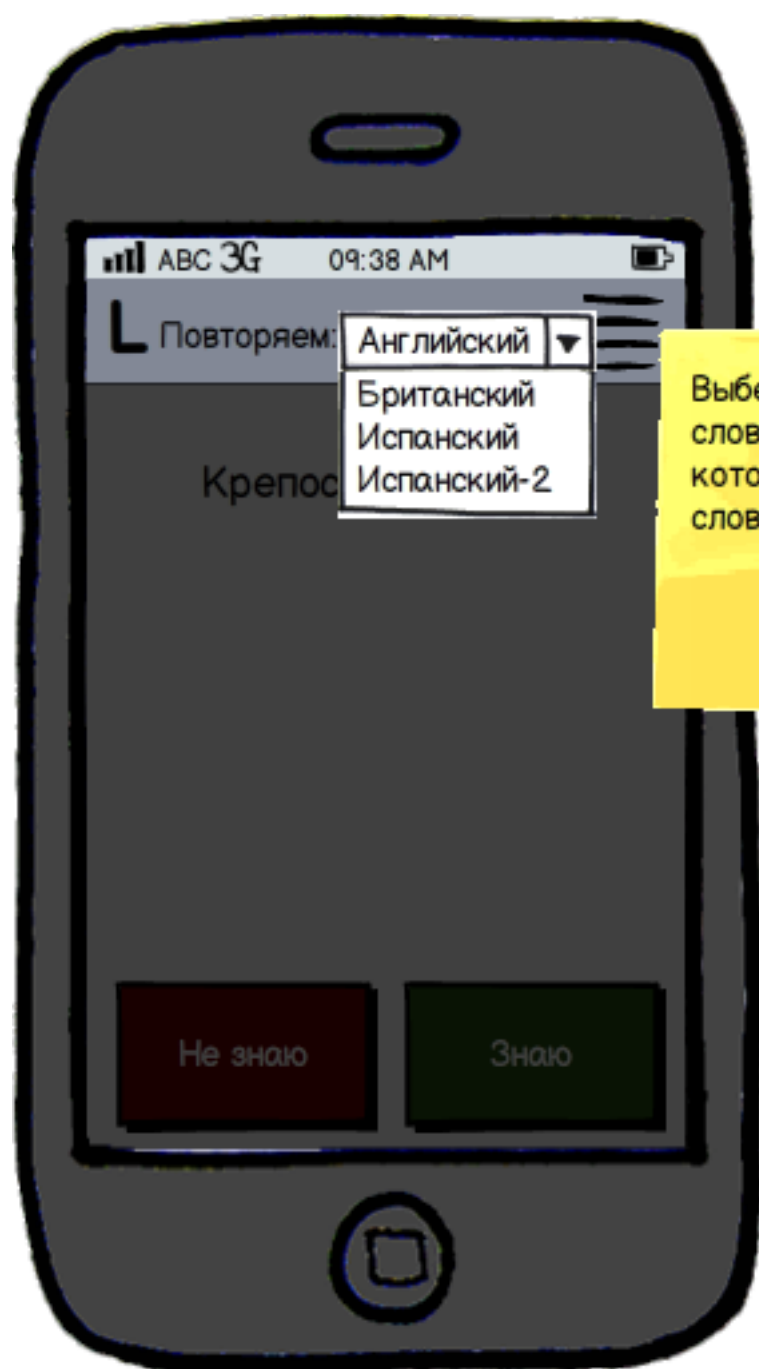
Рейтинг слова увеличивается.  
В следующий раз оно  
выпадет с меньшей  
вероятностью.

Вы не знали предложенного слова.  
Программа показывает его вам, чтобы вы его повторили.

Рейтинг слова **serfdom** уменьшается и в следующий раз оно выпадет с большей вероятностью, чтобы вы могли его лучше запомнить.

Нажмите кнопку **Продолжить**, чтобы играть дальше.

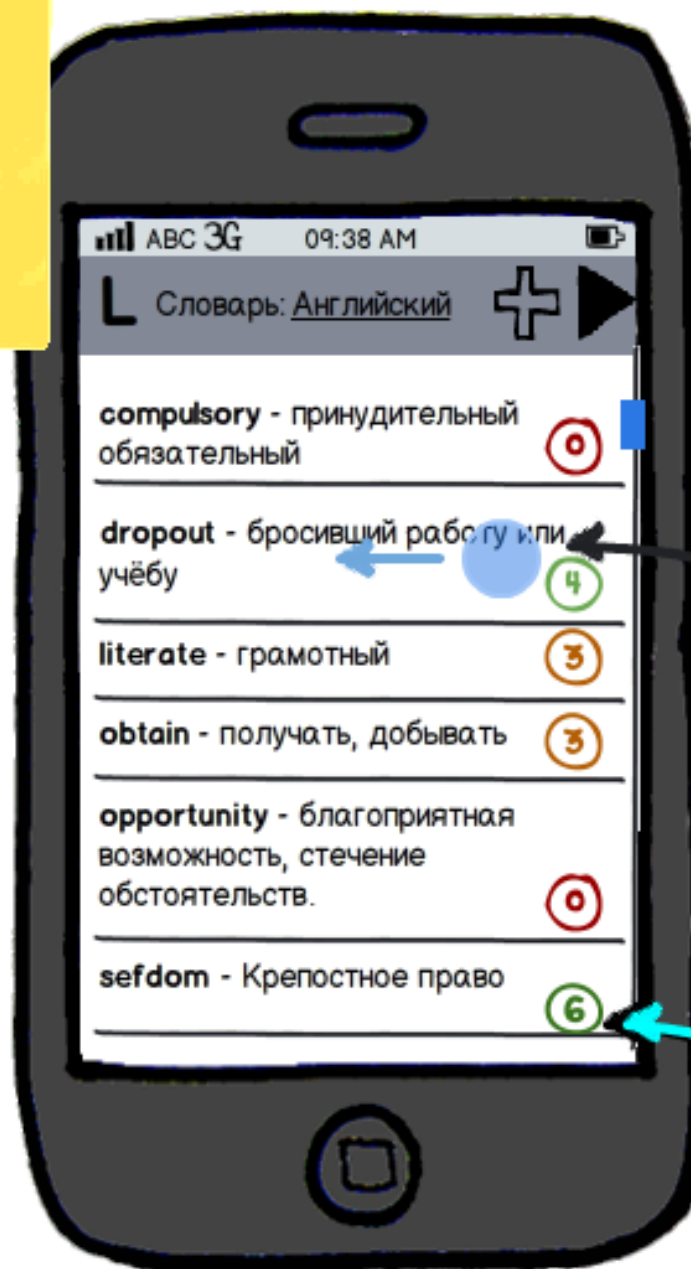




Выберите из списка  
словарей тот, из  
которого нужно брать  
слова для игры.

Перед вами экран работы со словарями и словами.

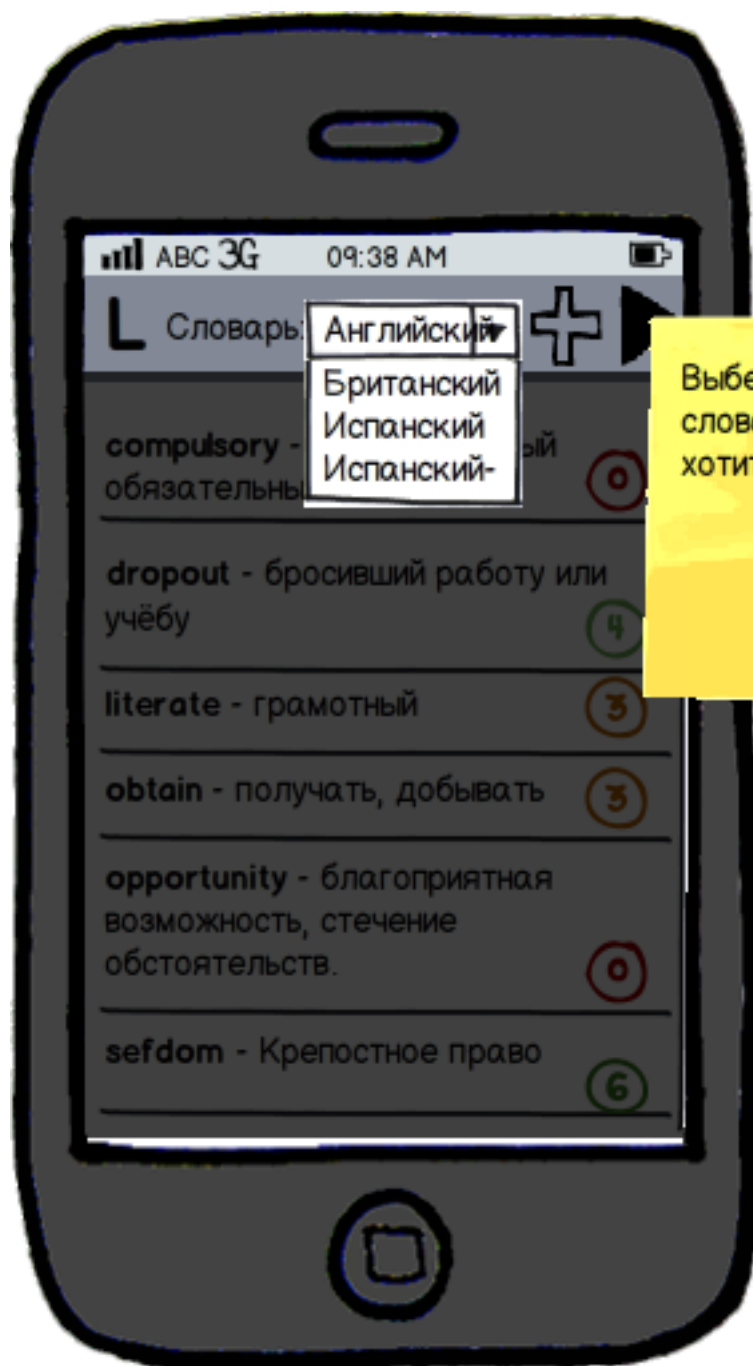
Тут вы можете добавлять новые слова, удалять, редактировать их, переносить из словаря в словарь, а также создавать новые словари.



Долгое нажатие или сдвиг элемента списка открывает панель редактирования

Цветная метка рейтинга показывает, насколько хорошо вы выучили то или иное слово.

Слова с высоким рейтингом реже появляются в игре.



Выберите из списка словарей тот, с которым хотите работать.

Перед вами экран работы со словарями и словами.

Тут вы можете добавлять новые слова, удалять, редактировать их, переносить из словаря в словарь, а также создавать новые словари.





