

app

Fiyat Analizi ve Tahmini

Getiri Karsilastirma

Ayarlar

Zaman Aralığı Seçin

1 Yıl

Varlık Kategorisi Seçin (Boş bırakırsanız tümü seçilir)

Döviz x

Emtia x

End... x

His... x

Karşılaştırmak istediğiniz varlıkları seçin

THY x

KO... x

BIS... x

Dol... x



Getiri Karşılaştırması

Seçtiğiniz varlıkların getirisini TL ve yüzde bazlı olarak Türkiye enflasyonu ile karşılaştırın.

Analiz ve Grafikleri Göster

Getiri Analizi

Korelasyon

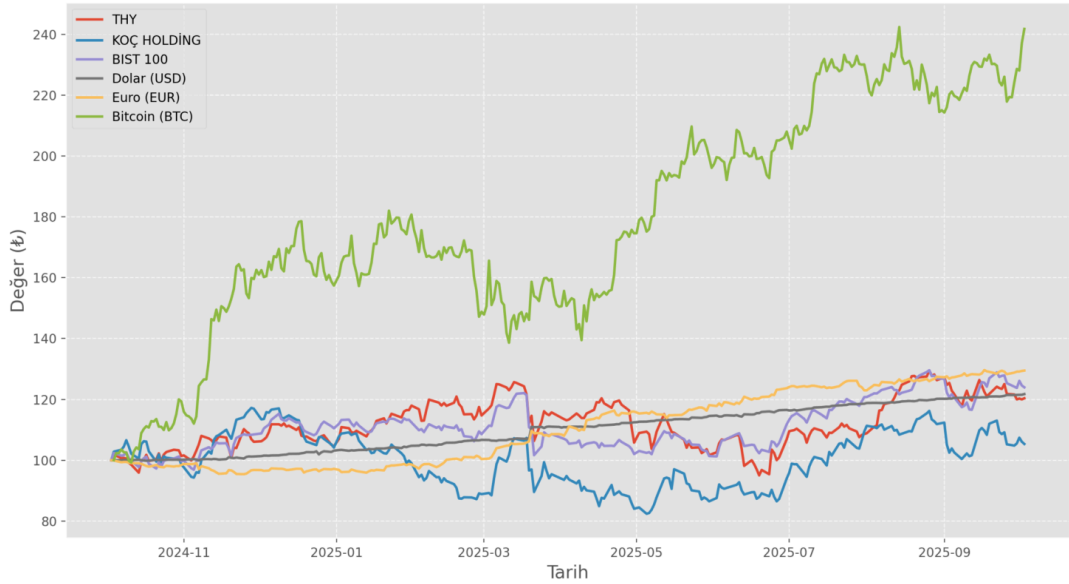
Temel Veriler

Günlük Değişim

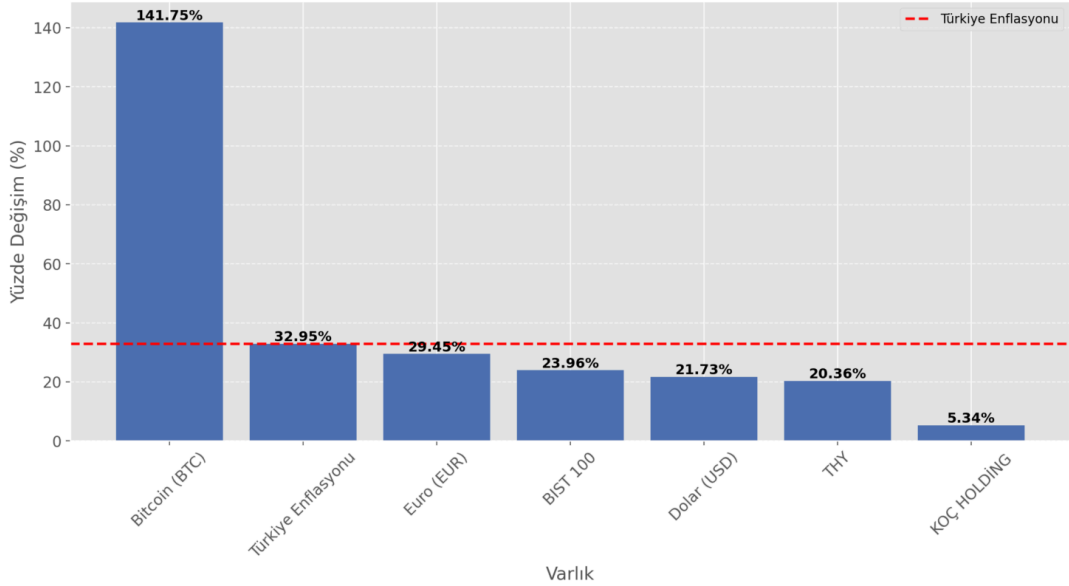
Teknik Analiz

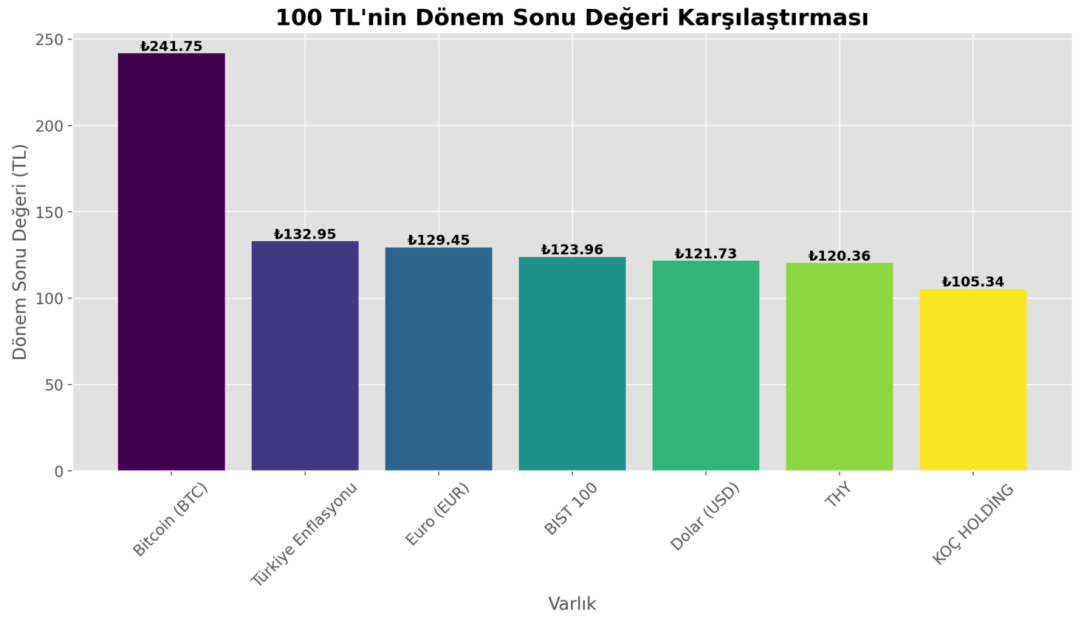
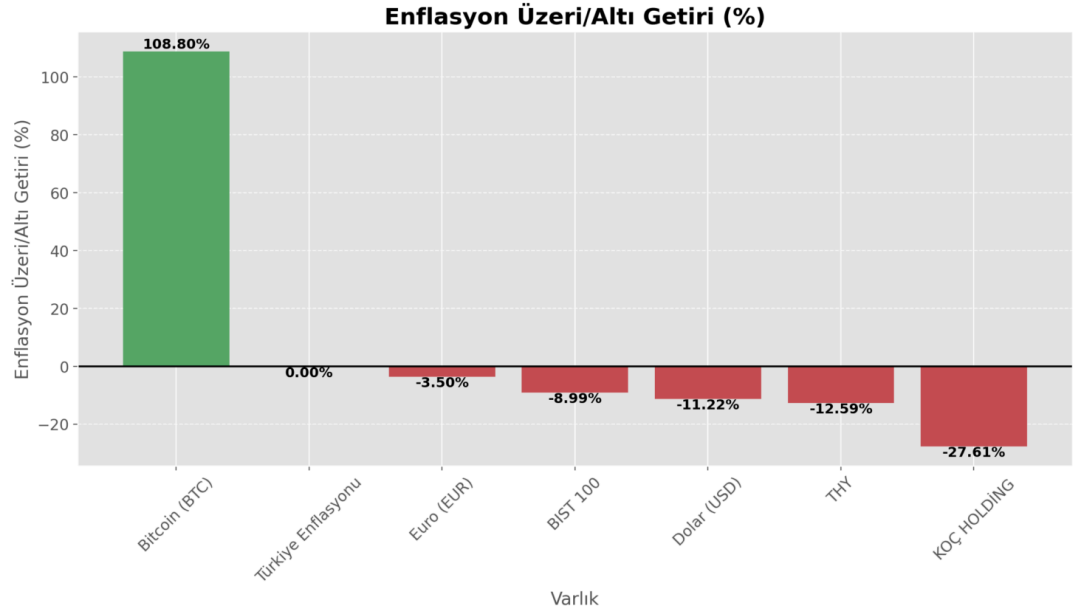
Getiri Analizi

100 TL'nin Zaman İçindeki Değeri (1 Yıl)



Mutlak Getiri Karşılaştırması





Varlık Getiri Tablosu

Varlık	Sıra	Yüzde Değişim	TL Kazanç
Bitcoin (BTC)	1	141.75%	
Türkiye Enflasyonu	2	32.95%	
Euro (EUR)	3	29.45%	
BIST 100	4	23.96%	
Dolar (USD)	5	21.73%	
THY	6	20.36%	
KOÇ HOLDİNG	7	5.34%	