

PPA 2018–2021			
RECURSOS ORÇAMENTÁRIOS E EXTRAORÇAMENTÁRIOS POR EIXO			
R\$ 1,00			
EIXO	ORÇAMENTÁRIO	EXTRAORÇAMENTÁRIO	TOTAL
Ação Legislativa e o Controle das Contas Públicas	769.992.000	0	769.992.000
Desenvolvimento de Serviços Urbanos	2.460.204.000	202.538.000	2.662.742.000
Desenvolvimento Humano	819.885.000	5.000.000	824.885.000
Desenvolvimento Institucional e Engajamento do Cidadão	20.998.361.000	4.500.000	21.002.861.000
Desenvolvimento Social	523.648.000	0	523.648.000
Desenvolvimento Urbano e Econômico	2.279.346.000	3.518.193.000	5.797.539.000
Qualidade de Vida	2.102.389.000	0	2.102.389.000
Sustentabilidade e Resiliência	301.419.000	5.000.000	306.419.000
TOTAL GERAL	30.255.244.000	3.735.231.000	33.990.475.000



PPA 2018–2021			
RECURSOS ORÇAMENTÁRIOS E EXTRAORÇAMENTÁRIOS POR EIXO E PROGRAMA			
			R\$ 1,00
EIXO: AÇÃO LEGISLATIVA E O CONTROLE DAS CONTAS PÚBLICAS	ORÇAMENTÁRIO	EXTRAORÇAMENTÁRIO	TOTAL
VALOR TOTAL DO EIXO	769.992.000	0	769.992.000
Modernização Administrativa do Poder Legislativo	41.559.000	0	41.559.000
Administração do Legislativo Municipal	728.433.000	0	728.433.000
EIXO: DESENVOLVIMENTO DE SERVIÇOS URBANOS	ORÇAMENTÁRIO	EXTRAORÇAMENTÁRIO	TOTAL
VALOR TOTAL DO EIXO	2.460.204.000	202.538.000	2.662.742.000
Mobilidade Urbana Integrada, Segura e Acessível	1.491.750.000	0	1.491.750.000
Espaço Urbano Estruturado e Sustentável	235.164.000	0	235.164.000
Serviços Públicos Eficientes e de Qualidade	733.290.000	202.538.000	935.828.000
EIXO: DESENVOLVIMENTO HUMANO	ORÇAMENTÁRIO	EXTRAORÇAMENTÁRIO	TOTAL
VALOR TOTAL DO EIXO	819.885.000	5.000.000	824.885.000
Salvador – Capital do Turismo, Cultura e Lazer	24.811.000	0	24.811.000
Combinado – Acesso e Qualidade na Educação	795.074.000	5.000.000	800.074.000
EIXO: DESENVOLVIMENTO INSTITUCIONAL E ENGAJAMENTO DO CIDADÃO	ORÇAMENTÁRIO	EXTRAORÇAMENTÁRIO	TOTAL
VALOR TOTAL DO EIXO	20.998.361.000	4.500.000	21.002.861.000
Gestão Pública de Excelência	539.331.000	4.500.000	543.831.000
Gestão Pública Responsável com Equilíbrio e Eficiência Fiscal	151.285.000	0	151.285.000
Administração do Executivo Municipal	20.307.745.000	0	20.307.745.000
EIXO: DESENVOLVIMENTO SOCIAL	ORÇAMENTÁRIO	EXTRAORÇAMENTÁRIO	TOTAL
VALOR TOTAL DO EIXO	523.648.000	0	523.648.000
Gestão Pública de Excelência	860.000	0	860.000
Salvador Cidadã - Acolhedora, Justa e Igualitária	522.788.000	0	522.788.000
EIXO: DESENVOLVIMENTO URBANO E ECONÔMICO	ORÇAMENTÁRIO	EXTRAORÇAMENTÁRIO	TOTAL
VALOR TOTAL DO EIXO	2.279.346.000	3.518.193.000	5.797.539.000
Estímulo aos Negócios, Emprego e Renda	70.734.000	2.917.393.000	2.988.127.000
Habitação e Inclusão Social	232.074.000	800.000	232.874.000
Espaço Urbano Estruturado e Sustentável	1.130.858.000	0	1.130.858.000
Mobilidade Urbana Integrada, Segura e Acessível	287.936.000	600.000.000	887.936.000
Salvador - Capital do Turismo, Cultura e Lazer	557.744.000	0	557.744.000

Continua

Continuação

PPA 2018–2021			
RECURSOS ORÇAMENTÁRIOS E EXTRAORÇAMENTÁRIOS POR EIXO E PROGRAMA			
			R\$ 1,00
EIXO: QUALIDADE DE VIDA	ORÇAMENTÁRIO	EXTRAORÇAMENTÁRIO	TOTAL
VALOR TOTAL DO EIXO	2.102.389.000	0	2.102.389.000
Gestão Pública de Excelência	53.635.000	0	53.635.000
Esporte, Inclusão e Cidadania	79.879.000	0	79.879.000
Saúde – Prevenção e Bem-Estar	215.953.000	0	215.953.000
Saúde ao Alcance de Todos	1.752.922.000	0	1.752.922.000
EIXO: SUSTENTABILIDADE E RESILIÊNCIA	ORÇAMENTÁRIO	EXTRAORÇAMENTÁRIO	TOTAL
VALOR TOTAL DO EIXO	301.419.000	5.000.000	306.419.000
Cidade Sustentável e Resiliente	301.419.000	5.000.000	306.419.000
TOTAL GERAL	30.255.244.000	3.735.231.000	33.990.475.000



PPA 2018–2021

AÇÕES REGIONALIZADAS

EIXO: DESENVOLVIMENTO URBANO E ECONÔMICO

PROGRAMA: Estímulo aos Negócios, Emprego e Renda

ORÇAMENTÁRIO: 70.734.000

EXTRAORÇAMENTÁRIO: 2.917.393.000

OBJETIVO: Aumentar a atração de investimentos privados e estimular a economia da capital, incentivando setores que impulsionem os pontos fortes da cidade e firmando parcerias estratégicas com a iniciativa privada para criar um ambiente rico em oportunidades de emprego e geração de renda. Entre as principais iniciativas, estão a simplificação e a redução do tempo médio do licenciamento de empreendimentos, a oferta de incentivos para segmentos com elevada absorção de mão de obra, como teleatendimento e telecobrança, a estruturação do polo de economia criativa na capital e assegurar crédito para microempreendedores para diminuir a informalidade e, também, incentivar o setor audiovisual, assim como a geração de postos de trabalho em Salvador.

AÇÃO	PRODUTO	UNIDADE DE MEDIDA	PREFEITURA-BAIRRO	META FÍSICA
Incentivo ao Empreendedorismo	Empreendedor Beneficiado	Unidade	Cidade Baixa	1.400
		Unidade	Pau da Lima	1.400
		Unidade	Cabula/Tancredo Neves	1.400
		Unidade	Barra/Pituba	1.400
		Unidade	Valéria	1.400
		Unidade	Itapuã/Ipitanga	1.400
		Unidade	Cajazeiras	1.400
		Unidade	Subúrbio/Ilhas	1.400
		Unidade	Centro/Brotas	1.400
		Unidade	Liberdade/São Caetano	1.400
Qualificação e Certificação da Cadeia Produtiva	Trabalhador Qualificado	Unidade	Itapuã/Ipitanga	3.110
		Unidade	Pau da Lima	3.110
		Unidade	Valéria	3.110
		Unidade	Cabula/Tancredo Neves	3.110
		Unidade	Liberdade/São Caetano	3.110
		Unidade	Barra/Pituba	3.110
		Unidade	Cidade Baixa	3.110
		Unidade	Cajazeiras	3.110
		Unidade	Centro/Brotas	22.100
		Unidade	Subúrbio/Ilhas	3.110

Continua

Continuação

PPA 2018–2021				
AÇÕES REGIONALIZADAS				
EIXO: DESENVOLVIMENTO URBANO E ECONÔMICO				
PROGRAMA: Estímulo aos Negócios, Emprego e Renda		ORÇAMENTÁRIO: 70.734.000	EXTRAORÇAMENTÁRIO: 2.917.393.000	
AÇÃO	PRODUTO	UNIDADE DE MEDIDA	PREFEITURA-BAIRRO	META FÍSICA
Implantação Hub de Tecnologia para Desenvolvimento de Startups em Salvador - Salvador Inteligente	Hub de Tecnologia Implantado	Posto de Trabalho Ocupado	Inter-Regionais	260
Elaboração de Estudos p/ Viabilizar Concessões de PPPs e Outras Parcerias - Salvador Investe	Estudo Elaborado	Unidade	Inter-Regionais	8
Implantação de Projeto de Revitalização dos Armazéns do Porto - Centro Histórico	Projeto Implantado	Percentual	Cidade Baixa	100
Implantação do Estacionamento Subterrâneo - Centro Histórico	Programa Desenvolvido	Percentual	Cidade Baixa	100
Implantação do Polo de Economia Criativa - Salvador Criativa	Polo de Economia Criativa Implantado	Percentual	Inter-Regionais	100
Implementação de Ações de Fortalecimento da Economia da Base da Pirâmide - Inclusão Econômica	Ações Implantadas	Unidade	Inter-Regionais	55
Reestruturação de Sistemas de Licenciamento - Portal Simplifica	Ações de Reestruturação Realizadas	Unidade	Inter-Regionais	204
Integração de Órgãos e Processos na Plataforma RedeSim - Abertura de Empresa - Simplifica Salvador	Rede Integrada	Percentual	Inter-Regionais	100
Implantação de Sistemas de Fiscalização e Monitoramento de Empreendimento Licenciado - Salvador Simplifica	Sistema de Fiscalização e Monitoramento Implantado	Unidade	Inter-Regionais	28.000
Implantação de Banco de Dados Cadastrais e Transacionais de Pessoas Físicas, Imóveis e Empresas - Salvador Inteligente	Banco de Dados Implantado	Percentual	Inter-Regionais	100
Implantação de Polo de Capacitação para Setor de Teleatendimento - Salvador Negócios	Polo de Captação Implantado	Pessoas Capacitadas	Inter-Regionais	20.800
Realização de Fóruns de Negócios - Salvador 360	Eventos Apoiados e Realizados	Unidade	Inter-Regionais	48
Fomento a Atração de Investimentos Privados para Aceleração da Economia Local - Salvador Negócios	Captação de Recursos	Milhar	Inter-Regionais	2.519.000
Implantação e Implementação dos Serviços de Intermediação de Mão de Obra	Serviço Implantado e Implementado	Unidade	Centro/Brotas	4
Criação de Sistema de Fiscalização de Publicidade em Áreas Públicas e Privadas - Simplifica Salvador	Sistema Implantado	Fiscalizações Realizadas	Inter-Regionais	200.000
Fomento a Ampliação de Mobiliário Urbano - Salvador Investe	Mobiliário Urbano Ampliado	Percentual	Inter-Regionais	100



Continuação

PPA 2018-2021				
AÇÕES REGIONALIZADAS				

EIXO: DESENVOLVIMENTO URBANO E ECONÔMICO				
PROGRAMA: Estímulo aos Negócios, Emprego e Renda		ORÇAMENTÁRIO: 70.734.000	EXTRAORÇAMENTÁRIO: 2.917.393.000	
AÇÃO	PRODUTO	UNIDADE DE MEDIDA	PREFEITURA-BAIRRO	META FÍSICA
Operacionalização dos Postos de Intermediação de Mão de Obra - SIMM	Trabalhador Qualificado	Unidade	Subúrbio/Ilhas	8.500
		Unidade	Valéria	8.500
		Unidade	Pau da Lima	8.500
		Unidade	Cabula/Tancredo Neves	8.500
		Unidade	Liberdade/São Caetano	8.500
		Unidade	Barra/Pituba	8.500
		Unidade	Cidade Baixa	8.500
		Unidade	Cajazeiras	8.500
		Unidade	Centro/Brotas	93.500
		Unidade	Itapuã/Ipitanga	8.500
Operacionalização dos Postos do Centro Empreendedor - CEM	Empreendedor Beneficiado	Unidade	Cabula/Tancredo Neves	1.280
		Unidade	Cajazeiras	1.280
		Unidade	Subúrbio/Ilhas	1.280
		Unidade	Centro/Brotas	14.080
		Unidade	Valéria	1.280
		Unidade	Cidade Baixa	1.280
		Unidade	Itapuã/Ipitanga	1.280
		Unidade	Liberdade/São Caetano	1.280
		Unidade	Pau da Lima	1.280
		Unidade	Barra/Pituba	1.280

Continua

Continuação

PPA 2018–2021				
AÇÕES REGIONALIZADAS				
EIXO: DESENVOLVIMENTO URBANO E ECONÔMICO				
PROGRAMA: Estímulo aos Negócios, Emprego e Renda		ORÇAMENTÁRIO: 70.734.000	EXTRAORÇAMENTÁRIO: 2.917.393.000	
AÇÃO	PRODUTO	UNIDADE DE MEDIDA	PREFEITURA-BAIRRO	META FÍSICA
Gestão Financeira das Parcerias Público - Privadas	Financiamentos Parcerias Público - Privadas Realizados	Percentual	Inter-Regionais	100
Provisão para Parcerias Público - Privadas	Parcerias Público - Privadas Realizadas	Unidade	Inter-Regionais	53



PPA 2018–2021

AÇÕES REGIONALIZADAS

EIXO: DESENVOLVIMENTO URBANO E ECONÔMICO

PROGRAMA: Salvador - Capital do Turismo, Cultura e Lazer

ORÇAMENTÁRIO: 582.555.000

EXTRAORÇAMENTÁRIO: 0

OBJETIVO: Reforçar a liderança de Salvador como principal destino turístico do Norte e Nordeste, valorizando o patrimônio histórico, cultural e natural da cidade, articulando ações com o trade turístico e firmando parcerias estratégicas. As iniciativas para alcançar esse objetivo envolvem a ampliação do fluxo turístico para Salvador, sobretudo nos períodos de média e baixa estações, o fortalecimento de roteiros culturais e religiosos, a promoção de melhorias e a dinamização do Centro Histórico. Estimular o turismo de negócios e a captação de grandes eventos constitui uma estratégia fundamental para alcançar esse objetivo. Pretende-se, também, assegurar a preservação de bens culturais, garantir o acesso a esses bens e fomentar a leitura e a escrita a partir de atividades de promoção do livro.

AÇÃO	PRODUTO	UNIDADE DE MEDIDA	PREFEITURA-BAIRRO	META FÍSICA
Fomento a Parcerias para Eventos Especiais	Parcerias Realizadas	Unidade	Inter-Regionais	60
Apoio e Realização de Eventos Turísticos, Culturais e Comunitários	Eventos Apoiados e Realizados	Unidade	Inter-Regionais	60
Preservação do Patrimônio Histórico e Cultural	Atividades Desenvolvidas	Unidade	Cidade Baixa	1
		Unidade	Centro/Brotas	137
Implantação e Recuperação de Equipamentos e Infraestrutura Turística	Equipamento Implantado e Recuperado	Unidade	Inter-Regionais	5
Implementação de Ações de Desenvolvimento Turístico - PRODETUR SALVADOR	Ações Implementadas	Unidade	Inter-Regionais	46
Recuperação e Requalificação de Monumentos Públicos e Espaços Culturais	Monumentos e Espaços Públicos Recuperados e Requalificados	Unidade	Itapuã/Ipitanga	5
		Unidade	Cajazeiras	1
		Unidade	Cidade Baixa	6
		Unidade	Barra/Pituba	12
		Unidade	Liberdade/São Caetano	11
		Unidade	Cabula/Tancredo Neves	2
		Unidade	Subúrbio/Ilhas	1
		Unidade	Centro/Brotas	42
Desenvolvimento de Produtos Turísticos de Segmentos Potenciais	Produtos Turísticos Desenvolvidos	Unidade	Inter-Regionais	8
Pelourinho Dia e Noite	Programação Implementada	Unidade	Inter-Regionais	16

Continua

Continuação

PPA 2018–2021				
AÇÕES REGIONALIZADAS				
EIXO: DESENVOLVIMENTO URBANO E ECONÔMICO				
PROGRAMA: Salvador - Capital do Turismo, Cultura e Lazer		ORÇAMENTÁRIO: 582.555.000	EXTRAORÇAMENTÁRIO: 0	
AÇÃO	PRODUTO	UNIDADE DE MEDIDA	PREFEITURA-BAIRRO	META FÍSICA
Núcleo de Inteligência de Mercado Turístico e Cultural	Equipamento Turístico e Cultural Monitorado	Unidade	Inter-Regionais	120
Melhoria da Sinalização Turística	Placa Instalada	Unidade	Inter-Regionais	400
Realização do Calendário Anual de Eventos e Festas Populares	Eventos Apoiados e Realizados	Unidade	Inter-Regionais	8
Comunicação e Promoção Nacional e Internacional do Turismo	Campanha Realizada	Unidade	Inter-Regionais	13
Informação, Educação e Relações Sociais do Turismo	Ação Implementada	Unidade	Inter-Regionais	12
Gestão do Programa de Requalificação da Infraestrutura Turística	Gestão Realizada	Percentual	Inter-Regionais	100



PPA 2018–2021

AÇÕES REGIONALIZADAS

EIXO: DESENVOLVIMENTO URBANO E ECONÔMICO

PROGRAMA: Mobilidade Urbana Integrada, Segura e Acessível

ORÇAMENTÁRIO: 1.779.686.000

EXTRAORÇAMENTÁRIO: 600.000.000

OBJETIVO: Assegurar maior agilidade na mobilidade urbana e fluidez no trânsito, e fortalecer o sistema de transporte público nos seus diversos modais. As medidas incluem a implantação do BRT na capital, a integração dos diversos modais de transporte público de Salvador e reestruturar as linhas de ônibus. Inclui-se nesse propósito a repavimentação de 740 quilômetros de vias na capital, reduzindo o tempo de deslocamento em Salvador e Região Metropolitana. Medidas complementares envolvem a ampliação da rede cicloviária, intervenções em pontos críticos do trânsito, implementação de projetos de engenharia de trânsito e iniciativas que contribuam para a redução no número de mortes por acidente.

AÇÃO	PRODUTO	UNIDADE DE MEDIDA	PREFEITURA-BAIRRO	META FÍSICA
Repavimentação de Vias	Vias Repavimentadas	Quilômetro	Valéria	24
		Quilômetro	Subúrbio/Ilhas	53
		Quilômetro	Cajazeiras	31
		Quilômetro	Itapuã/Ipitanga	18
		Quilômetro	Barra/Pituba	19
		Quilômetro	Liberdade/São Caetano	41
		Quilômetro	Centro/Brotas	22
		Quilômetro	Pau da Lima	35
		Quilômetro	Cabula/Tancredo Neves	33
		Quilômetro	Cidade Baixa	24
Implantação da Infraestrutura Viária	Vias Implantadas	Unidade	Cabula/Tancredo Neves	8
		Unidade	Centro/Brotas	3
		Unidade	Subúrbio/Ilhas	11
		Unidade	Cajazeiras	5
		Unidade	Itapuã/Ipitanga	6
		Unidade	Cidade Baixa	5
		Unidade	Liberdade/São Caetano	11

Continua

Continuação

PPA 2018–2021				
AÇÕES REGIONALIZADAS				
EIXO: DESENVOLVIMENTO URBANO E ECONÔMICO				
PROGRAMA: Mobilidade Urbana Integrada, Segura e Acessível		ORÇAMENTÁRIO: 1.779.686.000	EXTRAORÇAMENTÁRIO: 600.000.000	
AÇÃO	PRODUTO	UNIDADE DE MEDIDA	PREFEITURA-BAIRRO	META FÍSICA
Implantação da Infraestrutura Viária	Vias Implantadas	Unidade	Pau da Lima	12
		Unidade	Valéria	8
		Unidade	Barra/Pituba	4
Implantação de Linha Viva	Vias Implantadas	Percentual	Inter-Regional	100



PPA 2018–2021

AÇÕES REGIONALIZADAS

EIXO: DESENVOLVIMENTO URBANO E ECONÔMICO

PROGRAMA: Espaço Urbano Estruturado e Sustentável

ORÇAMENTÁRIO: 1.366.022.000

EXTRAORÇAMENTÁRIO: 0

OBJETIVO: Valorizar o espaço urbano, revitalizando os espaços públicos e estimulando o seu uso pela população, empregando o planejamento como instrumento de desenvolvimento urbano e elaborando diretrizes que permitam o crescimento harmonioso da capital. Alcançar esse objetivo vai envolver, dentre outras intervenções, a requalificação da orla costeira e a recuperação dos seus equipamentos na orla atlântica, na Baía de Todos os Santos e nas ilhas de Salvador, a ampliação e requalificação de espaços públicos, vias e monumentos do Centro Histórico, a regulamentação da área de proteção cultural e paisagística do Centro Antigo, a infraestrutura urbana, o saneamento básico e a requalificação de áreas urbanas.

AÇÃO	PRODUTO	UNIDADE DE MEDIDA	PREFEITURA-BAIRRO	META FÍSICA
Elaboração de Projetos Urbanísticos da Orla e de Áreas Estratégicas de Salvador	Projeto Elaborado	Unidade	Inter-Regionais	4
		Unidade	Barra/Pituba	1
		Unidade	Itapuã/Ipitanga	6
		Unidade	Subúrbio/Ilhas	1
		Unidade	Centro/Brotas	9
Elaboração de Projetos Urbanísticos e Arquitetônicos	Projeto Elaborado	Unidade	Subúrbio/Ilhas	1
		Unidade	Cidade Baixa	2
		Unidade	Centro/Brotas	5
		Unidade	Itapuã/Ipitanga	2
		Unidade	Cabula/Tancredo Neves	1
		Unidade	Pau da Lima	1
		Unidade	Inter-Regionais	38
Elaboração de Estudos e Planos de Desenvolvimento Urbano	Projeto Elaborado	Unidade	Liberdade/São Caetano	4
		Unidade	Subúrbio/Ilhas	1
		Unidade	Pau da Lima	2
		Unidade	Inter-Regionais	2

Continua

Continuação

PPA 2018–2021				
AÇÕES REGIONALIZADAS				

EIXO: DESENVOLVIMENTO URBANO E ECONÔMICO				
PROGRAMA: Espaço Urbano Estruturado e Sustentável		ORÇAMENTÁRIO: 1.366.022.000		EXTRAORÇAMENTÁRIO: 0
AÇÃO	PRODUTO	UNIDADE DE MEDIDA	PREFEITURA-BAIRRO	META FÍSICA
Elaboração de Estudos e Planos de Desenvolvimento Urbano	Projeto Elaborado	Unidade	Liberdade/São Caetano	1
		Unidade	Itapuã/Ipitanga	3
		Unidade	Centro/Brotas	5
		Unidade	Cabula/Tancredo Neves	1
Elaboração de Projetos Especiais	Projeto Elaborado	Unidade	Inter-Regionais	4
		Unidade	Centro/Brotas	2
		Unidade	Cajazeiras	1
		Unidade	Itapuã/Ipitanga	1
		Unidade	Barra/Pituba	1
		Unidade	Cabula/Tancredo Neves	1
		Unidade	Pau da Lima	1
Projeto Novo Mané Dendê	Projeto Elaborado	Unidade	Inter-Regionais	4
		Unidade	Subúrbio/Ilhas	2
Requalificação de Espaços Públicos	Espaço Requalificado	Unidade	Centro/Brotas	8
Obras de Requalificação de Áreas Urbanas Estratégicas	Área Requalificada	Unidade	Centro/Brotas	4
Construção e Reforma de Equipamentos Públicos Municipais	Equipamentos Públicos Construídos e Reformados	Unidade	Centro/Brotas	2
		Unidade	Cajazeiras	1
		Unidade	Itapuã/Ipitanga	3
		Unidade	Cidade Baixa	1



PPA 2018-2021
AÇÕES REGIONALIZADAS

EIXO: DESENVOLVIMENTO URBANO E ECONÔMICO				
PROGRAMA: Espaço Urbano Estruturado e Sustentável		ORÇAMENTÁRIO: 1.366.022.000		EXTRAORÇAMENTÁRIO: 0
AÇÃO	PRODUTO	UNIDADE DE MEDIDA	PREFEITURA-BAIRRO	META FÍSICA
Obras de Requalificação da Orla Marítima	Orla Requalificada	Quilômetro	Subúrbio/Ilhas	5
		Quilômetro	Barra/Pituba	5
		Quilômetro	Cidade Baixa	3
		Quilômetro	Itapuã/Ipitanga	2
Requalificação do Sistema de Macro e Microdrenagem	Sistema de Drenagem Requalificado	Quilômetro	Pau da Lima	21
		Quilômetro	Valéria	8
		Quilômetro	Cabula/Tancredo Neves	11
		Quilômetro	Liberdade/São Caetano	15
		Quilômetro	Barra/Pituba	4
		Quilômetro	Cidade Baixa	7
		Quilômetro	Itapuã/Ipitanga	19
		Quilômetro	Subúrbio/Ilhas	37
		Quilômetro	Centro/Brotas	6
		Quilômetro	Cajazeiras	6
Construção e Recuperação de Prédios Públicos	Prédio Construído e Recuperado	Unidade	Centro/Brotas	4
Saneamento Ambiental e Urbanização da Bacia do Rio Mané Dendê	Saneamento e Urbanização Implantados	Unidade	Subúrbio/Ilhas	4
Requalificação Completa com Drenagem	Vias Requalificadas	Quilômetro	Cabula/Tancredo Neves	6
		Quilômetro	Subúrbio/Ilhas	7

Continua

Continuação

PPA 2018–2021				
AÇÕES REGIONALIZADAS				
EIXO: DESENVOLVIMENTO URBANO E ECONÔMICO				
PROGRAMA: Espaço Urbano Estruturado e Sustentável		ORÇAMENTÁRIO: 1.366.022.000	EXTRAORÇAMENTÁRIO: 0	
		Quilômetro	Cajazeiras	4
		Quilômetro	Itapuã/Ipitanga	4
		Quilômetro	Cidade Baixa	4
		Quilômetro	Barra/Pituba	3
		Quilômetro	Valéria	4
		Quilômetro	Liberdade/São Caetano	6
		Quilômetro	Pau da Lima	5
		Quilômetro	Centro/Brotas	3
Construção e Requalificação de Equipamentos Urbanos	Equipamento Urbano Construído e Requalificado	Metro	Inter-Regionais	600
Implementação do Plano de Saneamento Básico	Plano Implementado	Unidade	Inter-Regionais	4
Saneamento para Todos	Programa Implantado	Unidade	Inter-Regionais	4
Construção e Recuperação de Obra de Arte	Obras Civas Realizadas	Unidade	Inter-Regionais	18
Manufatura de Produtos para Comercialização e para Suporte a Projetos da Prefeitura - Peças Metálicas	Peças Produzidas	Tonelada	Inter-Regionais	320
Implementação de Obras e Serviços em Espaços e Equipamentos Públicos	Espaços e Equipamentos Implementados	Metro Quadrado	Inter-Regionais	36.000
Manufatura de Produtos para Comercialização e para Suporte a Projetos da Prefeitura - Argamassa e Concreto	Peças Produzidas	Metro Cúbico	Inter-Regionais	4.800



PPA 2018–2021

AÇÕES REGIONALIZADAS

EIXO: DESENVOLVIMENTO URBANO E ECONÔMICO

PROGRAMA: Habitação e Inclusão Social ORÇAMENTÁRIO: 232.074.000 EXTRAORÇAMENTÁRIO: 800.000

OBJETIVO: Prover soluções para a questão habitacional em Salvador, assegurando condições dignas de moradia aos soteropolitanos, posicionando, inclusive, o Centro Histórico como território atrativo para a moradia. Para alcançar esse objetivo, pretende-se ampliar a oferta de moradia para a população de baixa renda, promover melhorias habitacionais, principalmente nas regiões mais carentes, investir em ações de regularização fundiária, assegurando a cidadania, impulsionando a Habitação de Interesse Social - HIS.

AÇÃO	PRODUTO	UNIDADE DE MEDIDA	PREFEITURA-BAIRRO	META FÍSICA
Regularização Fundiária em Ocupação de Áreas Privadas	Títulos Mobiliários Emitidas	Unidade	Inter-Regionais	22.000
Viabilização de Novas Unidades Habitacionais	Famílias Beneficiadas	Unidade	Valéria	340
		Unidade	Pau da Lima	784
		Unidade	Itapuã/Ipitanga	9.844
		Unidade	Cajazeiras	276
		Unidade	Subúrbio/Ilhas	760
Urbanização - Programas de Melhorias Habitacionais	Unidade Habitacional Melhorada	Unidade	Valéria	2.444
		Unidade	Pau da Lima	6.668
		Unidade	Cabula/Tancredo Neves	5.772
		Unidade	Barra/Pituba	4.000
		Unidade	Itapuã/Ipitanga	4.000
		Unidade	Cajazeiras	6.668
		Unidade	Subúrbio/Ilhas	10.670
		Unidade	Liberdade/São Caetano	6.668
		Unidade	Centro/Brotas	2.444
		Unidade	Cidade Baixa	4.000
Casa Legal - Regularização Fundiária	Habitações Regularizadas	Unidade	Inter-Regionais	30.000
Implantação de Unidades Habitacionais	Habitação Construída	Unidade	Subúrbio/Ilhas	129

Continua

Continuação

PPA 2018–2021				
AÇÕES REGIONALIZADAS				
EIXO: DESENVOLVIMENTO URBANO E ECONÔMICO				
PROGRAMA: Habitação e Inclusão Social		ORÇAMENTÁRIO: 232.074.000	EXTRAORÇAMENTÁRIO: 800.000	
AÇÃO	PRODUTO	UNIDADE DE MEDIDA	PREFEITURA-BAIRRO	META FÍSICA
Implantação de Unidades Habitacionais	Habitação Construída	Unidade	Pau da Lima	255
Indenização e Desapropriação de Imóveis	Imóveis Indenizados e Desapropriados	Unidade	Inter-Regionais	80
Elaboração de Projetos de Infraestrutura Urbana e Habitação	Projeto Elaborado	Unidade	Inter-Regionais	8
Implantação do Fundo de Habitação	Fundo Municipal Implantado	Percentual	Inter-Regionais	100



PPA 2018–2021

AÇÕES REGIONALIZADAS

EIXO: QUALIDADE DE VIDA

PROGRAMA: Saúde ao Alcance de Todos

ORÇAMENTÁRIO: 1.752.922.000

EXTRAORÇAMENTÁRIO: 0

OBJETIVO: Aumentar a oferta de serviços da atenção básica de qualidade, com cobertura plena nas regiões mais carentes, assim como expandir a oferta de serviços especializados de saúde na capital, assegurando serviços humanizados com equidade e no tempo adequado ao atendimento das necessidades de saúde. Para alcançar esse objetivo, pretende-se construir o primeiro hospital municipal, com capacidade para atendimentos em média e alta complexidade, expandir a rede de atenção básica, enfocando a Estratégia de Saúde da Família (ESF), disponibilizando profissionais qualificados nessas unidades. Medidas como construção, reforma e adequação de unidades de saúde, adequação e manutenção de multicentros e ampliação da rede de urgência e emergência também estão previstas para fortalecer a infraestrutura.

AÇÃO	PRODUTO	UNIDADE DE MEDIDA	PREFEITURA-BAIRRO	META FÍSICA
Construção e Implantação de Novas Unidades de Saúde da Família (Saúde + Família)	Unidade Construída e Implantada	Unidade	Inter-Regionais	16
		Unidade	Centro/Brotas	2
		Unidade	Subúrbio/Ilhas	5
		Unidade	Cajazeiras	4
		Unidade	Itapuã/Ipitanga	9
		Unidade	Liberdade/São Caetano	10
		Unidade	Cabula/Tancredo Neves	4
		Unidade	Pau da Lima	6
Construção e Implantação do Hospital Municipal	Hospital Construído e Implantado	Percentual	Cajazeiras	30
Implantação e Implementação da Rede de Atenção Psicossocial - CAPS, Unidades de Acolhimento e Saúde na Rua	Rede Implementada	Percentual	Itapuã/Ipitanga	50
		Percentual	Pau da Lima	50
Informação e Comunicação Social em Saúde	Ação Educativa Realizada	Percentual	Inter-Regionais	100
Reorganização da Rede de Saúde de Média e Alta Complexidade	Serviço de Saúde Organizado	Percentual	Inter-Regionais	100
Implementação da Rede Especializada em Saúde Bucal	Rede Implementada	Percentual	Inter-Regionais	100
Ampliação do Atendimento em Saúde Especializada	Atendimento Ampliado	Unidade	Inter-Regionais	24

PPA 2018–2021**AÇÕES REGIONALIZADAS****EIXO: QUALIDADE DE VIDA****PROGRAMA: Saúde - Prevenção e Bem-Estar****ORÇAMENTÁRIO: 215.953.000****EXTRAORÇAMENTÁRIO: 0****OBJETIVO:**

Expandir a atenção primária à saúde em Salvador, buscando, mediante uma atuação preventiva, reduzir surtos e endemias previsíveis ou existentes, assim como o índice de mortalidade verificada pela ausência de uma assistência preventiva mais eficaz. Nessa direção, vale destacar, dentre outras intervenções, a oferta de assistência integral às gestantes, lactantes e à primeira infância e reduzindo a índices aceitáveis a incidência de infestação predial do *Aedes aegypti*. As principais iniciativas envolvem a assistência integral, resolutiva e de qualidade a mães e filhos, no pré-natal, no parto e no puerpério, e a ampliação e o fortalecimento das ações de controle vetorial ao *Aedes aegypti*.

AÇÃO	PRODUTO	UNIDADE DE MEDIDA	PREFEITURA-BAIRRO	META FÍSICA
Reorganização da Rede Básica de Saúde para a Atenção Materno e Infantil	Rede Reorganizada	Percentual	Inter-Regionais	100
Promoção das Ações de Vigilância Sanitária	Ação Promovida	Percentual	Inter-Regionais	100
Promoção das Ações de Controle e Vigilância Epidemiológica	Ação Promovida	Percentual	Inter-Regionais	100
Promoção das Ações de Vigilância Ambiental	Ação Promovida	Percentual	Inter-Regionais	100
Promoção das Ações de Controle de Antropozoonoses	Ação Promovida	Percentual	Inter-Regionais	100
Promoção das Ações de Imunização	Ação Promovida	Percentual	Inter-Regionais	100
Promoção das Ações de Controle das DST/AIDS	Ação Promovida	Percentual	Inter-Regionais	100
Promoção das Ações de Saúde do Trabalhador	Ação Promovida	Percentual	Inter-Regionais	100
Promoção das Ações de Assistência Farmacêutica	Ação Implementada	Percentual	Inter-Regionais	100



PPA 2018–2021

AÇÕES REGIONALIZADAS

EIXO: QUALIDADE DE VIDA

PROGRAMA: Esporte, Inclusão e Cidadania

ORÇAMENTÁRIO: 79.879.000

EXTRAORÇAMENTÁRIO: 0

OBJETIVO: Promover o acesso da população a atividades de iniciação esportiva, atividades de alto rendimento e campeonatos esportivos, envolvendo a comunidade a partir de parcerias com entidades públicas e da sociedade civil. Entre as principais iniciativas, estão o mapeamento de todos os espaços esportivos, priorizando as regiões mais populosas e carentes, ofertar atividades de iniciação esportiva a crianças e adolescentes e firmar parcerias com clubes sociais, utilizando seus espaços para a prática de atividades esportivas.

AÇÃO	PRODUTO	UNIDADE DE MEDIDA	PREFEITURA-BAIRRO	META FÍSICA
Salvador Cidade que Corre	Evento Realizado	Unidade	Barra/Pituba	12
		Unidade	Centro/Brotas	2
		Unidade	Itapuã/Ipitanga	3
Implantação e Implementação de Programas de Atividades Esportivas	Programa Implantado e Implementado	Unidade	Valéria	7
		Unidade	Itapuã/Ipitanga	8
		Unidade	Cajazeiras	9
		Unidade	Subúrbio/Ilhas	9
		Unidade	Centro/Brotas	9
		Unidade	Barra/Pituba	6
		Unidade	Liberdade/São Caetano	9
		Unidade	Cabula/Tancredo Neves	9
		Unidade	Cidade Baixa	5
		Unidade	Pau da Lima	9
Promoção e Atração de Eventos Esportivos e de Lazer	Evento Realizado	Unidade	Itapuã/Ipitanga	75
		Unidade	Valéria	75
		Unidade	Subúrbio/Ilhas	98
		Unidade	Pau da Lima	75

Continua

Continuação

PPA 2018–2021				
AÇÕES REGIONALIZADAS				

EIXO: QUALIDADE DE VIDA				
PROGRAMA: Esporte, Inclusão e Cidadania		ORÇAMENTÁRIO: 79.879.000		EXTRAORÇAMENTÁRIO: 0
AÇÃO	PRODUTO	UNIDADE DE MEDIDA	PREFEITURA-BAIRRO	META FÍSICA
Promoção e Atração de Eventos Esportivos e de Lazer	Evento Realizado	Unidade	Liberdade/São Caetano	75
		Unidade	Centro/Brotas	86
		Unidade	Barra/Pituba	75
		Unidade	Cidade Baixa	75
		Unidade	Cajazeiras	75
		Unidade	Cabula/Tancredo Neves	75
Dinamização e Fomento ao Esporte nas Comunidades	Pessoa e Entidade Social Apoiada	Unidade	Liberdade/São Caetano	43.005
		Unidade	Cabula/Tancredo Neves	43.005
		Unidade	Itapuã/Ipitanga	43.005
		Unidade	Pau da Lima	43.005
		Unidade	Valéria	43.005
		Unidade	Subúrbio/Ilhas	43.005
		Unidade	Cajazeiras	43.005
		Unidade	Cidade Baixa	43.005
		Unidade	Barra/Pituba	43.005
Revitalização e Requalificação de Equipamentos Esportivos e de Lazer	Equipamento Requalificado	Unidade	Barra/Pituba	24
		Unidade	Liberdade/São Caetano	24
		Unidade	Cabula/Tancredo Neves	24
		Unidade	Pau da Lima	24
		Unidade	Valéria	24



Continuação

PPA 2018-2021				
AÇÕES REGIONALIZADAS				
EIXO: QUALIDADE DE VIDA				
PROGRAMA: Esporte, Inclusão e Cidadania		ORÇAMENTÁRIO: 79.879.000	EXTRAORÇAMENTÁRIO: 0	
AÇÃO	PRODUTO	UNIDADE DE MEDIDA	PREFEITURA-BAIRRO	META FÍSICA
Revitalização e Requalificação de Equipamentos Esportivos e de Lazer	Equipamento Requalificado	Unidade	Itapuã/Ipitanga	24
		Unidade	Cidade Baixa	24
		Unidade	Subúrbio/Ilhas	24
		Unidade	Centro/Brotas	24
		Unidade	Cajazeiras	24
Construção de Equipamentos de Esporte e Lazer nas Comunidades	Equipamento Construído	Unidade	Pau da Lima	5
		Unidade	Itapuã/Ipitanga	6
		Unidade	Barra/Pituba	5
		Unidade	Cabula/Tancredo Neves	7
		Unidade	Liberdade/São Caetano	6
Apoio à Atletas e Delegações Representativas	Atleta Beneficiado	Unidade	Centro/Brotas	5
		Unidade	Centro/Brotas	110

PPA 2018–2021**AÇÕES REGIONALIZADAS****EIXO: QUALIDADE DE VIDA****PROGRAMA: Gestão Pública de Excelência****ORÇAMENTÁRIO: 593.826.000****EXTRAORÇAMENTÁRIO 4.500.000****OBJETIVO:**

Tornar Salvador referência em gestão pública de excelência, fortalecendo a adoção e a disseminação de tecnologias inovadoras e modernos modelos de gestão, reduzindo o peso da burocracia na vida do cidadão, além dos avanços de uma gestão compartilhada com a sociedade. Alcançar esse objetivo exige a adoção de iniciativas que envolvem a busca de soluções inovadoras e tecnológicas, a otimização e a modernização de processos internos, o desenvolvimento de soluções inovadoras para a integração de dados e sistemas, a utilização das melhores técnicas de gestão de pessoas, a elevação da qualidade e da celeridade nas respostas aos cidadãos, o fortalecimento das consultas populares através do Programa Ouvindo Nosso Bairro, utilizando inclusive as mídias sociais nesse processo.

AÇÃO	PRODUTO	UNIDADE DE MEDIDA	PREFEITURA-BAIRRO	META FÍSICA
Implementação do Sistema de Gestão em Saúde Pública - Saúde Eficiente	Sistema Implementado	Percentual	Inter-Regionais	100
Modernização e Ampliação do Parque Tecnológico da SMS	Sistema Implantado	Percentual	Inter-Regionais	100
Valorização dos Trabalhadores da Saúde	Servidor Capacitado	Percentual	Inter-Regionais	100
Implementação do Sistema de Regulação, Controle e Avaliação	Sistema Implementado	Percentual	Inter-Regionais	100



PPA 2018–2021

AÇÕES REGIONALIZADAS

EIXO: DESENVOLVIMENTO HUMANO

PROGRAMA: Combinado - Acesso e Qualidade na Educação

ORÇAMENTÁRIO: 795.074.000

EXTRAORÇAMENTÁRIO: 5.000.000

OBJETIVO: Expandir o acesso de qualidade à educação infantil e fundamental, ampliando as soluções para o ensino infantil que beneficiam crianças e pais, mantendo a evolução no Índice de Desenvolvimento da Educação Básica – IDEB nos anos iniciais e finais, aumentando o atendimento em tempo integral. Para tanto, visa-se a reconstrução, reforma e o aparelhamento de escolas municipais, a oferta de material pedagógico de qualidade, a qualificação profissional e a contratação de profissionais da educação, o monitoramento de resultados e a proposição de estratégias de melhoria para o desempenho da educação. Também se pretende garantir a atenção aos alunos portadores de necessidades especiais e otimizar processos que aprimorem o desempenho da educação.

AÇÃO	PRODUTO	UNIDADE DE MEDIDA	PREFEITURA-BAIRRO	META FÍSICA
Construção e Reconstrução de Centros Municipais de Educação Infantil	Centro Construído	Unidade	Cabula/Tancredo Neves	3
		Unidade	Subúrbio/Ilhas	3
		Unidade	Cajazeiras	4
		Unidade	Itapuã/Ipitanga	8
		Unidade	Cidade Baixa	6
		Unidade	Centro/Brotas	5
		Unidade	Liberdade/São Caetano	6
		Unidade	Pau da Lima	4
		Unidade	Valéria	3
		Unidade	Barra/Pituba	3
Construção e Reconstrução de Novas Unidades de Ensino	Unidade Construída	Unidade	Valéria	4
		Unidade	Centro/Brotas	1
		Unidade	Cajazeiras	5
		Unidade	Pau da Lima	4
		Unidade	Cabula/Tancredo Neves	4
		Unidade	Liberdade/São Caetano	3

Continua

Continuação

PPA 2018–2021				
AÇÕES REGIONALIZADAS				

EIXO: DESENVOLVIMENTO HUMANO				
PROGRAMA: Combinado - Acesso e Qualidade na Educação		ORÇAMENTÁRIO: 795.074.000		EXTRAORÇAMENTÁRIO: 5.000.000
AÇÃO	PRODUTO	UNIDADE DE MEDIDA	PREFEITURA-BAIRRO	META FÍSICA
Construção e Reconstrução de Novas Unidades de Ensino	Unidade Construída	Unidade	Barra/Pituba	1
		Unidade	Cidade Baixa	3
		Unidade	Itapuã/Ipitanga	2
		Unidade	Subúrbio/Ilhas	3
Reforma e Adequação de Unidades de Ensino	Unidade Recuperada	Unidade	Cajazeiras	12
		Unidade	Barra/Pituba	11
		Unidade	Cidade Baixa	11
		Unidade	Liberdade/São Caetano	11
		Unidade	Centro/Brotas	11
		Unidade	Subúrbio/Ilhas	12
		Unidade	Pau da Lima	11
		Unidade	Itapuã/Ipitanga	11
		Unidade	Valéria	12
		Unidade	Cabula/Tancredo Neves	11
Regularização de Fluxo	Aluno Atendido	Unidade	Inter-Regionais	5.806
Sistemática de Avaliação Interna e Externa	Aluno Avaliado	Percentual	Inter-Regionais	100
Desenvolvimento de Política de Educação Integral nas Unidades de Ensino	Aluno Atendido	Unidade	Inter-Regionais	10.000
Sistema Estruturado para o Ensino Fundamental	Sistema Estruturado	Percentual	Inter-Regionais	100
Nossa Rede Educação Infantil -Sistema Estruturado EI	Aluno Atendido	Percentual	Inter-Regionais	100



Continuação

PPA 2018–2021				
AÇÕES REGIONALIZADAS				
EIXO: DESENVOLVIMENTO HUMANO				
PROGRAMA: Combinado - Acesso e Qualidade na Educação		ORÇAMENTÁRIO: 795.074.000	EXTRAORÇAMENTÁRIO: 5.000.000	
AÇÃO	PRODUTO	UNIDADE DE MEDIDA	PREFEITURA-BAIRRO	META FÍSICA
Fomento às Escolas Confessionais, Comunitárias e Filantrópicas	Instituição Conveniada	Unidade	Inter-Regionais	482
Monitoramento e Avaliação da Educação Infantil	Unidade Monitorada	Percentual	Inter-Regionais	100
Aparelhamento das Escolas Municipais	Unidade de Ensino Atendida	Unidade	Inter-Regionais	452
Desenvolvimento da Alimentação Escolar	Unidade de Ensino Atendida	Unidade	Inter-Regionais	452
Desenvolvimento da Educação Infantil	Aluno Atendido	Percentual	Inter-Regionais	100
Desenvolvimento da Educação Básica	Aluno Atendido	Percentual	Inter-Regionais	100
Desenvolvimento do Ensino Fundamental	Aluno Atendido	Percentual	Inter-Regionais	100
Informação, Educação e Comunicação Social em Educação	Ação Educativa Realizada	Percentual	Inter-Regionais	100

PPA 2018–2021

AÇÕES REGIONALIZADAS

EIXO: DESENVOLVIMENTO HUMANO

PROGRAMA: Salvador - Capital do Turismo, Cultura e Lazer

ORÇAMENTÁRIO: 582.555.000

EXTRAORÇAMENTÁRIO 0

OBJETIVO: Reforçar a liderança de Salvador como principal destino turístico do Norte e Nordeste, valorizando o patrimônio histórico, cultural e natural da cidade, articulando ações com o trade turístico e firmando parcerias estratégicas. As iniciativas para alcançar este objetivo envolvem a ampliação do fluxo turístico para Salvador, sobretudo nos períodos de média e baixa estações, o fortalecimento de roteiros culturais e religiosos, a promoção de melhorias e a dinamização do Centro Histórico. Estimular o turismo de negócios e a captação de grandes eventos constitui uma estratégia fundamental para alcançar este objetivo. Pretende-se, também, assegurar a preservação de bens culturais, garantir o acesso a esses bens e fomentar a leitura e a escrita a partir de atividades de promoção do livro.

AÇÃO	PRODUTO	UNIDADE DE MEDIDA	PREFEITURA-BAIRRO	META FÍSICA
Fomento à Produção Artística e Cultural	Ação Realizada	Unidade	Itapuã/Ipitanga	48
		Unidade	Cajazeiras	28
		Unidade	Subúrbio/Ilhas	60
		Unidade	Centro/Brotas	84
		Unidade	Cidade Baixa	40
		Unidade	Barra/Pituba	48
		Unidade	Cabula/Tancredo Neves	24
		Unidade	Pau da Lima	28
		Unidade	Valéria	12
		Unidade	Liberdade/São Caetano	32
Atração à Produção Cinematográfica em Salvador	Produção Realizada	Unidade	Centro/Brotas	19
Desenvolvimento de Atividades Culturais - Boca de Brasa	Atividades Desenvolvidas	Unidade	Barra/Pituba	129
		Unidade	Subúrbio/Ilhas	129
		Unidade	Centro/Brotas	129
		Unidade	Cidade Baixa	129
		Unidade	Cabula/Tancredo Neves	126

Continua



Continuação

PPA 2018-2021				
AÇÕES REGIONALIZADAS				
EIXO: DESENVOLVIMENTO HUMANO				
PROGRAMA: Salvador - Capital do Turismo, Cultura e Lazer		ORÇAMENTÁRIO: 582.555.000	EXTRAORÇAMENTÁRIO 0	
AÇÃO	PRODUTO	UNIDADE DE MEDIDA	PREFEITURA-BAIRRO	META FÍSICA
Desenvolvimento de Atividades Culturais - Boca de Brasa	Atividades Desenvolvidas	Unidade	Pau da Lima	129
		Unidade	Valéria	126
		Unidade	Liberdade/São Caetano	126
		Unidade	Cajazeiras	129
		Unidade	Itapuã/Ipitanga	126
Desenvolvimento de Atividades de Fomento à Leitura	Atividades Desenvolvidas	Unidade	Cidade Baixa	52
		Unidade	Centro/Brotas	16
		Unidade	Subúrbio/Ilhas	4
		Unidade	Itapuã/Ipitanga	8
		Unidade	Barra/Pituba	8
		Unidade	Liberdade/São Caetano	4
		Unidade	Cabula/Tancredo Neves	4
		Unidade	Pau da Lima	4
		Unidade	Valéria	8
		Unidade	Cajazeiras	4
Implantação e Requalificação de Bibliotecas Municipais	Equipamento Implantado e Requalificado	Unidade	Liberdade/São Caetano	1
		Unidade	Centro/Brotas	3

PPA 2018–2021

AÇÕES REGIONALIZADAS

EIXO: DESENVOLVIMENTO SOCIAL

PROGRAMA: Salvador Cidadã - Acolhedora, Justa e Igualitária

ORÇAMENTÁRIO: 522.788.000

EXTRAORÇAMENTÁRIO: 0

OBJETIVO:

Tornar Salvador referência na garantia de direitos e na proteção de pessoas em situação de vulnerabilidade social, assim como enfrentar a pobreza e a desigualdade, provendo assistência social de qualidade. Para alcançar o objetivo, pretende-se transformar a capital em referência de políticas para a população negra, valorizando a cultura e promovendo a igualdade de oportunidades. Em relação à população LGBT, busca-se o combate à discriminação, à promoção de ações educativas e o acesso à cidadania. Pretende-se também fortalecer as políticas de atenção, redução da violência e empoderamento da mulher, contribuindo para a redução das desigualdades de gênero. O atendimento a crianças, jovens e idosos em situação de vulnerabilidade social constitui outra frente de atuação.

AÇÃO	PRODUTO	UNIDADE DE MEDIDA	PREFEITURA-BAIRRO	META FÍSICA
Reforma e Equipagem de Centros de Convivência FCM de Atendimento a Crianças	Centro Reformado e Equipado	Unidade	Pau da Lima	2
		Unidade	Subúrbio/Ilhas	3
		Unidade	Centro/Brotas	2
		Unidade	Barra/Pituba	3
		Unidade	Itapuã/Ipitanga	3
		Unidade	Cajazeiras	3
		Unidade	Cabula/Tancredo Neves	2
Implantação de Novos Centros de Convivência e de Unidade de Abrigamento para Atendimento a Crianças, Adolescentes e Jovens	Centro Reformado e Equipado	Unidade	Inter-Regionais	2
Reforma e Equipagem das Unidades de Abrigamento para Crianças, Adolescentes e Jovens	Unidade Reformada	Unidade	Itapuã/Ipitanga	4
		Unidade	Centro/Brotas	4
Implantação da Casa Estudantil Quilombola	Famílias Atendidas	Unidade	Subúrbio/Ilhas	500
Selo da Diversidade Étnico Racial, Capacitação e Certificação	Colaboradores Capacitados	Unidade	Inter-Regionais	1.400
Proteção Social Especial Voltada para Crianças e Adolescentes em Situação de Vulnerabilidade Social	Criança Atendida	Unidade	Inter-Regionais	9.800
Promoção de Atividade Lúdica Voltada às Crianças e Adolescentes - Atividades Complementares no Contra-Turno Escolar	Criança Atendida	Unidade	Inter-Regionais	9.300

Continua



Continuação

PPA 2018–2021				
AÇÕES REGIONALIZADAS				

EIXO: DESENVOLVIMENTO SOCIAL				
PROGRAMA: Salvador Cidadã - Acolhedora, Justa e Igualitária		ORÇAMENTÁRIO: 522.788.000		EXTRAORÇAMENTÁRIO: 0
AÇÃO	PRODUTO	UNIDADE DE MEDIDA	PREFEITURA-BAIRRO	META FÍSICA
Ampliação do Acolhimento e Formação de Crianças e Adolescentes em Vulnerabilidade e Risco Social	Criança Atendida	Unidade	Inter-Regionais	4.500
Promoção de Curso Preparatório para o ENEM para Estudantes da Rede Pública Inscritos no Bolsa Família	Aluno Atendido	Unidade	Inter-Regionais	1.600
Sistematização, Controle e Divulgação dos Serviços Oferecidos na Rede SUAS	Serviços Oferecidos	Percentual	Inter-Regionais	100
Desenvolvimento de Ações para Motivar Trabalho Voluntário no Município	Ações Realizadas	Unidade	Inter-Regionais	16
Ampliação do Acesso da População em Situação de Vulnerabilidade aos Serviços Sociais	Atendimento Realizado	Unidade	Inter-Regionais	900.000
Realização de Ações voltadas para Pessoa Idosa	Ações Realizadas	Unidade	Inter-Regionais	750
Ampliação da Capacidade de Atendimento da Pessoa em Situação de Rua pela Média e Alta Complexidade	Pessoa Atendida	Unidade	Inter-Regionais	3.400
Implantação de Novas Unidades de Atendimento do CADUNICO e do Programa Bolsa Família	Unidade Implantada	Unidade	Inter-Regionais	8
Melhoria das Condições de Acessibilidade em Equipamentos Públicos	Acessibilidade Melhorada	Unidade	Inter-Regionais	100
Implantação do Centro de Reabilitação para Pessoas com Deficiência	Centro Implantado	Unidade	Subúrbio/Ilhas	1
Implantação de Centro de Referência de Atenção à Mulher - CRAM	Centro Implantado	Unidade	Subúrbio/Ilhas	1
		Unidade	Cajazeiras	1
Ações Integradas de Desenvolvimento da Primeira Infância	Criança Atendida	Unidade	Inter-Regionais	2.000
Primeiro Passo - Ações de Assistência Social para a Primeira Infância	Criança Assistida	Unidade	Inter-Regionais	125.000
Implantação de Restaurante Popular Municipal	Restaurante Implantado	Unidade	Itapuã/Ipitanga	1

PPA 2018–2021				
AÇÕES REGIONALIZADAS				
EIXO: DESENVOLVIMENTO SOCIAL				
PROGRAMA: Salvador Cidadã - Acolhedora, Justa e Igualitária		ORÇAMENTÁRIO: 522.788.000	EXTRAORÇAMENTÁRIO: 0	
AÇÃO	PRODUTO	UNIDADE DE MEDIDA	PREFEITURA-BAIRRO	META FÍSICA
Implantação de Restaurante Popular Municipal	Restaurante Implantado	Unidade	Cajazeiras	1
		Unidade	Cabula/Tancredo Neves	1
		Unidade	Centro/Brotas	1
Implantação do Banco de Alimentos	Banco de Alimentos Implantado	Unidade	Valéria	1
Ampliação do Programa Prato Amigo	Programa Ampliado	Unidade	Inter-Regionais	1
Recuperação de Restaurante Popular Municipal	Restaurante Recuperado	Unidade	Inter-Regionais	4
Implantação e Ampliação da Casa da Sabedoria	Casa da Sabedoria Implantada e Ampliada	Unidade	Cabula/Tancredo Neves	1
		Unidade	Centro/Brotas	1
		Unidade	Valéria	1
		Unidade	Itapuã/Ipitanga	1
		Unidade	Cajazeiras	1
		Unidade	Subúrbio/Ilhas	1
		Unidade	Liberdade/São Caetano	1
		Unidade	Inter-Regionais	2
Implantação e Ampliação de Espaço de Convivência em Praças Públicas	Espaço Implantado e Ampliado	Unidade	Cabula/Tancredo Neves	1
		Unidade	Itapuã/Ipitanga	1
		Unidade	Cajazeiras	2
		Unidade	Subúrbio/Ilhas	1

Continua



Continuação

PPA 2018–2021				
AÇÕES REGIONALIZADAS				
EIXO: DESENVOLVIMENTO SOCIAL				
PROGRAMA: Salvador Cidadã - Acolhedora, Justa e Igualitária		ORÇAMENTÁRIO: 522.788.000	EXTRAORÇAMENTÁRIO: 0	
AÇÃO	PRODUTO	UNIDADE DE MEDIDA	PREFEITURA-BAIRRO	META FÍSICA
Implantação e Ampliação de Espaço de Convivência em Praças Públicas	Espaço Implantado e Ampliado	Unidade	Inter-Regionais	3
Cuidar - Ações de Inclusão, Desenvolvimento e Assistência Social	Cidadão Assistido	Percentual	Inter-Regionais	100
Implantação de Residência Inclusiva para Pessoa com Deficiência	Residência Implantada	Percentual	Inter-Regionais	100
Reforma de Equipamentos Socioassistenciais	Unidade Reformada	Percentual	Inter-Regionais	100
Implantação e Ampliação de Cozinha Comunitária	Cozinha Implantada e Ampliada	Unidade	Itapuã/Ipitanga	1
		Unidade	Inter-Regionais	3
		Unidade	Subúrbio/Ilhas	1
		Unidade	Cabula/Tancredo Neves	1
Realização de Ações para a Promoção da Cidadania - LGBT	Ação Realizada	Unidade	Inter-Regionais	16
Ampliação do Atendimento à Mulher Vítima de Violência - Mulheres no CRAM	Mulher Atendida	Unidade	Inter-Regionais	1.600
Desenvolvimento de Ações de Combate ao Racismo, à Discriminação e à Promoção da Igualdade Racial	Ação Realizada	Unidade	Inter-Regionais	24
Operacionalização do Fundo Municipal da Pessoa Idosa	Fundo Mantido	Percentual	Inter-Regionais	100
Capacitação dos Profissionais na Área de Políticas Assistenciais de Crianças, Adolescentes e Jovens	Profissional Capacitado	Unidade	Centro/Brotas	92
Realização de Ações de Qualificação para Promoção da Equidade Racial para População	Ação Realizada	Unidade	Inter-Regionais	8
Realização de Ações para Reparação	Ação Desenvolvida	Unidade	Inter-Regionais	8
Realização de Ações de Apoio ao Conselho Municipal das Comunidades Negras - CMCN	Ação Desenvolvida	Unidade	Inter-Regionais	8

PPA 2018–2021				
AÇÕES REGIONALIZADAS				
EIXO: DESENVOLVIMENTO SOCIAL				
PROGRAMA: Salvador Cidadã - Acolhedora, Justa e Igualitária		ORÇAMENTÁRIO: 522.788.000	EXTRAORÇAMENTÁRIO: 0	
AÇÃO	PRODUTO	UNIDADE DE MEDIDA	PREFEITURA-BAIRRO	META FÍSICA
Realização de Campanhas de Enfrentamento à Violência Contra as Mulheres	Campanha Realizada	Unidade	Inter-Regionais	16
Promoção de Ações de Cidadania para as Mulheres	Ação Realizada	Unidade	Inter-Regionais	36
Capacitação e Autonomia Econômica das Mulheres para o Controle das Políticas Públicas	Capacitação Realizada	Unidade	Inter-Regionais	48
Realização de Ações nas Datas Simbólicas em Defesa dos Direitos das Mulheres	Ação Realizada	Unidade	Inter-Regionais	16
Promoção de Ações de Gênero, Étnico e Raciais	Promoção Realizada	Unidade	Inter-Regionais	320
Capacitação de Educadores para Enfrentamento à Discriminação e Violência Contra a Mulher	Capacitação Realizada	Unidade	Inter-Regionais	4
Capacitação em Assistência Social	Pessoal Capacitado	Unidade	Inter-Regionais	720
Implementação do Programa Bolsa Família	Atendimento Realizado	Unidade	Inter-Regionais	19.000
Operacionalização de Residência Inclusiva para Pessoa com Deficiência	Serviço Mantido	Percentual	Inter-Regionais	100
Informação, Educação e Comunicação Social	Campanhas Realizadas	Percentual	Inter-Regionais	100
Capacitação Técnica de Profissionais que atuam no CADÚNICO e Programa Bolsa Família	Profissional Capacitado	Unidade	Inter-Regionais	1.100
Serviços de Proteção Social Especial para Crianças, Adolescentes, Idosos, Pessoas com Deficiência, Adultos e Famílias	Entidade Apoiada	Unidade	Inter-Regionais	80
Operacionalização dos Serviços de Proteção e Atendimento Especializado à Família e Indivíduos	Serviço Mantido	Percentual	Inter-Regionais	100
Concessão de Oferta de Benefícios Eventuais e Assistenciais	Beneficiário Atendido	Percentual	Inter-Regionais	100
Implementação dos Serviços de Proteção à Família em Situação de Vulnerabilidade Social	Serviço Mantido	Percentual	Inter-Regionais	100

Continua



Continuação

PPA 2018–2021				
AÇÕES REGIONALIZADAS				
EIXO: DESENVOLVIMENTO SOCIAL				
PROGRAMA: Salvador Cidade – Acolhedora, Justa e Igualitária		ORÇAMENTÁRIO: 522.788.000	EXTRAORÇAMENTÁRIO: 0	
AÇÃO	PRODUTO	UNIDADE DE MEDIDA	PREFEITURA-BAIRRO	META FÍSICA
Capacitação dos Profissionais do Sistema Único de Assistência Social	Profissionais Capacitados	Unidade	Inter-Regionais	200
Operacionalização das Unidades de Acolhimento para População de Rua	Centro Mantido	Unidade	Inter-Regionais	3.000
Realizações de Ações de Assistência Social nos Eventos e Festas Populares	Ações Realizadas	Unidade	Inter-Regionais	20
Capacitação para a Gestão Inclusiva	Pessoal Capacitado	Unidade	Inter-Regionais	400
Capacitação Profissional de Jovens Aprendiz e Familiares da FCM	Jovens Aprendiz e Familiares Capacitados	Unidade	Centro/Brotas	1.000
Promoção da Inclusão Social para Pessoas com Vulnerabilidade em Situação de Rua	Ação Promovida	Percentual	Inter-Regionais	100
Ampliação de Serviços Socioassistenciais	Serviços Ampliados	Percentual	Inter-Regionais	100
Reativação do Benefício de Prestação Continuada na Escola	BPC Implementado	Percentual	Inter-Regionais	100

PPA 2018–2021**AÇÕES REGIONALIZADAS****EIXO: DESENVOLVIMENTO SOCIAL****PROGRAMA: Gestão Pública de Excelência****ORÇAMENTÁRIO: 593.826.000****EXTRAORÇAMENTÁRIO: 4.500.000****OBJETIVO:**

Tornar Salvador referência em gestão pública de excelência, fortalecendo a adoção e a disseminação de tecnologias inovadoras e modernos modelos de gestão, reduzindo o peso da burocracia na vida do cidadão, além dos avanços de uma gestão compartilhada com a sociedade. Alcançar esse objetivo exige a adoção de iniciativas que envolvem a busca de soluções inovadoras e tecnológicas, a otimização e a modernização de processos internos, o desenvolvimento de soluções inovadoras para a integração de dados e sistemas, a utilização das melhores técnicas de gestão de pessoas, a elevação da qualidade e da celeridade nas respostas aos cidadãos, o fortalecimento das consultas populares através do Programas Ouvindo Nosso Bairro, utilizando inclusive as mídias sociais nesse processo.

AÇÃO	PRODUTO	UNIDADE DE MEDIDA	PREFEITURA-BAIRRO	META FÍSICA
Informação, Educação e Comunicação Social	Campanha Realizada	Unidade	Inter-Regionais	9



PPA 2018–2021

AÇÕES REGIONALIZADAS

EIXO: DESENVOLVIMENTO DE SERVIÇOS URBANOS

PROGRAMA: Mobilidade Urbana Integrada, Segura e Acessível

ORÇAMENTÁRIO: 1.779.686.000

EXTRAORÇAMENTÁRIO: 600.000.000

OBJETIVO: Assegurar maior agilidade na mobilidade urbana e fluidez no trânsito, e fortalecer o sistema de transporte público nos seus diversos modais. As medidas incluem a implantação do BRT na capital, a integração dos diversos modais de transporte público de Salvador e reestruturar as linhas de ônibus. Inclui-se nesse propósito a repavimentação de vias na capital, reduzindo o tempo de deslocamento em Salvador e Região Metropolitana. Medidas complementares envolvem a ampliação da rede ciclovária, intervenções em pontos críticos do trânsito, implementação de projetos de engenharia de trânsito e iniciativas que contribuam para a redução no número de mortes por acidente.

AÇÃO	PRODUTO	UNIDADE DE MEDIDA	PREFEITURA-BAIRRO	META FÍSICA
Ampliação e Modernização da Rede Semafórica	Rede Semafórica Ampliada e Modernizada	Unidade	Inter-Regionais	112
Implantação e Requalificação da Sinalização de Trânsito	Sinalização de Trânsito Implantada e Requalificada	Metro Quadrado	Inter-Regionais	343.920
Ampliação da Rede Ciclovária - Bike no Trânsito	Rede Ciclovária Ampliada	Quilômetro	Inter-Regionais	100
Modernização do Sistema de Estacionamentos Rotativos Fechados e Zona Azul	Sistema Modernizado	Percentual	Inter-Regionais	100
Desenvolvimento e Implementação de Planos, Projetos e Programas de Mobilidade Urbana	Projeto Desenvolvido e Implementado	Unidade	Inter-Regionais	7
Implantação de Corredores de Transportes Públicos Integrados	Corredor Implantado	Quilômetro	Centro/Brotas	6
		Quilômetro	Barra/Pituba	3
Implantação e Implementação de Sistemas de Informação e Gerenciamento em Transporte	Sistema Implantado	Percentual	Centro/Brotas	100
Implantação e Revitalização de Equipamentos Públicos de Transporte	Equipamento Implantado	Unidade	Itapuã/Ipitanga	40
		Unidade	Liberdade/São Caetano	40
		Unidade	Cabula/Tancredo Neves	40
		Unidade	Barra/Pituba	40
		Unidade	Cidade Baixa	41

Continua

Continuação

PPA 2018–2021				
AÇÕES REGIONALIZADAS				
EIXO: DESENVOLVIMENTO DE SERVIÇOS URBANOS				
PROGRAMA: Mobilidade Urbana Integrada, Segura e Acessível		ORÇAMENTÁRIO: 1.779.686.000	EXTRAORÇAMENTÁRIO: 600.000.000	
AÇÃO	PRODUTO	UNIDADE DE MEDIDA	PREFEITURA-BAIRRO	META FÍSICA
Implantação e Revitalização de Equipamentos Públicos de Transporte	Equipamento Implantado	Unidade	Cajazeiras	40
		Unidade	Subúrbio/Ilhas	40
		Unidade	Centro/Brotas	41
		Unidade	Valéria	40
		Unidade	Pau da Lima	40
Requalificação de Terminais Rodoviários	Terminais Requalificados	Unidade	Cidade Baixa	1
		Unidade	Centro/Brotas	1
Implementação de Semáforos Inteligentes	Semáforo Inteligente Implementado	Unidade	Inter-Regionais	130
Ampliação e Fortalecimento do Sistema de Monitoramento e Fiscalização de Trânsito	Monitoramento e Fiscalização do Trânsito Ampliada e Fortalecida	Unidade	Inter-Regionais	256
Reabilitação de Ascensores	Ascensores Reabilitados	Unidade	Centro/Brotas	1
		Unidade	Cidade Baixa	1
Intervenção em Pontos Críticos de Congestionamentos - Trânsito Livre	Pontos Críticos Descongestionados	Unidade	Inter-Regionais	8
Realização de Ações Educativas para o Trânsito	Ação Educativa Realizada	Unidade	Inter-Regionais	40
Informação, Educação e Comunicação Social no Trânsito	Informações Divulgadas	Percentual	Inter-Regionais	100



PPA 2018–2021

AÇÕES REGIONALIZADAS

EIXO: DESENVOLVIMENTO DE SERVIÇOS URBANOS

PROGRAMA: Espaço Urbano Estruturado e Sustentável

ORÇAMENTÁRIO: 1.366.022.000

EXTRAORÇAMENTÁRIO: 0

OBJETIVO: Valorizar o espaço urbano, revitalizando os espaços públicos e estimulando o seu uso pela população, empregando o planejamento como instrumento de desenvolvimento urbano e elaborando diretrizes que permitam o crescimento harmonioso da capital. Alcançar esse objetivo vai envolver, dentre outras intervenções, a requalificação da orla costeira e a recuperação dos seus equipamentos na orla atlântica, na Baía de Todos os Santos e nas ilhas de Salvador, a ampliação e requalificação de espaços públicos, vias e monumentos do Centro Histórico, a regulamentação da área de proteção cultural e paisagística do Centro Antigo, a infraestrutura urbana, o saneamento básico e a requalificação de áreas urbanas.

AÇÃO	PRODUTO	UNIDADE DE MEDIDA	PREFEITURA-BAIRRO	META FÍSICA
Requalificação de Escadarias	Escadarias Requalificadas	Metro	Cidade Baixa	1.800
		Metro	Barra/Pituba	1.800
		Metro	Subúrbio/Ilhas	1.800
		Metro	Centro/Brotas	1.800
		Metro	Cajazeiras	1.800
		Metro	Valéria	1.800
		Metro	Itapuã/Ipitanga	1.800
		Metro	Liberdade/São Caetano	1.800
		Metro	Pau da Lima	1.800
Requalificação de Praças Públicas	Praças Públicas Requalificadas	Metro	Cabula/Tancredo Neves	1.800
		Metro Cúbico	Barra/Pituba	8.000
		Metro Cúbico	Cidade Baixa	8.000
		Metro Cúbico	Liberdade/São Caetano	8.000
		Metro Cúbico	Pau da Lima	8.000
		Metro Cúbico	Itapuã/Ipitanga	8.000
		Metro Cúbico	Cajazeiras	8.000

Continua

Continuação

PPA 2018–2021				
AÇÕES REGIONALIZADAS				
EIXO: DESENVOLVIMENTO DE SERVIÇOS URBANOS				
PROGRAMA: Espaço Urbano Estruturado e Sustentável		ORÇAMENTÁRIO: 1.366.022.000	EXTRAORÇAMENTÁRIO: 0	
AÇÃO	PRODUTO	UNIDADE DE MEDIDA	PREFEITURA-BAIRRO	META FÍSICA
Requalificação de Praças Públicas	Praças Públicas Requalificadas	Metro Cúbico	Subúrbio/Ilhas	8.000
		Metro Cúbico	Centro/Brotas	8.000
		Metro Cúbico	Valéria	8.000
		Metro Cúbico	Cabula/Tancredo Neves	8.000
Construção e Requalificação de Passarelas	Passarelas Construídas e Requalificadas	Metro Quadrado	Inter-Regionais	600
Requalificação e Conservação das Edificações Públicas	Edificações Públicas Requalificadas e Conservadas	Unidade	Cidade Baixa	4
		Unidade	Barra/Pituba	4
		Unidade	Itapuã/Ipitanga	4
		Unidade	Cajazeiras	4
		Unidade	Subúrbio/Ilhas	4
		Unidade	Centro/Brotas	4
		Unidade	Pau da Lima	4
		Unidade	Valéria	4
		Unidade	Cabula/Tancredo Neves	4
		Unidade	Liberdade/São Caetano	4
Requalificação de Calçadas Públicas	Passeio Recuperado	Quilômetro	Inter-Regionais	40
Poda de Árvores	Árvore Podada	Unidade	Subúrbio/Ilhas	16.000
		Unidade	Centro/Brotas	16.000



PPA 2018–2021

AÇÕES REGIONALIZADAS

EIXO: DESENVOLVIMENTO DE SERVIÇOS URBANOS				
PROGRAMA: Espaço Urbano Estruturado e Sustentável		ORÇAMENTÁRIO: 1.366.022.000		EXTRAORÇAMENTÁRIO: 0
AÇÃO	PRODUTO	UNIDADE DE MEDIDA	PREFEITURA-BAIRRO	META FÍSICA
Poda de Árvores	Árvore Podada	Unidade	Valéria	16.000
		Unidade	Pau da Lima	16.000
		Unidade	Cabula/Tancredo Neves	16.000
		Unidade	Barra/Pituba	16.000
		Unidade	Cajazeiras	16.000
		Unidade	Liberdade/São Caetano	16.000
		Unidade	Cidade Baixa	16.000
		Unidade	Itapuã/Ipitanga	16.000
Conservação do Sistema de Microdrenagem	Microdrenagem Conservada	Metro	Barra/Pituba	75.000
		Metro	Valéria	75.000
		Metro	Pau da Lima	75.000
		Metro	Cabula/Tancredo Neves	75.000
		Metro	Itapuã/Ipitanga	75.000
		Metro	Cajazeiras	75.000
		Metro	Subúrbio/Ilhas	75.000
		Metro	Liberdade/São Caetano	75.000
		Metro	Cidade Baixa	75.000
		Metro	Centro/Brotas	75.000
Fabricação e Montagem de Peças Pré-Fabricadas - Metálicas	Peças Produzidas	Tonelada	Inter-Regionais	320
Fabricação e Montagem de Peças Pré-Moldadas - Argamassa e Concreto	Peças Produzidas	Metro Cúbico	Inter-Regionais	4.800

PPA 2018–2021**AÇÕES REGIONALIZADAS****EIXO: DESENVOLVIMENTO DE SERVIÇOS URBANOS****PROGRAMA:** Serviços Públicos Eficientes e de Qualidade**ORÇAMENTÁRIO:** 733.290.000**EXTRAORÇAMENTÁRIO:** 202.538.000**OBJETIVO:**

Assegurar a oferta de serviços públicos com eficiência e qualidade, visando o ordenamento dos espaços públicos da capital, a proteção ao patrimônio público e a elevação do nível de segurança da população. Entre as iniciativas previstas está a modernização e racionalização da iluminação de vias e praças e a implantação de novos pontos de iluminação, a proteção ao patrimônio da Prefeitura e a fiscalização da ocupação de áreas públicas, assim como o ordenamento de logradouros e equipamentos públicos, conservação da malha viária e limpeza de canais, além da promoção da defesa do consumidor.

AÇÃO	PRODUTO	UNIDADE DE MEDIDA	PREFEITURA-BAIRRO	META FÍSICA
Ampliação da Rede de Iluminação Pública	Pontos de Iluminação Implantados	Unidade	Cajazeiras	532
		Unidade	Itapuã/Ipitanga	976
		Unidade	Cidade Baixa	620
		Unidade	Barra/Pituba	684
		Unidade	Liberdade/São Caetano	776
		Unidade	Cabula/Tancredo Neves	732
		Unidade	Pau da Lima	616
		Unidade	Valéria	448
		Unidade	Subúrbio/Ilhas	704
		Unidade	Centro/Brotas	704
Modernização da Rede de Iluminação Pública	Pontos de Iluminação Pública Modernizados	Unidade	Subúrbio/Ilhas	3.162
		Unidade	Valéria	2.012
		Unidade	Pau da Lima	2.771
		Unidade	Cabula/Tancredo Neves	3.284
		Unidade	Liberdade/São Caetano	3.486
		Unidade	Barra/Pituba	3.073

Continua



PPA 2018–2021
AÇÕES REGIONALIZADAS

EIXO: DESENVOLVIMENTO DE SERVIÇOS URBANOS				
PROGRAMA: Serviços Públicos Eficientes e de Qualidade		ORÇAMENTÁRIO: 733.290.000		EXTRAORÇAMENTÁRIO: 202.538.000
AÇÃO	PRODUTO	UNIDADE DE MEDIDA	PREFEITURA-BAIRRO	META FÍSICA
Modernização da Rede de Iluminação Pública	Pontos de Iluminação Pública Modernizados	Unidade	Cidade Baixa	2.788
		Unidade	Cajazeiras	2.392
		Unidade	Centro/Brotas	3.160
		Unidade	Itapuã/Ipitanga	4.375
Implantação do Sistema de Segurança Eletrônica no Patrimônio Público Municipal	Patrimônio Público Monitorado	Unidade	Inter-Regionais	18
Implantação de Bases Avançadas da Guarda Civil Municipal nas Prefeituras Bairro	Base Implantada	Unidade	Inter-Regionais	10
Ampliação e Reforma dos Cemitérios Públicos Municipais	Cemitério Ampliado e Reformado	Unidade	Centro/Brotas	1
		Unidade	Itapuã/Ipitanga	1
		Unidade	Subúrbio/Ilhas	3
Ordenamento do Comércio de Rua e Espaços Públicos Municipais	Comércio de Rua e Espaços Públicos Ordenados	Unidade	Inter-Regionais	15
Limpeza de Canais	Canais Limpos	Quilômetro	Pau da Lima	10
		Quilômetro	Valéria	10
		Quilômetro	Cabula/Tancredo Neves	10
		Quilômetro	Liberdade/São Caetano	10
		Quilômetro	Barra/Pituba	10
		Quilômetro	Cidade Baixa	10
		Quilômetro	Itapuã/Ipitanga	10

Continua

Continuação

PPA 2018-2021				
AÇÕES REGIONALIZADAS				
EIXO: DESENVOLVIMENTO DE SERVIÇOS URBANOS				
PROGRAMA: Serviços Públicos Eficientes e de Qualidade		ORÇAMENTÁRIO: 733.290.000	EXTRAORÇAMENTÁRIO: 202.538.000	
AÇÃO	PRODUTO	UNIDADE DE MEDIDA	PREFEITURA-BAIRRO	META FÍSICA
Limpeza de Canais	Canais Limpos	Quilômetro	Cajazeiras	10
		Quilômetro	Subúrbio/Ilhas	10
		Quilômetro	Centro/Brotas	10
Conservação da Malha Viária	Malha Viária Recuperada / Conservada	Tonelada	Valéria	17.500
		Tonelada	Cabula/Tancredo Neves	17.500
		Tonelada	Barra/Pituba	17.500
		Tonelada	Pau da Lima	17.500
		Tonelada	Centro/Brotas	17.500
		Tonelada	Cidade Baixa	17.500
		Tonelada	Itapuã/Ipitanga	17.500
		Tonelada	Cajazeiras	17.500
		Tonelada	Liberdade/São Caetano	17.500
		Tonelada	Subúrbio/Ilhas	17.500
Implementação das Ações de Proteção do Espaço Público e Prevenção à Violência	Ações Realizadas	Unidade	Inter-Regionais	6
Desenvolvimento e Qualificação das Ações da Guarda Municipal	Ações Desenvolvidas	Unidade	Inter-Regionais	1.200
Iluminação Pública em Eventos Especiais	Eventos Especiais Iluminados	Percentual	Inter-Regionais	100
Gestão dos Serviços de Iluminação Pública	Serviços de Iluminação Pública Disponibilizados	Percentual	Inter-Regionais	100
Conservação de Espaços Públicos	Espaço Público Conservado	Metro Quadrado	Pau da Lima	21.000
		Metro Quadrado	Cidade Baixa	21.000
		Metro Quadrado	Subúrbio/Ilhas	21.000



PPA 2018-2021

AÇÕES REGIONALIZADAS

EIXO: DESENVOLVIMENTO DE SERVIÇOS URBANOS

PROGRAMA: Serviços Públicos Eficientes e de Qualidade

ORÇAMENTÁRIO: 733.290.000

EXTRAORÇAMENTÁRIO: 202.538.000

AÇÃO	PRODUTO	UNIDADE DE MEDIDA	PREFEITURA-BAIRRO	META FÍSICA
Conservação de Espaços Públicos	Espaço Público Conservado	Metro Quadrado	Centro/Brotas	21.000
		Metro Quadrado	Cajazeiras	21.000
		Metro Quadrado	Liberdade/São Caetano	21.000
		Metro Quadrado	Valéria	21.000
		Metro Quadrado	Cabula/Tancredo Neves	21.000
		Metro Quadrado	Itapuã/Ipitanga	21.000
		Metro Quadrado	Barra/Pituba	21.000

PPA 2018–2021**AÇÕES REGIONALIZADAS****EIXO: DESENVOLVIMENTO INSTITUCIONAL E ENGAJAMENTO DO CIDADÃO****PROGRAMA: Gestão Pública de Excelência****ORÇAMENTÁRIO: 593.826.000****EXTRAORÇAMENTÁRIO: 4.500.000**

OBJETIVO: Tornar Salvador referência em gestão pública de excelência, fortalecendo a adoção e a disseminação de tecnologias inovadoras e modernos modelos de gestão, reduzindo o peso da burocracia na vida do cidadão, além dos avanços de uma gestão compartilhada com a sociedade. Alcançar esse objetivo exige a adoção de iniciativas que envolvem a busca de soluções inovadoras e tecnológicas, a otimização e a modernização de processos internos, o desenvolvimento de soluções inovadoras para a integração de dados e sistemas, a utilização das melhores técnicas de gestão de pessoas, a elevação da qualidade e da celeridade nas respostas aos cidadãos, o fortalecimento das consultas populares através do Programa Ouvindo Nosso Bairro, utilizando inclusive as mídias sociais nesse processo.

AÇÃO	PRODUTO	UNIDADE DE MEDIDA	PREFEITURA-BAIRRO	META FÍSICA
Implantação e Implementação de Rede - Salvador Conectada	Pontos de Acesso Implantado	Unidade	Inter-Regionais	1.000
Implantação e Implementação de Nuvem Tecnológica Inteligente	Capacidade de Armazenamento Implementado	Percentual	Inter-Regionais	100
Disponibilização e Regulamentação de Tecnologia Autossustentável	Fibra Óptica Comercializada	Percentual	Inter-Regionais	100
Governança Estratégica da Informação	Observatório Inteligente Implantado	Percentual	Inter-Regionais	100
Implantação do Plano de Segurança Cibernética	Solução de Segurança Implantada	Percentual	Inter-Regionais	100
Implementação do Plano de Tecnologia para Gestão	Plano Implementado	Percentual	Inter-Regionais	100
Fortalecimento da Transparência Pública Municipal	Canais de Acesso à Informação Reestruturado	Unidade	Inter-Regionais	4
Reestruturação e Expansão do Sistema de Indicadores Municipais	Ação Realizada	Unidade	Centro/Brotas	1
		Unidade	Inter-Regionais	1
Capacitação e Formação de Servidores e Lideranças	Servidores e Lideranças Capacitados	Unidade	Inter-Regionais	32.000
Implementação e Otimização de Processos Eletrônicos da Gestão Sistêmica	Processos Eletrônicos Implementados e Otimizados	Unidade	Inter-Regionais	305
Implantação do Modelo de Aperfeiçoamento de Aquisição e Gestão do Patrimônio	Modelo Implantado	Percentual	Inter-Regionais	100
Implementação do Programa de Modernização da Gestão	Programa Implementado	Unidade	Inter-Regionais	11
Implementação de Ações de Modernização do Processo de Representação e Defesa Judicial	Ações Implementadas	Unidade	Inter-Regionais	8
Elaboração de Estudos e Projetos Especiais	Projeto Elaborado	Unidade	Inter-Regionais	8

Continua



Continuação

PPA 2018–2021				
AÇÕES REGIONALIZADAS				
EIXO: DESENVOLVIMENTO INSTITUCIONAL E ENGAJAMENTO DO CIDADÃO				
PROGRAMA: Gestão Pública de Excelência		ORÇAMENTÁRIO: 593.826.000	EXTRAORÇAMENTÁRIO: 4.500.000	
AÇÃO	PRODUTO	UNIDADE DE MEDIDA	PREFEITURA-BAIRRO	META FÍSICA
Salvador Social - Monitoramento da Gestão do Projeto	Monitoramento Realizado	Unidade	Inter-Regionais	1
Modernização e Fortalecimento do Planejamento e Orçamento Público	Ações Implementadas	Unidade	Inter-Regionais	12
Implementação da Política Municipal de Saúde Ocupacional	Política Implementada	Percentual	Inter-Regionais	100
Implementação do Plano Diretor Municipal de TIC	Plano Implementado	Percentual	Inter-Regionais	100
Implantação do Centro Administrativo Municipal	Centro Administrativo Implantado	Percentual	Centro/Brotas	100
Modernização das Instalações Físicas – LIMPURB	Instalação Física Modernizada	Percentual	Inter-Regionais	100
Modernização das Instalações Físicas – SEMPS	Instalação Física Modernizada	Percentual	Cidade Baixa	100
Modernização das Instalações Físicas – SEMTEL	Instalação Física Modernizada	Percentual	Centro/Brotas	100
Modernização das Instalações Físicas – GCM	Instalação Física Modernizada	Percentual	Inter-Regionais	100
Modernização das Instalações Físicas – SUCOP	Instalação Física Modernizada	Percentual	Centro/Brotas	100
Ampliação e Melhoria dos Serviços de Atendimento ao Cidadão	Atendimento Ampliado e Melhorado	Unidade	Inter-Regionais	1.350
Fortalecimento da Comunicação do Governo em Mídia Digital e Eletrônica	Público Alcançado pela Mídia Digital	Unidade	Inter-Regionais	1.600.000
Excelência na Regulação e Fiscalização dos Serviços Públicos Concedidos	Serviços Públicos Concedidos Melhorados	Percentual	Inter-Regionais	90
Modernização e Fortalecimento da SPMJ	Serviços e Equipamentos Modernizados	Percentual	Inter-Regionais	100
Implementação do Programa de Gestão do Desenvolvimento do Servidor	Programa Implementado	Percentual	Inter-Regionais	100
Aperfeiçoamento do Modelo da Gestão da Previdência	Modelo de Gestão Aperfeiçoado	Percentual	Inter-Regionais	100
Implementação do Plano de Avaliação por Competência e Desempenho	Plano Implementado	Percentual	Inter-Regionais	100
Publicidade Institucional - Ações de Governo	Campanhas Publicitárias Realizadas	Unidade	Inter-Regionais	84

PPA 2018–2021**AÇÕES REGIONALIZADAS****EIXO: DESENVOLVIMENTO INSTITUCIONAL E ENGAJAMENTO DO CIDADÃO****PROGRAMA: Gestão Pública Responsável com Equilíbrio e Eficiência Fiscal****ORÇAMENTÁRIO: 151.285.000****EXTRAORÇAMENTÁRIO: 0****OBJETIVO:**

Promover a gestão fiscal responsável e o aumento da capacidade de investimento da Prefeitura, incrementando a arrecadação em termos reais e otimizando a aplicação dos recursos públicos. As principais medidas envolvem o aumento da arrecadação própria, que incluem mais eficiência na fiscalização e acompanhamento de repasses financeiros ao município, aprimoramento e agilização dos processos e disponibilização de informações e serviços via web. Outras medidas essenciais envolvem a elevação da poupança em relação à receita corrente ajustada, a diminuição dos gastos com locação de imóveis e a recuperação da dívida ativa.

AÇÃO	PRODUTO	UNIDADE DE MEDIDA	PREFEITURA-BAIRRO	META FÍSICA
Cadastro Municipal Multifinalitário - Implantação do Sistema de Cartografia Digital e Bases de Endereçamento	Ações e Sistemas Implantados	Percentual	Inter-Regionais	100
Implantação de Ações e Sistema de Gestão de Bens Imóveis Municipais	Ações e Sistemas Implantados	Percentual	Inter-Regionais	100
Ampliação e Fortalecimento da Carteira de Captação de Recursos	Carteira de Captação Ampliada	Percentual	Inter-Regionais	20
Implantação do Modelo de Racionalização e Otimização dos Gastos Públicos	Modelo Implantado	Percentual	Inter-Regionais	100
Cadastro Fiscal - Execução de Ações para Combater a Inadimplência e a Sonegação de Tributos	Ações Implantadas	Unidade	Inter-Regionais	29
Implementação de Ações e Sistemas para Modernização da Gestão Fiscal e Contábil	Ações Implementadas	Unidade	Inter-Regionais	37
Atualização e Estruturação da Dívida Ativa	Créditos Recuperados	Milhar	Inter-Regionais	110.000



PPA 2018–2021

AÇÕES REGIONALIZADAS

EIXO: SUSTENTABILIDADE E RESILIÊNCIA

PROGRAMA: Cidade Sustentável e Resiliente

ORÇAMENTÁRIO: 301.419.000

EXTRAORÇAMENTÁRIO: 5.000.000

OBJETIVO: Transformar Salvador em uma cidade mais resiliente e sustentável, contribuindo para que esteja preparada para enfrentar os desafios de uma metrópole moderna. Para tanto, pretende-se investir na ampliação das áreas verdes, criando 7 novos parques na capital e requalificando 3, além do Jardim Botânico, bem assim investir na recuperação e expansão da mata atlântica, ampliar a coleta seletiva, reduzindo a quantidade de lixo destinada ao aterro sanitário, promover políticas de inovação e sustentabilidade, incluindo o uso da energia solar que estão como iniciativas de sustentabilidade para a capital. O cuidado com a população residente em áreas de risco também integra o conjunto de medidas desse objetivo, com mapeamento dessas áreas, ações de defesa civil e obras de contenção e estabilização.

AÇÃO	PRODUTO	UNIDADE DE MEDIDA	PREFEITURA-BAIRRO	META FÍSICA
Implementação de Ações de Prevenção de Riscos e Contingências	Ação Implementada	Unidade	Inter-Regionais	24
Plantio de Árvores	Árvores Plantadas	Unidade	Barra/Pituba	10.000
		Unidade	Valéria	10.000
		Unidade	Pau da Lima	10.000
		Unidade	Centro/Brotas	10.000
		Unidade	Cidade Baixa	10.000
		Unidade	Itapuã/Ipitanga	10.000
		Unidade	Subúrbio/Ilhas	10.000
		Unidade	Cajazeiras	10.000
		Unidade	Liberdade/São Caetano	10.000
		Unidade	Cabula/Tancredo Neves	10.000
Implantação e Requalificação de Parques Municipais	Parques Implantados e Requalificados	Unidade	Cidade Baixa	1
		Unidade	Pau da Lima	3
		Unidade	Cabula/Tancredo Neves	1
		Unidade	Barra/Pituba	1
		Unidade	Itapuã/Ipitanga	1
		Unidade	Cajazeiras	2
		Unidade	Subúrbio/Ilhas	1

Continua

PPA 2018–2021				
AÇÕES REGIONALIZADAS				
EIXO: SUSTENTABILIDADE E RESILIÊNCIA				
PROGRAMA: Cidade Sustentável e Resiliente		ORÇAMENTÁRIO: 301.419.000	EXTRAORÇAMENTÁRIO: 5.000.000	
AÇÃO	PRODUTO	UNIDADE DE MEDIDA	PREFEITURA-BAIRRO	META FÍSICA
Implantação e Requalificação de Parques Municipais	Parques Implantados e Requalificados	Unidade	Liberdade/São Caetano	1
Estabilização de Encostas	Encosta Estabilizada	Unidade	Valéria	1
		Unidade	Subúrbio/Ilhas	7
		Unidade	Barra/Pituba	3
		Unidade	Liberdade/São Caetano	10
		Unidade	Pau da Lima	4
		Unidade	Cabula/Tancredo Neves	13
		Unidade	Centro/Brotas	6
Modernização do Sistema de Coleta e Destinação dos Resíduos	Pontos de Coleta Modernizados	Unidade	Cabula/Tancredo Neves	8
		Unidade	Valéria	1
		Unidade	Pau da Lima	4
		Unidade	Liberdade/São Caetano	11
		Unidade	Cidade Baixa	6
		Unidade	Centro/Brotas	7
		Unidade	Itapuã/Ipitanga	12
		Unidade	Subúrbio/Ilhas	6
		Unidade	Cajazeiras	2
		Unidade	Barra/Pituba	9
Modernização Tecnológica da Defesa Civil	Equipamentos Tecnológicos Modernizados	Unidade	Inter-Regionais	533
Implantação de Unidade de Compostagem	Unidade de Compostagem Implantada	Unidade	Pau da Lima	1
Elaboração e Gestão do Plano de Resiliência de Salvador	Etapas do Plano Elaboradas	Percentual	Inter-Regionais	100

Continua



Continuação

PPA 2018–2021				
AÇÕES REGIONALIZADAS				
EIXO: SUSTENTABILIDADE E RESILIÊNCIA				
PROGRAMA: Cidade Sustentável e Resiliente		ORÇAMENTÁRIO: 301.419.000	EXTRAORÇAMENTÁRIO: 5.000.000	
AÇÃO	PRODUTO	UNIDADE DE MEDIDA	PREFEITURA-BAIRRO	META FÍSICA
Ampliação do Sistema de Coleta Seletiva	Sistema Ampliado	% de Áreas Ampliadas	Inter-Regionais	100
Fortalecimento do Empreendedorismo e Inovação no Município	Empreendedorismo Incentivado	Percentual	Inter-Regionais	100
Tratamento Paisagístico no Município de Salvador	Paisagismo Realizado	Metro Quadrado	Valéria	100.000
		Metro Quadrado	Barra/Pituba	100.000
		Metro Quadrado	Pau da Lima	100.000
		Metro Quadrado	Cabula/Tancredo Neves	100.000
		Metro Quadrado	Liberdade/São Caetano	100.000
		Metro Quadrado	Itapuã/Ipitanga	100.000
		Metro Quadrado	Cajazeiras	100.000
		Metro Quadrado	Centro/Brotas	100.000
		Metro Quadrado	Cidade Baixa	100.000
		Metro Quadrado	Subúrbio/Ilhas	100.000
Implantação de Centro Municipal de Inovações	Centro Implantado	Percentual	Barra/Pituba	100
Elaboração do Plano Municipal de Combate aos Efeitos das Mudanças Climáticas	Etapas Elaboradas	Percentual	Inter-Regionais	100
Elaboração de Campanha Educacional e Conscientização Ambiental	Campanha Realizada	Unidade	Inter-Regionais	40
Realização de Ações de Defesa Civil	Ações Realizadas	Percentual	Inter-Regionais	100

PPA 2018–2021**AÇÕES REGIONALIZADAS****EIXO: AÇÃO LEGISLATIVA E O CONTROLE DAS CONTAS PÚBLICAS****PROGRAMA:** Modernização Administrativa do Poder Legislativo**ORÇAMENTÁRIO:** 41.559.000**EXTRAORÇAMENTÁRIO:** 0**OBJETIVO:** Promover a implantação das ações para a modernização administrativa do poder Legislativo municipal.

AÇÃO	PRODUTO	UNIDADE DE MEDIDA	PREFEITURA-BAIRRO	META FÍSICA
Implantação da Escola do Legislativo	Escola Implantada	Unidade	Centro/Brotas	1
Implantação da Rádio Câmara	Rádio Implantada	Unidade	Centro/Brotas	1
Modernização e Restauração do Memorial da CMS	Memorial Restaurado e Modernizado	Percentual	Centro/Brotas	100
Modernização das Instalações Físicas	Instalação Física Modernizada	Percentual	Centro/Brotas	100
Publicidade das Ações do Legislativo	Serviço Mantido	Percentual	Inter-Regionais	100
Comunicação da TV Câmara	Serviço Mantido	Percentual	Inter-Regionais	100
Capacitação dos Servidores da CMS	Servidor Capacitado	Unidade	Centro/Brotas	600





INDICADORES POR PROGRAMA



PPA 2018-2021**INDICADORES POR PROGRAMA****PROGRAMA: COMBINADO - ACESSO E QUALIDADE NA EDUCAÇÃO**

INDICADOR	UNIDADE DE MEDIDA	BASE REFERÊNCIA	ANO REFERÊNCIA	RESULTADO ESPERADO	FÓRMULA DE CÁLCULO	FONTE
Número de Vagas em Tempo Integral	Unidade	1.090	2016	7.690	Número de vagas de educação em tempo integral no ensino fundamental disponibilizadas no ano	SMED
Índice Alcançado no IDEB Ano Inicial	Unidade	4,7	2015	5,5	Indicador de rendimento * Nota padronizada na prova Brasil	INEP
Índice Alcançado no IDEB Ano Final	Unidade	3,4	2015	4,2	Indicador de rendimento * Nota padronizada na prova Brasil	INEP
Número de Vagas Educação Infantil	Unidade	40.774	2016	49.700	Número de vagas de educação infantil disponibilizadas no ano	SMED
Taxa de Alfabetização aos 8 anos	Percentual	26	2014	60	(Crianças Alfabetizadas até os 8 Anos / Total de Crianças) * 100	PROSA/SMED
Taxa de Distorção Idade-Ano Inicial	Percentual	33,7	2016	15	(Alunos fora do Ano / Total de Alunos) * 100	SMED
Taxa de Distorção Idade-Ano Final	Percentual	52	2016	25	(Alunos fora do Ano / Total de Alunos) * 100	SMED



PPA 2018–2021

INDICADORES POR PROGRAMA

PROGRAMA: SAÚDE AO ALCANCE DE TODOS

INDICADOR	UNIDADE DE MEDIDA	BASE REFERÊNCIA	ANO REFERÊNCIA	RESULTADO ESPERADO	FÓRMULA DE CÁLCULO	FONTE
Número de Consultas Médicas Especializadas	Unidade	121.142	2016	147.300	Total das consultas médicas especializadas no ano	SMS
Número de Leitos Hospitalares Implantados	Unidade	–	2016	210	Total de leitos de saúde funcionais no ano	SMS
Número de Atendimentos em Serviços de Média e Alta Complexidade	Unidade	–	2016	550.000	Total acumulado de atendimentos em serviços de alta e média complexidade	SMS
Taxa de Cobertura de Atenção Básica	Percentual	45,5	2016	54,6	$\{(\text{Número de ESF} \times 3450) + [(\text{Número de EAB} + \text{Número de ESF equivalentes}) \times 3450]\} / \text{Estimativa populacional do ano anterior} \times 100$	CNES/IBGE/SMS/DAS

PPA 2018–2021**INDICADORES POR PROGRAMA****PROGRAMA: SAÚDE - PREVENÇÃO E BEM ESTAR**

INDICADOR	UNIDADE DE MEDIDA	BASE REFERÊNCIA	ANO REFERÊNCIA	RESULTADO ESPERADO	FÓRMULA DE CÁLCULO	FONTE
Número de Pessoas Beneficiadas por Orientação e Apoio à Prática de Atividade Física	Unidade	-	2016	88.000	Total acumulado de pessoas atendidas via orientação e prescrição de atividades físicas em quiosques	SEMTEL/SMS
Índice de Cobertura Pré-natal	Percentual	56,4	2016	70	(Gestantes com 7 ou mais consultas de pré-natal/Total de gestantes) * 100	SINASC
Índice de Infestação Predial	Percentual	2,3	2016	2	(Número de imóveis positivos/Número de imóveis pesquisados) * 100	SMS
Taxa de Gestantes Vacinadas para dTpa	Percentual	52,8	2016	95	(Número de gestantes vacinadas para dTpa/Total de nascidos vivos) * 100	SMS
Número de LIRAA Realizados	Unidade	3	2016	3	Número de LIRAA realizadosno ano	SMS



PPA 2018–2021

INDICADORES POR PROGRAMA

PROGRAMA: SALVADOR CIDADÃ - ACOLHEDORA, JUSTA E IGUALITÁRIA

INDICADOR	UNIDADE DE MEDIDA	BASE REFERÊNCIA	ANO REFERÊNCIA	RESULTADO ESPERADO	FÓRMULA DE CÁLCULO	FONTE
Número de Atendimentos de Serviços Sociais Prestados a Pessoas em Situação de Vulnerabilidade Social	Unidade	349.101	2016	1.600.000	Número acumulado de famílias atendidas no sistema municipal de informação do SUAS	SEMPs
Taxa de Monitoramento das Ocorrências de Discriminação Racial e LGBTfobia	Percentual	30	2016	90	(Ocorrências de discriminação racial e contra LGBTs registradas e acompanhadas no observatório/ Total de ocorrências de discriminação racial e contra LGBTs registradas no observatório) * 100	SEMUR
Número de Atendimentos a Denúncias Registradas nas DEAMs	Unidade	318	2016	1.362	Total de atendimentos a denúncias registradas nas DEAMs no ano	SPMJ
Número de Equipamentos Públicos com Condições de Acessibilidade a Portadores de Necessidade Especial Melhoradas	Unidade	0	2016	100	Total acumulado de equipamentos públicos com condições de acessibilidade a portadores de necessidade especial melhoradas	UPD

PPA 2018-2021**INDICADORES POR PROGRAMA****PROGRAMA: ESPORTE, INCLUSÃO E CIDADANIA**

INDICADOR	UNIDADE DE MEDIDA	BASE REFERÊNCIA	ANO REFERÊNCIA	RESULTADO ESPERADO	FÓRMULA DE CÁLCULO	FONTE
Número de Pessoas Beneficiadas com Atividades Esportivas	Unidade	500	2016	38.400	Total acumulado de pessoas atendidas na praça da Juventude, centros de iniciação ao esporte, piscina olímpica, pista de atletismo, campos e quadras, clubes sociais e programa Segundo Tempo	SEMTEL



PPA 2018-2021

INDICADORES POR PROGRAMA

PROGRAMA: ESTÍMULO AOS NEGÓCIOS, EMPREGO E RENDA

INDICADOR	UNIDADE DE MEDIDA	BASE REFERÊNCIA	ANO REFERÊNCIA	RESULTADO ESPERADO	FÓRMULA DE CÁLCULO	FONTE
Tempo Médio de Licenciamento de Empreendimentos de Pequeno e Médio Porte	Dia	120	2016	2	Número médio de dias entre a abertura e encerramento dos processos de licenciamento de empreendimentos de pequeno e médio porte	SEDUR
Tempo Médio de Licenciamento de Empreendimentos de Grande Porte	Mês	11	2016	3	Número médio de meses entre a abertura e encerramento dos processos de licenciamento de empreendimentos de grande porte	SEDUR
Tempo Médio de Abertura de Empresas	Dia	98	2016	15	Número médio de dias entre a abertura e encerramento dos processos de abertura de empresas	SEDUR
Ranking Alcançado na Geração de Empregos Dentre as Capitais do Nordeste	Posição	8º	2016	1º	Ranking na geração de empregos com base na PNAD	IBGE

PPA 2018–2021**INDICADORES POR PROGRAMA****PROGRAMA: SALVADOR - CAPITAL DO TURISMO, CULTURA E LAZER**

INDICADOR	UNIDADE DE MEDIDA	BASE REFERÊNCIA	ANO REFERÊNCIA	RESULTADO ESPERADO	FÓRMULA DE CÁLCULO	FONTE
Número de Pessoas Impactadas com Acesso a Bens Culturais	Unidade	923.000	2013 – 2016	1.000.000	Total acumulado de pessoas impactadas com acesso a bens culturais	FGM
Número de Monumentos, Igrejas e Outros Patrimônios Culturais Preservados e Tombados	Unidade	44	2013 – 2016	150	Total acumulado de monumentos, igrejas e outros patrimônios culturais preservados e tombados	FGM
Fluxo de Visitantes na Capital	Unidade	8.052.715	2016	8.853.000	Total de turistas que visitaram Salvador no ano	SECULT



PPA 2018–2021

INDICADORES POR PROGRAMA

PROGRAMA: MOBILIDADE URBANA INTEGRADA, SEGURA E ACESSÍVEL

INDICADOR	UNIDADE DE MEDIDA	BASE REFERÊNCIA	ANO REFERÊNCIA	RESULTADO ESPERADO	FÓRMULA DE CÁLCULO	FONTE
Índice de Satisfação do Usuário do STCO	Unidade	6,5	2016	7	Média ponderada das notas obtidas nos itens de avaliação da amostra pesquisada, multiplicada por 2 (para ajustar a escala de zero a dez)	SEMOB/INTEGRA
Sistema Ciclovário Implantado	Quilômetro	195	2016	283	Soma da extensão das ciclovias, ciclofaixas e ciclorotas instalados na cidade	TRANSALVADOR
Número de Mortes em Acidentes de Trânsito por 100 mil Habitantes	Unidade/100 mil	4,7	2016	3,2	(Mortes por acidentes de trânsito/ População total) * 100.000	IBGE/SMS/TRANSALVADOR

PPA 2018-2021**INDICADORES POR PROGRAMA****PROGRAMA: ESPAÇO URBANO ESTRUTURADO E SUSTENTÁVEL**

INDICADOR	UNIDADE DE MEDIDA	BASE REFERÊNCIA	ANO REFERÊNCIA	RESULTADO ESPERADO	FÓRMULA DE CÁLCULO	FONTE
Áreas Públicas Requalificadas	Metro Quadrado	586.000	2013 – 2016	940.000	Total acumulado de áreas públicas de orla e praças requalificadas	SUCOP/ SEMAN
Intervenções de Macrodrenagem Realizadas	Quilômetro	2,4	2014 – 2016	24	Total acumulado da extensão de rios e córregos que receberam obras de macrodrenagem	SEINFRA/ SUCOP



PPA 2018–2021

INDICADORES POR PROGRAMA

PROGRAMA: HABITAÇÃO E INCLUSÃO SOCIAL

INDICADOR	UNIDADE DE MEDIDA	BASE REFERÊNCIA	ANO REFERÊNCIA	RESULTADO ESPERADO	FÓRMULA DE CÁLCULO	FONTE
Número de Famílias Beneficiadas por Programas de Concessão e Melhoria de Habitações	Unidade	20.573	2013 – 2016	65.000	Total acumulado de habitações entregues ou melhoradas	SEINFRA/CEF
Número de Famílias Beneficiadas por Programas de Regularização Fundiária	Unidade	29.506	2013 – 2016	30.000	Total acumulado de moradias de interesse social regularizadas	SEINFRA

PPA 2018–2021**INDICADORES POR PROGRAMA****PROGRAMA: CIDADE SUSTENTÁVEL E RESILIENTE**

INDICADOR	UNIDADE DE MEDIDA	BASE REFERÊNCIA	ANO REFERÊNCIA	RESULTADO ESPERADO	FÓRMULA DE CÁLCULO	FONTE
Número de Famílias Beneficiadas por Intervenções de Redução de Risco	Unidade	–	2017	18.000	Total acumulado de famílias beneficiadas por intervenções de redução de riscos	SECIS-CODESAL
Número de Parques Previstos no PDDU Implantados	Unidade	6	2016	13	Total acumulado de parques do PDDU implantados	SECIS
Áreas de Risco Monitoradas, Mapeadas e Georreferenciadas	Unidade	20	2017	60	Total acumulado de áreas de risco monitoradas, mapeadas e georreferenciadas	SECIS-CODESAL



PPA 2018–2021

INDICADORES POR PROGRAMA

PROGRAMA: SERVIÇOS PÚBLICOS EFICIENTES E DE QUALIDADE

INDICADOR	UNIDADE DE MEDIDA	BASE REFERÊNCIA	ANO REFERÊNCIA	RESULTADO ESPERADO	FÓRMULA DE CÁLCULO	FONTE
Resíduos Sólidos Domiciliares Dispostos no Aterro Metropolitano Centro	Tonelada	832.660	2016	816.000	Total de resíduos sólidos domiciliares dispostos no aterro no ano	LIMPURB
Número de Pontos de Iluminação com Tecnologia LED ou Superior	Unidade	3.479	2016	42.000	Total de pontos de iluminação com tecnologia LED ou superior	SEMOP–FUNCIP
Número de Ocorrências de Queda de Árvores	Unidade	3.000	2013 – 2016	1.500	Total acumulado de ocorrências de queda de árvores	SEMAN
Extensão de Redes de Macro e Microdrenagem Mantidas	Quilômetro	850	2013 – 2016	850	Total acumulado da extensão de redes de macro e microdrenagem com intervenção de limpeza, desobstrução e conservação realizada	SEMAN
Quantidade de Concreto Asfáltico Aplicado	Tonelada	160.000	2013 – 2016	160.000	Total acumulado de concreto asfáltico aplicado em operações tapa buraco	SEMAN
Área de Praças Conservadas	Metro Quadrado	210.000	2013 – 2016	210.000	Total acumulado da área de praças conservadas	SEMAN

PPA 2018–2021
INDICADORES POR PROGRAMA
PROGRAMA: GESTÃO PÚBLICA DE EXCELÊNCIA

INDICADOR	UNIDADE DE MEDIDA	BASE REFERÊNCIA	ANO REFERÊNCIA	RESULTADO ESPERADO	FÓRMULA DE CÁLCULO	FONTE
Volume de Recursos Captados para Investimento Público	R\$	728.000.000	2013 – 2016	2.500.000.000	Total acumulado de recursos captados através de convênios, contratos e operações de crédito nacionais ou internacionais	CASA CIVIL
Taxa de Resolubilidade das Demandas Registradas pelo Programa Fala Salvador	Percentual	70	2016	90	(Demandas registradas pelo programa Fala Salvador resolvidas/Total de demandas registradas pelo programa Fala Salvador) * 100	GABP–OGM
Posição no Ranking da Escala Brasil Transparente	Posição	17 ^a	2016	5 ^a	Posição no ranking da Escala Brasil Transparente (EBT) do Ministério da Transparência e Controladoria-Geral da União (CGU)	CGU
Número de Cidadãos Consultados pelo Programa Ouvindo Nosso Bairro	Unidade	9.523	2015	100.000	Total acumulado de cidadãos consultados pelo programa Ouvindo Nosso Bairro	GABP
Tempo Médio de Entrega de Processos de Contratação do Registro de Preços	Dia	175	2016	90	Número médio de dias entre a abertura e encerramento dos processos de contratação de registro de preços	SEMGE
Número de Processos Internos da PMS de Abrangência Sistêmica Virtualizados e Automatizados	Unidade	20	2016	224	Total acumulado de processos internos da PMS de abrangência sistêmica virtualizados e automatizados	SEMGE



PPA 2018–2021

INDICADORES POR PROGRAMA

PROGRAMA: GESTÃO PÚBLICA RESPONSÁVEL COM EQUILÍBRIO E EFICIÊNCIA FISCAL

INDICADOR	UNIDADE DE MEDIDA	BASE REFERÊNCIA	ANO REFERÊNCIA	RESULTADO ESPERADO	FÓRMULA DE CÁLCULO	FONTE
Volume da Dívida Ativa Recuperada	R\$	67.000.000	2016	100.000.000	Total acumulado da dívida ativa recuperada	SEFAZ/PGMS
Volume de Arrecadação Tributária Própria	R\$	2.083.000.000	2016	2.332.000.000	Total da arrecadação tributária própria no ano	SEFAZ

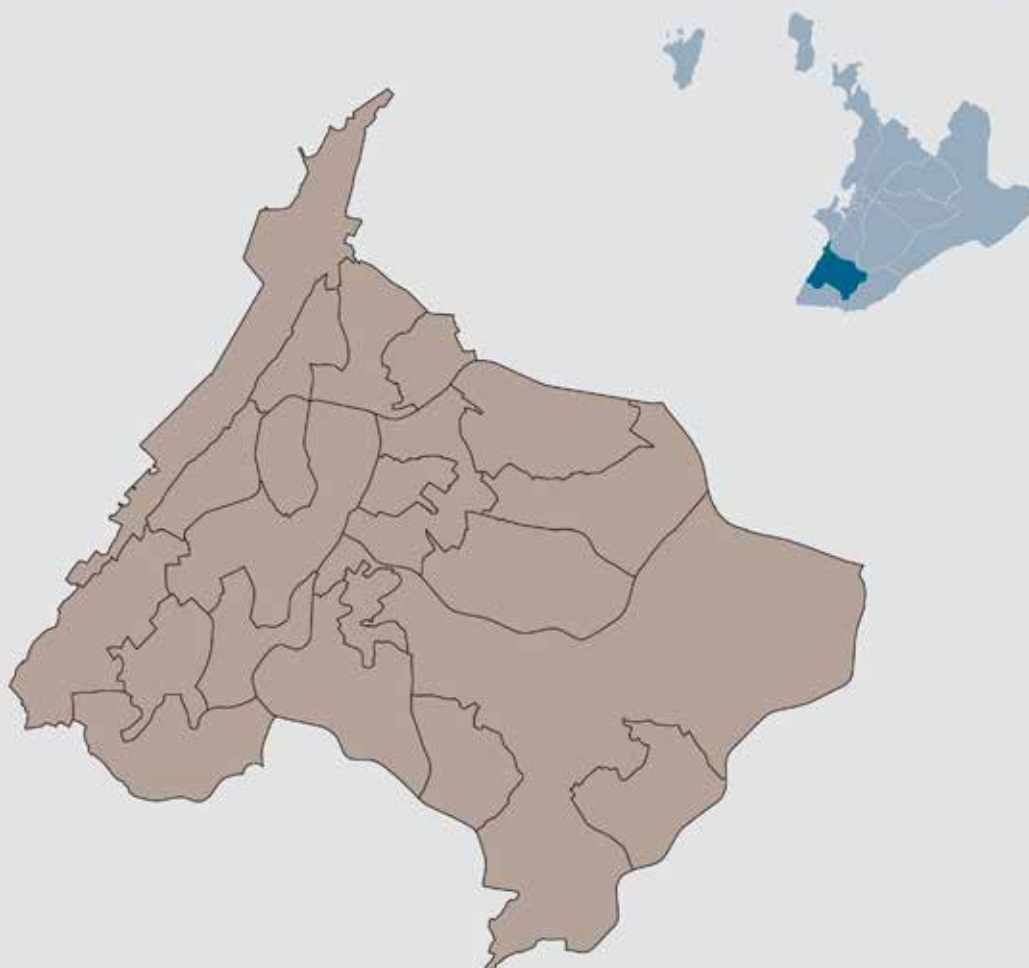


REGIONALIZAÇÃO PREFEITURAS-BAIRRO



PREFEITURA-BAIRRO I — CENTRO / BROTAS

2017



Fonte: Prefeitura Municipal de Salvador

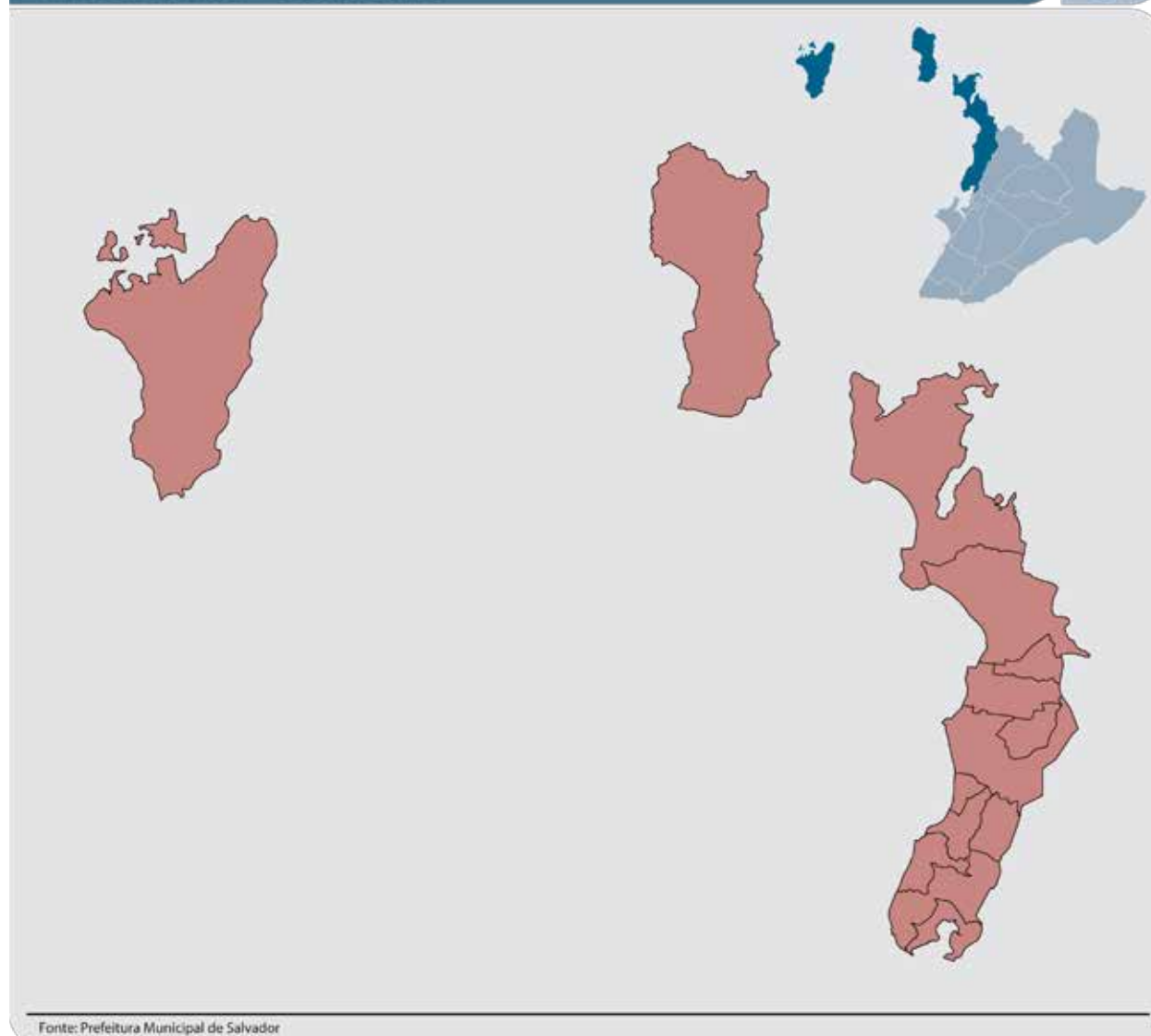
Nº	Bairros	Habitantes
1	Acupe	11.213
2	Barbalho	9.227
3	Barris	4.845
4	Boa Vista de Brotas	2.964
5	Brotas	70.158
6	Candeal	13.553
7	Centro	15.695
8	Centro Histórico	2.253
9	Comércio	1.345
10	Cosme de Farias	38.341
11	Engenho Velho de Brotas	25.703
12	Garcia	14.180
13	Luiz Anselmo	11.503
14	Macaúbas	8.556
15	Matatu	10.542
16	Nazaré	12.571
17	Santo Agostinho	4.796
18	Santo Antônio	4.170
19	Saúde	6.232
20	Tororó	4.717
21	Vila Laura	14.524

Fonte: Censo Demográfico – IBGE, 2010



PREFEITURA-BAIRRO II — SUBÚRBIO / ILHAS

2017



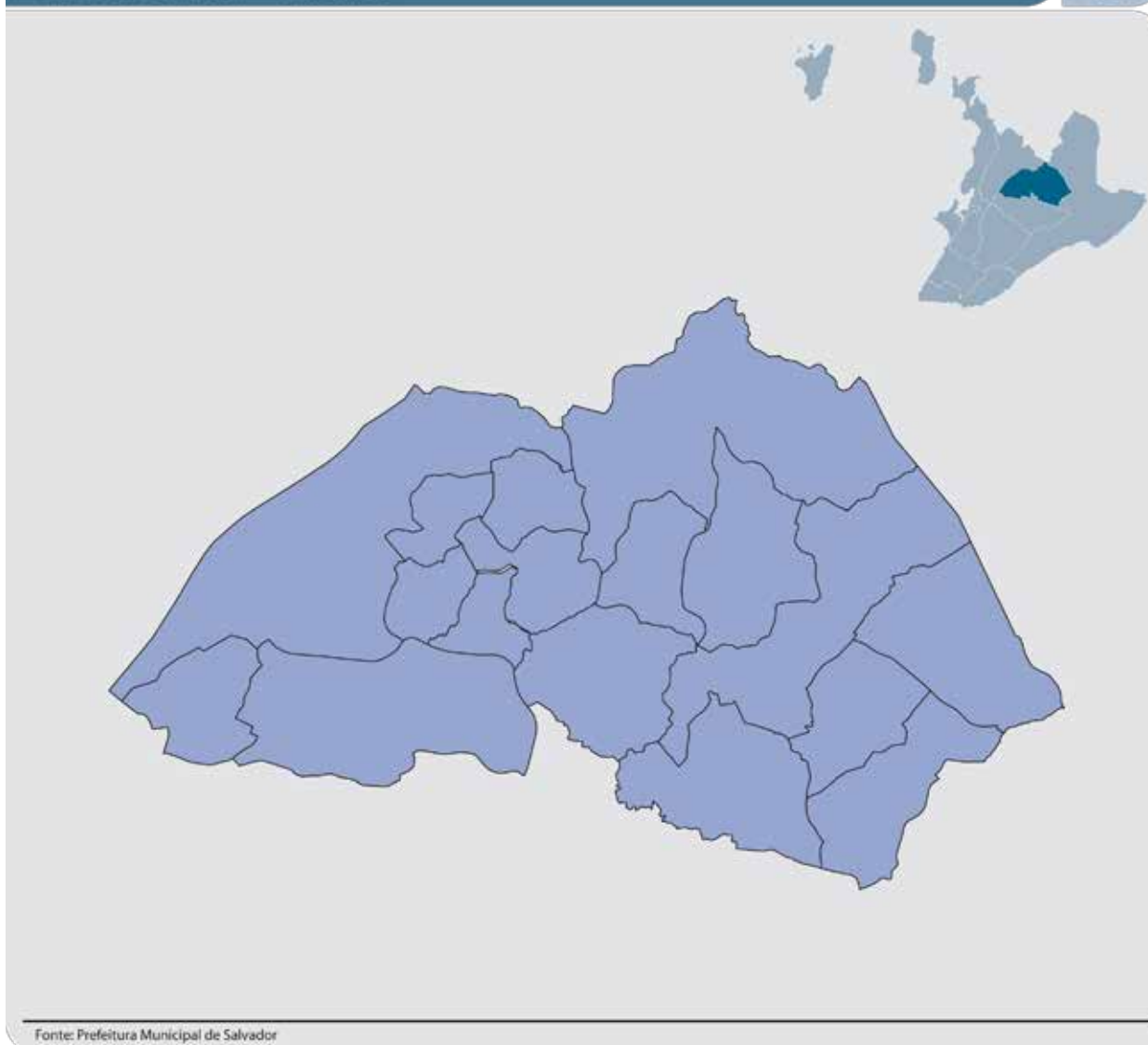
Fonte: Prefeitura Municipal de Salvador

Nº	Bairros	Habitantes
1	Alto da Terezinha	14.010
2	Coutos	26.005
3	Fazenda Coutos	24.255
4	Ilha de Bom Jesus dos Passos	1.465
5	Ilha de Maré	4.236
6	Ilha dos Frades	733
7	Itacaranha	16.088
8	Nova Constituinte	9.410
9	Paripe	55.039
10	Periperi	49.879
11	Plataforma	34.034
12	Praia Grande	6.091
13	Rio Sena	16.379
14	São João do Cabrito	21.284
15	São Tomé	7.207

Fonte: Censo Demográfico – IBGE, 2010

PREFEITURA-BAIRRO III — CAJAZEIRAS

2017



Fonte: Prefeitura Municipal de Salvador

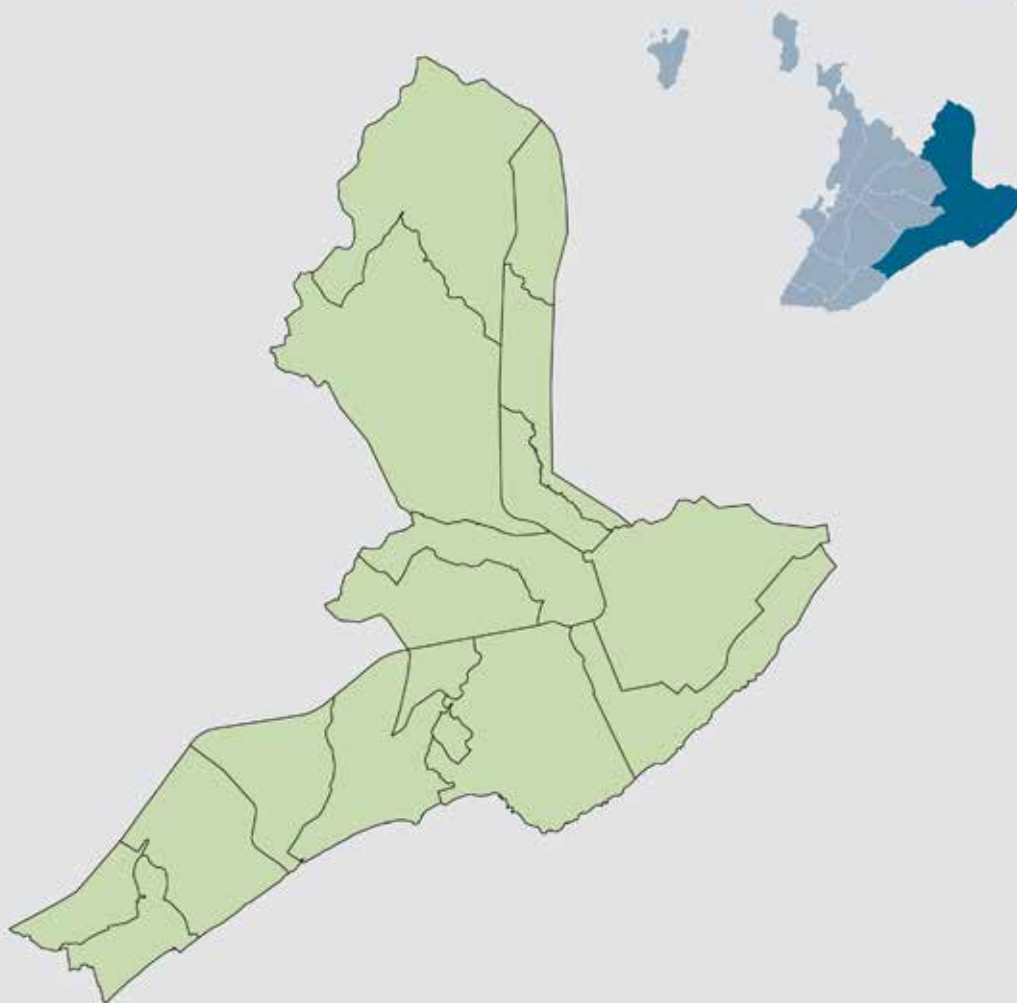
Nº	Bairros	Habitantes
1	Águas Claras	37.029
2	Boca da Mata	8.068
3	Cajazeiras II	1.137
4	Cajazeiras IV	3.364
5	Cajazeiras V	5.422
6	Cajazeiras VI	7.341
7	Cajazeiras VII	4.524
8	Cajazeiras VIII	13.013
9	Cajazeiras X	8.513
10	Cajazeiras XI	16.899
11	Castelo Branco	33.510
12	Dom Avelar	11.842
13	Fazenda Grande I	11.459
14	Fazenda Grande II	18.159
15	Fazenda Grande III	7.464
16	Fazenda Grande IV	4.774
17	Jaguaripe I	5.487

Fonte: Censo Demográfico – IBGE ,2010



PREFEITURA-BAIRRO IV — ITAPUÃ / IPITANGA

2017



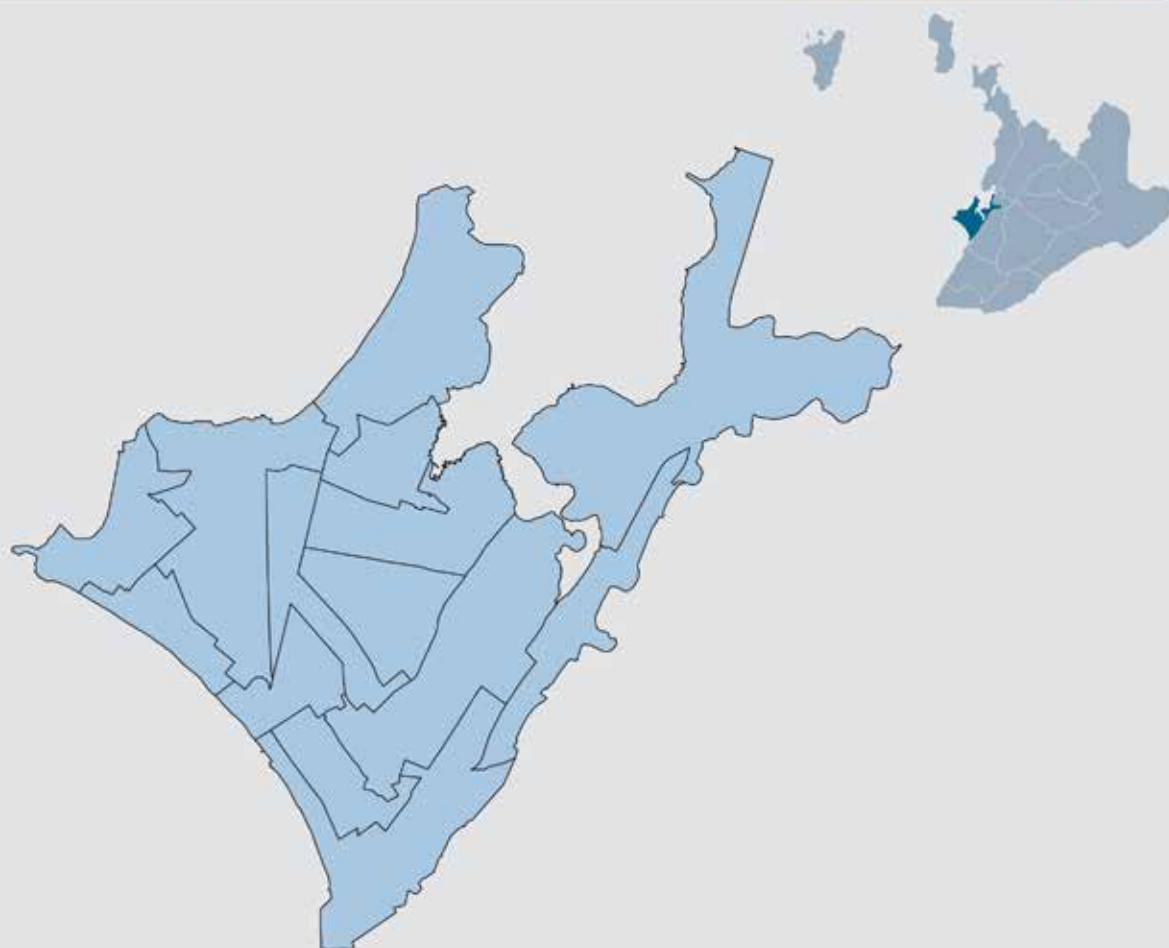
Fonte: Prefeitura Municipal de Salvador

Nº	Bairros	Habitantes
1	Aeroporto 4	-
2	Alto do Coqueirinho	11.145
3	Areia Branca	2.594
4	Bairro da Paz	19.407
5	Boca do Rio	48.032
6	Cassange	4.633
7	Imbuí	26.540
8	Itapuã	66.961
9	Itinga	11.951
10	Jardim das Margaridas	4.592
11	Mussurunga	30.838
12	Nova Esperança	6.732
13	Patamares	6.156
14	Piatã	11.441
15	Pituaçu	14.881
16	São Cristóvão	53.906
17	Stella Maris	20.641

Fonte: Censo Demográfico – IBGE, 2010

PREFEITURA-BAIRRO V — CIDADE BAIXA

2017



Fonte: Prefeitura Municipal de Salvador

Nº	Bairros	Habitantes
1	Boa Viagem	2.322
2	Bonfim	9.446
3	Calçada	5.024
4	Caminho de Areia	12.318
5	Lobato	29.169
6	Mangueira	12.310
7	Mares	2.359
8	Massaranduba	20.160
9	Monte Serrat	6.590
10	Ribeira	19.578
11	Roma	3.636
12	Santa Luzia	7.702
13	Uruguai	30.370
14	Vila Ruy Barbosa/Jardim Cruzeiro	19.448

Fonte: Censo Demográfico – IBGE ,2010



PREFEITURA-BAIRRO VI — BARRA / PITUBA

2017



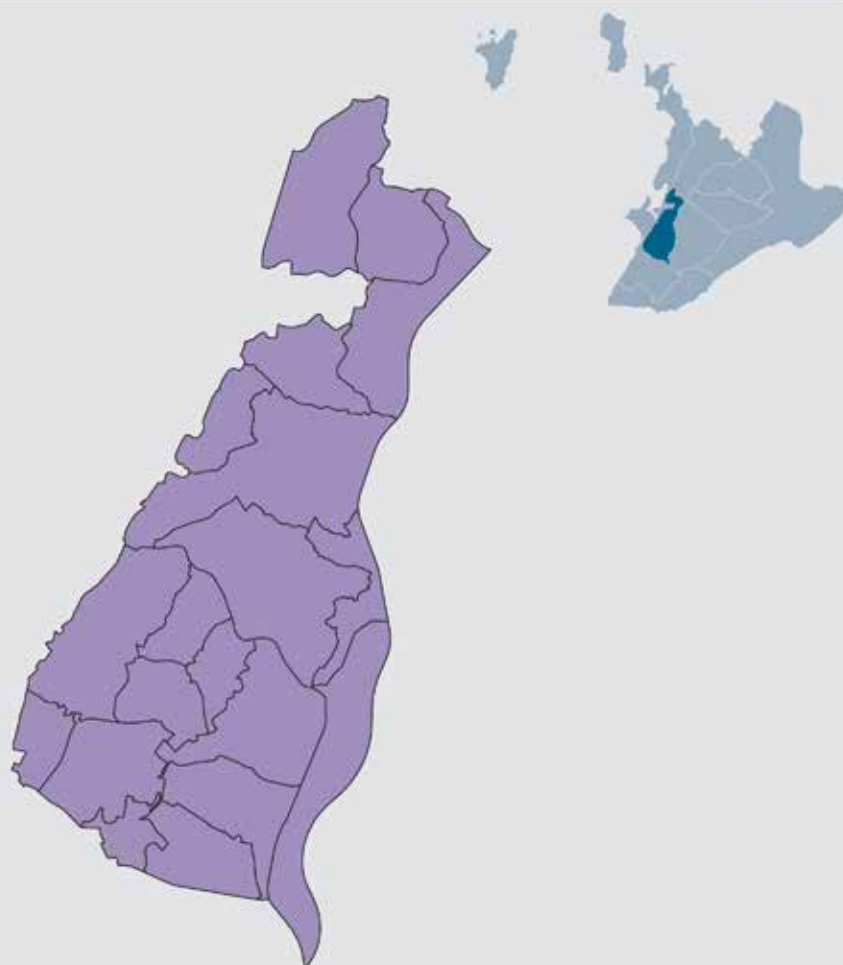
Fonte: Prefeitura Municipal de Salvador

Nº	Bairros	Habitantes
1	Alto das Pombas	3.823
2	Amaralina	4.125
3	Barra	17.298
4	Calabar	6.484
5	Caminho das Árvores	12.323
6	Canela	5.339
7	Chapada do Rio Vermelho	21.955
8	Costa Azul	20.204
9	Engenho Velho da Federação	24.555
10	Federação	36.362
11	Graça	18.454
12	Itaigara	10.874
13	Jardim Armação	3.025
14	Nordeste de Amaralina	21.887
15	Ondina	20.298
16	Pituba	65.160
17	Rio Vermelho	18.334
18	Santa Cruz	27.083
19	STIEP	13.646
20	Vale das Pedrinhas	5.162
21	Vitória	5.225

Fonte: Censo Demográfico – IBGE, 2010

PREFEITURA-BAIRRO VII — LIBERDADE / SÃO CAETANO

2017



Fonte: Prefeitura Municipal de Salvador

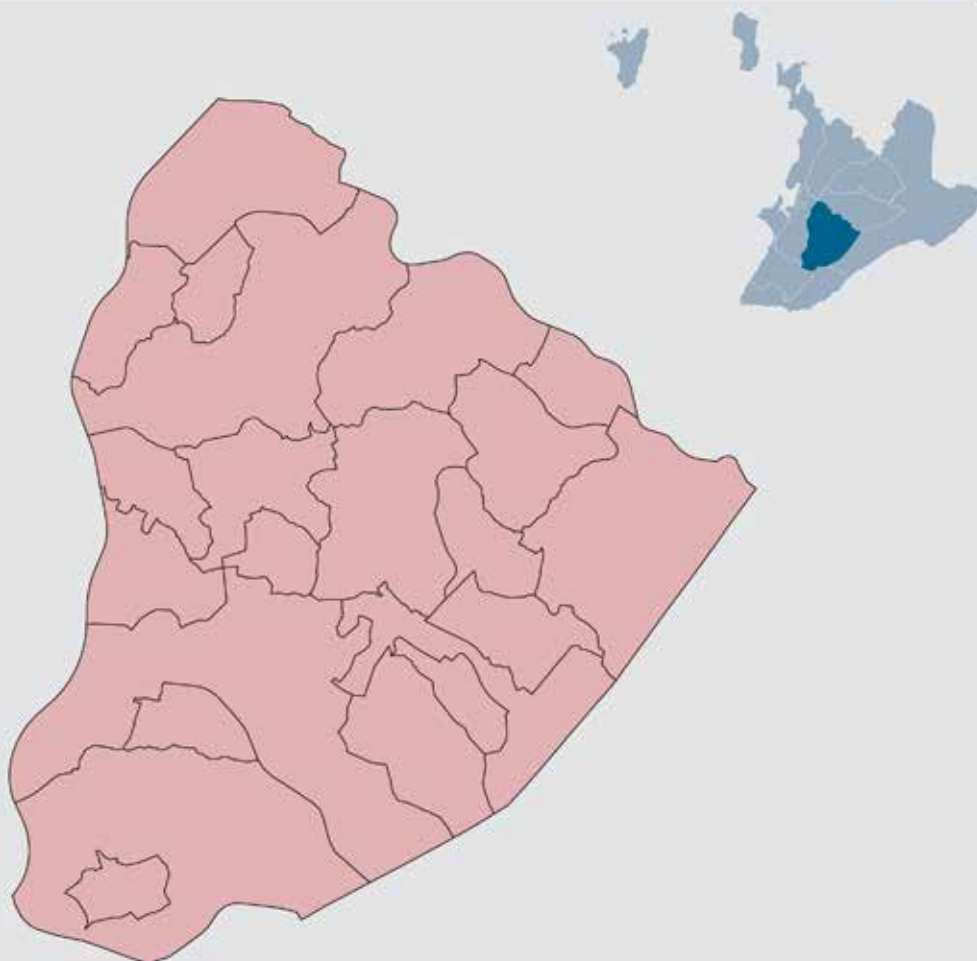
Nº	Bairros	Habitantes
1	Alto do Cabrito	17.051
2	Baixa de Quintas	2.135
3	Boa Vista de São Caetano	17.688
4	Bom Juá	15.528
5	Caixa D'água	22.446
6	Campinas de Pirajá	11.673
7	Capelinha	16.033
8	Cidade Nova	18.722
9	Curuzu	16.681
10	Fazenda Grande do Retiro	53.806
11	IAPI	24.452
12	Lapinha	5.004
13	Liberdade	41.802
14	Marechal Rondon	19.470
15	Pau Miúdo	20.740
16	Pero Vaz	22.054
17	Retiro	262
18	Santa Mônica	7.389
19	São Caetano	51.159

Fonte: Censo Demográfico – IBGE, 2010



PREFEITURA-BAIRRO VIII — CABULA / TANCREDO NEVES

2017



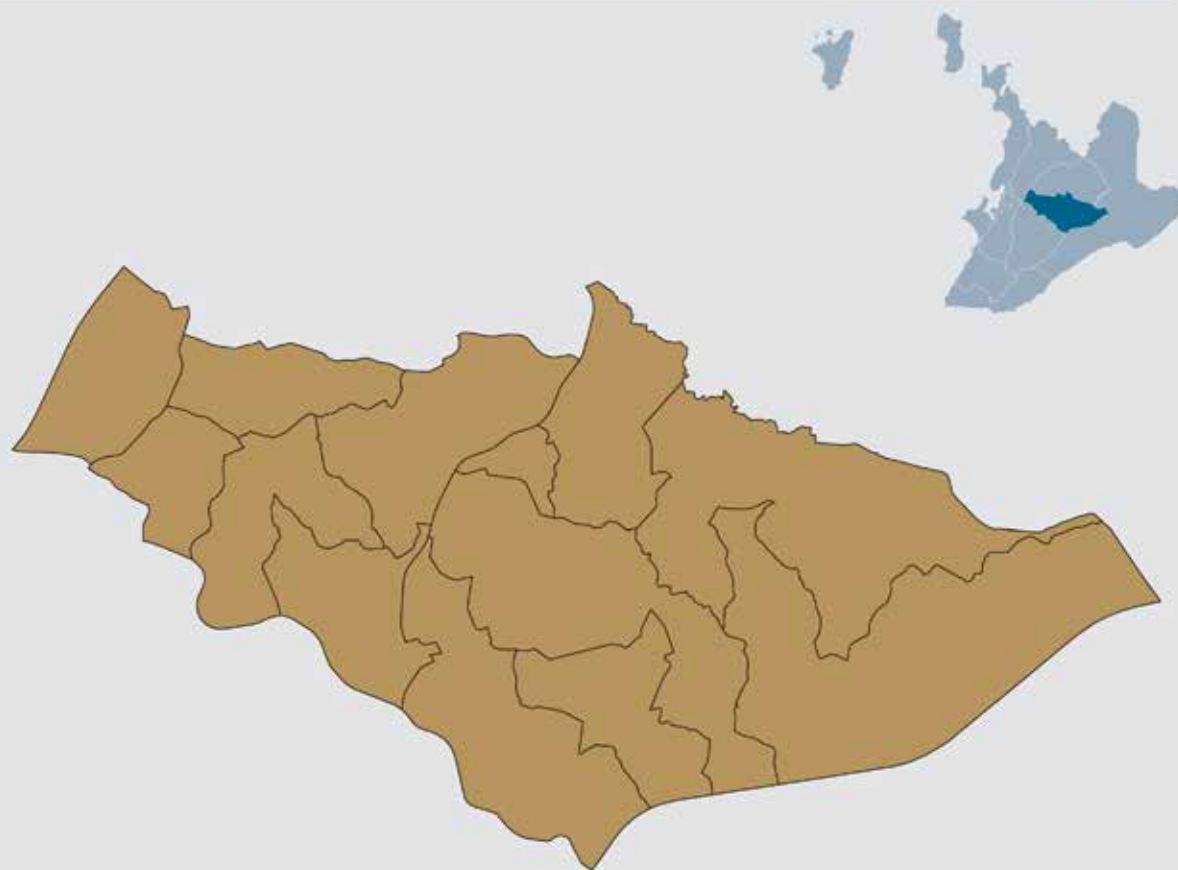
Fonte: Prefeitura Municipal de Salvador

Nº	Bairros	Habitantes
1	Arenoso	16.604
2	Arraial do Retiro	8.938
3	Barreiras	17.960
4	Beiru/Tancredo Neves	50.416
5	Cabula	23.869
6	Cabula VI	9.364
7	Calabetão	7.298
8	Centro Administrativo da Bahia 4	-
9	Doron	8.742
10	Engomadeira	12.550
11	Granjas Rurais Presidente Vargas	1.998
12	Jardim Santo Inácio	8.670
13	Mata Escura	32.349
14	Narandiba	14.368
15	Nova Sussuarana	12.206
16	Novo Horizonte	12.952
17	Pernambués	64.983
18	Resgate	6.708
19	Saboeiro	6.682
20	São Gonçalo	17.275
21	Saramandaia	11.272
22	Sussuarana	28.809

Fonte: Censo Demográfico – IBGE, 2010

PREFEITURA-BAIRRO IX — PAU DA LIMA

2017



Fonte: Prefeitura Municipal de Salvador

Nº	Bairros	Habitantes
1	Canabrava	13.664
2	Jardim Cajazeiras	7.572
3	Jardim Nova Esperança	14.008
4	Nova Brasília	16.716
5	Novo Marotinho	4.238
6	Pau da Lima	24.693
7	Porto Seco Pirajá	72
8	São Marcos	28.591
9	São Rafael	25.790
10	Sete de Abril	18.215
11	Trobogy	7.158
12	Vale dos Lagos	12.860
13	Vila Canária	11.218

Fonte: Censo Demográfico – IBGE, 2010



PREFEITURA-BAIRRO X — VALÉRIA

2017



Fonte: Prefeitura Municipal de Salvador

Nº	Bairros	Habitantes
1	Moradas da Lagoa	16.189
2	Palestina	6.007
3	Pirajá	30.641
4	Valéria	26.210

Fonte: Censo Demográfico – IBGE, 2010

