

# Уди клавиатура справка

Эта клавиатура предназначена для языка уди Азербайджана, Грузии и России. Он использует стандартные шрифты Windows.

Эта клавиатура использует клавиши-модификаторы. Ввод клавиши-модификатора перед базовым символом приведет к выводу нового или комбинированного символа. Например:

[с (Открытая скобка и с) произведет щ (доступно на сC eE әӘ gG ii jJ oO sS uU).

]о (Закрывающая скобка и о) будет производить ө (доступно на oO uU)

]s (Закрывающая скобка и s) будет производить ŝ (доступно на sS).

`с (обратная кавычка и с) будет производить ç (доступно на сC).

’с (Кавычка и с) будет производить с’ (доступно на сC kK qQ pP sS tT).

< и < будет производить «

> и > будет производить »

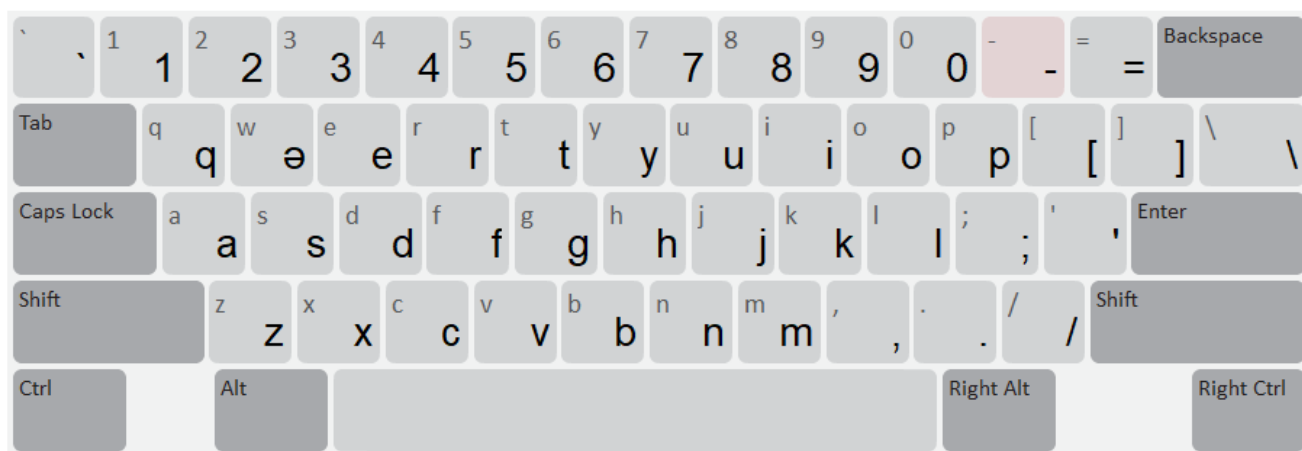
= с (знак равенства и с) будет производить щ’ (доступно на сC)

Если при использовании этой клавиатуры (а также в приведенных ниже раскладках клавиатуры) вместо символов отображаются квадраты, пожалуйста, прочитайте наше руководство по устранению неполадок. [Руководство по устранению неполадок](#)


## раскладка клавиатуры

### рабочий стол раскладка клавиатуры

#### несмещенной




## Смещенный




## Раскладка клавиатуры мобильного / планшета

Из-за размера и количества клавиш некоторые символы скрываются при длительном нажатии. Нажмите и удерживайте клавишу с маленькой точкой в правом верхнем углу, чтобы открыть их.

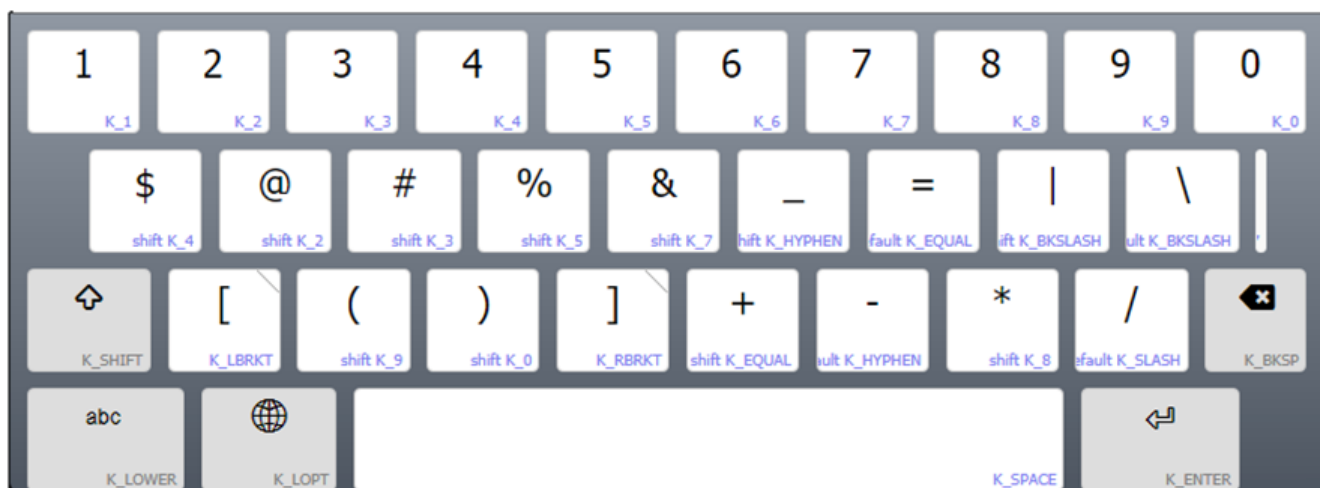
### По умолчанию



## сдвигать



## Числовой



## Все версии документации

- [Udi Keyboard Help 1.1](#)