

MANUAL BOOK
PENGUNAAN WEB PEMESANAN
MAKANAN & MINUMAN
DI CAFÉ EBSA



Disusun oleh:
Puspita Hurul Aini (2142810)

PROGRAM STUDI S1 TEKNIK INFORMATIKA
STMIK “AMIK BANDUNG”
BANDUNG
2023

Link hosting : <https://puspitacafeproject.000webhostapp.com/>

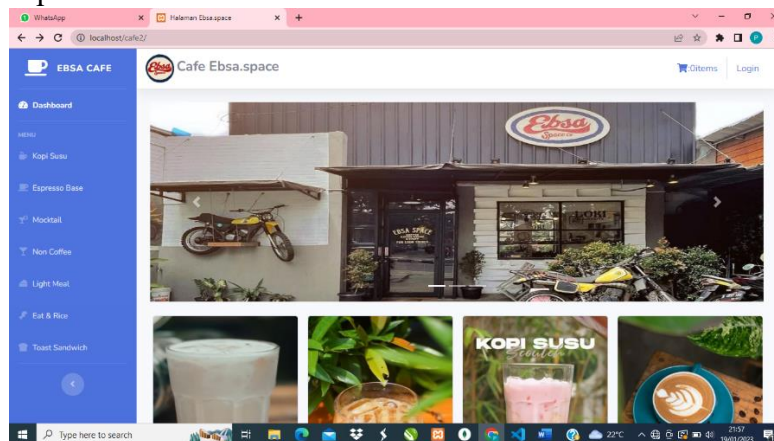
1. Terdapat 2 user , yaitu ,
 1. Member , username = user
Password= 123
 2. Admin, username= admin
Password = 123

Keterangan :

- Member bisa melihat menu makanan dan minuman serta melakukan pemesanan.
- Admin bisa melakukan beberapa pengelolaan data produk, menambahkan, mengedit serta menghapus , admin juga bisa melakukan pengelolaan data member, menambahkan member/admin baru dan menghapus member/admin baru. Dan admin bisa melihat serta mencetak data invoice pemesanan produk ke pdf.

2. Panduan penggunaan aplikasi sisi member:

a. Tampilan Awal



Jika ingin memesan makanan, harus login terlebih dahulu, jika belum login akan beralih ke form login dan menampilkan pesan error.

b. Tampilan login

Form Login

Belum punya akun? daftar dulu kuyy!!

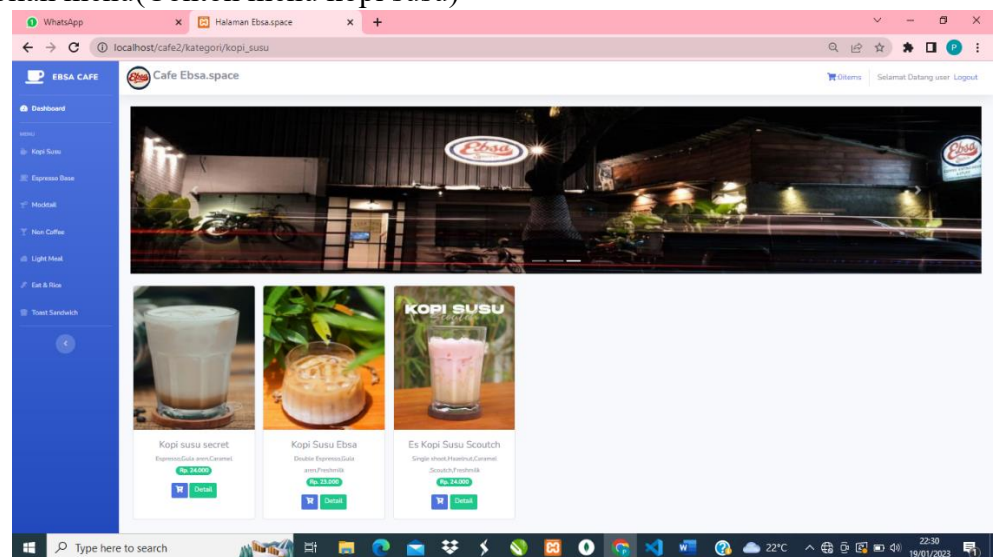
Jika, belum terdaftar silahkan daftar dahulu dan akan dialihkan ke form registrasi.

c. Tampilan form registrasi

Form Registrasi!

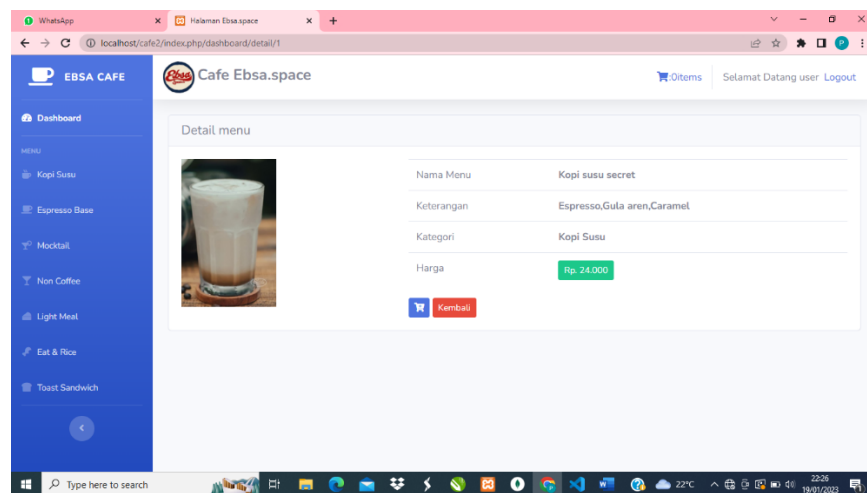
Sudah punya akun? Silahkan Login!

d. Tampilan menu(Contoh menu kopi susu)

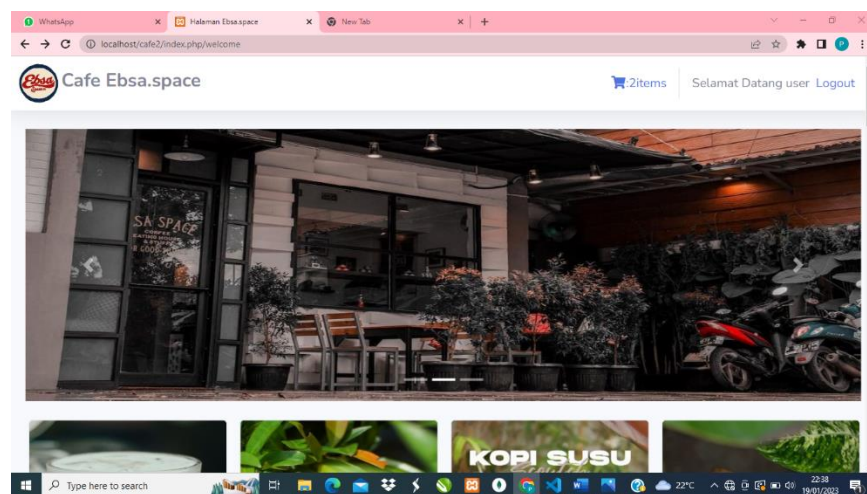




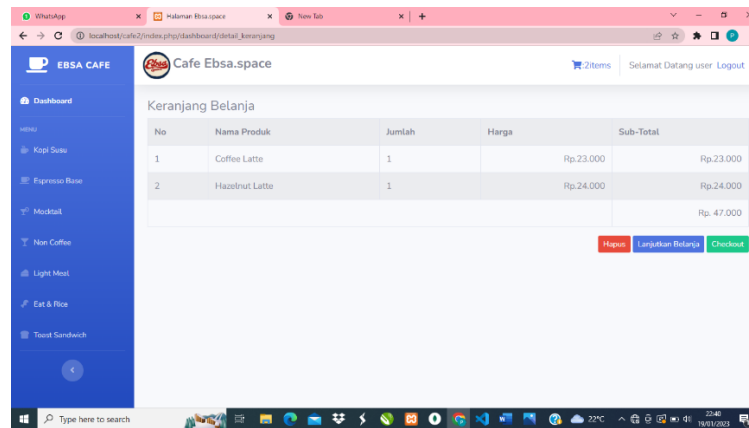
Jika ingin melihat detail menu klik detail maka, akan menampilkan:



Jika ingin memesan langsung klik icon keranjang+, lalu klik icon keranjang yang berada di navbar:



e. Tampilan Keranjang Belanja



Jika ingin mengganti, klik tombol hapus, jika ingin menambah klik tombol lanjutkan belanja, dan jika ingin langsung memesan, langsung klik checkout. Maka akan menampilkan form reservasi.

f. Form reservasi

Total yang harus dibayar adalah :Rp. 47.000

Silahkan isi form reservasi ini!

Nama Pemesan

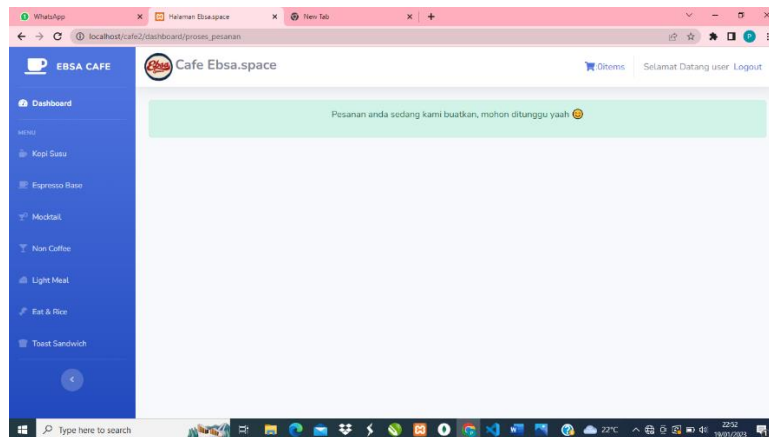
Email

No Whatsapp

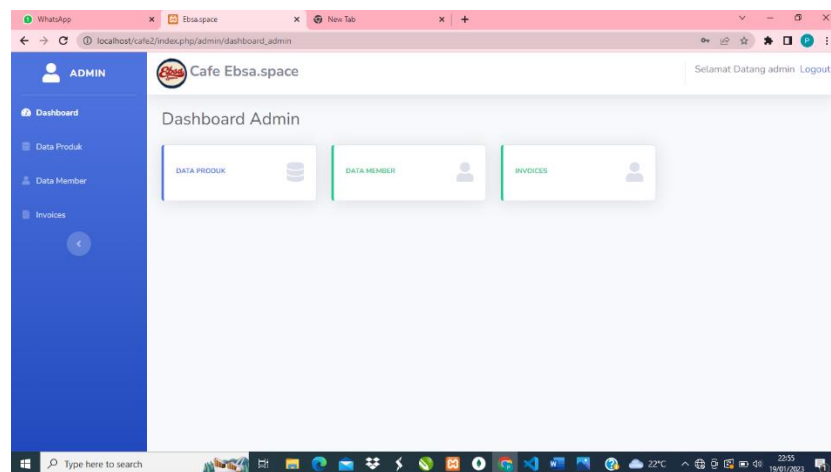
No Meja

Jenis Pembayaran

Tertera nominal total pembayaran. Lalu isikan form reservasinya. Pilihan pembayaran ada via transfer, e wallet, dan secara langsung di kasir. Jika langsung dikasir, langsung datang ke kasir. Dan jika, via e-wallet/via transfer, kirimkan bukti transfer ke whatsapp ebsa café melalui scan barcode. Lalu tunggu pesanan anda.



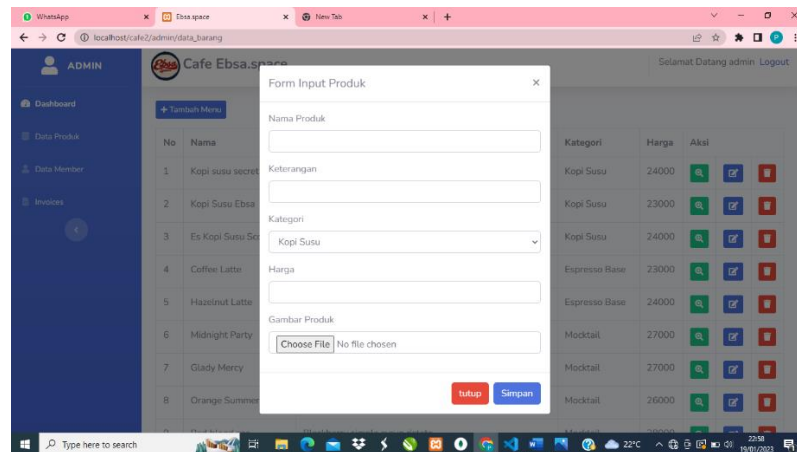
3. Panduan penggunaan aplikasi sisi Admin:
 - a. Pertama tama login terlebih dahulu dengan menggunakan form login yang sama dengan member, setelah login, akan dialihkan ke halaman khusus admin
 - b. Halaman Dashboard:



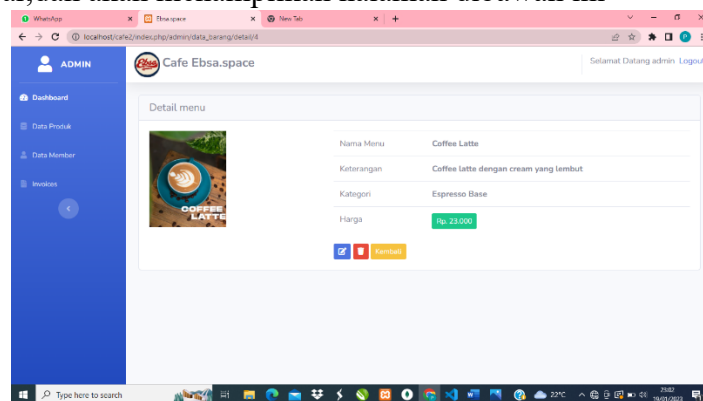
- c. Halaman Data Produk:

No	Nama	Keterangan	Kategori	Harga	Aksi
1	Kopi susu secret	Espresso,Gula aren,Caramel	Kopi Susu	24000	
2	Kopi Susu Ebsa	Double Espresso,Gula aren,Freshmilk	Kopi Susu	23000	
3	Eis Kopi Susu Scoutch	Single shoot,Hazelnut,Caramel ,Scoutch,Freshmilk	Kopi Susu	24000	
4	Coffee Lattle	Coffee latte dengan cream yang lembut	Espresso Base	23000	
5	Hazelnut Latte	Hazelnut+espresso+creamy	Espresso Base	24000	
6	Midnight Party	Fruit punch,Simple syrup,Soda lemon	Mocktail	27000	
7	Gladly Mercy	Brown sugar, Extract lemon,Strawberry syrup, Soda water	Mocktail	27000	
8	Orange Summer	Orange,Simple Syrup,Strawberry syrup,Fruitpunch	Mocktail	26000	

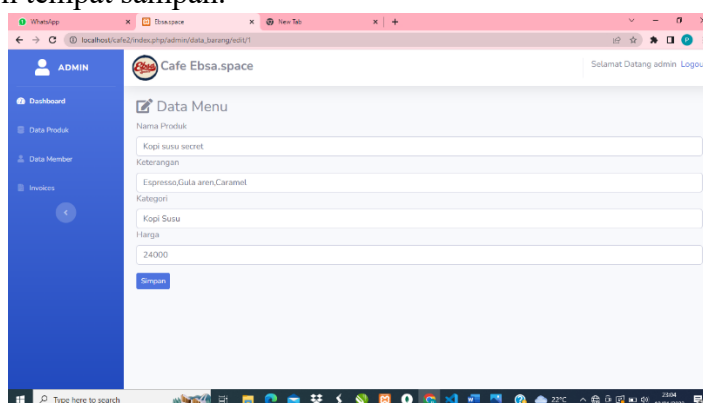
Jika ingin menambahkan menu/produk, klik ikon tambah menu.Lalu akan menampilkan form berikut:



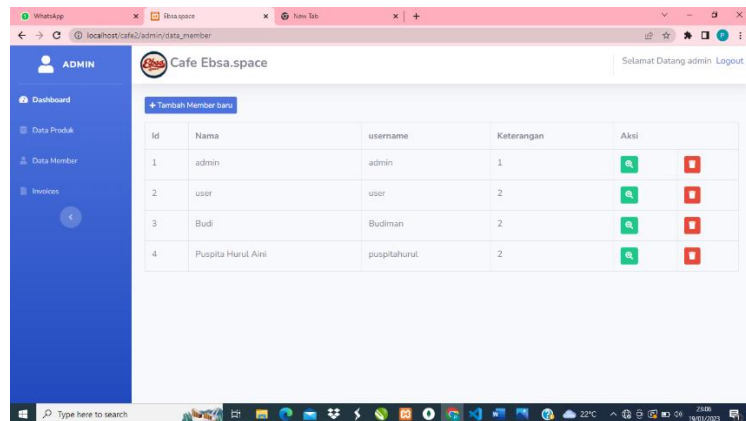
Isikan datanya jika sudah selesai, simpan, lalu data yang baru saja ditambahkan akan tersimpan di data produk dan tersimpan di database. Lalu jika ingin melihat detail tentang produk, klik icon kaca pembesar, dan akan menampilkan halaman dibawah ini



Jika ingin update data, klik icon pensil, dan jika ingin menghapus data, klik icon tempat sampah.

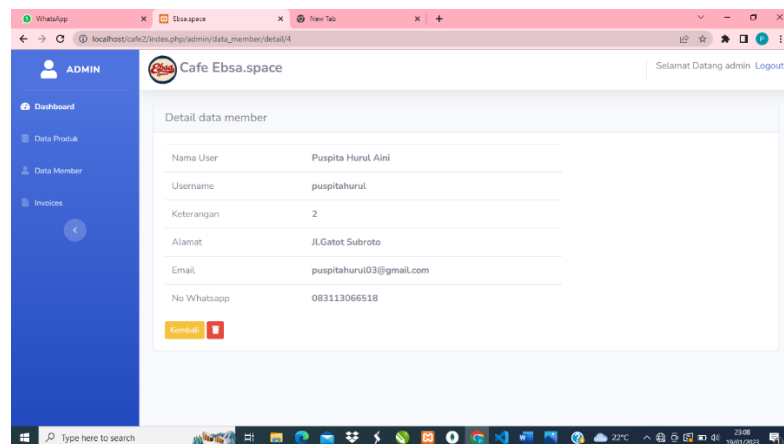


d. Halaman data member:

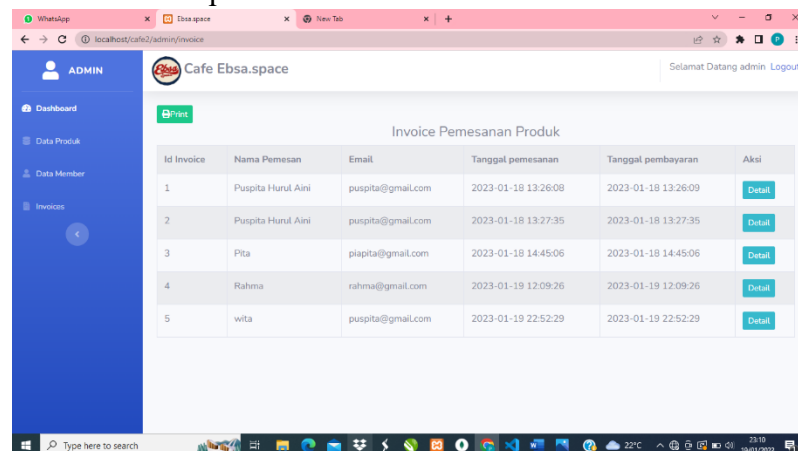


Sama halnya dengan data produk, data member juga bisa di tambahkan oleh admin, dilihat detail datanya dan juga dihapus.

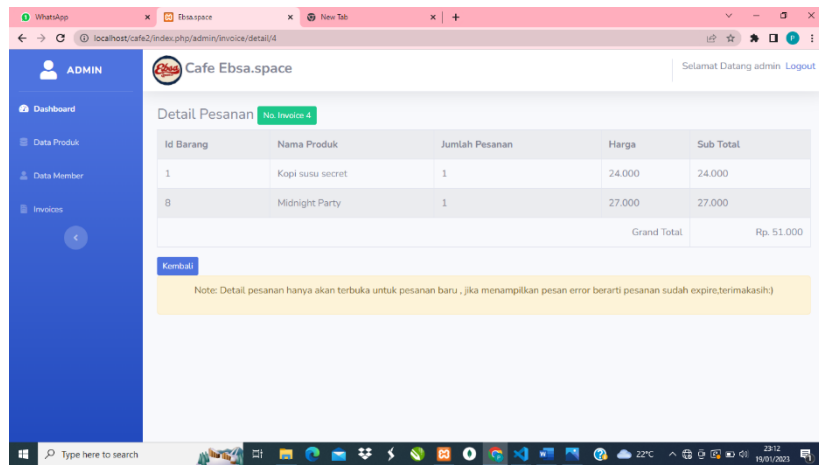
Form detail data member:



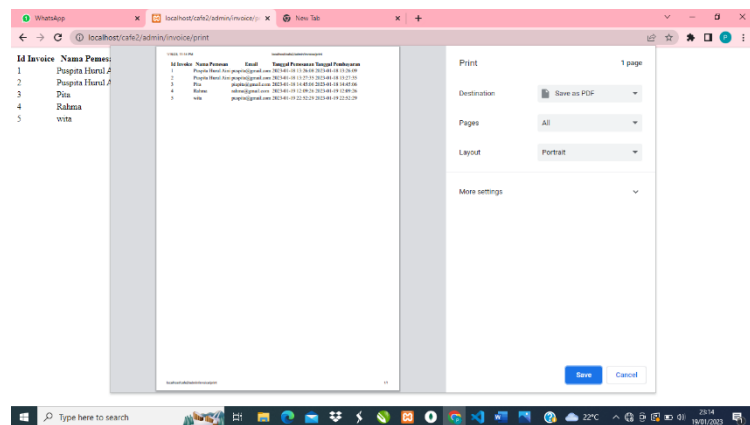
e. Invoice Pemesanan produk:



Jika ingin melihat detail , klik tombol detail,maka akan menampilkan :



Jika ingin print data, klik print, lalu akan tersimpan dalam bentuk pdf:



Hasil laporan:

