



MANUAL BOOK

SISTEM INFORMASI INVENTARIS DIGITAL



Developers:

Andina Septiana Putri	2331730031
Denis Ardianto	2331730123
Putra Adimulya Wali. Z	2331730109
Yosanda Friandika	2331730096

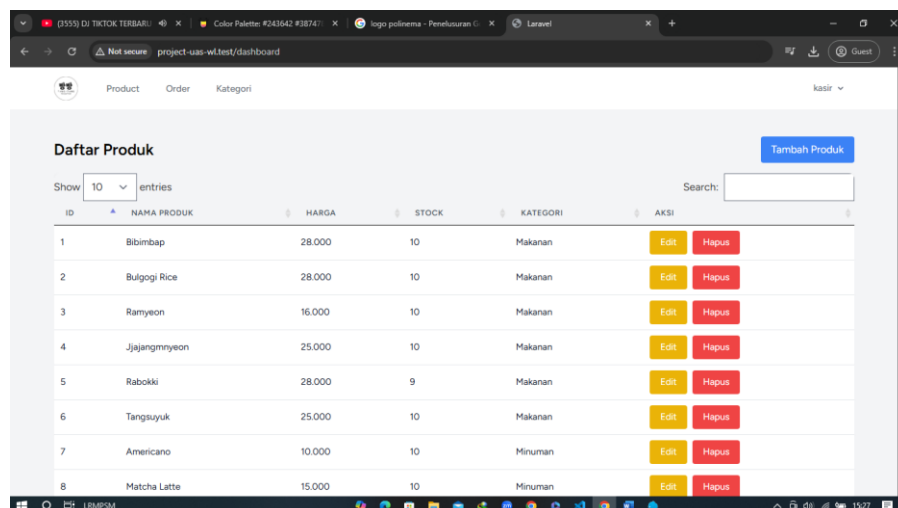
Sistem Manajemen Inventaris Digital merupakan sistem berbasis web yang memungkinkan untuk mencatat barang masuk dan keluar secara otomatis. Dengan begitu, setiap transaksi yang terjadi akan tercatat secara real-time, sehingga stok barang selalu diperbarui dan akurat. Pada sistem ini terdapat 2 kategori user yaitu karyawan dan owner dimana masing-masing memiliki hak akses tersendiri. Pada panel karyawan dapat melakukan kelola produk seperti menambahkan data produk, stok, dan harga jualnya, juga dapat mengupdate datanya. Karyawan juga dapat menginputkan data penjualan. Pada panel owner hanya dapat melihat rekap penjualan dan grafik pendapatan perbulan.

1. Karyawan

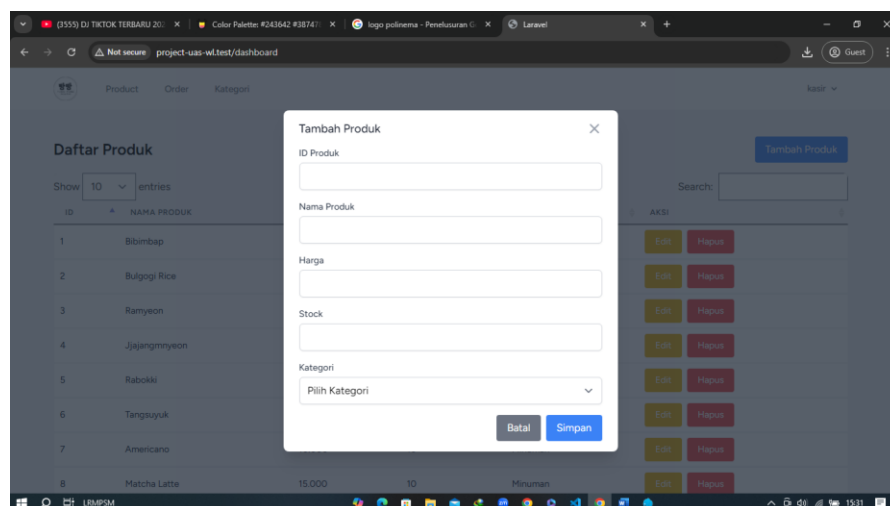
a. Antarmuka Kelola Produk

Pada halaman ini karyawan dapat menambah, update, dan hapus data produk.

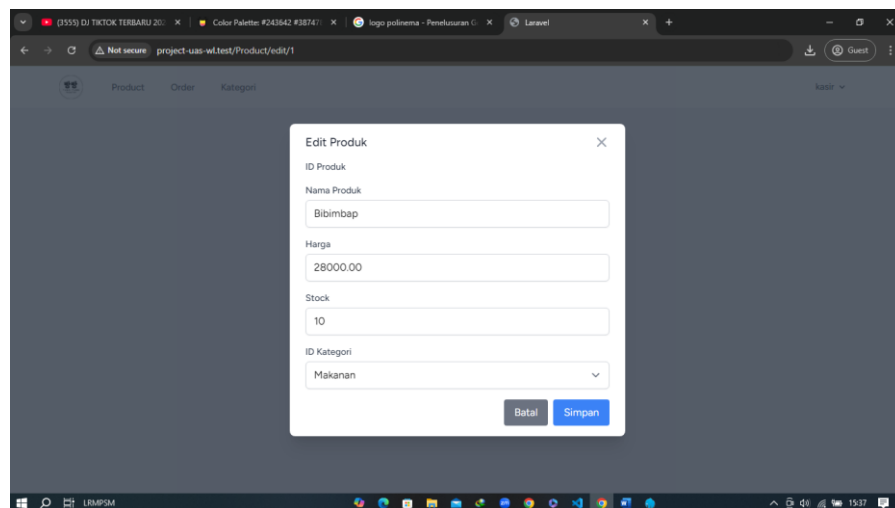
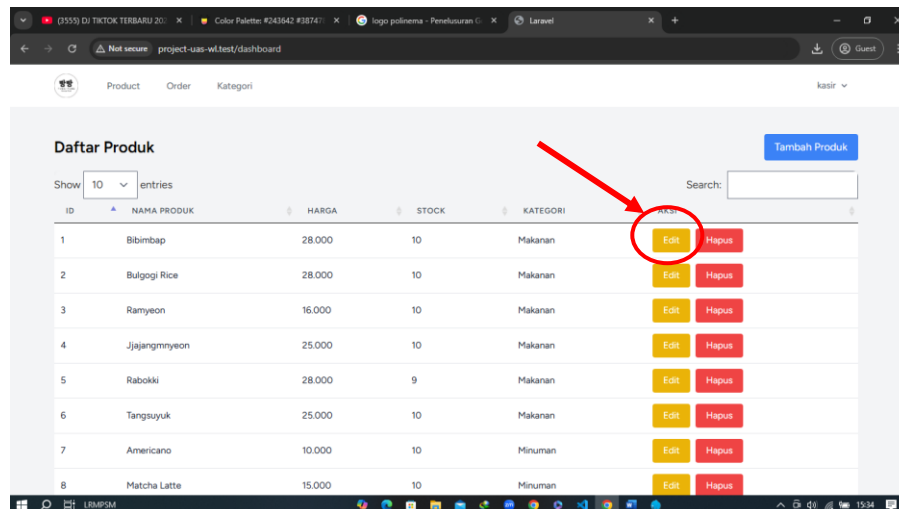
1. Saat awal masuk ke antarmuka akan menampilkan view data Produk.



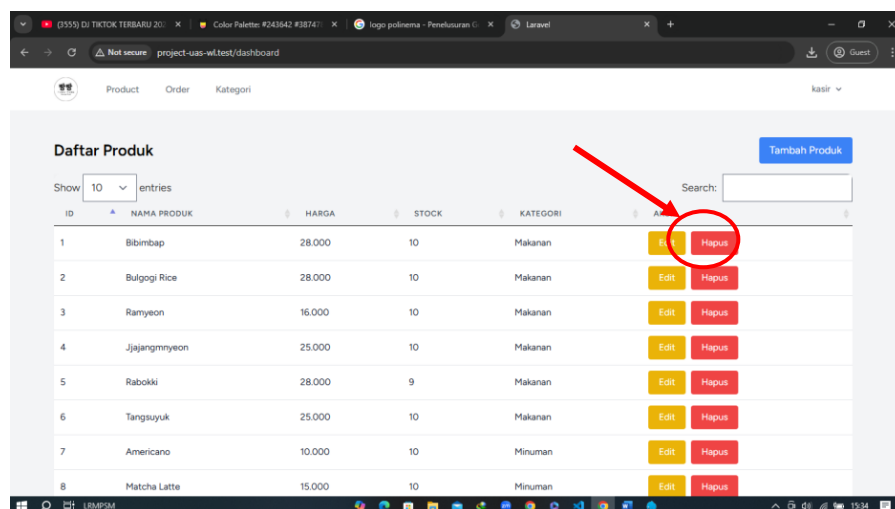
2. Untuk menambahkan data produk dengan menekan button tambah produk dan akan muncul form modal untuk menginputkan datanya.



3. Untuk mengubah atau mengedit data produk, terdapat button Edit pada kolom aksi. Pilih data mana yang ingin diubah dan akan memunculkan form edit.

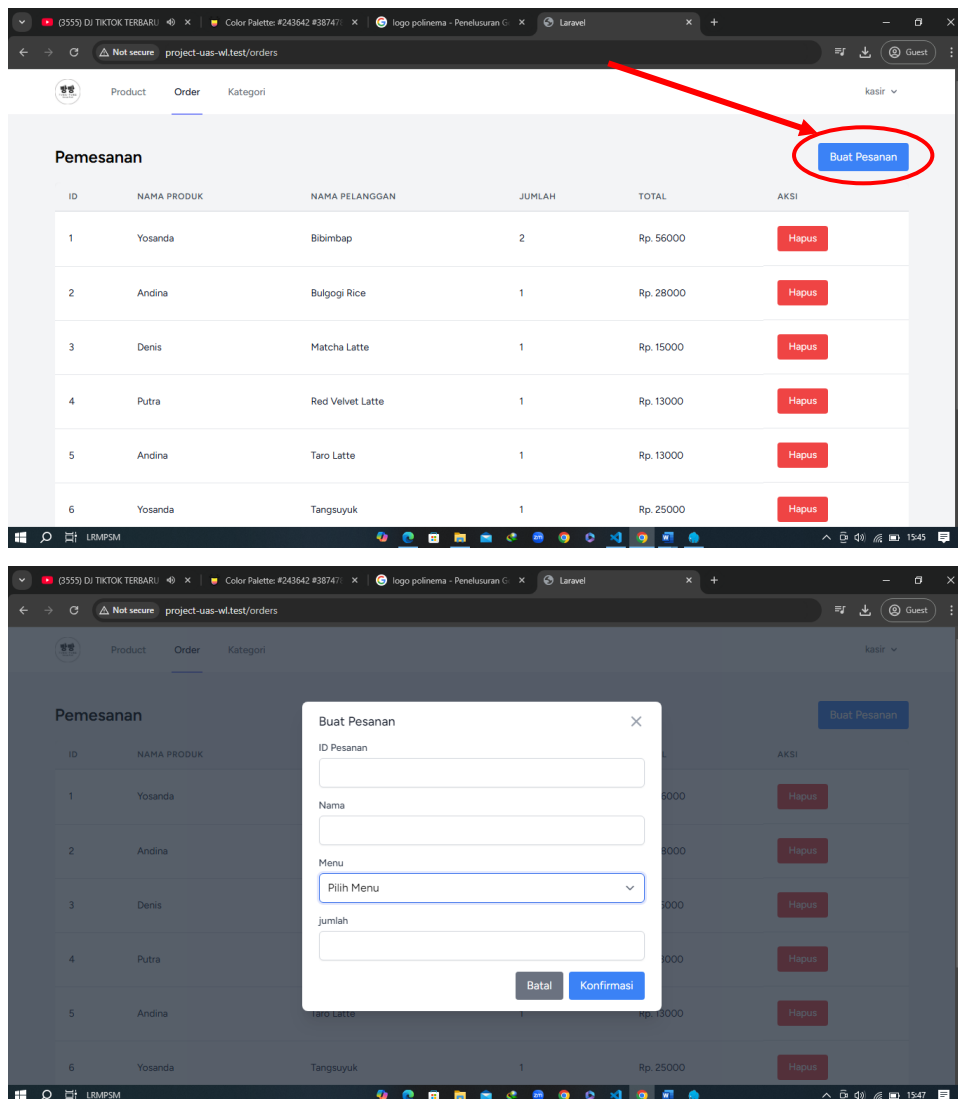


4. Untuk hapus data produk terdapat button hapus di samping button edit. Button tersebut akan menghapus data yang dipilih untuk dihapus.



b. Antarmuka Input Penjualan

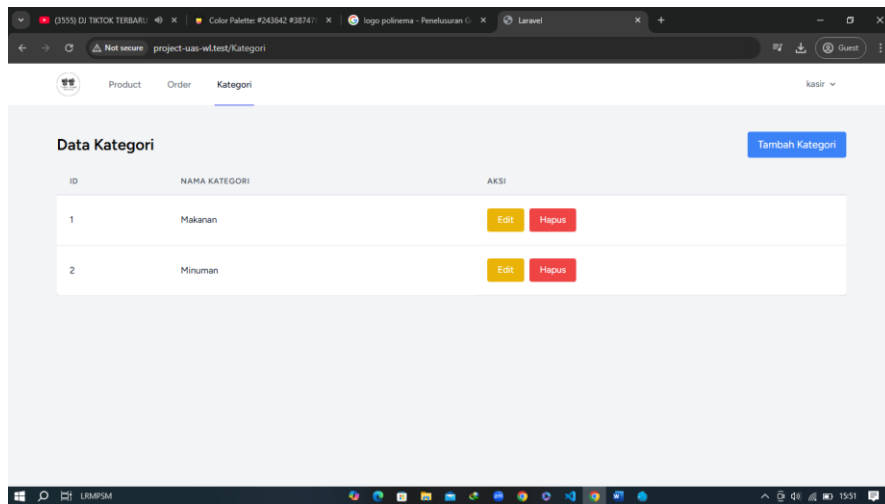
Pada halaman ini karyawan dapat menginputkan data penjualan. Dengan mengakses button buat pesanan dan akan memunculkan form.



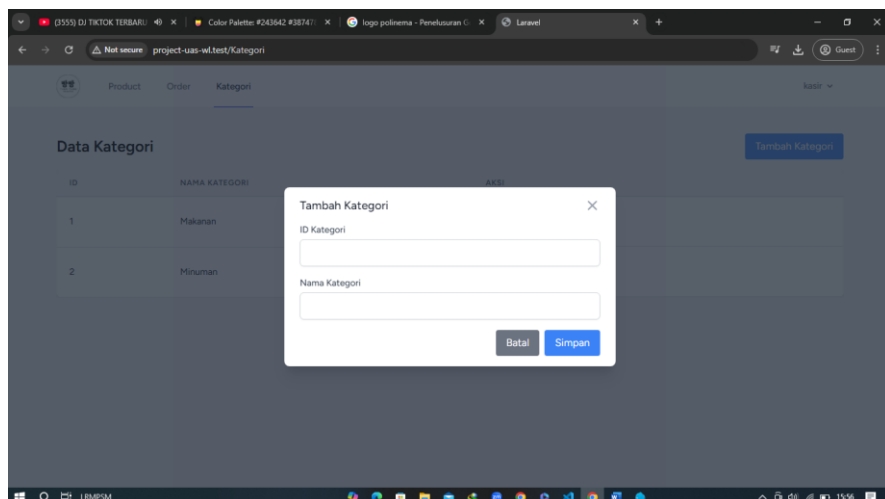
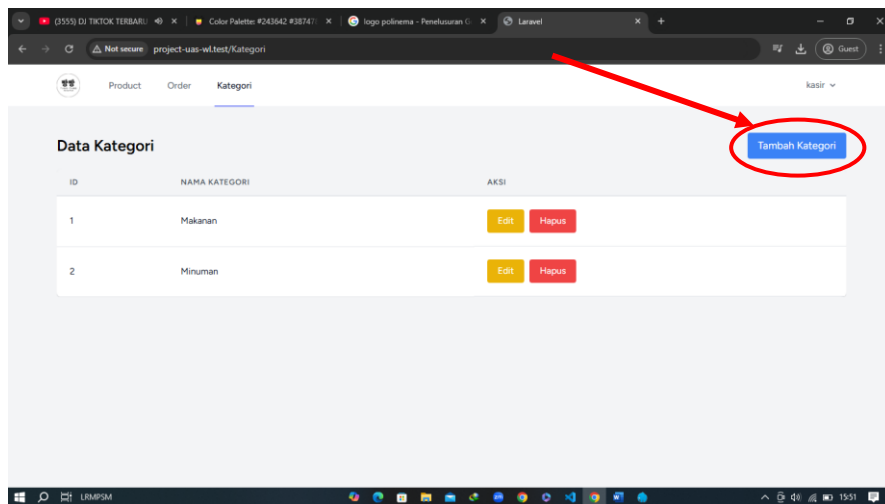
c. Antarmuka Input Kategori Produk

Karyawan dapat menambahkan kategori produk pada halaman ini.

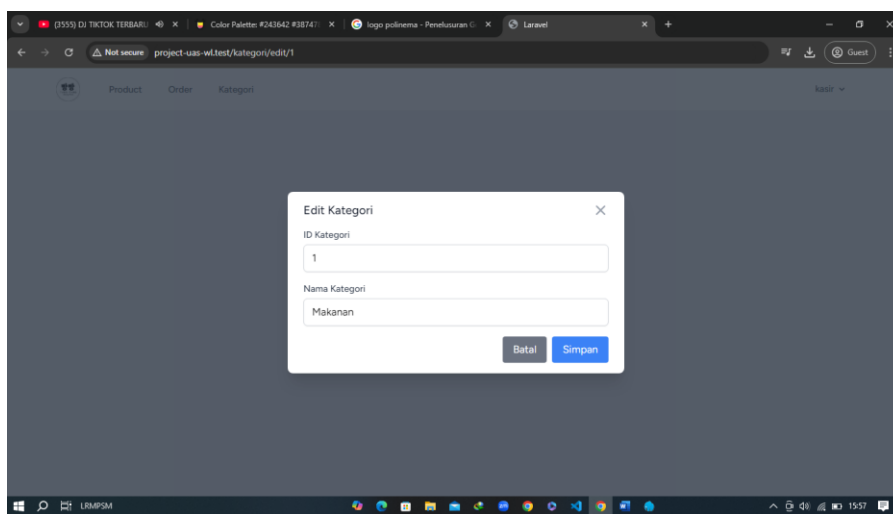
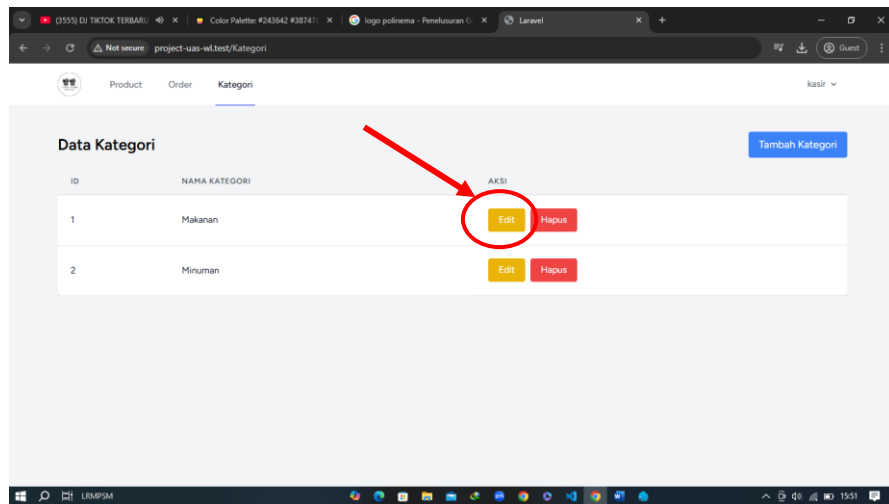
1. Pada saat akses halaman kategori akan langsung menampilkan view kategori.



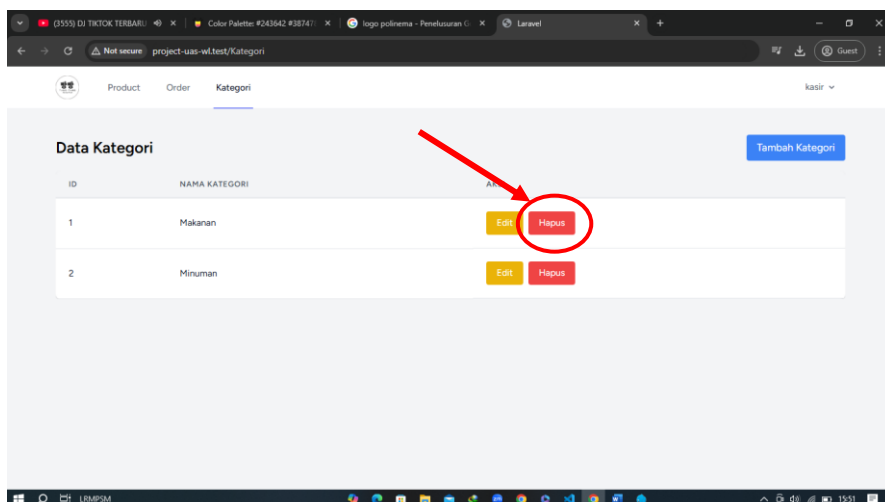
2. Untuk menambahkan kategori dengan menekan button tambah kategori dan akan memunculkan form.



3. Untuk mengubah data dengan menekan button edit pada kolom aksi dan akan menampilkan form edit.



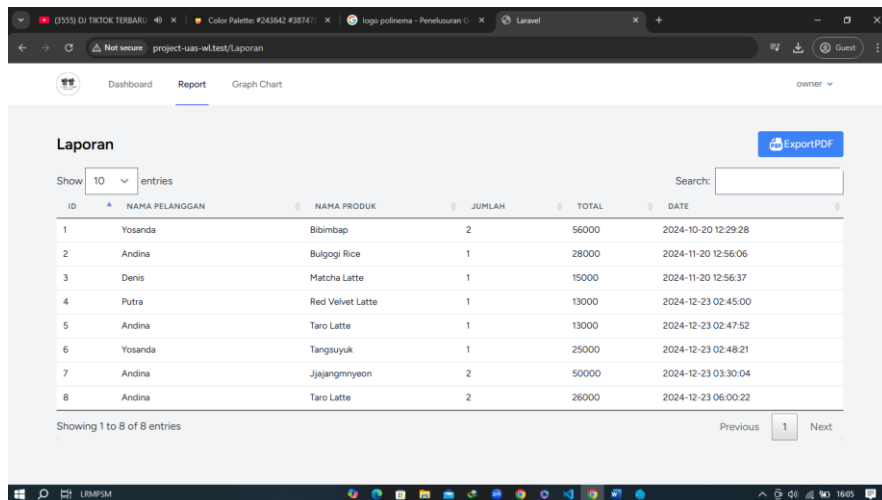
4. Untuk menghapus dapat menekan button hapus dan data yang terpilih akan hilang.



2. Owner

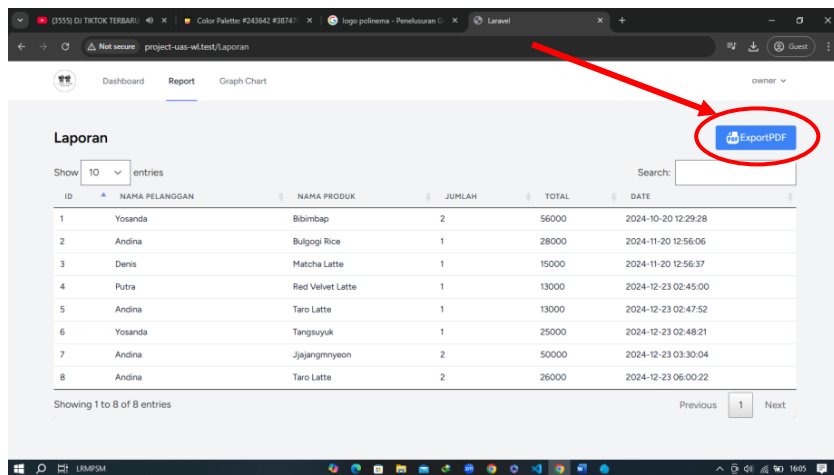
a. Antarmuka Report Penjualan

Pada halaman ini owner dapat melihat data penjualan.

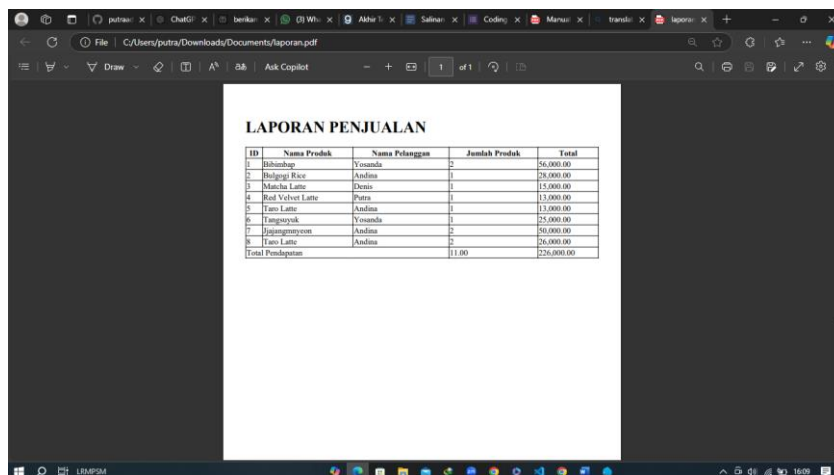


1. Button Eksport PDF

Owner dapat mengunduh laporan penjualan dalam bentuk pdf dengan menekan button EksportPDF.



Akan menampilkan hasil berupa file pdf sebagai berikut.



2. Fitur Search

Dapat mencari data dan akan menampilkan data sesuai key word.

Laporan

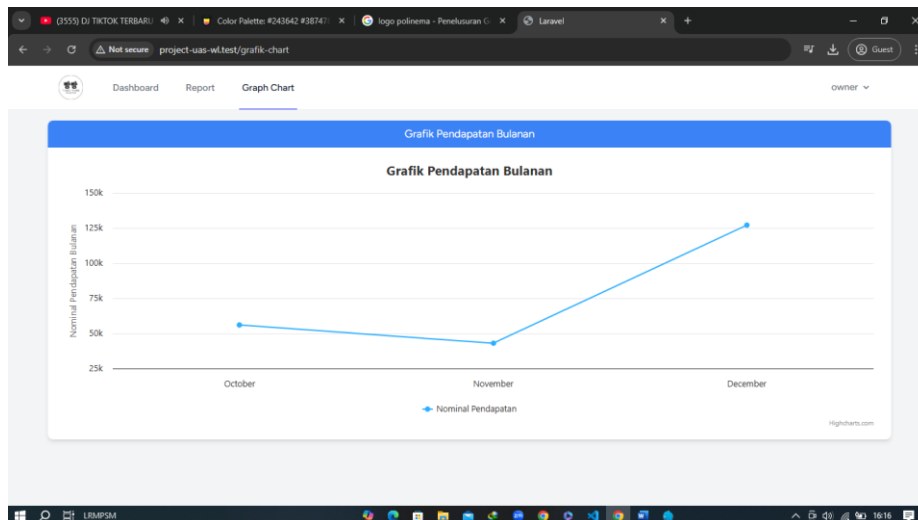
Show 10 entries Search: Andina ExportPDF

ID	NAMA PELANGGAN	NAMA PRODUK	JUMLAH	TOTAL	DATE
2	Andina	Bulgogi Rice	1	28000	2024-11-20 12:56:06
5	Andina	Taro Lette	1	13000	2024-12-23 02:47:52
7	Andina	Jjajangmyeon	2	50000	2024-12-23 03:30:04
8	Andina	Taro Lette	2	26000	2024-12-23 06:00:22

Showing 1 to 4 of 4 entries (filtered from 8 total entries) Previous 1 Next

b. Antarmuka Grafik Pendapatan Bulanan

Pada halaman ini memberikan data pendapatan bulanan dalam bentuk grafik.



Untuk melihat detail nominal pendapatan secara jelas, dengan mengarahkan kursor pada titik yang ingin dilihat.

