

# PANDUAN PENGGUNAAN SISTEM INFORMASI BARANG DAN JASA PEMERINTAH (SIMBAJA) KABUPATEN BANYUWANGI BERBASIS WEBSITE

## 1. Permohonan pembuatan akun

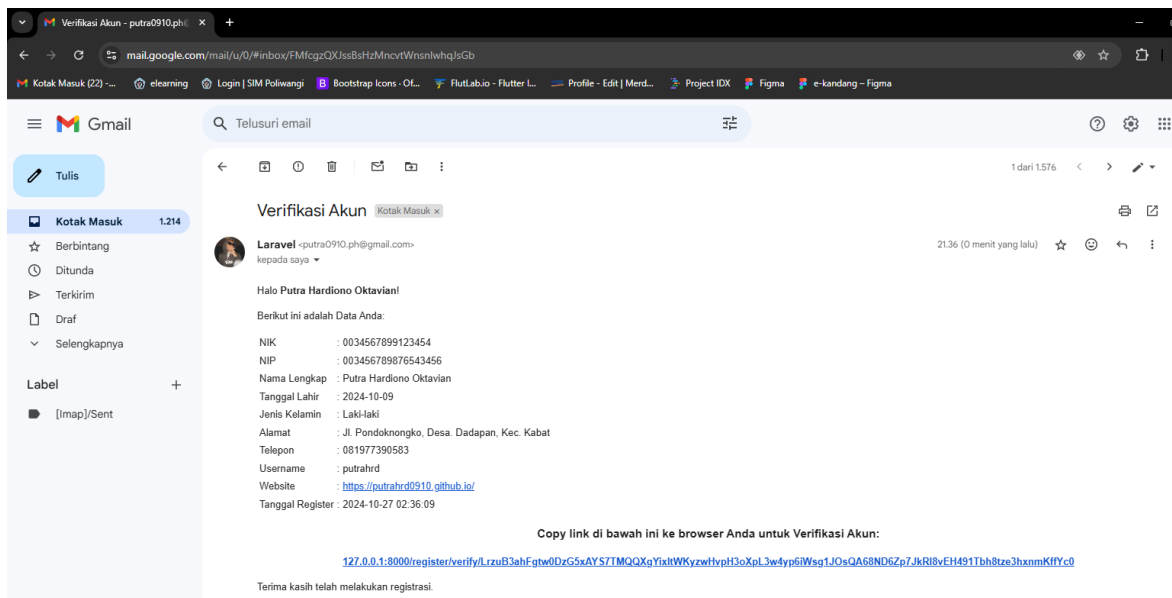
Pengguna yang ingin mengakses sistem SIMBAJA harus memenuhi persyaratan awal dengan mengajukan permohonan pembuatan akun di Kantor Unit Kerja Pengadaan Barang dan Jasa (UKPBJ) Kabupaten Banyuwangi. Permohonan pembuatan akun baru ini dilakukan untuk memastikan validitas dan keamanan data pengguna yang akan mengakses SIMBAJA.

Berikut Langkah-langkah yang harus dilakukan :

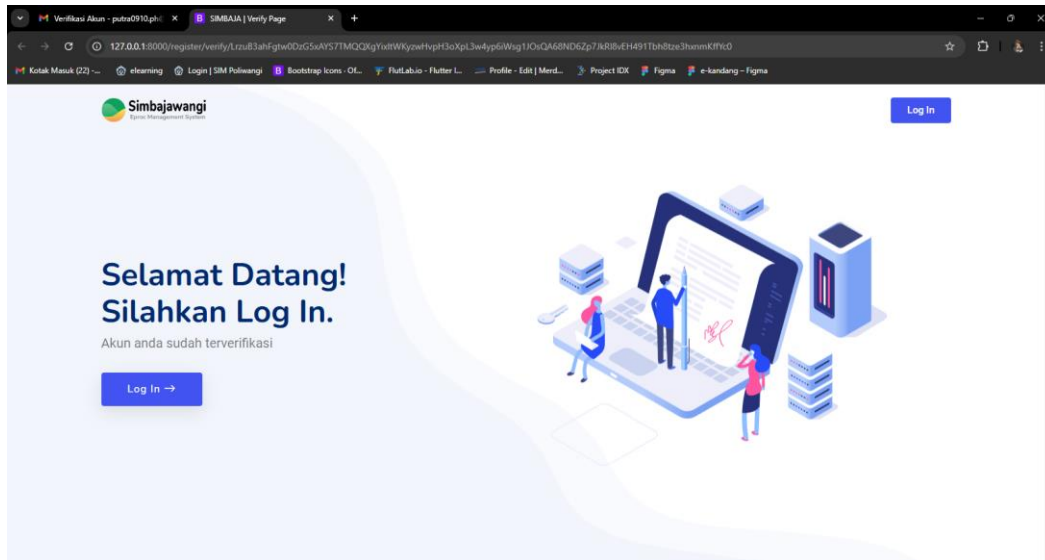
- Silahkan datang ke kantor UKPBJ Kabupaten Banyuwangi untuk melakukan permohonan akun SIMBAJA.
- Pastikan memenuhi persyaratan dan dokumen yang diperlukan sesuai ketentuan UKPBJ untuk pembuatan akun baru.

## 2. Setelah memenuhi persyaratan administratif di kantor UKPBJ, akun SIMBAJA Anda akan dibuat oleh petugas dan didaftarkan dalam sistem. Berikut proses pendaftarannya :

- Setelah akun didaftarkan oleh petugas, akan menerima email dari sistem SIMBAJA yang berisi informasi akun dan link verifikasi.
- Buka email tersebut dan klik link verifikasi yang disediakan. Link ini digunakan untuk aktivasi akun anda aktif agar dapat digunakan di SIMBAJA.



- Setelah klik link verifikasi, akun Anda akan otomatis diaktifkan. Kemudian akan diarahkan ke halaman landing page SIMBAJA. Klik *Log In* untuk ke halaman login



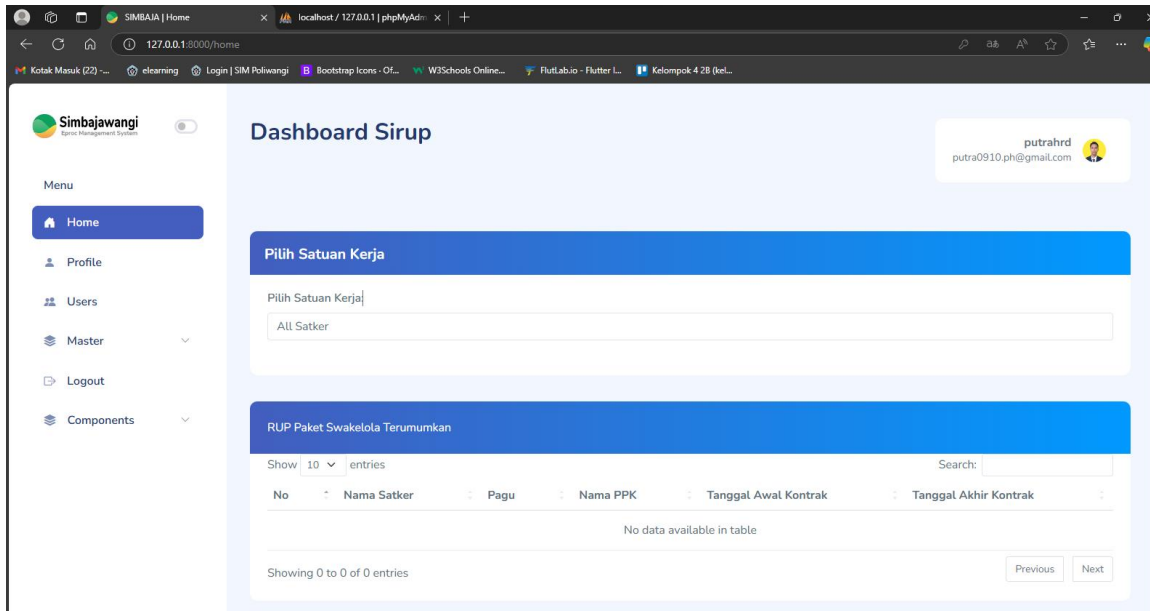
### 3. Login ke sistem

- Masukkan email dan password yang sudah terdaftar di sistem SIMBAJA dan ceklis reCAPTCHA untuk memastikan bahwa pengguna bukan bot.

A screenshot of the SIMBAJA login page. The page features the SIMBAJAWANGI logo and the text 'Eproc Management System'. Below this, it says 'Sign In Your Account'. There are two input fields: 'Email' and 'Password'. Below the password field is a reCAPTCHA widget with the text 'I'm not a robot'. There is also a 'Remember Me' checkbox and a link to 'Reset password? Reset disini!'. At the bottom, there are 'Log In' and 'Reset' buttons. The browser's address bar shows '127.0.0.1:8000'. The browser's tab bar shows several open tabs, including 'SIMBAJA | Login', 'localhost / 127.0.0.1 | phpMyA...', and others.

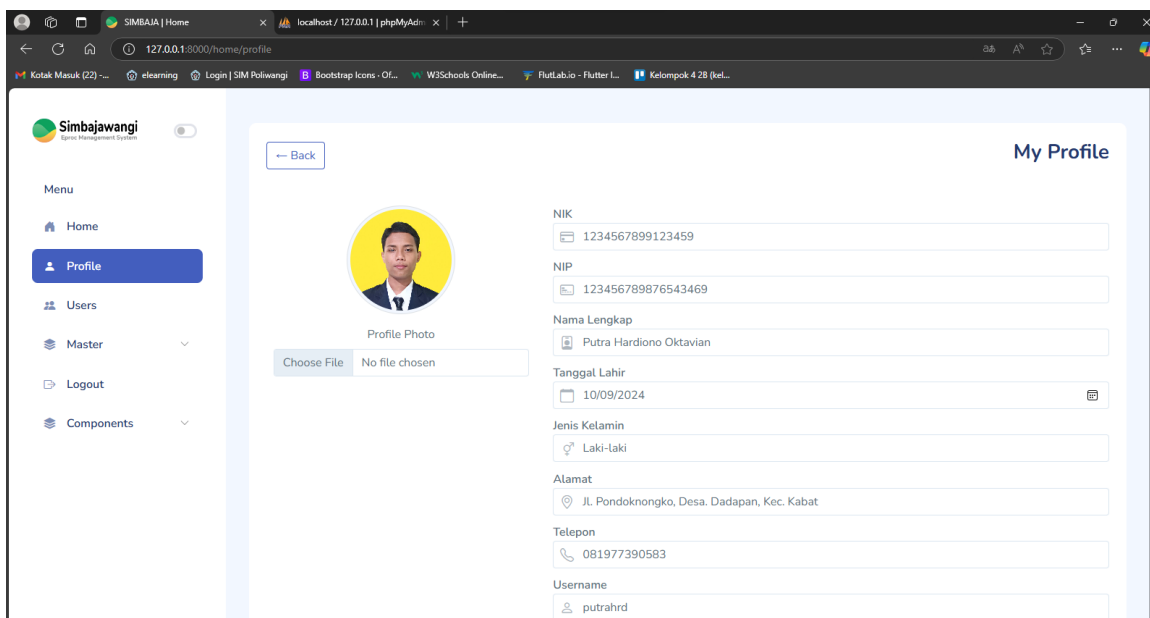
#### 4. Dashboard

Menampilkan informasi ringkas mengenai data – data sistem dan statistik keuangan Rencana Umum Pengadaan (RUP).



#### 5. Profile

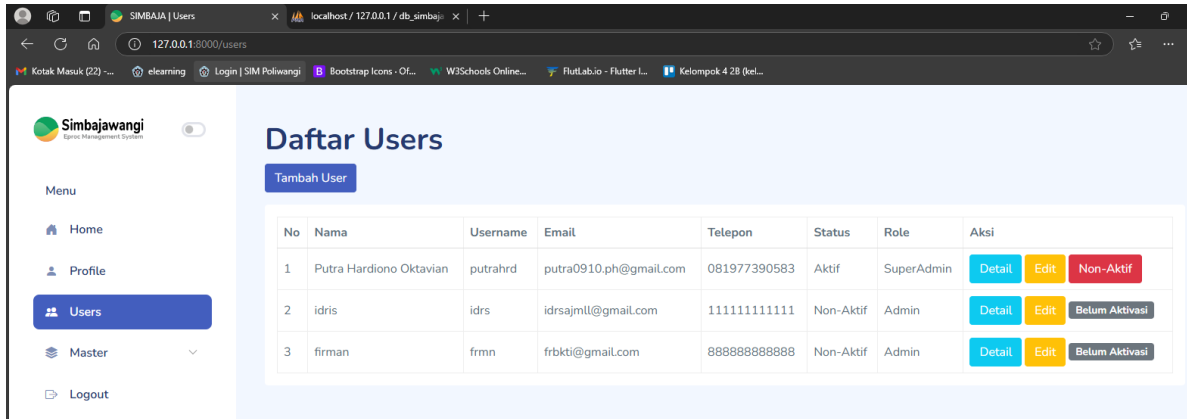
Menampilkan data diri pengguna yang sedang login, untuk field yang bersifat unik seperti NIK, NIP, username, email, dan role tidak dapat diubah oleh pengguna demi menjaga konsistensi data dalam sistem.



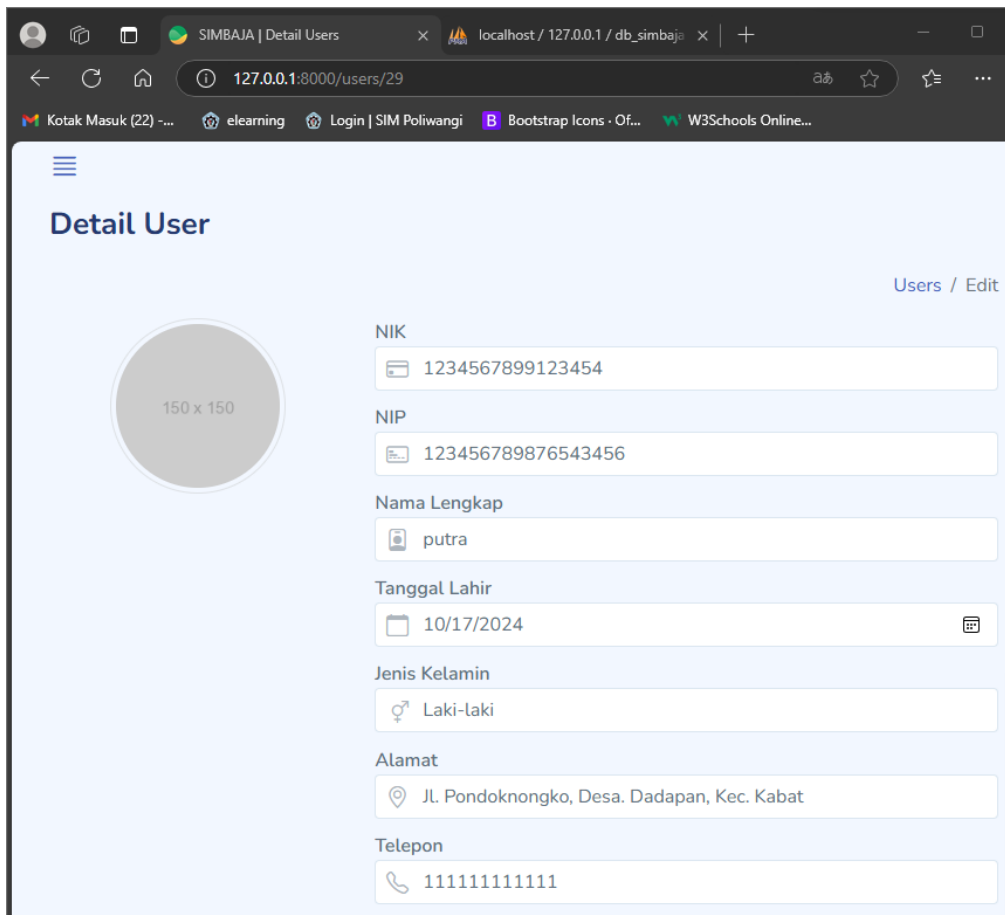
## 6. Manajemen Users

Halaman ini, pengguna dapat melihat informasi lengkap mengenai data pengguna. Berikut hak akses sesuai role pada menu Users :

- Role SuperAdmin
  - Melihat daftar users



- Melihat detail data user



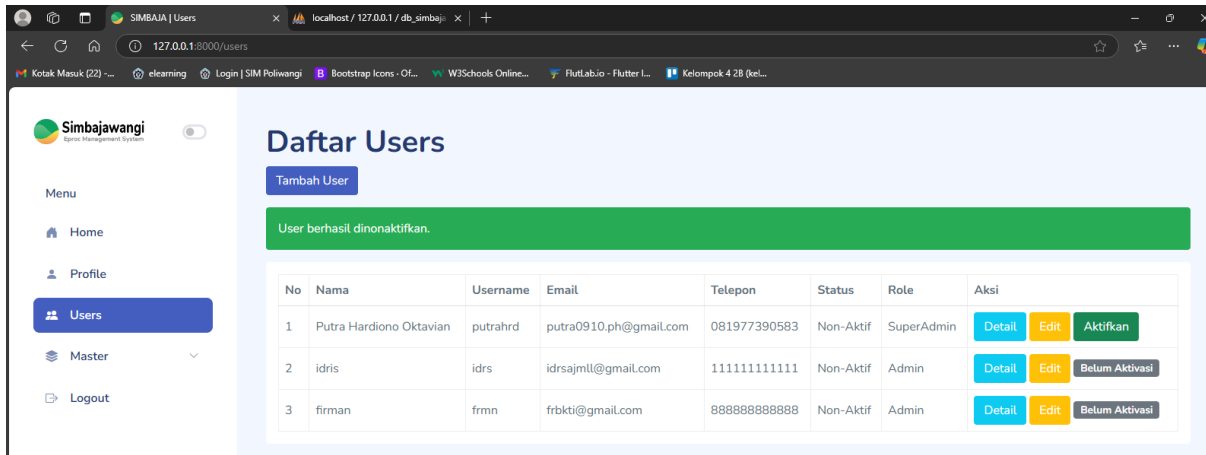
- Membuat user baru

The first screenshot shows the 'Create User' form in a web application. The form is titled 'Create User' and has a breadcrumb 'Users / Create'. It contains several input fields: NIK, NIP, Nama Lengkap, Jenis Kelamin (with a dropdown menu), Tanggal Lahir (with a date picker), and Alamat. The second screenshot shows the 'Register' form, which is titled 'Register' and has a breadcrumb 'Users / Register'. It contains input fields for Tanggal Lahir, Alamat, Telepon, Username, Email, Password, and Role (with a dropdown menu). A 'Register' button is at the bottom of the form. Below the button, there is a message: 'Sudah punya akun? Silahkan Login Disini!'.

- Edit user

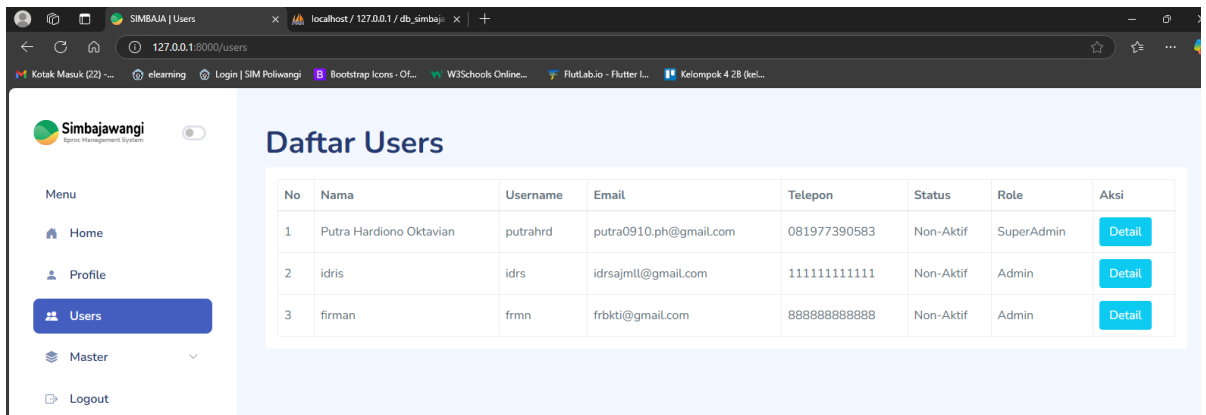
The screenshot shows the 'Edit User' form in a web application. The form is titled 'Edit User' and has a breadcrumb 'Users / Edit'. It contains several input fields: NIK (123456789123456), NIP (6666666666666666), Nama Lengkap (idris), Tanggal Lahir (10/17/2024), Jenis Kelamin (Perempuan), Alamat (Jl. Pondoknongko, Desa. Dadapan, Kec. Kabat), and Telepon (11111111111).

- Non-aktifkan dan aktifkan user



- Role Admin

- Hak akses untuk role Admin hanya dapat melihat daftar users dan detail data user, tidak memiliki hak akses lainnya.



## 7. Informasi data SIRUP (Sistem Informasi Rencana Umum Pengadaan)

- Halaman SIRUP pada menu Master adalah bagian dari sistem SIMBAJA yang menampilkan informasi terkait rencana umum pengadaan yang dikelola melalui SIRUP LKPP. SIRUP (Sistem Informasi Rencana Umum Pengadaan) adalah sistem yang dikelola oleh LKPP (Lembaga Kebijakan Pengadaan Barang/Jasa Pemerintah) yang bertujuan untuk mempublikasikan rencana pengadaan dari berbagai instansi pemerintahan. Di halaman ini, pengguna dapat mengakses data - data dari SIRUP yang terintegrasi langsung oleh pemerintah pusat, yang kemudian ditampilkan dalam sistem SIMBAJA. Selain itu, data – data tersebut juga tersimpan secara di database SIMBAJA pada UKPBJ Kabupaten Banyuwangi. Klik *Refresh Data* untuk mengambil data terupdate dari sistem SIRUP LKPP di tahun 2024.

RUP Paket Swakelola Terumunkan

Refresh Data

Show 10 entries Search:

No	Nama Satker	Pagu	Nama PPK	Tanggal Awal Kontrak	Tanggal Akhir Kontrak
1	Kecamatan Muncar	2.420.000,00	TRISSETIA SUPRIYANTO, S.STP.,M.Si	01-01-2024	01-12-2024
2	Kecamatan Muncar	8.000.000,00	TRISSETIA SUPRIYANTO, S.STP.,M.Si	01-01-2024	01-12-2024
3	Sekretariat Daerah	600.000.000,00		01-01-2024	01-12-2024
4	Badan Perencanaan Pembangunan Daerah	34.200.000,00	Drh. Muh. Lukman Hadi	01-01-2024	01-12-2024

## 8. Reset Password

Isikan password lama, password baru, dan konfirmasi password baru.

Profile / Ganti Password

### Ganti Password

← Back

Password Lama

Password Baru

Konfirmasi Password Baru

Password harus minimal 8 karakter dan mengandung huruf besar, kecil, angka, dan karakter spesial.

Ganti Password

