

Nama : Putri Norchasana  
Kelas(No) : TI-2H (24)  
NIM : 2241720036  
Tugas : Jobsheet 2 Soal Praktikum

### SOAL PRAKTIKUM

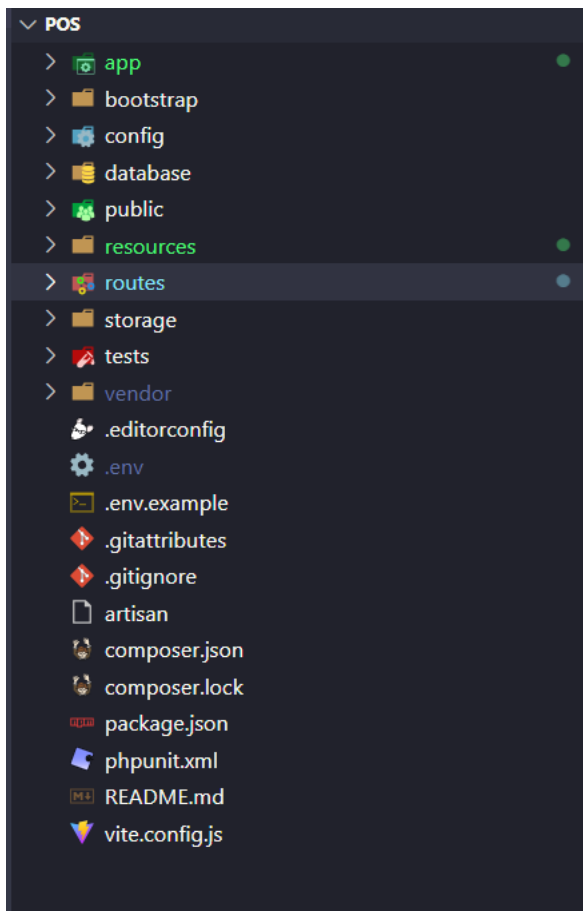
1. Jalankan Langkah-langkah Praktikum pada jobsheet di atas. Lakukan sinkronisasi perubahan pada project PWL\_2024 ke Github.
2. Buatlah project baru dengan nama POS. Project ini merupakan sebuah aplikasi Point of Sales yang digunakan untuk membantu penjualan.
3. Buatlah beberapa route, controller, dan view sesuai dengan ketentuan sebagai berikut.

1	Halaman Home Menampilkan halaman awal website
2	Halaman Products Menampilkan daftar product (route prefix) /category/food-beverage /category/beauty-health /category/home-care /category/baby-kid
3	Halaman User Menampilkan profil pengguna (route param) /user/{id}/name/{name}

4	Halaman Penjualan Menampilkan halaman transaksi POS
---	--

4. Route tersebut menjalankan fungsi pada Controller yang berbeda di setiap halaman.
5. Fungsi pada Controller akan memanggil view sesuai halaman yang akan ditampilkan.
6. Simpan setiap perubahan yang dilakukan pada project POS pada Git, sinkronisasi perubahan ke Github.

**Jawab :**



## View halaman home

```
<!DOCTYPE html>
<html Lang="en">

<head>
  <meta charset="UTF-8">
  <meta name="viewport" content="width=device-width, initial-scale=1.0">
  <title>Document</title>
</head>

<body>
  <h2>Ini Halaman Awal Website</h2>
</body>

</html>
```

View halaman product :

```
<!DOCTYPE html>
<html lang="en">

<head>
  <meta charset="UTF-8">
  <meta name="viewport" content="width=device-width, initial-scale=1.0">
  <title>Document</title>
</head>

<body>
  <h2>Ini Halaman Food Beverage</h2>
</body>

</html>
```

```
<!DOCTYPE html>
<html lang="en">

<head>
  <meta charset="UTF-8">
  <meta name="viewport" content="width=device-width, initial-scale=1.0">
  <title>Document</title>
</head>

<body>
  <h2>Ini Halaman Beauty Health</h2>
</body>

</html>
```

```
<!DOCTYPE html>
<html lang="en">

<head>
  <meta charset="UTF-8">
  <meta name="viewport" content="width=device-width, initial-scale=1.0">
  <title>Document</title>
</head>

<body>
  <h2>Ini Halaman Home Care</h2>
</body>

</html>
```

```

<!DOCTYPE html>
<html lang="en">
<head>
  <meta charset="UTF-8">
  <meta name="viewport" content="width=device-width, initial-scale=1.0">
  <title>Document</title>
</head>
<body>
  <h2>Ini Halaman Baby Kid</h2>
</body>
</html>

```

View halaman user :

```

<head>
  <meta charset="UTF-8">
  <meta name="viewport" content="width=device-width, initial-scale=1.0">
  <title>Document</title>
</head>

<body>
  <h1>Your profile</h1>
  <h2>ID : {{ $id }}</h2>
  <h2>Name : {{ $name }}</h2>
</body>

</html>

```

View halaman penjualan :

```

<!DOCTYPE html>
<html lang="en">

<head>
  <meta charset="UTF-8">
  <meta name="viewport" content="width=device-width, initial-scale=1.0">
  <title>Document</title>
</head>

<body>
  <h2>Ini Halaman Penjualan</h2>
</body>

</html>

```

Controller untuk menampilkan view :

```
class CategoryController extends Controller
{
    //
    public function babyKid()
    {
        return view('baby-kid');
    }

    public function beautyHealth()
    {
        return view('beauty-health');
    }

    public function foodBeverage()
    {
        return view('food-beverage');
    }

    public function homeCare()
    {
        return view('home-care');
    }
}
```

Fungsi controller untuk menampilkan home, profil dan data penjualan :

```
public function home()
{
    return view('home');
}

public function penjualan()
{
    return view('penjualan');
}

public function user($id, $name)
{
    return view('user')->with('id', $id)
        ->with('name', $name);
}
```

Route :

```
Route::group(['prefix' => 'category'], function () {
    Route::get('/food-beverage', [CategoryController::class, 'foodBeverage']);
    Route::get('/beauty-health', [CategoryController::class, 'beautyHealth']);
    Route::get('/home-care', [CategoryController::class, 'homeCare']);
    Route::get('/baby-kid', [CategoryController::class, 'babyKid']);
});

Route::get('/home', [CategoryController::class, 'home']);
Route::get('user/{id}/name/{name}', [CategoryController::class, 'user']);
Route::get('/penjualan', [CategoryController::class, 'penjualan']);
```

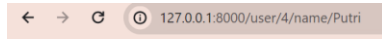
Output :

Halaman home



**Ini Halaman Awal Website**

Halaman user



## Your profile

ID : 4

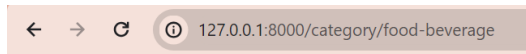
Name : Putri

Halaman penjualan

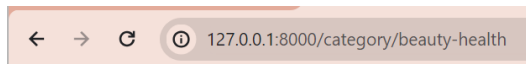


## Ini Halaman Penjualan

Halaman product berdasarkan kategori :



## Ini Halaman Food Beverage



## Ini Halaman Beauty Health



## Ini Halaman Home Care



## Ini Halaman Baby Kid