

# User Manual Website CSEUNIKA

Selamat datang di website CSEUNIKA .....

## Computer Requirements :

Internet Connection

PC yang bagus

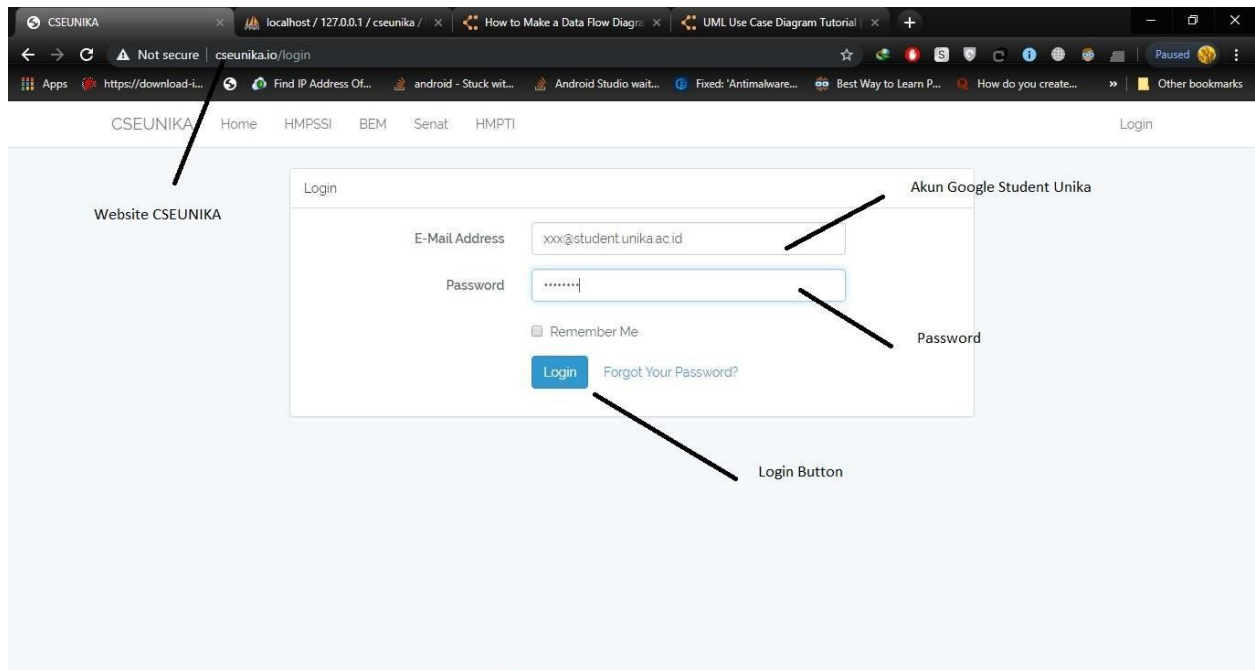
## Navigating the Website

### 1. Tampilan Halaman Login

Link Website CSEUNIKA : [cseunika.ac.id](http://cseunika.ac.id)

Email Login : ([xxx@student.unika.ac.id](mailto:xxx@student.unika.ac.id))

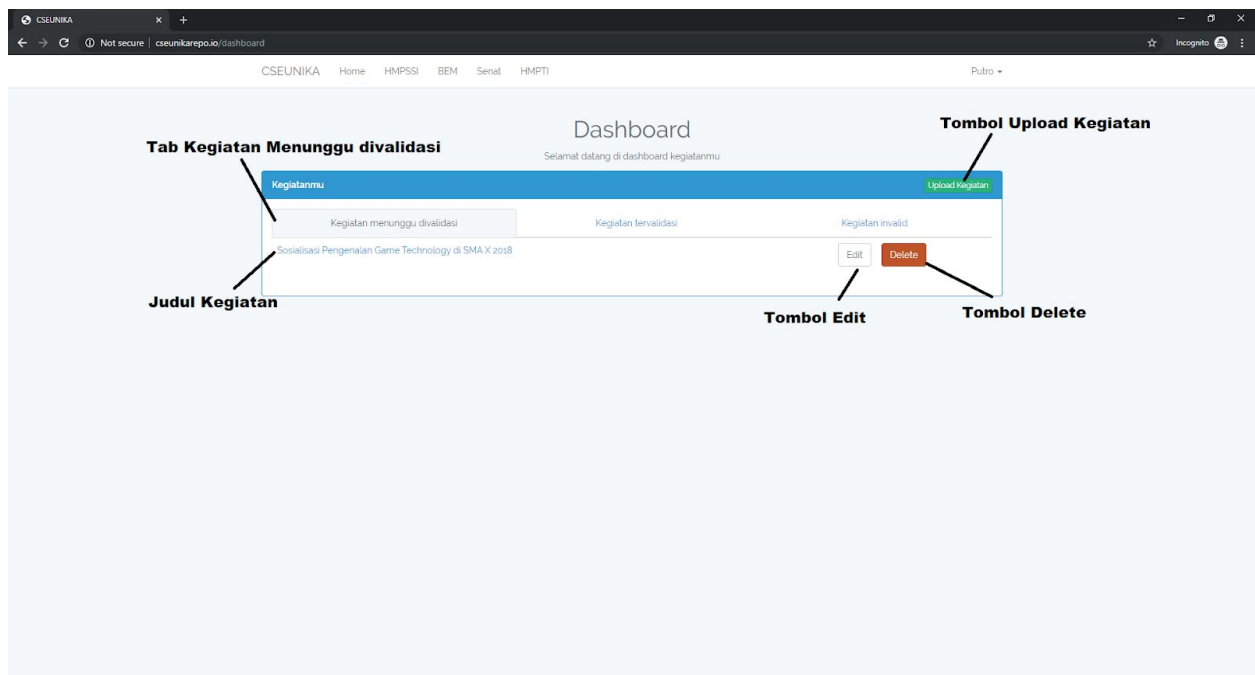
Password



## 2. Dashboard Mahasiswa

### Kegiatan menunggu divalidasi

- a. Nama Kegiatan : Nama kegiatan yang menunggu di validasi
- b. Upload Kegiatan Button : Buat Upload Kegiatan
- c. Edit Button : Edit kegiatan
- d. Delete Button : Delete Kegiatan



## Upload Kegiatan

- Masukan Nama Kegiatan
- Masukan Tanggal dimulainya kegiatan
- Masukan Deskripsi Kegiatan
- Upload Bukti Kegiatan (Coming Soon)
- Upload Foto saat Kegiatan (Coming Soon)

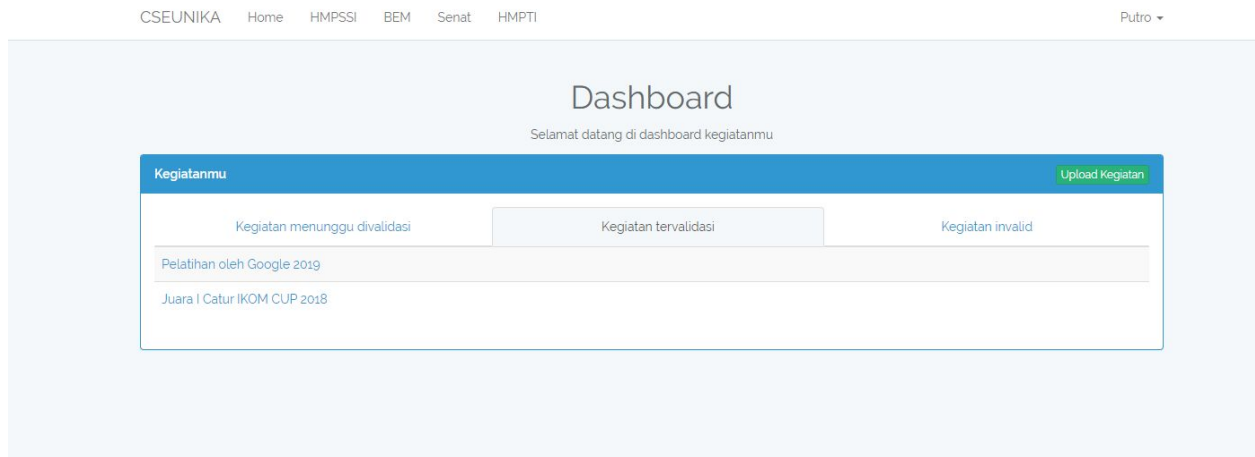
The screenshot shows a web browser window with the URL `cseunikarepo.io/kegiatan/create`. The page title is "Upload Kegiatan". The form contains the following fields and labels:

- Nama Judul Kegiatan**: Points to the "Judul" input field.
- Tanggal Dimulainya Kegiatan**: Points to the "Tanggal" input field.
- Deskripsi Kegiatan**: Points to the "Deskripsi" text area.
- Upload Bukti Kegiatan (Sertif, Surat sah, dll)**: Points to the "Bukti" input field.
- Upload Aktivitas Kegiatan**: Points to the "Foto" input field.
- Submit Button**: Points to the "Submit" button.

The form also includes a "Kembali" (Back) button in the top right corner.

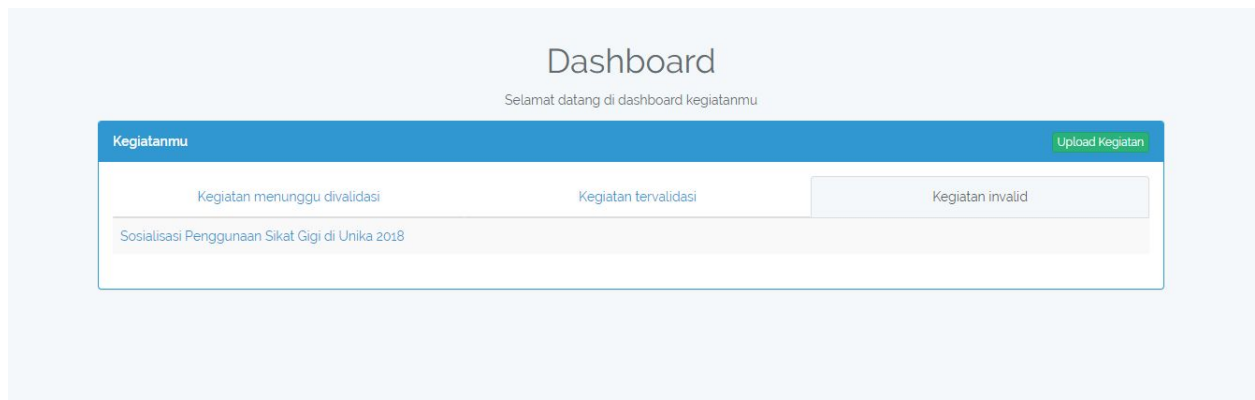
## Kegiatan Jika Sudah Tervalidasi

- Jika sudah tervalidasi maka kegiatan akan muncul ke tab kegiatan tervalidasi



## Kegiatan Jika Invalid(ditolak)

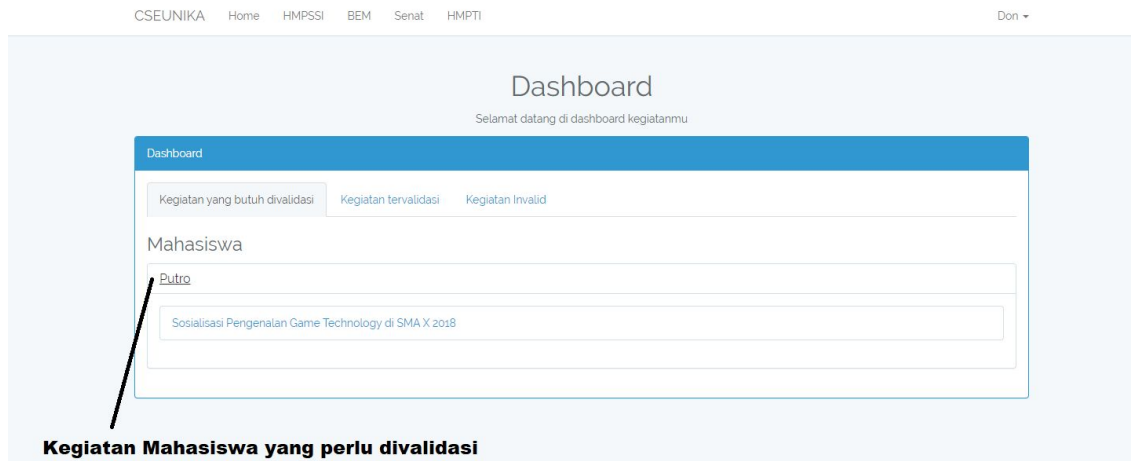
- Jika kegiatan ditolak maka kegiatan akan muncul ke Kegiatan Invalid



### 3. Dashboard Dosen

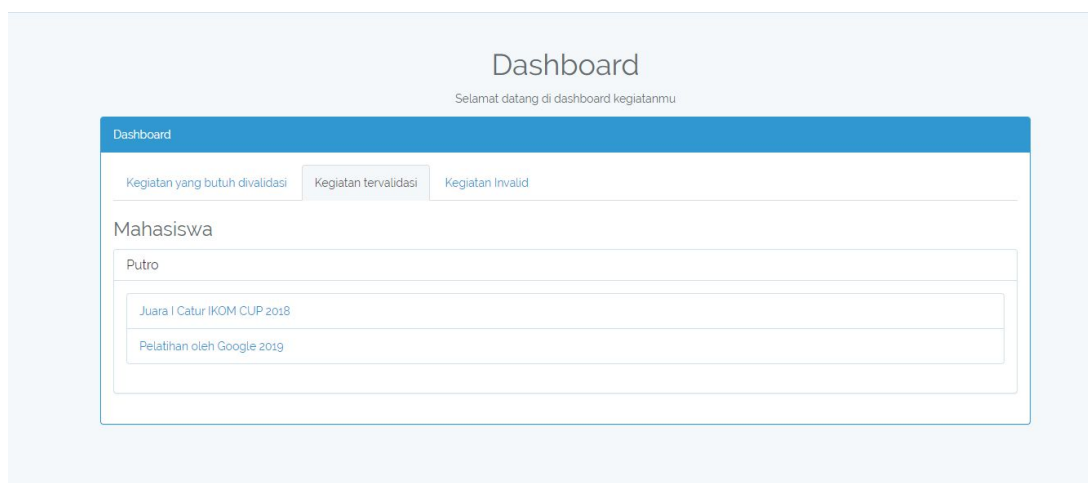
#### Kegiatan yang perlu divalidasi

- Jika mahasiswa mengupload kegiatan maka akan muncul di tab kegiatan yang butuh divalidasi



#### Kegiatan tervalidasi

- Jika kegiatan mahasiswa tervalidasi maka akan muncul di tab kegiatan tervalidasi di nama mahasiswa yang terkait



## Kegiatan Invalid

- Jika kegiatan mahasiswa ter-invalidasi maka akan muncul di tab kegiatan tervalidasi di nama mahasiswa yang terkait

Dashboard

Selamat datang di dashboard kegiatanmu

Dashboard

Kegiatan yang butuh divalidasi

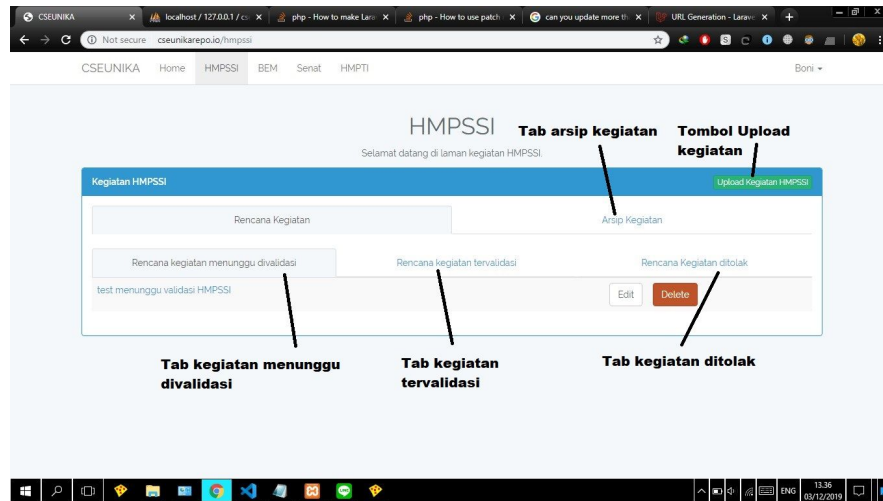
Kegiatan tervalidasi

Kegiatan Invalid

Mahasiswa

Putro

## 4. Dashboard HMPSSI



### Cara Upload Kegiatan HMPSSI

- Masukan Nama Kegiatan
- Masukan Tanggal dimulainya kegiatan
- Masukan Deskripsi Kegiatan
- Upload Bukti Kegiatan (Coming Soon)
- Upload Foto saat Kegiatan (Coming Soon)

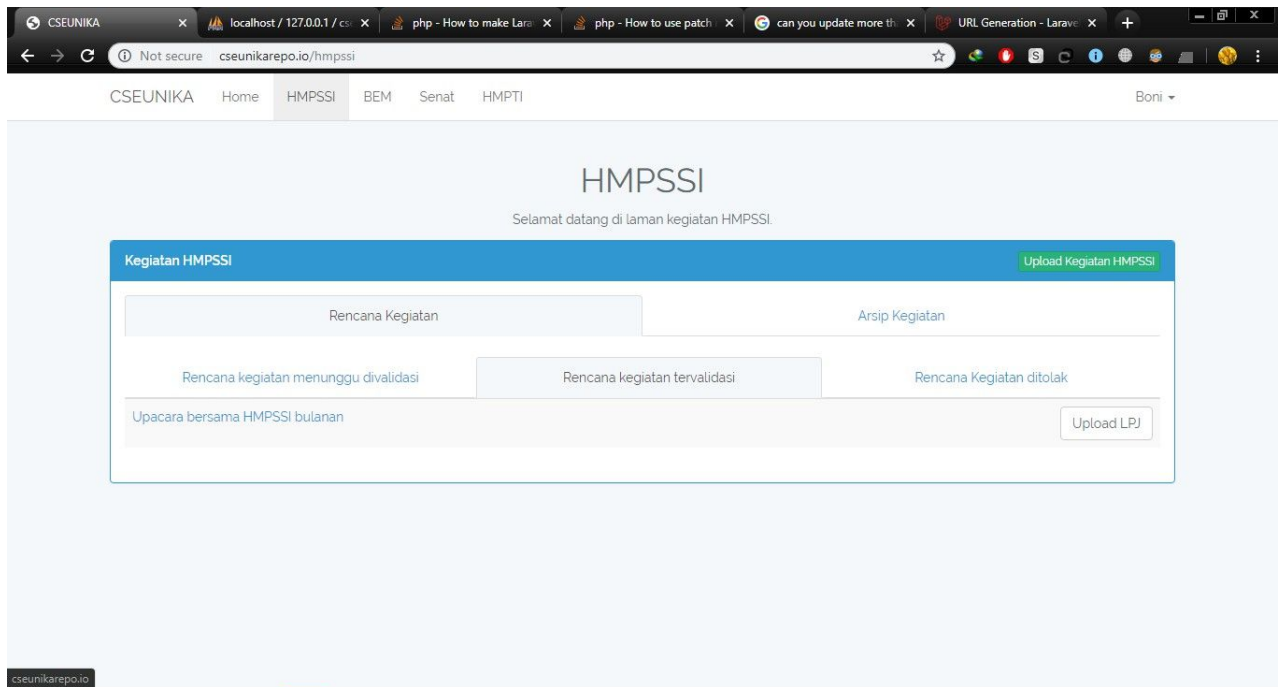
The screenshot shows the 'Upload Kegiatan' form. It has a title bar 'Upload Kegiatan' with a 'Kembali' button. The form contains the following fields:

- Judul**: A text input field with placeholder text 'Judul kegiatan'.
- Tanggal**: A date input field with placeholder text 'mm/dd/yyyy'.
- Deskripsi**: A large text area with placeholder text 'Tentang Kegiatan'.
- Bukti**: A text input field with placeholder text 'Proposal'.

At the bottom of the form is a blue 'Submit' button.

## Kegiatan tervalidasi

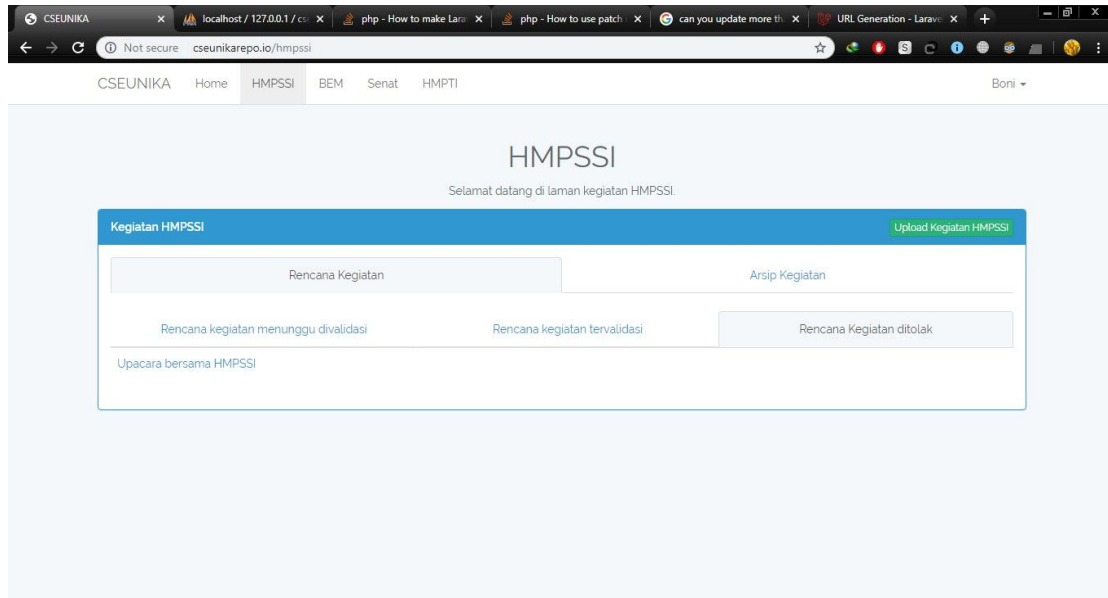
- Jika kegiatan mahasiswa tervalidasi maka akan muncul di tab kegiatan tervalidasi





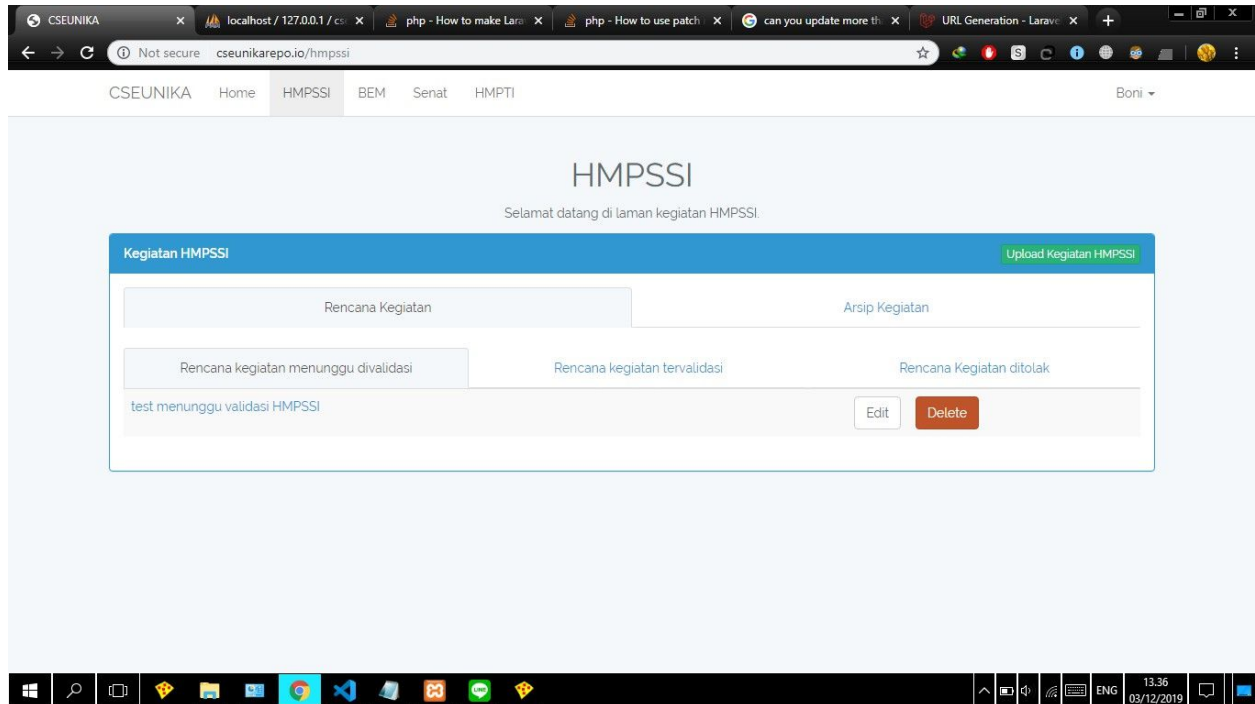
## Kegiatan yang ditolak

- Jika kegiatan mahasiswa tervalidasi maka akan muncul di tab kegiatan tervalidasi di nama mahasiswa yang terkait



## Kegiatan menunggu divalidasi

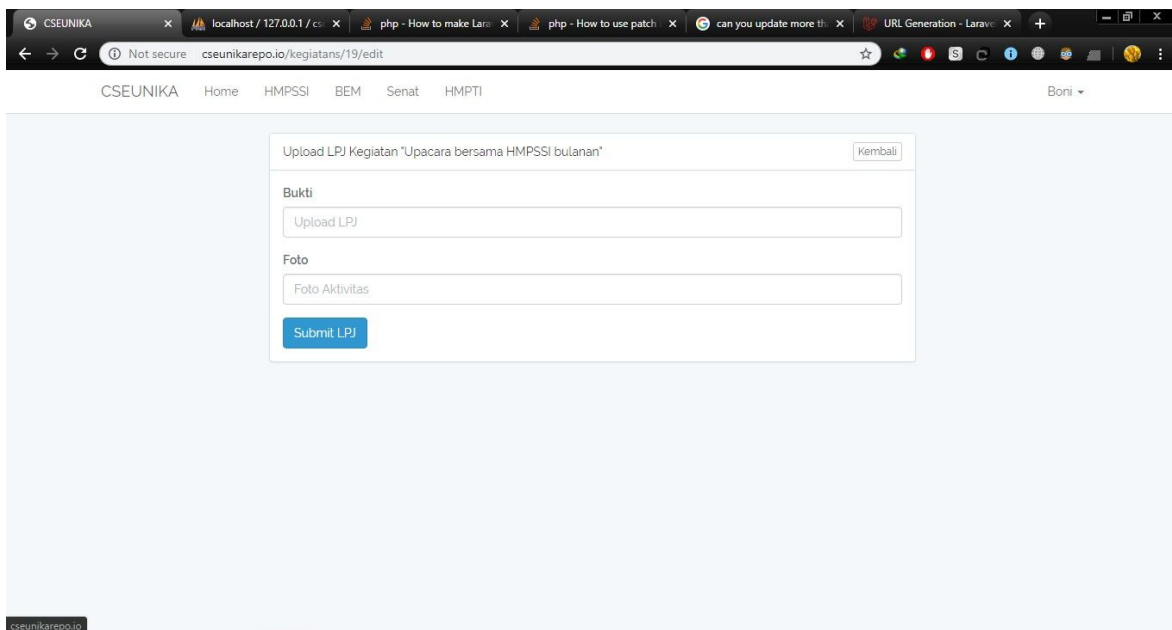
- Jika mahasiswa mengupload kegiatan maka kegiatan akan muncul di tab Kegiatan menunggu divalidasi



## Upload LPJ

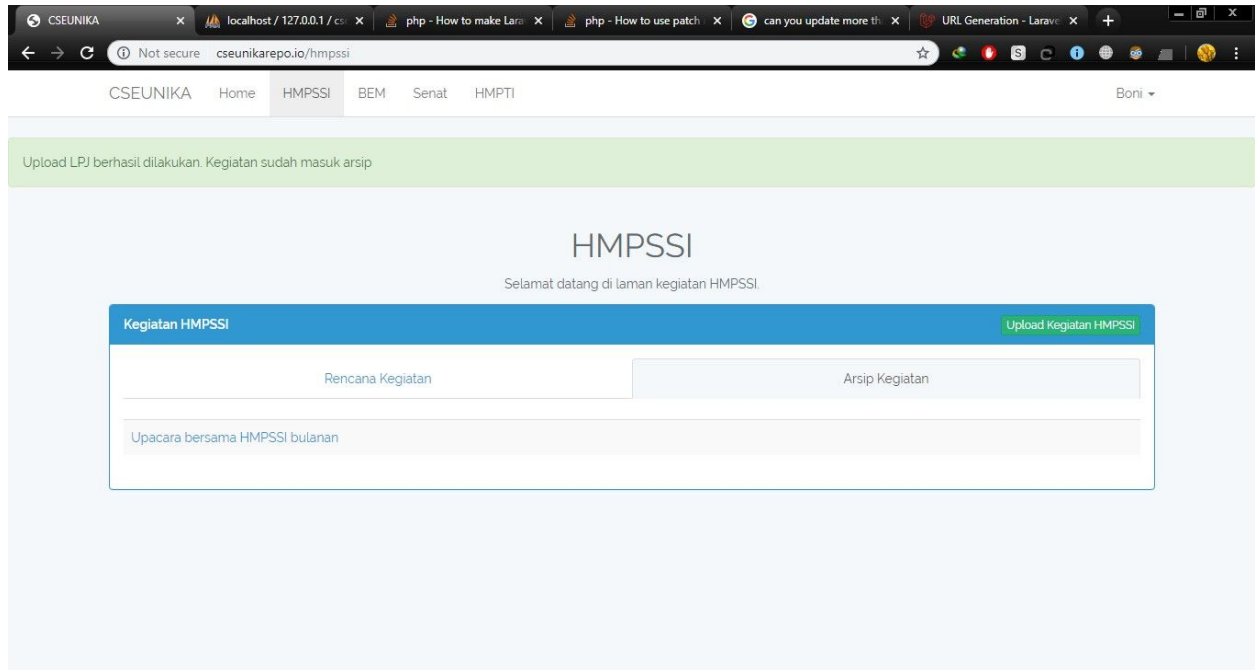
Jika kegiatan sudah dijalankan dan LPJ sudah jadi

- Upload LPJ dalam format PDF (coming soon)
- Upload Foto2 saat kegiatan (coming soon)



## Arsip Kegiatan

- Jika LPJ kegiatan sudah diupload maka kegiatan akan masuk ke arsip kegiatan
- Arsip kegiatan dapat dilihat oleh semua user

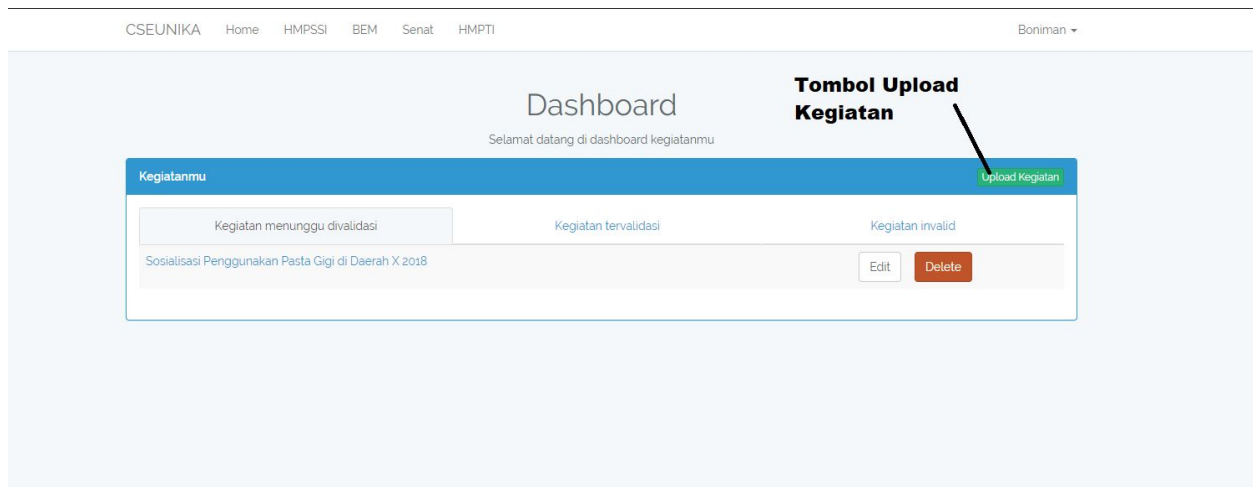


## 5. Dashboard BEM (<http://cseunika.000webhostapp.com/bem>)



### Cara Upload Kegiatan Bem

- Klik Tombol Upload kegiatan di tab BEM
- Masukan Nama Kegiatan
- Masukan Tanggal dimulainya kegiatan
- Masukan Deskripsi Kegiatan
- Upload Bukti Kegiatan (Coming Soon)
- Upload Foto Kegiatan (Coming Soon)
- Klik Submit jika sudah selesai



The screenshot shows a web browser window with the URL `cseunikarepo.io/kegiatan/create`. The page title is "CSEUNIKA". The form is titled "Upload Kegiatan" and includes a "Kembali" button in the top right corner. The form fields are as follows:

- Nama Judul Kegiatan:** Points to the "Judul" input field.
- Tanggal Dimulainya Kegiatan:** Points to the "Tanggal" date input field.
- Deskripsi Kegiatan:** Points to the "Deskripsi" text area.
- Upload Bukti Kegiatan (Sertif, Surat sah, dll):** Points to the "Bukti" input field.
- Upload Aktivitas Kegiatan:** Points to the "Foto" input field.
- Submit Button:** Points to the "Submit" button at the bottom of the form.

## Kegiatan Menunggu divalidasi

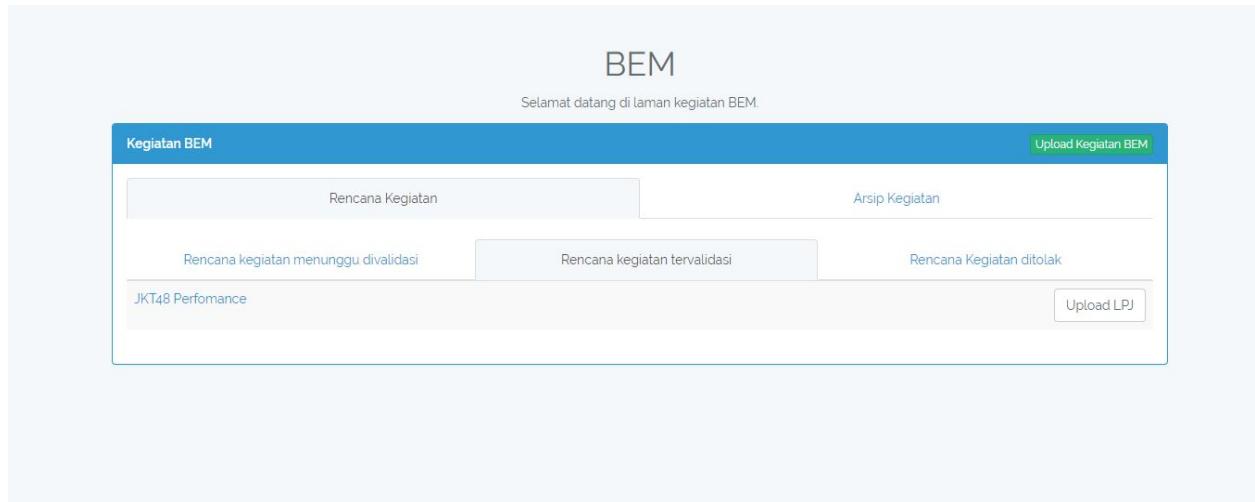
- Jika mahasiswa mengupload kegiatan maka kegiatan akan muncul di tab Kegiatan menunggu divalidasi
- Kegiatan dapat di edit atau di delete

The screenshot shows the "BEM" dashboard with the heading "Selamat datang di laman kegiatan BEM". The main section is titled "Kegiatan BEM" and includes an "Upload Kegiatan BEM" button in the top right corner. Below the header, there are two tabs: "Rencana Kegiatan" (active) and "Arsip Kegiatan". Under the "Rencana Kegiatan" tab, there are three sub-sections: "Rencana kegiatan menunggu divalidasi", "Rencana kegiatan tervalidasi", and "Rencana Kegiatan ditolak". The "Rencana kegiatan menunggu divalidasi" section contains a table with the following data:

Kegiatan	Aksi
JKT48 Performance	<a href="#">Edit</a> <a href="#">Delete</a>

## Kegiatan Tervalidasi

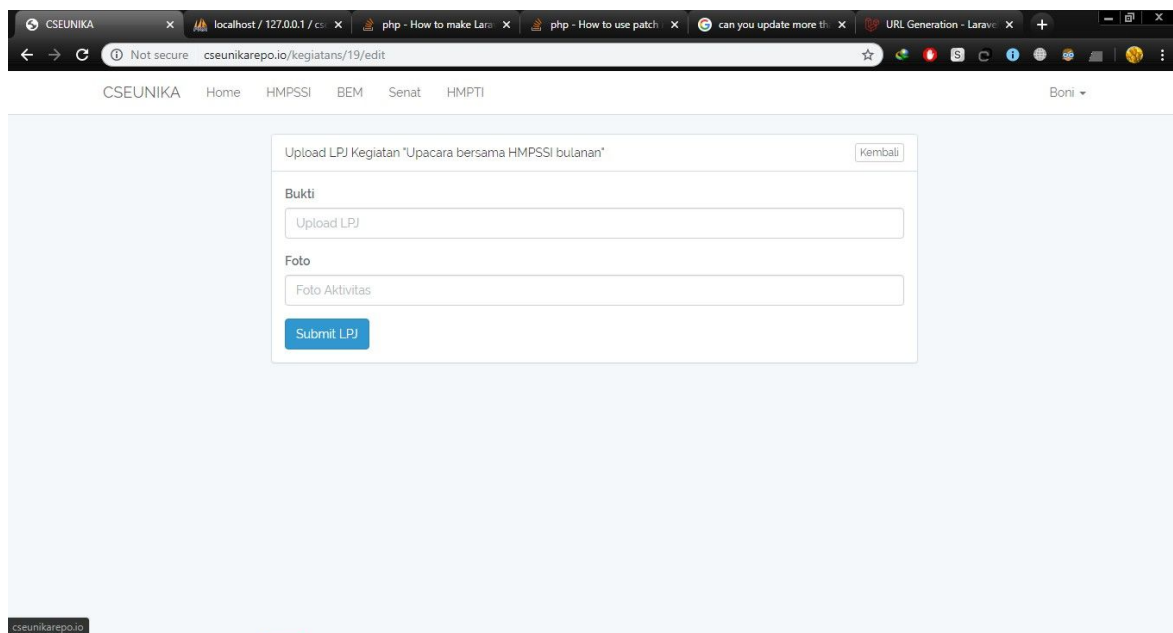
- Jika kegiatan mahasiswa tervalidasi maka akan muncul di tab kegiatan tervalidasi



## Upload LPJ

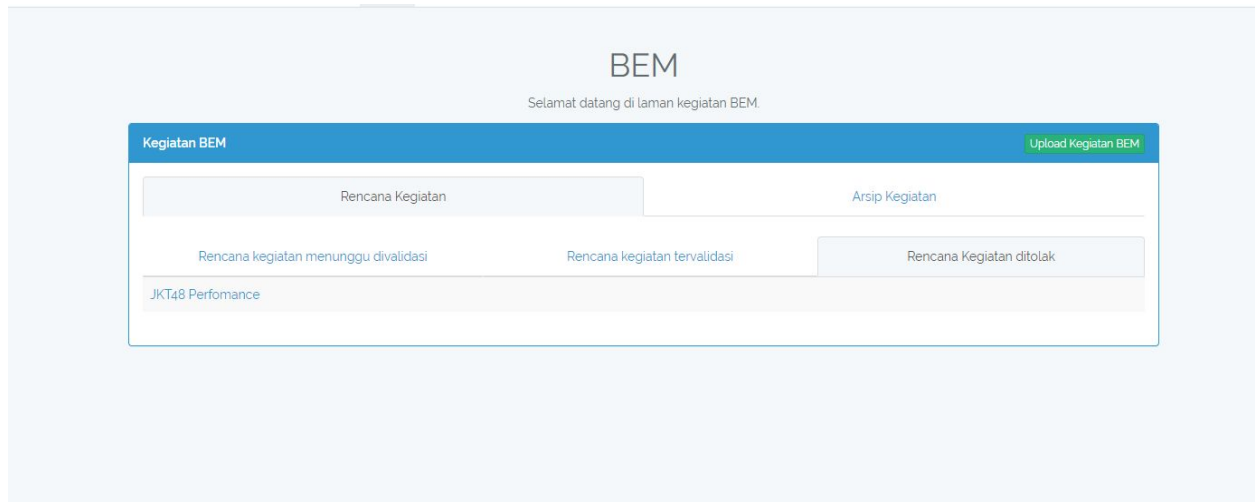
Jika kegiatan sudah dijalankan dan LPJ sudah jadi

- Upload LPJ dalam format PDF (coming soon)
- Upload Foto2 saat kegiatan (coming soon)



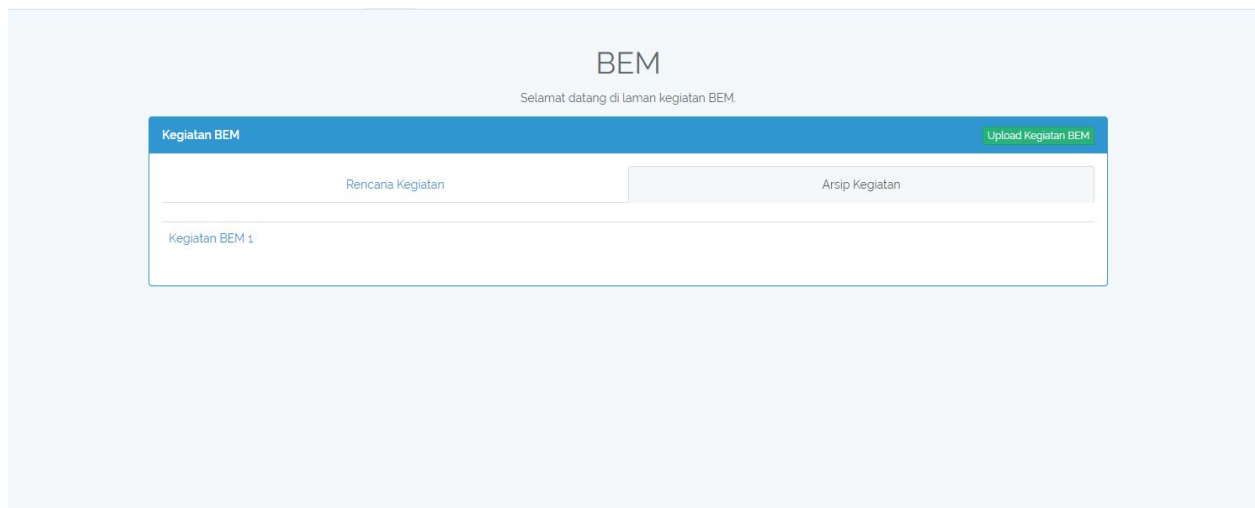
## Kegiatan Invalid

- Jika kegiatan mahasiswa tervalidasi maka akan muncul di tab kegiatan tervalidasi



## Arsip Kegiatan

- Jika LPJ kegiatan sudah diupload maka kegiatan akan masuk ke arsip kegiatan
- Arsip kegiatan dapat dilihat oleh semua user



## 6. Dashboard Senat (<http://cseunika.000webhostapp.com/senat>)

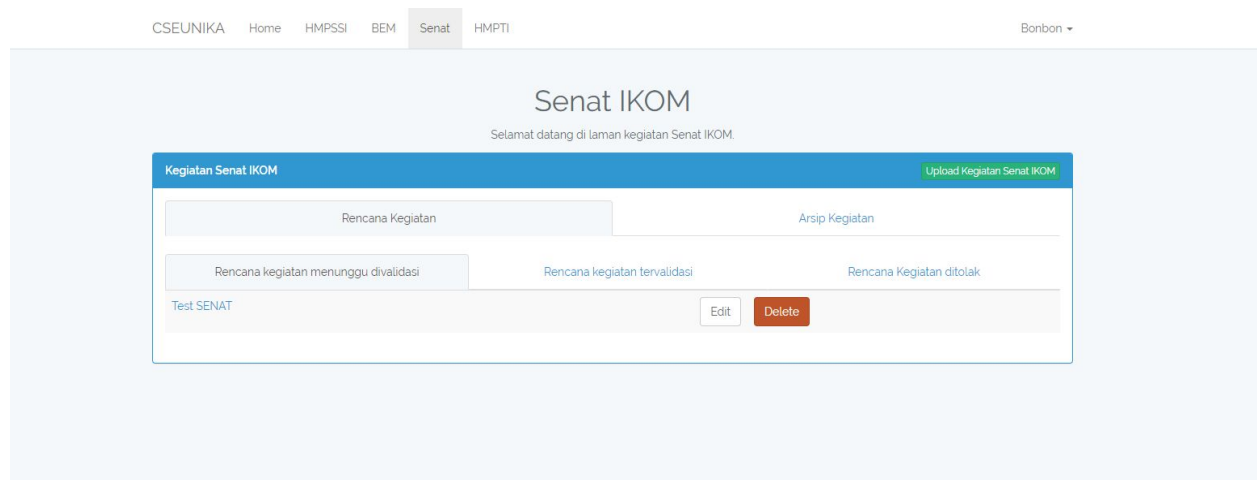


### Cara Upload Kegiatan Bem

- Klik Tombol Upload kegiatan di tab SENAT
- Masukkan Nama Kegiatan
- Masukkan Tanggal dimulainya kegiatan
- Masukkan Deskripsi Kegiatan
- Upload Bukti Kegiatan (Coming Soon)
- Upload Foto Kegiatan (Coming Soon)
- Klik Submit jika sudah selesai

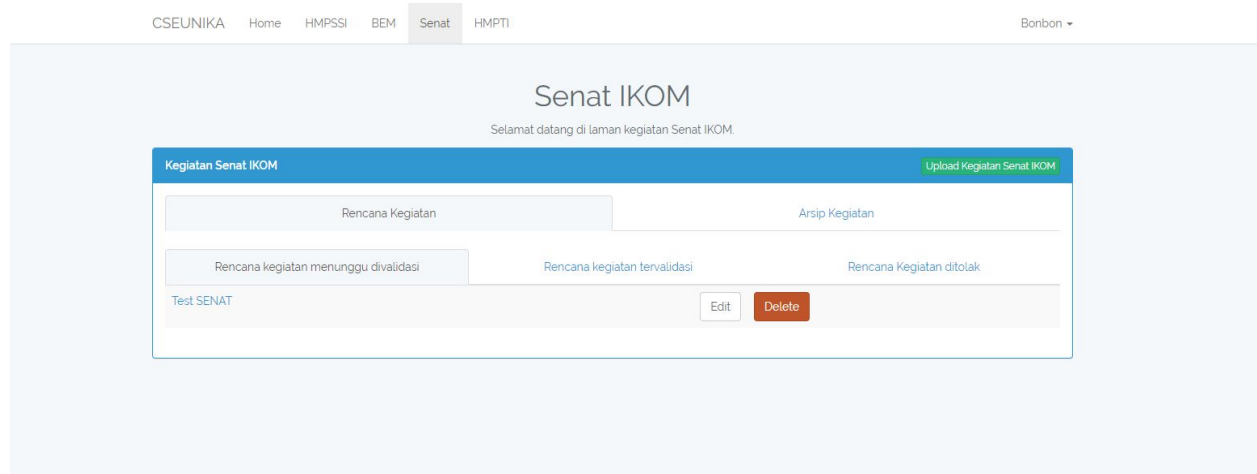






## Kegiatan Menunggu divalidasi

- Jika anggota senat mengupload kegiatan maka kegiatan akan muncul di tab Kegiatan menunggu divalidasi
- Kegiatan dapat di edit atau di delete



## Kegiatan Tervalidasi

- Jika kegiatan mahasiswa tervalidasi maka akan muncul di tab kegiatan tervalidasi

CSEUNIKA Home HMPSSI BEM Senat HMPTI Bonbon ▾

### Senat IKOM

Selamat datang di laman kegiatan Senat IKOM

Kegiatan Senat IKOM

Upload Kegiatan Senat IKOM

Rencana Kegiatan

Arsip Kegiatan

Rencana kegiatan menunggu divalidasi

Rencana kegiatan tervalidasi

Rencana Kegiatan ditolak

Test SENAT

Upload LPJ

## Upload LPJ

- Upload LPJ dalam format PDF (coming soon)
- Upload Foto2 saat kegiatan (coming soon)

CSEUNIKA Home HMPSSI BEM Senat HMPTI Bonbon ▾

Upload LPJ Kegiatan "Test SENAT"

Kembali

Bukti

Upload LPJ

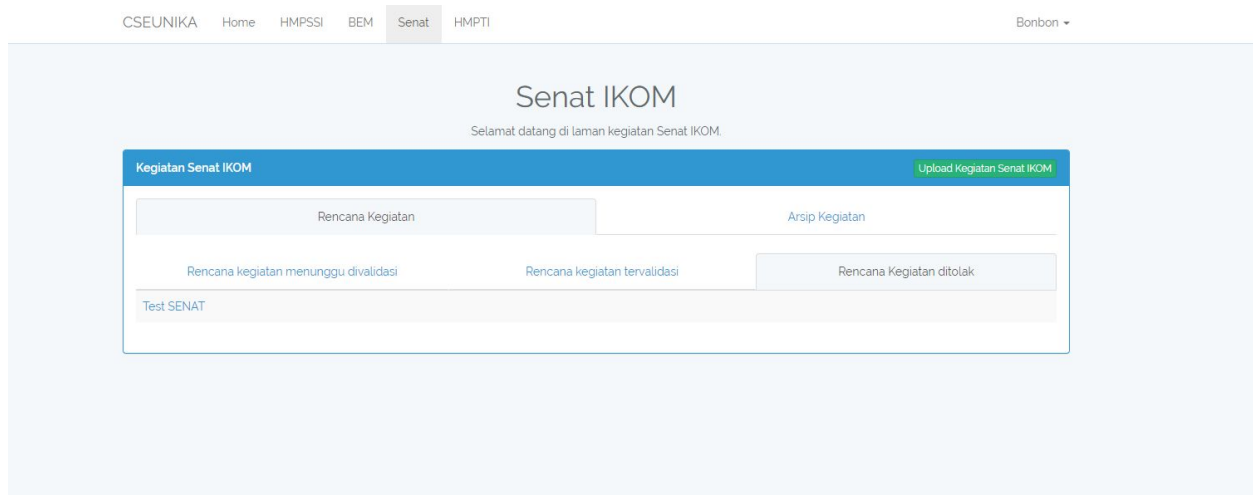
Foto

Foto Aktivitas

Submit LPJ

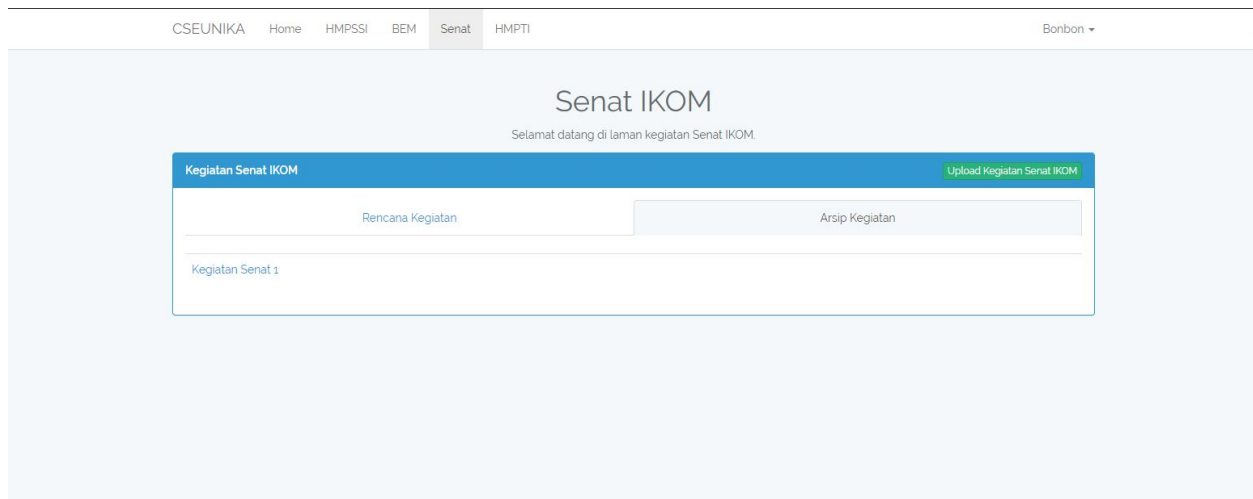
## Kegiatan Invalid

- Jika kegiatan mahasiswa tervalidasi maka akan muncul di tab kegiatan tervalidasi



## Arsip Kegiatan

- Jika LPJ kegiatan sudah diupload maka kegiatan akan masuk ke arsip kegiatan
- Arsip kegiatan dapat dilihat oleh semua user

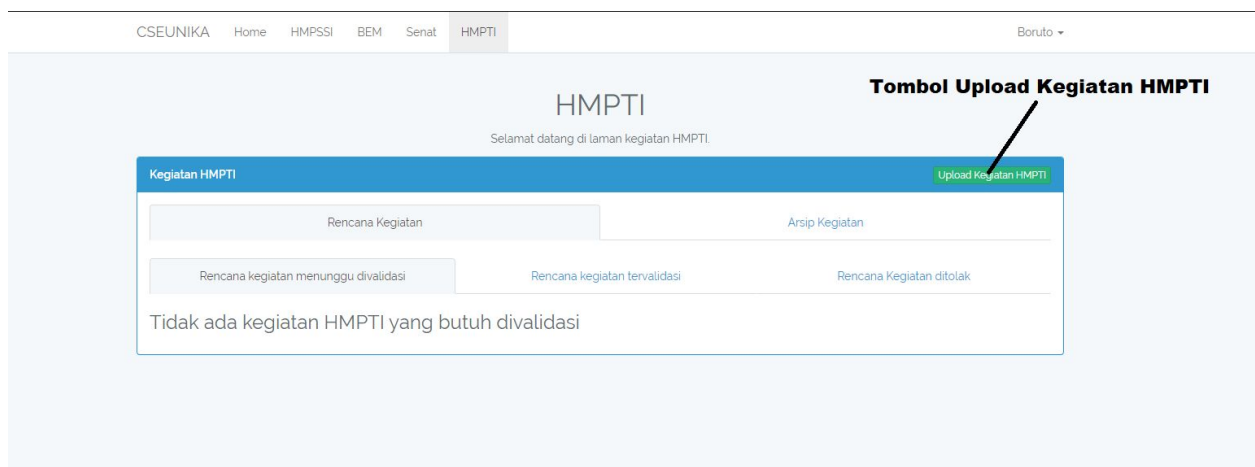


## 7. Dashboard HMPTI (<http://cseunika.000webhostapp.com/hmpti>)



### Cara Upload Kegiatan Bem

- Klik Tombol Upload kegiatan di tab SENAT
- Masukan Nama Kegiatan
- Masukan Tanggal dimulainya kegiatan
- Masukan Deskripsi Kegiatan
- Upload Bukti Kegiatan (Coming Soon)
- Upload Foto Kegiatan (Coming Soon)
- Klik Submit jika sudah selesai



Upload Kegiatan Kembali

Nama Judul Kegiatan

Tanggal Dimulainya Kegiatan

Deskripsi Kegiatan

Upload Bukti Kegiatan (Sertif, Surat sah, dll)

Upload Aktivitas Kegiatan

Submit Button

## Kegiatan Menunggu divalidasi

- Jika anggota senat mengupload kegiatan maka kegiatan akan muncul di tab Kegiatan menunggu divalidasi
- Kegiatan dapat di edit atau di delete

CSEUNIKA Home HMPSSI BEM Senat HMPTI Boruto

HMPTI  
Selamat datang di laman kegiatan HMPTI

Kegiatan HMPTI Upload Kegiatan HMPTI

Rencana Kegiatan Arsip Kegiatan

Rencana kegiatan menunggu divalidasi Rencana kegiatan tervalidasi Rencana Kegiatan ditolak

TEST HMPTI	Edit	Delete
TEST HMPTI	<input type="button" value="Edit"/>	<input type="button" value="Delete"/>

## Kegiatan Tervalidasi

- Jika kegiatan mahasiswa tervalidasi maka akan muncul di tab kegiatan tervalidasi

The screenshot shows the HMPTI dashboard. At the top, there is a navigation bar with links: CSEUNIKA, Home, HMPSSI, BEM, Senat, and HMPTI (which is highlighted). On the right side of the navigation bar, there is a dropdown menu labeled 'Boruto'. Below the navigation bar, the main content area has a header 'HMPTI' with a subtitle 'Selamat datang di laman kegiatan HMPTI'. The main content area contains a section titled 'Kegiatan HMPTI' with a blue header bar. Inside this section, there are two tabs: 'Rencana Kegiatan' (active) and 'Arsip Kegiatan'. Under the 'Rencana Kegiatan' tab, there are three sub-sections: 'Rencana kegiatan menunggu divalidasi', 'Rencana kegiatan tervalidasi' (highlighted), and 'Rencana Kegiatan ditolak'. At the bottom of the 'Kegiatan HMPTI' section, there is a 'TEST HMPTI' button and an 'Upload LPJ' button.

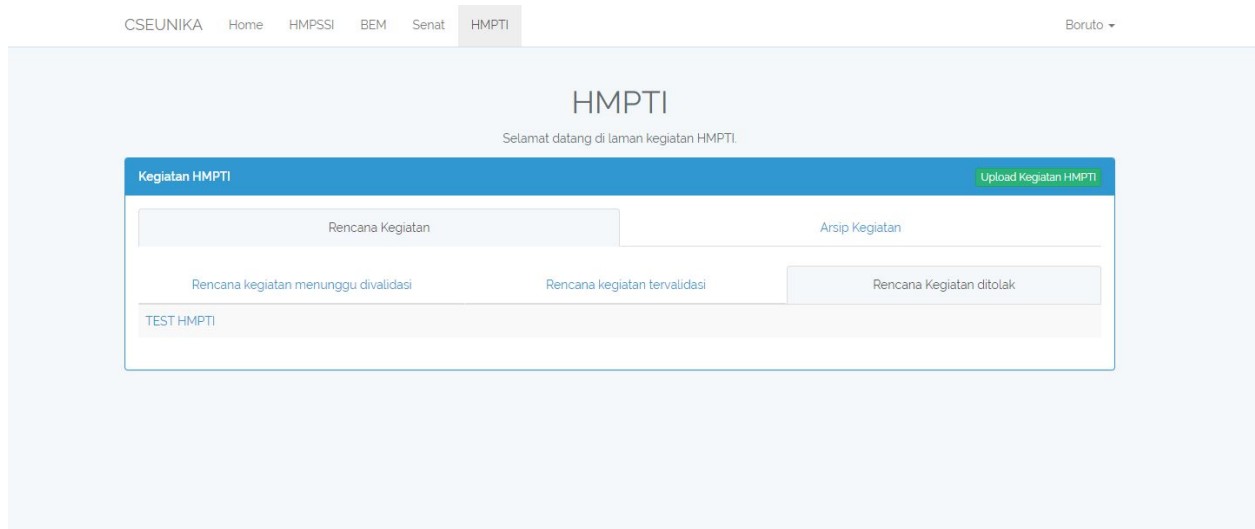
## Upload LPJ

- Upload LPJ dalam format PDF (coming soon)
- Upload Foto2 saat kegiatan (coming soon)

The screenshot shows the 'Upload LPJ Kegiatan' form. The form has a title 'Upload LPJ Kegiatan "TEST HMPTI"' and a 'Kembali' button. Below the title, there are two sections: 'Bukti' and 'Foto'. The 'Bukti' section has an 'Upload LPJ' button. The 'Foto' section has a 'Foto Aktivitas' button. At the bottom of the form, there is a 'Submit LPJ' button.

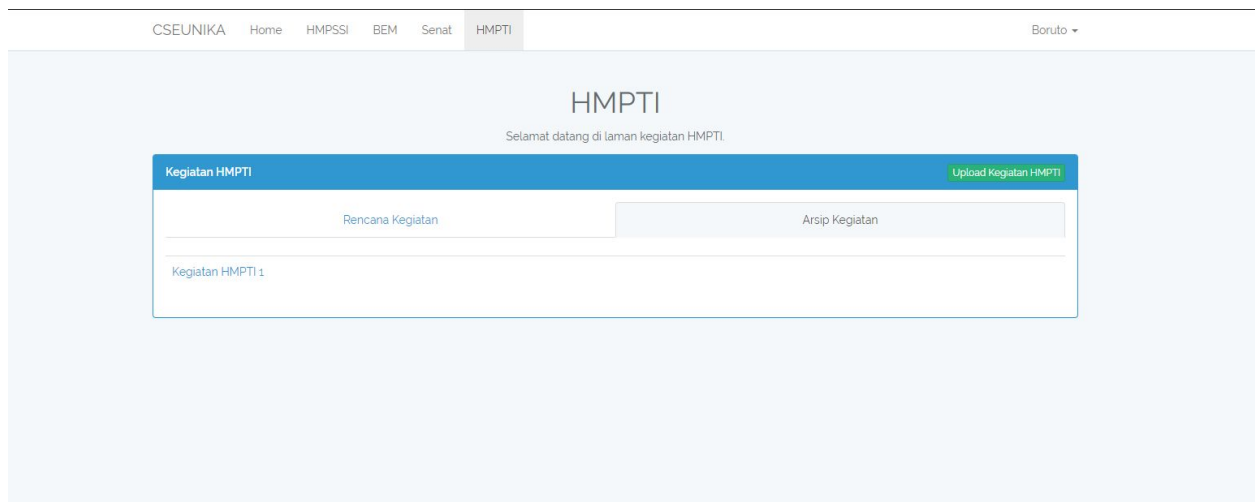
## Kegiatan Invalid

- Jika kegiatan mahasiswa tervalidasi maka akan muncul di tab kegiatan tervalidasi



## Arsip Kegiatan

- Jika LPJ kegiatan sudah diupload maka kegiatan akan masuk ke arsip kegiatan
- Arsip kegiatan dapat dilihat oleh semua user



## 8. Kaprogdi SI

CSEUNIKA Home HMPSSI BEM Senat HMPTI Dora ▾

**Tab Kegiatan Individu**

**Tab Kegiatan HMPSSI**

Dashboard  
Selamat datang Kaprogdi SI

Individu HMPSSI

Rencana Kegiatan HMPSSI

Rencana Kegiatan yang butuh divalidasi	Rencana Kegiatan tervalidasi	Rencana Kegiatan Invalid
Tidak ada kegiatan HMPSSI yang butuh divalidasi		

**Tab Kegiatan yang butuh divalidasi**

**Tab Kegiatan tervalidasi**

**Tab kegiatan Invalid**

### Cara memvalidasi atau invalidasi sebuah kegiatan

- Pilih tab kegiatan yang butuh di validasi
- Klik kegiatan
- Pilih divalidasi atau di invalidasi

CSEUNIKA Home HMPSSI BEM Senat HMPTI Dora ▾

Dashboard  
Selamat datang Kaprogdi SI

Individu HMPSSI

Rencana Kegiatan HMPSSI

Rencana Kegiatan yang butuh divalidasi	Rencana Kegiatan tervalidasi	Rencana Kegiatan Invalid
test menunggu validasi HMPSSI		

**Klik Kegiatan**



test menunggu validasi HMPSSI http://cseunikarepo.io/dashboard Kembali

Mahasiswa Pengunggah Kegiatan HMPSSI

Nama: Boni

NIM: 17N1.0052

Tanggal: 2019-01-01

Bukti Proposal: Proposal Kegiatan HMPSSI Menunggu Validasi

Kegiatan HMPSSI menunggu validasi

Status: Menunggu validasi

Validasi Invalidasi

## Kegiatan Tervalidasi

- Jika kegiatan mahasiswa tervalidasi maka akan muncul di tab kegiatan tervalidasi

Dashboard

Selamat datang Kaprogdi SI

Individu

HMPSSI

Rencana Kegiatan HMPSSI

Rencana Kegiatan yang butuh divalidasi

Rencana Kegiatan tervalidasi

Rencana Kegiatan Invalid

Upacara bersama HMPSSI bulanan

Upacara bersama HMPSSI bulanan <http://cseunikarepo.io/dashboard> [Kembali](#)

Mahasiswa Pengunggah Kegiatan HMPSSI:  
Nama: Boni  
NIM: 17.N1.0052

Tanggal: 2019-11-01

LPJ: LPJ Upacara bersama HMPSSI bulanan

Foto: Foto aktivitas Upacara bersama HMPSSI bulanan

Kegiatan HMPSSI yang mengajak warga IKOM untuk melakukan upacara bersama rutin bulanan untuk mempererat hubungan HMPSSI dengan warga IKOM.

Status: Valid

## Kegiatan Invalid

- Jika kegiatan mahasiswa tervalidasi maka akan muncul di tab kegiatan tervalidasi

Dashboard  
Selamat datang Kaprogdi SI

Individu HMPSSI

Kegiatan mahasiswa individu

Kegiatan yang butuh divalidasi

Kegiatan tervalidasi

Kegiatan Invalid

Mahasiswa

Bonabu

Mahasiswa: Bonabu

NIM: 17N1.0051

Tanggal: 2018-05-25

Bukti: Foto Absen Ikut Seminar

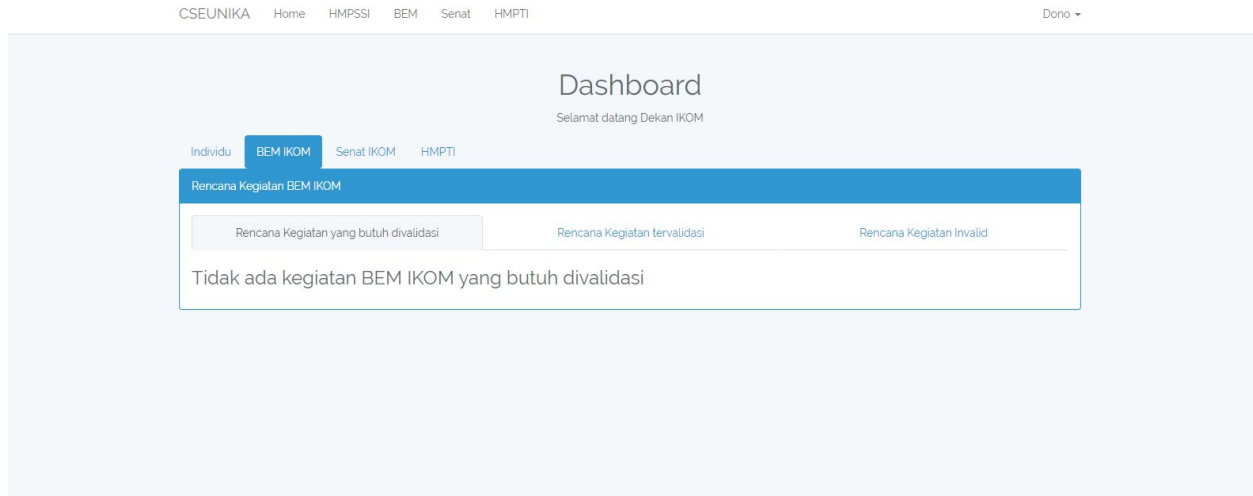
Foto: Foto Seminar

Mengikuti Seminar tentang aplikasi HIV 2018 di Unika.

Status: Invalid

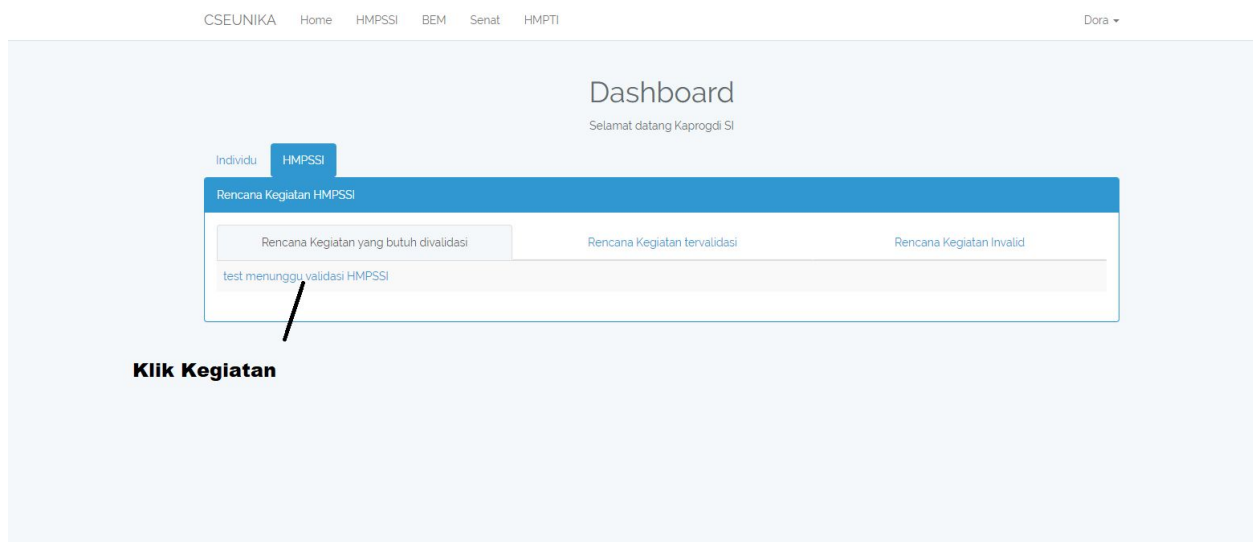
## 9. DEKAN IKOM

Dekan dapat memvalidasi atau memvalidasi seluruh kegiatan di IKOM



### Cara memvalidasi atau invalidasi sebuah kegiatan

- Pilih tab kegiatan yang butuh di validasi
- Klik kegiatan
- Pilih divalidasi atau di invalidasi



test menunggu validasi HMPSSI http://cseunikarepo.io/dashboard Kembali

Mahasiswa Pengunggah Kegiatan HMPSSI

Nama: Boni

NIM: 17N1.0052

Tanggal: 2019-01-01

Bukti Proposal: Proposal Kegiatan HMPSSI Menunggu Validasi

Kegiatan HMPSSI menunggu validasi

Status: Menunggu validasi

Validasi Invalidasi

## Kegiatan Tervalidasi

- Jika kegiatan mahasiswa tervalidasi maka akan muncul di tab kegiatan tervalidasi

Dashboard

Selamat datang Kaprogdi SI

Individu

HMPSSI

Rencana Kegiatan HMPSSI

Rencana Kegiatan yang butuh divalidasi

Rencana Kegiatan tervalidasi

Rencana Kegiatan Invalid

Upacara bersama HMPSSI bulanan

Upacara bersama HMPSSI bulanan <http://cseunikarepo.io/dashboard> [Kembali](#)

Mahasiswa Pengunggah Kegiatan HMPSSI:  
Nama: Boni  
NIM: 17.N1.0052

Tanggal: 2019-11-01

LPJ: LPJ Upacara bersama HMPSSI bulanan

Foto: Foto aktivitas Upacara bersama HMPSSI bulanan

Kegiatan HMPSSI yang mengajak warga IKOM untuk melakukan upacara bersama rutin bulanan untuk mempererat hubungan HMPSSI dengan warga IKOM.

Status: Valid

## Kegiatan Invalid

- Jika kegiatan mahasiswa tervalidasi maka akan muncul di tab kegiatan tervalidasi

Dashboard  
Selamat datang Kaprogdi SI

Individu

HMPSSI

Kegiatan mahasiswa individu

Kegiatan yang butuh divalidasi

Kegiatan tervalidasi

Kegiatan Invalid

Mahasiswa

Bonabu

Mahasiswa: Bonabu

NIM: 17N1.0051

Tanggal: 2018-05-25

Bukti: Foto Absen Ikut Seminar

Foto: Foto Seminar

Mengikuti Seminar tentang aplikasi HIV 2018 di Unika.

Status: Invalid

