



Codigo 7604 - DINIZ CARAPICUIBA

LENTE PRONTA - VISÃO SIMPLES						HANDOK   GRUPOVISCO	
PRODUTO	CÓD	ESFÉRICO	CILÍNDRICO	Ø	VALOR		
I.50 A.R. HANDOK	9101	+4.00 a -4.00	0.00 a -2.00	(+) 65mm (-) 70mm	R\$ 16,20		
I.56 A.R. HANDOK	9102	+4.00 a -8.00	0.00 a -2.00	(+) 65mm (-) 70mm	R\$ 16,60		
I.56 A.R. HANDOK SUPER HIDROFÓBICO	1122	+4.00 a -4.00	0.00 a -2.00	(+) 65mm (-) 70mm	R\$ 37,20		
I.56 BLUE HANDOK Residual Verde	CHI 9110	+4.00 a -6.00	0.00 a -2.00	(+) 65mm (-) 70mm	R\$ 30,60		
	CH2 9111	+4.00 a -6.00	-2.25 a -4.00	(+) 65mm (-) 70mm	R\$ 30,80		
I.56 BLUE HANDOK Residual Azul	CHI 9108	+4.00 a -6.00	0.00 a -2.00	(+) 65mm (-) 70mm	R\$ 32,40		
	CH2 9109	+4.00 a -4.00	-2.25 a -4.00	(+) 65mm (-) 70mm	R\$ 32,40		
I.59 INCOLOR HANDOK	9104	+4.00 a -6.00	0.00 a -2.00	(+) 65mm (-) 70mm	R\$ 19,80		
I.59 POLI A.R. HANDOK	9103	+4.00 a -6.00	0.00 a -2.00	(+) 65mm (-) 70mm	R\$ 21,40		

LENTE PRONTA - VISÃO SIMPLES						OPTRA   GRUPOVISCO	
PRODUTO	CÓD	ESFÉRICO	CILÍNDRICO	Ø	VALOR		
I.49 INCOLOR TINTÁVEL	CHI 101T	+6.00 a -6.00	0.00 a -2.00	(+) 65mm (-) 70mm	R\$ 12,00		
	CH2 102T	+4.00 a -5.00	-2.25 a -4.00	(+) 65mm (-) 70mm	R\$ 16,40		
I.50 A.R.	1101	+4.00 a -4.00	0.00 a -2.00	(+) 65mm (-) 70mm	R\$ 16,20		
I.56 A.R.	CHI 1102	+6.00 a -8.00	0.00 a -2.00	(+) 65mm (-) 70mm	R\$ 16,60		
	CH2 1103	+4.00 a -5.00	-2.25 a -4.00	(+) 65mm (-) 70mm	R\$ 16,60		
	CH3 1119	+4.00 a -5.00	-4.25 a -5.00	(+) 65mm (-) 70mm	R\$ 41,60		
I.56 A.R. SUPER HIDROFÓBICO BLUE Residual Verde	CHI 9114	+4.00 a -6.00	0.00 a -2.00	(+) 65mm (-) 70mm	R\$ 36,80		
	CH2 9115	+4.00 a -4.00	-2.25 a -4.00	(+) 65mm (-) 70mm	R\$ 36,80		
	CH3 9107	0.00 a -6.00	-4.25 a -6.00	(-) 70mm	R\$ 100,80		
I.56 A.R. SUPER HIDROFÓBICO BLUE Residual Azul	CHI 102B	+4.00 a -6.00	0.00 a -2.00	(+) 65mm (-) 70mm	R\$ 38,00		
	CH2 103B	+4.00 a -4.00	-2.25 a -4.00	(+) 65mm (-) 70mm	R\$ 38,00		
	CH3 105B	0.00 a -6.00	-4.25 a -6.00	(-) 70mm	R\$ 103,20		
I.56 A.R. FOTO	CHI 1104	+4.00 a -6.00	0.00 a -2.00	(+) 65mm (-) 70mm	R\$ 47,60		
	CH2 1118	+4.00 a -4.00	-2.25 a -4.00	(+) 65mm (-) 70mm	R\$ 47,60		
I.56 A.R. FOTO BLUE SUPER HIDROFÓBICO Residual Verde	CHI 104B	+4.00 a -6.00	0.00 a -2.00	(+) 65mm (-) 70mm	R\$ 95,00		
	CH2 109B	+4.00 a -4.00	-2.25 a -4.00	(+) 65mm (-) 70mm	R\$ 95,00		
I.56 A.R. FOTO BLUE SUPER HIDROFÓBICO Residual Azul	CHI 106B	+4.00 a -6.00	0.00 a -2.00	(+) 65mm (-) 70mm	R\$ 97,40		
	CH2 110B	+4.00 a -4.00	-2.25 a -4.00	(+) 65mm (-) 70mm	R\$ 97,40		
I.59 INCOLOR	CHI 1109	+6.00 a -6.00	0.00 a -2.00	(+) 65mm (-) 70mm	R\$ 19,80		
	CH2 1110	+6.00 a -6.00	-2.25 a -4.00	(+) 65mm (-) 70mm	R\$ 57,00		
I.59 POLI A.R.	CHI 1107	+6.00 a -6.00	0.00 a -2.00	(+) 65mm (-) 70mm	R\$ 21,40		
	CH2 1108	+6.00 a -6.00	-2.25 a -4.00	(+) 65mm (-) 70mm	R\$ 66,60		
I.59 POLI A.R. BLUE Residual Verde	CHI 107B	+6.00 a -6.00	0.00 a -2.00	(+) 65mm (-) 70mm	R\$ 52,20		
	CH2 108B	+6.00 a -6.00	-2.25 a -4.00	(+) 65mm (-) 70mm	R\$ 101,00		
I.59 POLI A.R. BLUE Residual Azul	CHI 118B	+6.00 a -6.00	0.00 a -2.00	(+) 65mm (-) 70mm	R\$ 54,40		
	CH2 119B	+6.00 a -6.00	-2.25 a -4.00	(+) 65mm (-) 70mm	R\$ 103,20		
I.59 POLI A.R. FOTO	CHI 107F	+4.00 a -6.00	0.00 a -2.00	(+) 65mm (-) 70mm	R\$ 107,00		
	CH2 108F	+4.00 a -6.00	-2.25 a -4.00	(+) 65mm (-) 70mm	R\$ 187,60		
I.59 POLI A.R. FOTO BLUE Residual Azul	CHI 107A	+4.00 a -6.00	0.00 a -2.00	(+) 65mm (-) 70mm	R\$ 160,40		
	CH2 108A	+4.00 a -6.00	-2.25 a -4.00	(+) 65mm (-) 70mm	R\$ 202,00		
I.61 A.R. SUPER HIDROFÓBICO	CHI 1112	+4.00 a -10.00	0.00 a -2.00	(+) 65mm (-) 70-75mm	R\$ 60,60		
	CH2 1113	0.00 a -6.00	-2.25 a -4.00	(+) 70-75mm	R\$ 60,60		
		-6.25 a -8.00	-2.25 a -3.00				
I.61 A.R. SUPER HIDROFÓBICO BLUE Residual Verde	CHI 112B	+4.00 a -10.00	0.00 a -2.00	(+) 65mm (-) 70-75mm	R\$ 77,00		
	CH2 113B	0.00 a -6.00	-2.25 a -4.00	(+) 65mm (-) 70-75mm	R\$ 77,00		
		-6.25 a -8.00	2.25 a -3.00				

SÃO PAULO:  
(11) 3392.7910  
(11) 99753.2756

RIO DE JANEIRO:  
(21) 3195.2527  
(21) 99161.1194

I.67	A.R. SUPER HIDROFÓBICO	CHI	1114	+6.00 a -12.00 -12.50 a -15.00	0.00 a -2.00 0.00	(+) 65mm (-) 70~75mm	R\$ 111,60
		CH2	1115	0.00 a -10.00	-2.25 a -4.00	(-) 70~75mm	R\$ 111,60
I.67	A.R. SUPER HIDROFÓBICO BLUE Residual Verde	CHI	114B	+6.00 a -12.00 -12.25 a -15.00	000 a -2.00 0.00	(+) 65mm (-) 70~75mm	R\$ 167,40
		CH2	115B	000 a -8.00 -8.25 a -10.00	-2.25 a -4.00 -2.25 a -3.00	(-) 70~75mm	R\$ 167,40
I.67	A.R. SUPER HIDROFÓBICO BLUE Residual Azul	CHI	NOVO	+6.00 a -12.00 -12.25 a -15.00	000 a -2.00 0.00	(+) 65mm (-) 70~75mm	-
		CH2	NOVO	000 a -8.00 -8.25 a -10.00	-2.25 a -4.00 -2.25 a -3.00	(-) 70~75mm	-
I.67	A.R. FOTO	CHI	114F	+6.00 a -12.00 -12.50 a -15.00	0.00 a -2.00	(+) 65mm (-) 70~75mm	R\$ 153,00
		CH2	115F	0.00 a -8.00 -8.25 a -10.00	-2.25 a -4.00 -2.25 a -3.00	(-) 70~75mm	R\$ 153,00
I.74	A.R. SUPER HIDROFÓBICO	CHI	1120	-2.25 a -12.00 -12.50 a -15.00	0.00 a -2.00 0.00	(-) 70~75mm	R\$ 355,40
		CH2	1121	-2.25 a -10.00	-2.25 a -4.00	(-) 70~75mm	R\$ 355,40
I.74	A.R. SUPER HIDROFÓBICO BLUE Residual Verde	CHI	116B	-2.25 a 12.00 -12.50 a -15.00	0.00 a -2.00 0.00	(-) 70~75mm	R\$ 451,60
		CH2	117B	2.25 a -10.00	-2.25 a -4.00	(-) 70~75mm	R\$ 451,60

LENTE PRONTA - MULTIFOCAL



GRUPOVISCO

PRODUTO	CÓD	ESFÉRICO	ADIÇÃO	Ø	VALOR
I.56 I.56 A.R. MULTI	1201	0.00 a +3.00	1.00 a 3.00	75mm	R\$ 57,80
I.56 I.56 A.R. MULTI FOTO	1202	0.00 a +3.00	1.00 a 3.00	75mm	R\$ 92,40
I.56 I.56 A.R. MULTI BLUE Residual Verde	1205	0.00 a +3.00	1.00 a 3.00	70mm	R\$ 62,80



ONLY - VISÃO SIMPLES SURFAÇADA

ALTURA MÍNIMA: 14MM

PRODUTO	CÓD	DISPONIBILIDADE	VALOR
I.50	OPTRA ONLY I.50	SI001 ESF: -8.00 A +8.00 / CIL: - 4.00	R\$ 79,00
	OPTRA ONLY I.50 FOTO GT	SI029 ESF: -8.00 A +8.00 / CIL: - 4.00	R\$ 162,00
	OPTRA ONLY I.50 TRANSITIONS	SI003 ESF: -8.00 A +8.00 / CIL: - 4.00	R\$ 394,00
	OPTRA ONLY I.50 POLARIZADA CINZA	SI030 ESF: -8.00 A +8.00 / CIL: - 4.00	R\$ 292,00
	OPTRA ONLY I.50 POLARIZADA G15	SI023 ESF: -8.00 A +8.00 / CIL: -4.00	R\$ 292,00
	OPTRA ONLY I.50 POLARIZADA ESPELHADA AZUL	SI031 ESF: -8.00 A +8.00 / CIL: -4.00	R\$ 457,00
	OPTRA ONLY I.50 POLARIZADA ESPELHADA PRATA	SI032 ESF: -8.00 A +8.00 / CIL: - 4.00	R\$ 457,00
	OPTRA ONLY I.50 POLARIZADA ESPELHADA DOURADO	SI033 ESF: -8.00 A +8.00 / CIL: -4.00	R\$ 457,00
I.56	OPTRA ONLY I.56 INCOLOR	SI008 ESF: -8.00 A +9.00 / CIL: - 6.00	R\$ 89,00
	OPTRA ONLY I.56 FOTO	SI002 ESF: -8.00 A +9.00 / CIL: - 6.00	R\$ 139,00
	OPTRA ONLY I.56 BLUE	SI024 ESF: -8.00 A +9.00 / CIL: - 6.00	R\$ 115,00
I.59	OPTRA ONLY I.59 POLI	SI010 ESF: -8.00 A +8.00 / CIL: -6.00	R\$ 119,00
	OPTRA ONLY I.59 POLI BLUE	SI034 ESF: -8.00 A +8.00 / CIL: -6.00	R\$ 141,00
	OPTRA ONLY I.59 POLI FOTO	SI011 ESF: -8.00 A +8.00 / CIL: -6.00	R\$ 330,00
	OPTRA ONLY I.59 POLI TRANSITIONS	SI020 ESF: -8.00 A +8.00 / CIL: -6.00	R\$ 680,00
I.61	OPTRA ONLY I.61 INCOLOR	SI014 ESF: -10.0 A +11.00 / CIL: - 6.00	R\$ 170,00
	OPTRA ONLY I.61 FOTO GT	SI027 ESF: -10.00 A +11.00 / CIL: - 6.00	R\$ 315,00
I.67	OPTRA ONLY I.67 INCOLOR	SI016 ESF: -12.00 A +12.00 / CIL: - 6.00	R\$ 291,00
	OPTRA ONLY I.67 BLUE	SI026 ESF: -12.00 A +12.00 / CIL: -6.00	R\$ 330,00
	OPTRA ONLY I.67 FOTO GT	SI028 ESF: -11.00 A +10.00 / CIL: - 6.00	R\$ 617,00
	OPTRA ONLY I.67 TRANSITIONS	SI017 ESF: -12.00 A +9.00 / CIL: -6.00	R\$ 1.395,00
I.74	OPTRA ONLY I.74 INCOLOR	SI018 ESF: -12.00 A +12.00 / CIL: -6.00	R\$ 425,00
	OPTRA ONLY I.74 BLUE	SI036 ESF: -12.00 A +12.00 / CIL: - 6.00	R\$ 544,00
	OPTRA ONLY I.74 TRANSITIONS	SI019 ESF: -12.00 A +8.00 / CIL: - 6.00	R\$ 1.900,00


**SÃO PAULO:**  
(11) 3392.7910  
(11) 99753.2756


**RIO DE JANEIRO:**  
(21) 3195.2527  
(21) 99161.1194


		ALTURA MÍNIMA: 14MM GRAVAÇÃO: MH		
PRODUTO	CÓD	DISPONIBILIDADE	ADIÇÃO	VALOR
<b>1.50</b>	MULTI HANDOK HD 1.50	SI401	ESF: -6.00 A +4.00 / CIL: - 4.00	0.75 A 3.50
	MULTI HANDOK HD 1.50 FOTO GT	SI403	ESF: -6.00 A +4.00 / CIL: - 4.00	0.75 A 3.50
<b>1.56</b>	MULTI HANDOK HD 1.56 INCOLOR	SI408	ESF: -7.00 A +7.00 / CIL: - 6.00	0.75 A 3.50
	MULTI HANDOK HD 1.56 FOTO	SI402	ESF: -7.00 A +7.00 / CIL: - 6.00	0.75 A 3.50
	MULTI HANDOK HD 1.56 BLUE	SI422	ESF: -7.00 A +7.00 / CIL: - 6.00	0.75 A 3.50
	MULTI HANDOK HD 1.56 AR EXTERNO	SI428	ESF: -7.00 A +7.00 / CIL: - 6.00	0.75 A 3.50
<b>1.59</b>	MULTI HANDOK HD 1.59 POLI INCOLOR	SI410	ESF: -8.00 A +6.00 / CIL: - 6.00	0.75 A 3.50
	MULTI HANDOK HD 1.59 POLI BLUE	SI400	ESF: -8.00 A +6.00 / CIL: - 6.00	0.75 A 3.50
	MULTI HANDOK HD 1.59 POLI FOTO	SI411	ESF: -8.00 A +6.00 / CIL: - 6.00	0.75 A 3.50


		ALTURA MÍNIMA: 14MM GRAVAÇÃO: OPH PREMIAÇÃO: R\$20,00		
PRODUTO	CÓD	DISPONIBILIDADE	ADIÇÃO	VALOR
<b>1.50</b>	OPTRA HARMONY 1.50	SI201	ESF: -6.00 A +4.00 / CIL: - 4.00	0.75 A 3.50
	OPTRA HARMONY 1.50 FOTO GT	SI231	ESF: -6.00 A +4.00 / CIL: - 4.00	0.75 A 3.50
	OPTRA HARMONY 1.50 POLARIZADA CINZA	SI279	ESF: -6.00 A +4.00 / CIL: - 4.00	0.75 A 3.50
	OPTRA HARMONY 1.50 POLARIZADA G15	SI227	ESF: -6.00 A +4.00 / CIL: - 4.00	0.75 A 3.50
<b>1.56</b>	OPTRA HARMONY 1.56 INCOLOR	SI204	ESF: -7.00 A +7.00 / CIL: - 6.00	0.75 A 3.50
	OPTRA HARMONY 1.56 FOTO	SI202	ESF: -7.00 A +7.00 / CIL: - 6.00	0.75 A 3.50
	OPTRA HARMONY 1.56 BLUE	SI217	ESF: -6.00 A +7.00 / CIL: - 6.00	0.75 A 3.50
<b>1.59</b>	OPTRA HARMONY 1.59 POLI INCOLOR	SI206	ESF: -8.00 A +6.00 / CIL: - 6.00	0.75 A 3.50
	OPTRA HARMONY 1.59 POLI BLUE	SI291	ESF: -8.00 A +6.00 / CIL: - 6.00	0.75 A 3.50
	OPTRA HARMONY 1.59 POLI FOTO	SI207	ESF: -8.00 A +6.00 / CIL: - 6.00	0.75 A 3.50
<b>1.61</b>	OPTRA HARMONY 1.61 INCOLOR	SI208	ESF: -10.00 A +8.00 / CIL: - 6.00	0.75 A 3.50
	OPTRA HARMONY 1.61 FOTO GT	SI230	ESF: -10.00 A +6.00 / CIL: - 6.00	0.75 A 3.50
<b>1.67</b>	OPTRA HARMONY 1.67 INCOLOR	SI210	ESF: -11.00 A +10.00 / CIL: - 6.00	0.75 A 3.50
	OPTRA HARMONY 1.67 BLUE	SI219	ESF: -11.00 A +8.00 / CIL: - 6.00	0.75 A 3.50
	OPTRA HARMONY 1.67 FOTO GT	SI216	ESF: -11.00 A +6.00 / CIL: - 6.00	0.75 A 3.50

		ALTURA MÍNIMA: 14MM GRAVAÇÃO: OPE PREMIAÇÃO: R\$30,00		
PRODUTO	CÓD	DISPONIBILIDADE	ADIÇÃO	VALOR
<b>1.50</b>	OPTRA ELITE 1.50	SI251	ESF: -6.00 A +4.00 / CIL: - 4.00	0.75 A 3.50
	OPTRA ELITE 1.50 FOTO GT	SI278	ESF: -6.00 A +4.00 / CIL: - 4.00	0.75 A 3.50
	OPTRA ELITE 1.50 POLARIZADA CINZA	SI286	ESF: -6.00 A +4.00 / CIL: - 4.00	0.75 A 3.50
	OPTRA ELITE 1.50 POLARIZADA G15	SI254	ESF: -6.00 A +4.00 / CIL: - 4.00	0.75 A 3.50
<b>1.56</b>	OPTRA ELITE 1.56 INCOLOR	SI258	ESF: -7.00 A +7.00 / CIL: - 6.00	0.75 A 3.50
	OPTRA ELITE 1.56 FOTO	SI252	ESF: -7.00 A +7.00 / CIL: - 6.00	0.75 A 3.50
	OPTRA ELITE 1.56 BLUE	SI272	ESF: -7.00 A +7.00 / CIL: - 6.00	0.75 A 3.50
<b>1.59</b>	OPTRA ELITE 1.59 POLI INCOLOR	SI260	ESF: -8.00 A +6.00 / CIL: - 6.00	0.75 A 3.50
	OPTRA ELITE 1.59 POLI BLUE	SI284	ESF: -8.00 A +6.00 / CIL: - 6.00	0.75 A 3.50
	OPTRA ELITE 1.59 POLI FOTO	SI261	ESF: -8.00 A +6.00 / CIL: - 6.00	0.75 A 3.50
<b>1.61</b>	OPTRA ELITE 1.61 INCOLOR	SI264	ESF: -10.00 A +8.00 / CIL: - 6.00	0.75 A 3.50
	OPTRA ELITE 1.61 FOTO GT	SI276	ESF: -10.00 A +6.00 / CIL: - 6.00	0.75 A 3.50
<b>1.67</b>	OPTRA ELITE 1.67 INCOLOR	SI266	ESF: -11.00 A +10.00 / CIL: - 6.00	0.75 A 3.50
	OPTRA ELITE 1.67 BLUE	SI275	ESF: -11.00 A +8.00 / CIL: - 6.00	0.75 A 3.50
	OPTRA ELITE 1.67 FOTO GT	SI277	ESF: -11.00 A +6.00 / CIL: - 6.00	0.75 A 3.50
<b>1.74</b>	OPTRA ELITE 1.74 INCOLOR	SI268	ESF: -12.00 A +6.00 / CIL: - 6.00	0.75 A 3.50
	OPTRA ELITE 1.74 BLUE	SI285	ESF: -12.00 A +6.00 / CIL: - 6.00	0.75 A 3.50

		ALTURA MÍNIMA: 14MM GRAVAÇÃO: OPL PREMIAÇÃO: R\$40,00			
PRODUTO	CÓD	DISPONIBILIDADE	ADIÇÃO	VALOR	
1.50	OPTRA LUMINOUS 1.50 INCOLOR	SI301	ESF: -6.00 A +4.00 / CIL: - 4.00	0.75 A 3.50	R\$ 298,00
	OPTRA LUMINOUS 1.50 FOTO GT	SI327	ESF: -6.00 A +4.00 / CIL: - 4.00	0.75 A 3.50	R\$ 480,00
	OPTRA LUMINOUS 1.50 TRANSITIONS	SI303	ESF: -6.00 A +4.00 / CIL: - 4.00	0.75 A 3.50	R\$ 620,00
	OPTRA LUMINOUS 1.50 POLARIZADA CINZA	SI334	ESF: -6.00 A +4.00 / CIL: - 4.00	0.75 A 3.50	R\$ 558,00
	OPTRA LUMINOUS 1.50 POLARIZADA G15	SI304	ESF: -6.00 A +4.00 / CIL: - 4.00	0.75 A 3.50	R\$ 558,00
	OPTRA LUMINOUS 1.50 POLARIZADA ESPELHADA AZUL	SI328	ESF: -6.00 A +4.00 / CIL: - 4.00	0.75 A 3.50	R\$ 665,00
	OPTRA LUMINOUS 1.50 POLARIZADA ESPELHADA PRATA	SI329	ESF: -6.00 A +4.00 / CIL: - 4.00	0.75 A 3.50	R\$ 665,00
	OPTRA LUMINOUS 1.50 POLARIZADA ESPELHADA DOURADO	SI330	ESF: -6.00 A +4.00 / CIL: - 4.00	0.75 A 3.50	R\$ 665,00
1.56	OPTRA LUMINOUS 1.56 INCOLOR	SI308	ESF: -7.00 A +7.00 / CIL: - 6.00	0.75 A 3.50	R\$ 357,00
	OPTRA LUMINOUS 1.56 BLUE	SI322	ESF: -7.00 A +7.00 / CIL: - 6.00	0.75 A 3.50	R\$ 388,00
	OPTRA LUMINOUS 1.56 FOTO	SI302	ESF: -7.00 A +7.00 / CIL: - 6.00	0.75 A 3.50	R\$ 465,00
1.59	OPTRA LUMINOUS 1.59 POLI INCOLOR	SI310	ESF: -8.00 A +6.00 / CIL: - 6.00	0.75 A 3.50	R\$ 372,00
	OPTRA LUMINOUS 1.59 POLI BLUE	SI332	ESF: -8.00 A +6.00 / CIL: - 6.00	0.75 A 3.50	R\$ 410,00
	OPTRA LUMINOUS 1.59 POLI FOTO	SI311	ESF: -8.00 A +6.00 / CIL: - 6.00	0.75 A 3.50	R\$ 540,00
	OPTRA LUMINOUS 1.59 POLI TRANSITIONS	SI319	ESF: -8.00 A +6.00 / CIL: - 6.00	0.75 A 3.50	R\$ 790,00
1.61	OPTRA LUMINOUS 1.61 INCOLOR	SI314	ESF: -10.00 A +8.00 / CIL: - 6.00	0.75 A 3.50	R\$ 440,00
	OPTRA LUMINOUS 1.61 FOTO GT	SI325	ESF: -10.00 A +6.00 / CIL: - 6.00	0.75 A 3.50	R\$ 650,00
1.67	OPTRA LUMINOUS 1.67 INCOLOR	SI316	ESF: -11.00 A +10.00 / CIL: - 6.00	0.75 A 3.50	R\$ 579,00
	OPTRA LUMINOUS 1.67 BLUE	SI324	ESF: -11.00 A +8.00 / CIL: - 6.00	0.75 A 3.50	R\$ 609,00
	OPTRA LUMINOUS 1.67 FOTO GT	SI326	ESF: -11.00 A +6.00 / CIL: - 6.00	0.75 A 3.50	R\$ 889,00
	OPTRA LUMINOUS 1.67 TRANSITIONS	SI317	ESF: -10.00 A +6.00 / CIL: - 6.00	0.75 A 3.50	R\$ 1.249,00
1.74	OPTRA LUMINOUS 1.74 INCOLOR	SI318	ESF: -12.00 A +6.00 / CIL: - 6.00	0.75 A 3.50	R\$ 949,00
	OPTRA LUMINOUS 1.74 BLUE	SI333	ESF: -12.00 A +6.00 / CIL: - 6.00	0.75 A 3.50	R\$ 1.070,00
	OPTRA LUMINOUS 1.74 TRANSITIONS	SI320	ESF: -12.00 A +6.00 / CIL: - 6.00	0.75 A 3.50	R\$ 2.300,00

		ALTURA MÍNIMA: 14MM GRAVAÇÃO: OEV PREMIAÇÃO: R\$50,00			
PRODUTO	CÓD	DISPONIBILIDADE	ADIÇÃO	VALOR	
1.50	OPTRA EVOLUTION 2.0 1.50 INCOLOR	SI601	ESF: -6.00 A +4.00 / CIL: - 4.00	0.75 A 3.50	R\$ 389,00
	OPTRA EVOLUTION 2.0 1.50 FOTO GT	SI623	ESF: -6.00 A +4.00 / CIL: - 4.00	0.75 A 3.50	R\$ 580,00
	OPTRA EVOLUTION 2.0 1.50 TRANSITIONS	SI603	ESF: -6.00 A +4.00 / CIL: - 4.00	0.75 A 3.50	R\$ 789,00
	OPTRA EVOLUTION 2.0 1.50 POLARIZADA CINZA	SI636	ESF: -6.00 A +4.00 / CIL: - 4.00	0.75 A 3.50	R\$ 668,00
	OPTRA EVOLUTION 2.0 1.50 POLARIZADA G15	SI604	ESF: -6.00 A +4.00 / CIL: - 4.00	0.75 A 3.50	R\$ 668,00
	OPTRA EVOLUTION 2.0 1.50 POLARIZADA ESPELHADA AZUL	SI630	ESF: -6.00 A +4.00 / CIL: - 4.00	0.75 A 3.50	R\$ 768,00
	OPTRA EVOLUTION 2.0 1.50 POLARIZADA ESPELHADA PRATA	SI631	ESF: -6.00 A +4.00 / CIL: - 4.00	0.75 A 3.50	R\$ 768,00
	OPTRA EVOLUTION 2.0 1.50 POLARIZADA ESPELHADA DOURADO	SI632	ESF: -6.00 A +4.00 / CIL: - 4.00	0.75 A 3.50	R\$ 768,00
1.56	OPTRA EVOLUTION 2.0 1.56 INCOLOR	SI607	ESF: -7.00 A +7.00 / CIL: - 6.00	0.75 A 3.50	R\$ 420,00
	OPTRA EVOLUTION 2.0 1.56 BLUE	SI608	ESF: -7.00 A +7.00 / CIL: - 6.00	0.75 A 3.50	R\$ 450,00
	OPTRA EVOLUTION 2.0 1.56 FOTO	SI602	ESF: -7.00 A +7.00 / CIL: - 6.00	0.75 A 3.50	R\$ 565,00
1.59	OPTRA EVOLUTION 2.0 1.59 POLI INCOLOR	SI609	ESF: -8.00 A +6.00 / CIL: - 6.00	0.75 A 3.50	R\$ 450,00
	OPTRA EVOLUTION 2.0 1.59 POLI BLUE	SI634	ESF: -8.00 A +6.00 / CIL: - 6.00	0.75 A 3.50	R\$ 480,00
	OPTRA EVOLUTION 2.0 1.59 POLI FOTO	SI610	ESF: -8.00 A +6.00 / CIL: - 6.00	0.75 A 3.50	R\$ 635,00
	OPTRA EVOLUTION 2.0 1.59 POLI TRANSITIONS	SI612	ESF: -8.00 A +6.00 / CIL: - 6.00	0.75 A 3.50	R\$ 892,00
1.61	OPTRA EVOLUTION 2.0 1.61 INCOLOR	SI613	ESF: -10.00 A +8.00 / CIL: - 6.00	0.75 A 3.50	R\$ 519,00
	OPTRA EVOLUTION 2.0 1.61 FOTO GT	SI621	ESF: -10.00 A +6.00 / CIL: - 6.00	0.75 A 3.50	R\$ 810,00
1.67	OPTRA EVOLUTION 2.0 1.67 INCOLOR	SI616	ESF: -11.00 A +10.00 / CIL: - 6.00	0.75 A 3.50	R\$ 658,00
	OPTRA EVOLUTION 2.0 1.67 BLUE	SI617	ESF: -11.00 A +8.00 / CIL: - 6.00	0.75 A 3.50	R\$ 705,00
	OPTRA EVOLUTION 2.0 1.67 FOTO GT	SI622	ESF: -11.00 A +6.00 / CIL: - 6.00	0.75 A 3.50	R\$ 959,00
	OPTRA EVOLUTION 2.0 1.67 TRANSITIONS	SI618	ESF: -11.00 A +6.00 / CIL: - 6.00	0.75 A 3.50	R\$ 1.790,00
1.74	OPTRA EVOLUTION 2.0 1.74 INCOLOR	SI619	ESF: -12.00 A +6.00 / CIL: - 6.00	0.75 A 3.50	R\$ 1.130,00
	OPTRA EVOLUTION 2.0 1.74 BLUE	SI635	ESF: -12.00 A +6.00 / CIL: - 6.00	0.75 A 3.50	R\$ 1.230,00
	OPTRA EVOLUTION 2.0 1.74 TRANSITIONS	SI620	ESF: -12.00 A +6.00 / CIL: - 6.00	0.75 A 3.50	R\$ 2.599,00

 <b>SPORT - LENTE ESPORTIVA</b>		ALTURA MÍNIMA: 14MM GRAVAÇÃO: OPS PREMIAÇÃO: R\$10,00		
PRODUTO	CÓD	DISPONIBILIDADE	ADIÇÃO	VALOR
1.50	OPTRA SPORT 1.50 INCOLOR	SI451	ESF: -6.00 A +4.00 / CIL: - 6.00	0.75 A 3.50
	OPTRA SPORT 1.50 FOTO GT	SI477	ESF: -6.00 A +4.00 / CIL: - 6.00	0.75 A 3.50
	OPTRA SPORT 1.50 TRANSITIONS	SI453	ESF: -6.00 A +4.00 / CIL: - 6.00	0.75 A 3.50
	OPTRA SPORT 1.50 POLARIZADA CINZA	SI478	ESF: -6.00 A +4.00 / CIL: - 6.00	0.75 A 3.50
	OPTRA SPORT 1.50 POLARIZADA CINZA G15	SI454	ESF: -6.00 A +4.00 / CIL: - 6.00	0.75 A 3.50
	OPTRA SPORT 1.50 POLARIZADA ESPELHADA AZUL	SI479	ESF: -6.00 A +4.00 / CIL: - 6.00	0.75 A 3.50
	OPTRA SPORT 1.50 POLARIZADA ESPELHADA PRATA	SI480	ESF: -6.00 A +4.00 / CIL: - 6.00	0.75 A 3.50
	OPTRA SPORT 1.50 POLARIZADA ESPELHADA DOURADO	SI481	ESF: -6.00 A +4.00 / CIL: - 6.00	0.75 A 3.50
1.56	OPTRA SPORT 1.56 INCOLOR	SI458	ESF: -7.00 A +7.00 / CIL: - 6.00	0.75 A 3.50
	OPTRA SPORT 1.56 FOTO	SI452	ESF: -7.00 A +7.00 / CIL: - 6.00	0.75 A 3.50
	OPTRA SPORT 1.56 BLUE	SI472	ESF: -7.00 A +7.00 / CIL: - 6.00	0.75 A 3.50
1.59	OPTRA SPORT 1.59 INCOLOR	SI460	ESF: -8.00 A +6.00 / CIL: - 6.00	0.75 A 3.50
	OPTRA SPORT 1.59 FOTO	SI461	ESF: -8.00 A +6.00 / CIL: - 6.00	0.75 A 3.50
	OPTRA SPORT 1.59 BLUE	SI482	ESF: -8.00 A +6.00 / CIL: - 6.00	0.75 A 3.50
1.61	OPTRA SPORT 1.61 INCOLOR	SI464	ESF: -10.00 A +8.00 / CIL: - 6.00	0.75 A 3.50
	OPTRA SPORT 1.61 FOTO GT	SI475	ESF: -10.00 A +6.00 / CIL: - 6.00	0.75 A 3.50
1.67	OPTRA SPORT 1.67 INCOLOR	SI466	ESF: -11.00 A +10.00 / CIL: - 6.00	0.75 A 3.50
	OPTRA SPORT 1.67 BLUE	SI474	ESF: -11.00 A +8.00 / CIL: - 6.00	0.75 A 3.50
	OPTRA SPORT 1.67 FOTO GT	SI476	ESF: -11.00 A +6.00 / CIL: - 6.00	0.75 A 3.50
	OPTRA SPORT 1.67 TRANSITIONS	SI467	ESF: -10.00 A +6.00 / CIL: - 6.00	0.75 A 3.50

 <b>OFFICE - LENTE OCUPACIONAL</b>		ALTURA MÍNIMA: 14MM GRAVAÇÃO: OPO PREMIAÇÃO: R\$10,00		
PRODUTO	CÓD	DISPONIBILIDADE	ADIÇÃO	VALOR
1.50	OPTRA OFFICE 1.50 INCOLOR	SI501	ESF: -6.00 A +4.00 / CIL: - 6.00	0.75 A 3.50
1.56	OPTRA OFFICE 1.56 INCOLOR	SI515	ESF: -7.00 A +7.00 / CIL: - 6.00	0.75 A 3.50
	OPTRA OFFICE 1.56 BLUE	SI508	ESF: -7.00 A +7.00 / CIL: - 6.00	0.75 A 3.50
1.59	OPTRA OFFICE 1.59 POLI	SI503	ESF: -8.00 A +6.00 / CIL: - 6.00	0.75 A 3.50
	OPTRA OFFICE 1.59 POLI BLUE	SI524	ESF: -8.00 A +6.00 / CIL: - 6.00	0.75 A 3.50
1.61	OPTRA OFFICE 1.61 INCOLOR	SI504	ESF: -10.00 A +8.00 / CIL: - 6.00	0.75 A 3.50
1.67	OPTRA OFFICE 1.67 INCOLOR	SI505	ESF: -11.00 A +10.00 / CIL: - 6.00	0.75 A 3.50
	OPTRA OFFICE 1.67 BLUE	SI510	ESF: -11.00 A +8.00 / CIL: - 6.00	0.75 A 3.50

 <b>CONCEPT - LENTE COM PROCESSO DE BLEND</b>		ALTURA MÍNIMA: 14MM PREMIAÇÃO: R\$10,00		
PRODUTO	CÓD	DISPONIBILIDADE	VALOR	
1.61	OPTRA CONCEPT 1.61 INCOLOR	SI701	ESF: -8.00 A -25.00/-6.00	R\$ 402,00
	OPTRA CONCEPT 1.61 FOTO GT	SI702	ESF: -8.00 A -25.00/-6.00	R\$ 450,00
1.67	OPTRA CONCEPT 1.67 INCOLOR	SI703	ESF: -8.00 A -25.00/-6.00	R\$ 661,00
	OPTRA CONCEPT 1.67 BLUE	SI704	ESF: -8.00 A -25.00/-6.00	R\$ 736,00
	OPTRA CONCEPT 1.67 FOTO GT	SI705	ESF: -8.00 A -25.00/-6.00	R\$ 811,00
1.74	OPTRA CONCEPT 1.74 INCOLOR	SI706	ESF: -8.00 A -25.00/-6.00	R\$ 1.073,00
	OPTRA CONCEPT 1.74 BLUE	SI707	ESF: -8.00 A -25.00/-6.00	R\$ 1.130,00

SÃO PAULO:  
(11) 3392.7910  
(11) 99753.2756

RIO DE JANEIRO:  
(21) 3195.2527  
(21) 99161.1194



PRODUTO	CÓD	VALOR
ANTIRREFLEXO ACQUA	S9004	R\$ 68,00
ANTIRREFLEXO ACQUA SUPER HIDROFÓBICO	S9014	R\$ 88,00
ANTIRRISCO TINTÁVEL (HC SPIN)	S9053	R\$ 40,00
ANTIRRISCO NÃO TINTÁVEL (HC DIP)	S9052	R\$ 40,00

## SERVIÇOS DE LABORATÓRIO



### MONTAGEM

PRODUTO	CÓD	VALOR
ARO FECHADO	S9100	R\$ 15,00
ARO ABERTO/NYLON	S9102	R\$ 20,00
BALLGRIFF	S9103	R\$ 45,00

### COLORAÇÃO

PRODUTO	CÓD	VALOR
COLORAÇÃO CR TOTAL	S9058	R\$ 35,00
COLORAÇÃO DEGRADÊ	S9059	R\$ 35,00
COLORAÇÃO CR IGUAL AMOSTRA	S9158	R\$ 110,00
COLORAÇÃO POLICARBONATO	S9060	R\$ 60,00
COLORAÇÃO POLICARBONATO IGUAL AMOSTRA	S9160	R\$ 110,00

### OUTROS SERVIÇOS

PRODUTO	CÓD	VALOR
REBAIXAMENTO DE BORDA (BLEND)	S9154	R\$ 150,00
ALTERAÇÃO DE MODELO	S9150	R\$ 50,00
PRISMA ATÉ 5,00	S9050	R\$ 120,00
TRATAMENTO UV 400	S9054	R\$ 95,00
DESTRATAMENTO (REMOÇÃO DE AR) *	S9152	R\$ 120,00
NIGHT DRIVE (SOMENTE CR39)	S9056	R\$ 80,00

BLOCOS



PRODUTO	CÓD	FORMATO	Ø	BASES	VALOR
I.49	2116	ESFÉRICO	70MM	0.00 / 1.00 / 2.00 / 3.00 / 4.00 / 5.00 / 6.00 / 7.00 / 8.00	R\$ 22,80
		ESFÉRICO	75MM	0.00 / 1.00 / 2.00 / 3.00 / 4.00 / 5.00 / 6.00 / 7.00 / 8.00	R\$ 24,20
	2119	ESFÉRICO	70MM	0.50 / 2.00 / 4.00 / 5.00 / 6.00 / 7.00 / 8.00 / 9.00	R\$ 82,60
I.56	2101	ESFÉRICO	75MM	0.00 / 1.00 / 2.00 / 3.00 / 4.00 / 5.00 / 6.00 / 7.00 / 8.00	R\$ 36,00
			65MM	10.00	
	2110	ESFÉRICO	75MM	0.00 / 1.00 / 2.00 / 4.00 / 5.00 / 6.00 / 7.00 / 8.00	R\$ 105,40
			65MM	10.00 / 12.00	
	210U	ESFÉRICO	75MM	0.00 / 1.00 / 2.00 / 4.00 / 5.00 / 6.00 / 7.00 / 8.00	R\$ 105,40
			65MM	10.00 / 12.00	
	212B	ESFÉRICO	75MM	0.00 / 1.00 / 2.00 / 3.00 / 4.00 / 5.00 / 6.00 / 7.00 / 8.00	R\$ 51,40
			65MM	10.00	
	212U	ESFÉRICO	75MM	0.00 / 1.00 / 2.00 / 3.00 / 4.00 / 5.00 / 6.00 / 7.00 / 8.00	R\$ 51,40
			65MM	10.00	
I.59	2103	ESFÉRICO	75MM	0.50 / 1.00 / 2.00 / 3.00 / 4.00 / 5.25 / 6.25 / 7.50 / 8.50	R\$ 36,00
	2111	ESFÉRICO	75MM	0.50 / 1.00 / 2.00 / 3.00 / 4.00 / 5.25 / 6.25 / 7.50 / 8.50	R\$ 155,80
	213B	ESFÉRICO	75MM	0.50 / 1.00 / 2.00 / 3.00 / 4.00 / 5.25 / 6.25 / 7.50 / 8.50	R\$ 38,60
I.61	2104	ESFÉRICO	75MM	0.50 / 1.00 / 2.00 / 3.00 / 4.00 / 5.00 / 6.00 / 7.00 / 8.00 / 9.00	R\$ 96,40
			70MM	10.00	
	2113	ESFÉRICO	75MM	0.50 / 1.00 / 2.00 / 3.00 / 4.00 / 5.00 / 6.00 / 7.00 / 8.00 / 9.00	R\$ 295,20
			70MM	10.00	
I.67	2106	ESFÉRICO	75MM	0.50 / 1.00 / 2.00 / 3.00 / 4.00 / 5.00 / 6.00 / 7.00 / 8.00	R\$ 149,80
			70MM	9.00 / 10.00 / 11.00 / 13.00	
	206U	ESFÉRICO	75MM	0.50 / 1.00 / 2.00 / 3.00 / 4.00 / 5.00 / 6.00 / 7.00 / 8.00	R\$ 149,80
			70MM	9.00 / 10.00 / 11.00 / 13.00	
	2106	ASFÉRICO	75MM	1.00 / 2.00 / 3.00 / 4.00 / 5.00	R\$ 149,80
			70MM	0.50 / 6.00 / 7.00 / 8.00 / 9.00	
	206U	ASFÉRICO	75MM	1.00 / 2.00 / 3.00 / 4.00 / 5.00	R\$ 149,80
			70MM	0.50 / 6.00 / 7.00 / 8.00 / 9.00	
	2114	ESFÉRICO	75MM	0.50 / 1.00 / 2.00 / 3.00 / 4.00 / 5.00 / 6.00 / 7.00 / 8.00	R\$ 385,00
			70MM	9.00 / 10.00 / 11.00 / 13.00	
	215B	ESFÉRICO	75MM	0.50 / 1.00 / 2.00 / 3.00 / 4.00 / 5.00 / 6.00 / 7.00 / 8.00	R\$ 179,80
			70MM	11.00	
	215U	ESFÉRICO	75MM	0.50 / 1.00 / 2.00 / 3.00 / 4.00 / 5.00 / 6.00 / 7.00 / 8.00	R\$ 179,80
			70MM	11.00	
I.74	2118	ESFÉRICO	75MM	3.50	R\$ 355,40
			70MM	0.50 / 2.25	
	216B	ESFÉRICO	75MM	3.50	R\$ 415,80
			70MM	0.50 / 2.25	