

# 网站js压缩

## 1. 安装node.js

### 1.1 下载nodejs

官网地址: <https://nodejs.org/en/> , 根据系统版本下载nodejs软件, 下载地址:


64位windows: <https://nodejs.org/dist/v8.11.1/node-v8.11.1-x64.msi>


32位windows: <https://nodejs.org/dist/v8.11.1/node-v8.11.1-x86.msi>


Download the Node.js source code or a pre-built installer for your platform, and start developing today.

**LTS**  
Recommended For Most Users

**Current**  
Latest Features

  
Windows Installer  
node-v8.11.1-x64.msi

  
macOS Installer  
node-v8.11.1.pkg

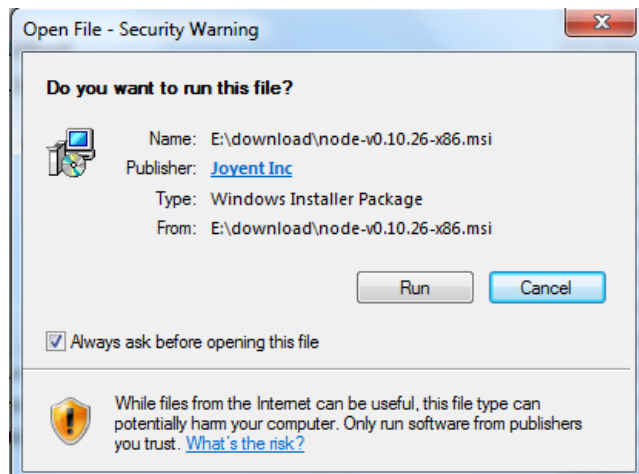
  
Source Code  
node-v8.11.1.tar.gz

Windows Installer (.msi)  
Windows Binary (.zip)  
macOS Installer (.pkg)  
macOS Binary (.tar.gz)  
Linux Binaries (x86/x64)  
Linux Binaries (ARM)  
Source Code

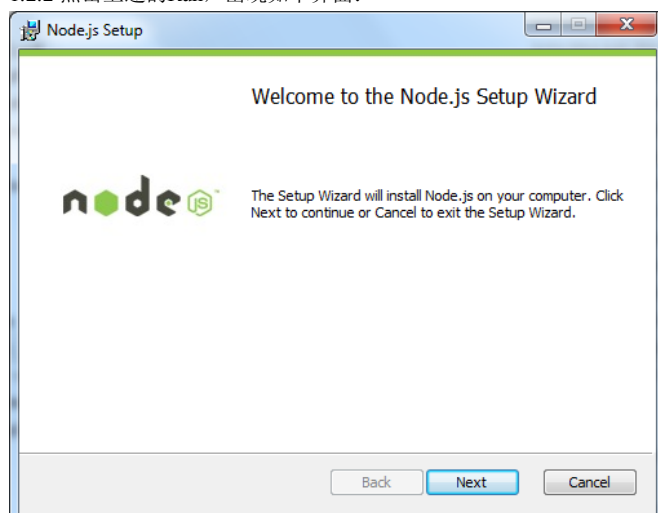
32-bit	64-bit
32-bit	64-bit
64-bit	
64-bit	
32-bit	64-bit
ARMv6	ARMv7
ARMv8	
node-v8.11.1.tar.gz	

### 1.2 安装步骤

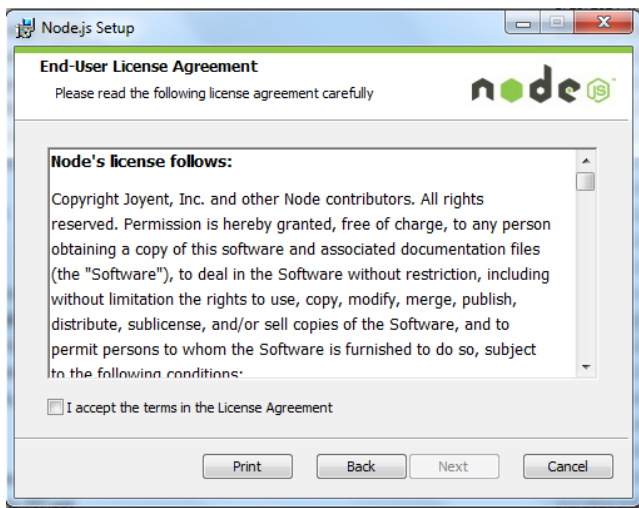
#### 1.2.1 双击安装包, 如下所示:



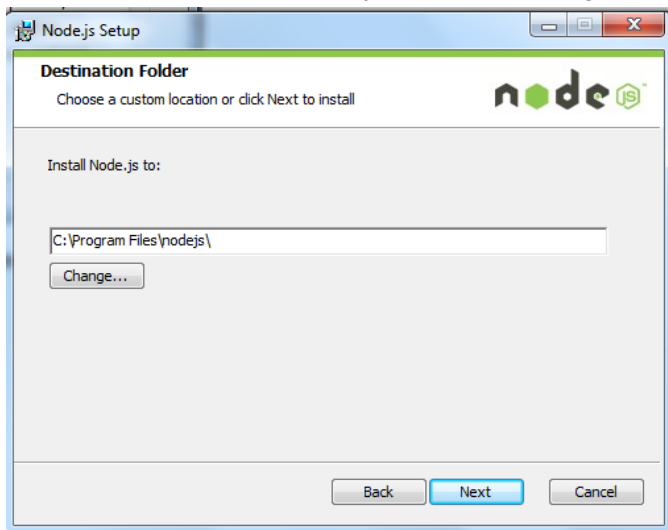
#### 1.2.2 点击上述的Run, 出现如下界面:



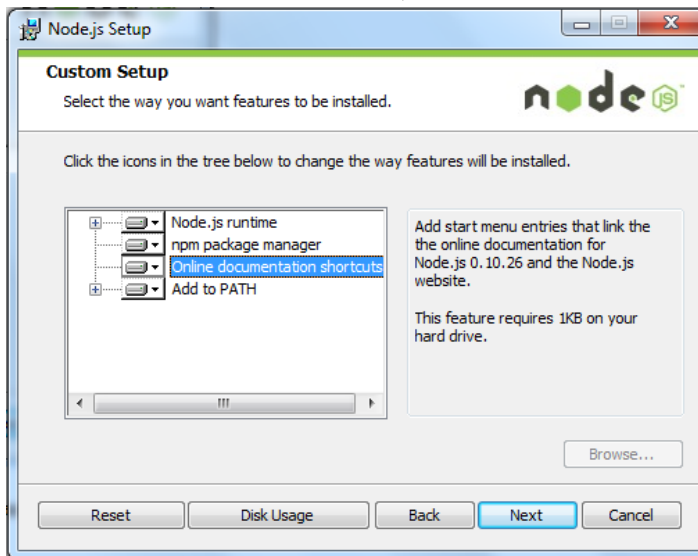
#### 1.2.3 点击Next,如下:



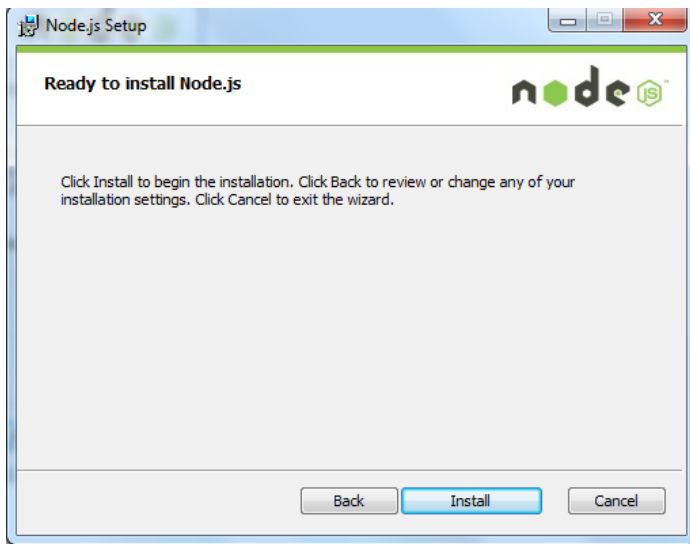
1.2.4 勾选同意协议，确定安装，Node.js默认安装目录为 "C:\Program Files\nodejs\"，你可以修改目录，并点击 **next**（下一步）



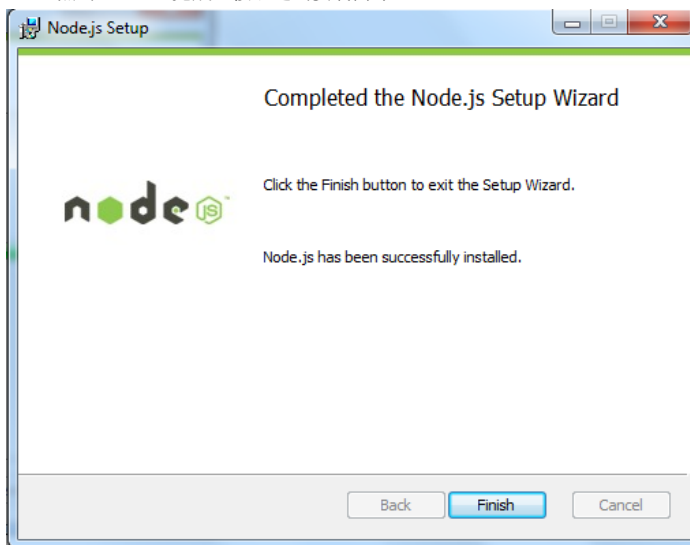
1.2.5 点击树形图标来选择你需要的安装模式，然后点击下一步 **next**（下一步）



1.2.6 点击 **Install**（安装）开始安装Node.js。你也可以点击 **Back**（返回）来修改先前的配置。然后并点击 **next**（下一步）：



1.2.7 点击 Finish（完成）按钮退出安装向导



1.2.8 根据上述步骤完成，最后检测系统是否安装成功，node -v 检测，显示版本号表示安装成功

```
E:\>node --version
v0.10.26
E:\>|
```

2. 安装fis并压缩js

2.1 打开windows中cmd窗口

敲入如下命令：

```
npm install fis3 -g
```

然后敲入fis3 -v 看下是否安装成功，如果安装成功后会显示对应的版本号

然后进入需要压缩的代码目录下

>d:

```
cd /usr/local/debugger
```

```
D:\>cd D:\noweclipse\workspace2\credit-wuhu\credit-website\src\main\debugger_
搜狗拼音输入法 半：
```

敲入命令：fis3 release -d ../webapp

如果显示错误，判断是否安装了插件，用命令安装插件

```
npm install fis3-hook-relative -g
```

然后再用fis3 release -d ../webapp 压缩js,如果成功后会显示如下：

```
D:\noweclipse\workspace2\credit-wuhu\credit-website\src\main\debugger>
D:\noweclipse\workspace2\credit-wuhu\credit-website\src\main\debugger>fis3 relea
se -d ../webapp1

[INFO] Currently running fis3 (C:\Users\admin1\AppData\Roaming\npm\node_modules
\fis3\
Ω .....
.....
.....
.....
... 103.46s

D:\noweclipse\workspace2\credit-wuhu\credit-website\src\main\debugger>
00x0407746\04-02-12
```