

Delphi

1. Sistema semplificato per il lancio dei task

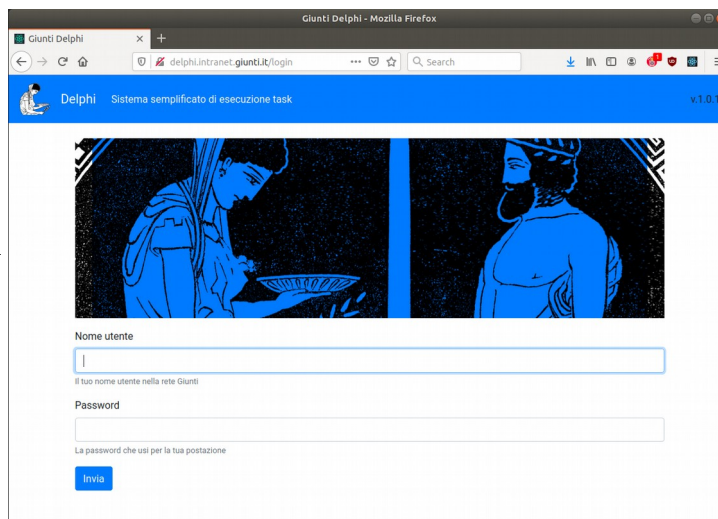
Delphi sostituisce le operazioni di lancio dei task previste da Talend, che sono di difficile accesso e si prestano facilmente a confusione.

Accesso

L'accesso è tramite il link
<http://delphi.intranet.giunti.it>

Sarà richiesto lo username (nella forma **n.cognome**) e password aziendale, gli stessi necessari ad accedere alla postazione e alla posta.

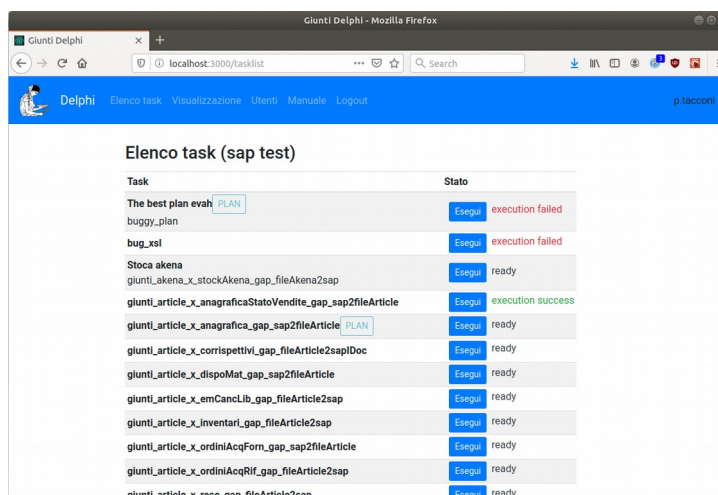
E' possibile che il browser segnali che la **connessione non è protetta**, ma **questo avviso può essere ignorato**, dato che il servizio è collocato nella nostra intranet privata.



L'elenco dei task

Dopo l'accesso, l'applicazione mostra l'elenco dei task Talend di competenza dell'utente (vedi paragrafo "Abilitazione").

A destra del nome del task, si trovano un bottone per l'esecuzione e una frase che descrive lo stato attuale, aggiornato ogni 5 secondi.



Stato dei task

Lo stato di un task è facilmente intuibile dalla scritta a destra del bottone. I messaggi sono mostrati così come li invia Talend (quindi in inglese) per identificare meglio eventuali problemi.

Esecuzione

I task si eseguono con il bottone "Esegui". Delphi impedisce a tutti gli utenti di lanciare un task quando risulta già in esecuzione.

Cliccare "Esegui" durante una esecuzione provoca l'aggiornamento dello stato, invece che il lancio di una seconda esecuzione.

Per limiti tecnici di Talend, Delphi non può rilevare task eseguiti direttamente dalla Talend Management Console (TMC/cloud). Quindi lanciare task dalla TMC espone al rischio di esecuzioni sovrapposte.

Abilitazione

Per chiedere l'aggiunta di ulteriori task Talend nel proprio elenco è necessario rivolgersi ai Sistemi informativi.

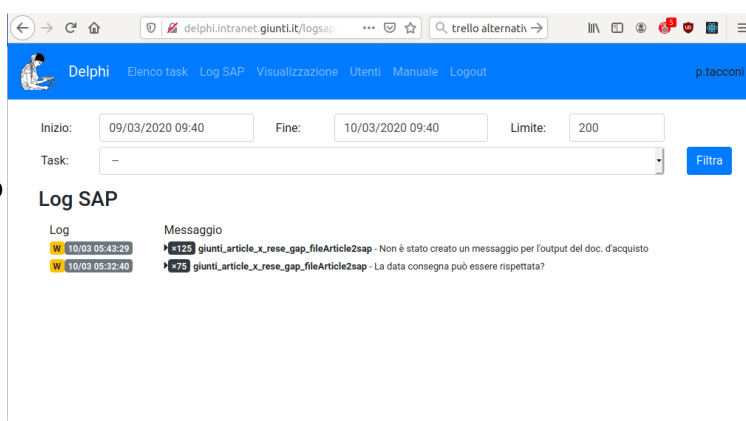
2. Sistema di consultazione dei log SAP

Accedendo al menu "Log SAP", compare il motore di ricerca dei log SAP prodotti dai task Talend.

L'elenco mostrato è limitato ai job che sono stati assegnati all'utente.

È possibile filtrare ulteriormente questo elenco cambiando i parametri in testa alla pagina: data/ora di inizio e fine e massimo numero di risultati.

È presente anche un box in cui è possibile selezionare il nome di un singolo task, in modo che i risultati siano ulteriormente filtrati in base alla scelta.



Accorpamento

Le righe di log mostrate sono frequentemente il risultato di aggregazioni di righe di log simili. In questi casi viene mostrata per ciascuna riga un'indicazione numerica del totale di aggregazioni.

L'aggregazione avviene solamente quando le righe sono relative allo stesso errore nella stessa esecuzione. Errori identici su esecuzioni diverse non sono aggregati.

Cliccando su ciascuna riga compaiono maggiori dettagli.

Il dettaglio delle righe di log consiste in tutte le informazioni utili restituite da SAP. Talvolta può essere di difficile lettura perché SAP non restituisce una spiegazione del significato dei valori mostrati.