

A top-down view of a white ceramic cup filled with a golden-brown liquid, likely tea, resting on a matching saucer. The cup and saucer are placed on a light-colored, textured surface. To the left of the cup, there are several white flowers with green buds. To the right, there are more white flowers and a piece of white lace. The entire scene is dimly lit, with the text overlaid on the right side.

# 모임을 위한 Hi Tea

by JC

1

## 프로젝트 소개



팀 소개  
팀 이름 및 구성



프로젝트 개요  
컨셉트 및 기대효과

2

## DB 및 기능 설계



DB 설계  
ER Diagram



기능 설계  
Use Case Diagram

3

## 기능 구현



개발 기간  
개발 환경

A top-down view of a white ceramic cup filled with dark coffee, sitting on a matching saucer. The cup and saucer are on a light-colored wooden surface. To the left of the cup is a small bouquet of white flowers with green leaves. To the right is a book with a white lace bookmark. The background is softly blurred.

1

## 프로젝트 소개

# 1

## 프로젝트 소개

### 팀 소개

- 팀 소개 및 구성

### 프로젝트 개요

- 콘셉트 및 기대 효과

## 1) 팀 이름 소개

(1) 팀 이름: JC

(2) 의미

- Java Communication의 약자
- 자바로 소통한다는 의미

(3) 프로젝트 이름 : Hi Tea

- high tea: 영국인들이 홍차를 마시는 티 타임을 부르는 호칭.
- 일상에서 차를 마시며 대화를 나눠 서로 소통하듯이 'Hi Tea'의 모임을 통해 여러 사람과 소통할 수 있다.

## 2) 팀 구성

- 김소정, 김종효, 김혜영, 신현주, 이영우



# 1

## 프로젝트 소개

### 팀 소개

- 팀 소개 및 구성

### 프로젝트 개요

- 콘셉트 및 기대 효과 ◀

## 주요 내용




### 게시판

내가 관심있는 분야를  
알릴 수 있는 공간

일상적인 이야기

관심있는 분야에 대한 글

모든 사람의 게시글



### 모임

내가 관심있는 분야로  
소통할 수 있는 공간

모임이 태그된 게시글

모임원들과의 대화

모임원들과의 자료 공유

# 1

## 프로젝트 소개

### 팀 소개


- 팀 소개 및 구성

### 프로젝트 개요

- 콘셉트 및 기대 효과 ◀

## 핵심 기능

### 팔로우 및 좋아요



### 모임 가입 및 탈퇴





A dark, moody background image featuring a white cup of tea on a saucer, surrounded by white flowers and greenery. The image is dimly lit, creating a soft, atmospheric effect.

# 2

## DB 및 기능 설계

## 2

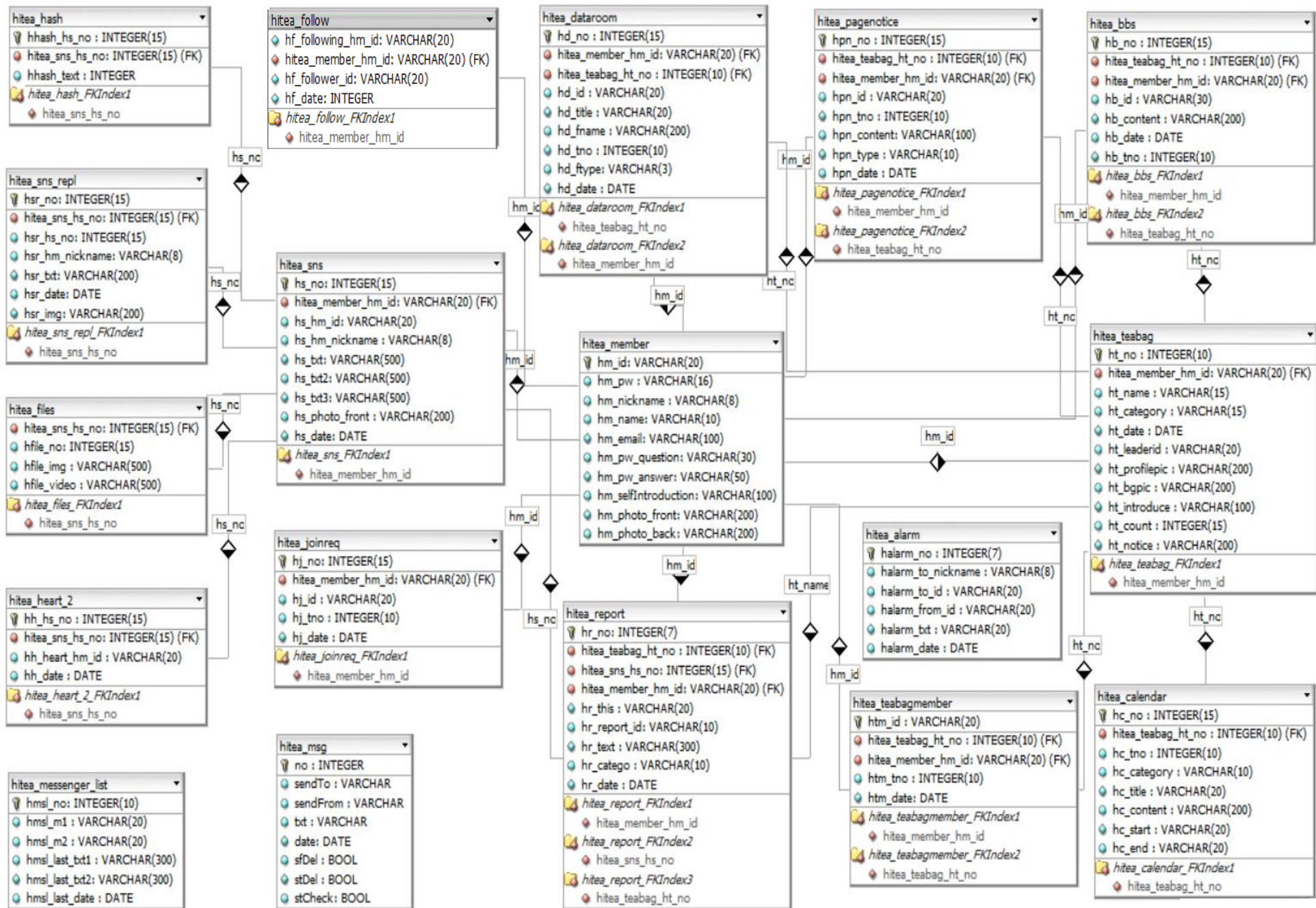
## DB 및 기능 설계

## DB 설계

## - ER Diagram

## 기능 설계

## - Use Case Diagram



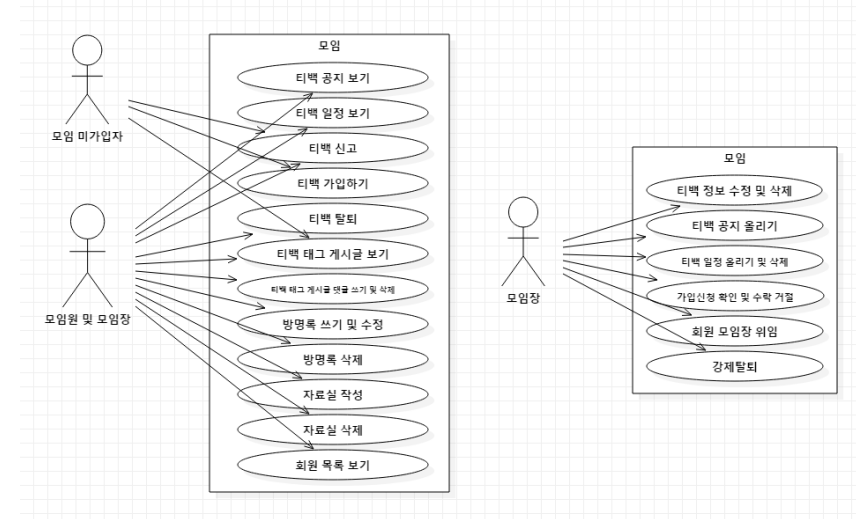
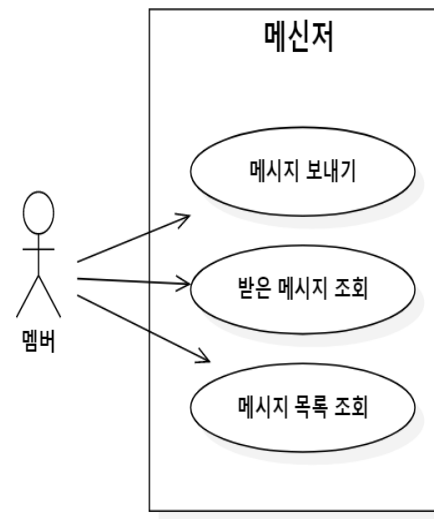
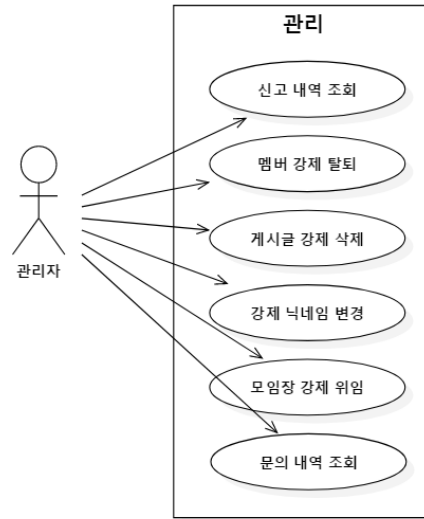
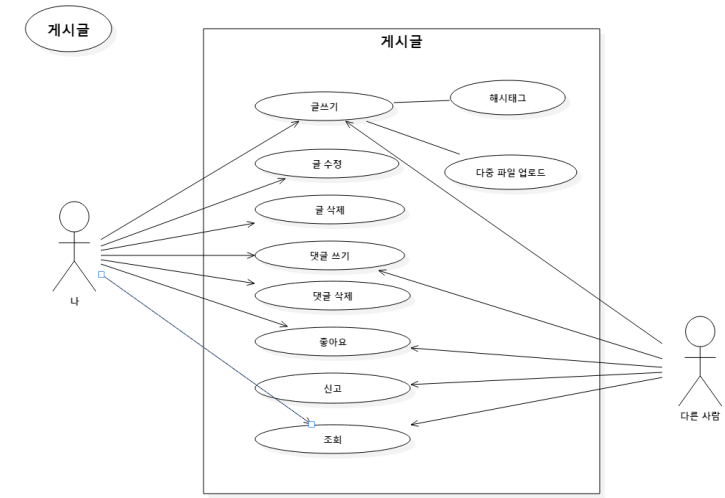
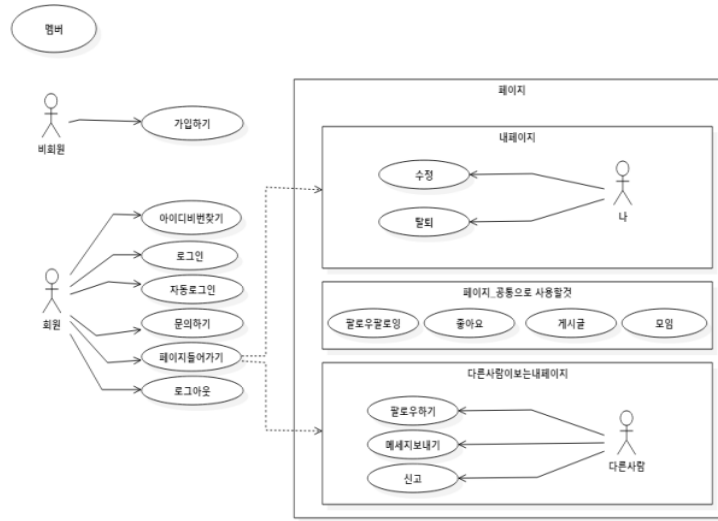


# 2

## DB 및 기능 설계

### DB 설계 - ER Diagram

### 기능 설계 - Use Case Diagram ◀



A top-down view of a white ceramic cup filled with a dark liquid, likely tea, resting on a matching saucer. The cup and saucer are placed on a light-colored, textured surface. In the background, there are several white flowers with dark centers, possibly daisies, and some green foliage. The entire scene is dimly lit, with the text overlaid in the center.

# 3

## 기능 구현

# 3

## 기능 구현

개발 기간

개발 환경

구현

	1주차					2주차					3주차					4주차					5주차					
	1	2	3	4	5	6	7	8	9	10	11	12	13	14	15	16	17	18	19	20	21	22	23	24	25	
프로젝트 일정 계획																										
구성																										
아이디어 발표 및 준비																										
기능 정의																										
DB 설계																										
디자인 설계																										
1차 기능 구현																										
중간 발표 및 준비																										
디자인 구현																										
	6주차					7주차					8주차					9주차										
	26	27	28	29	30	31	32	33	34	35	36	37	38	39	40	41	42	43	44	45						
디자인 구현																										
2차 기능 구현																										
QA, 디버깅																										
최종 발표 및 준비																										

# 3

## 기능 구현



개발 기간

개발 환경

구현

JAVA HTML5 CSS JavaScript j-Query Spring Framework Oracle 11g

Tomcat8.0 MongoDB Node.js



# 3

## 기능 구현

---

<http://172.16.4.7/hitea/>



# 3

## 기능 구현

개발 기간

개발 환경

구현



첫 화면

로그인, 자동 로그인, 회원가입, 아이디 비밀번호 찾기

# 3

## 기능 구현

개발 기간

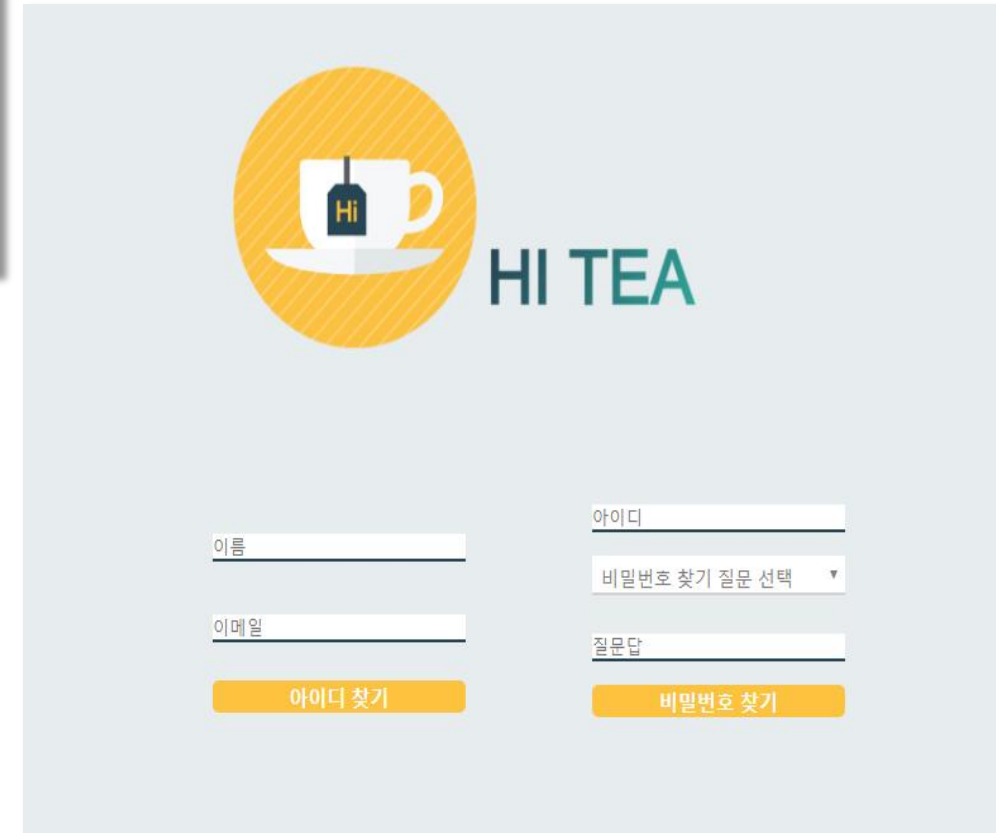
개발 환경

구현



회원가입 4단계  
1단계) 가입 약관 동의  
2단계) 필수 정보 입력  
3단계) 개인 정보 입력  
이전 보기 가능 함  
4단계) 가입 완료

아이디 비밀번호 찾기  
※ 비밀번호찾기 할때 가입 했던 메일로  
임시 비밀번호를 발급 받을 수 있다.



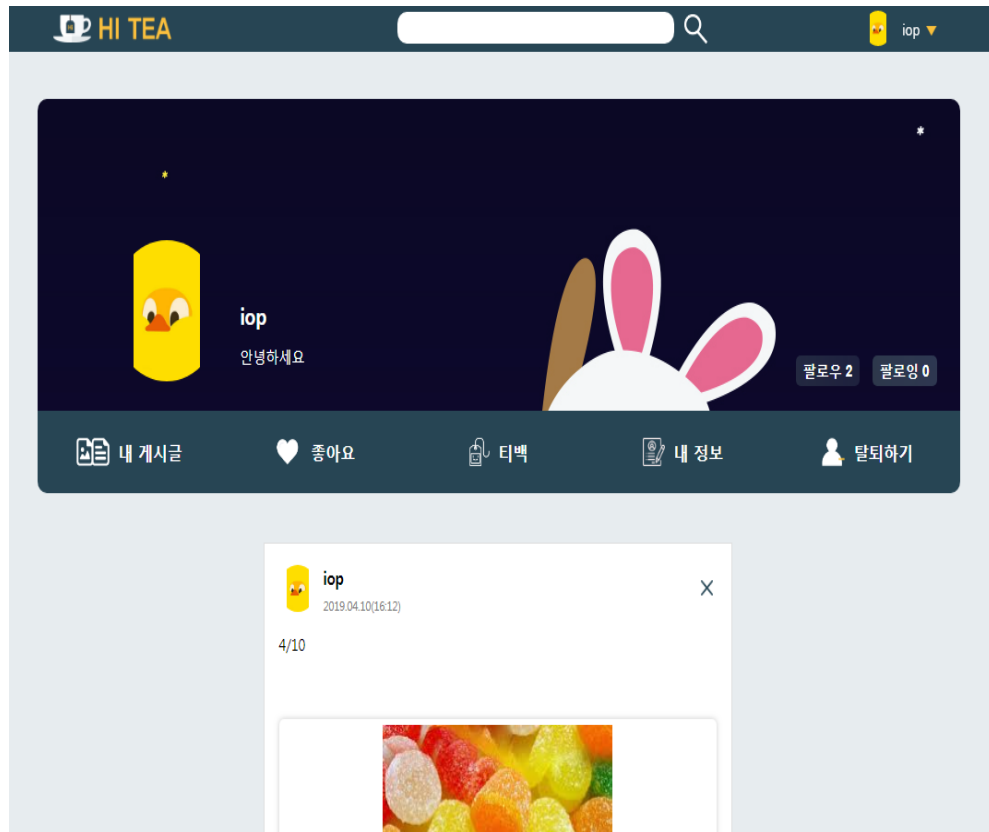
# 3

## 기능 구현

개발 기간

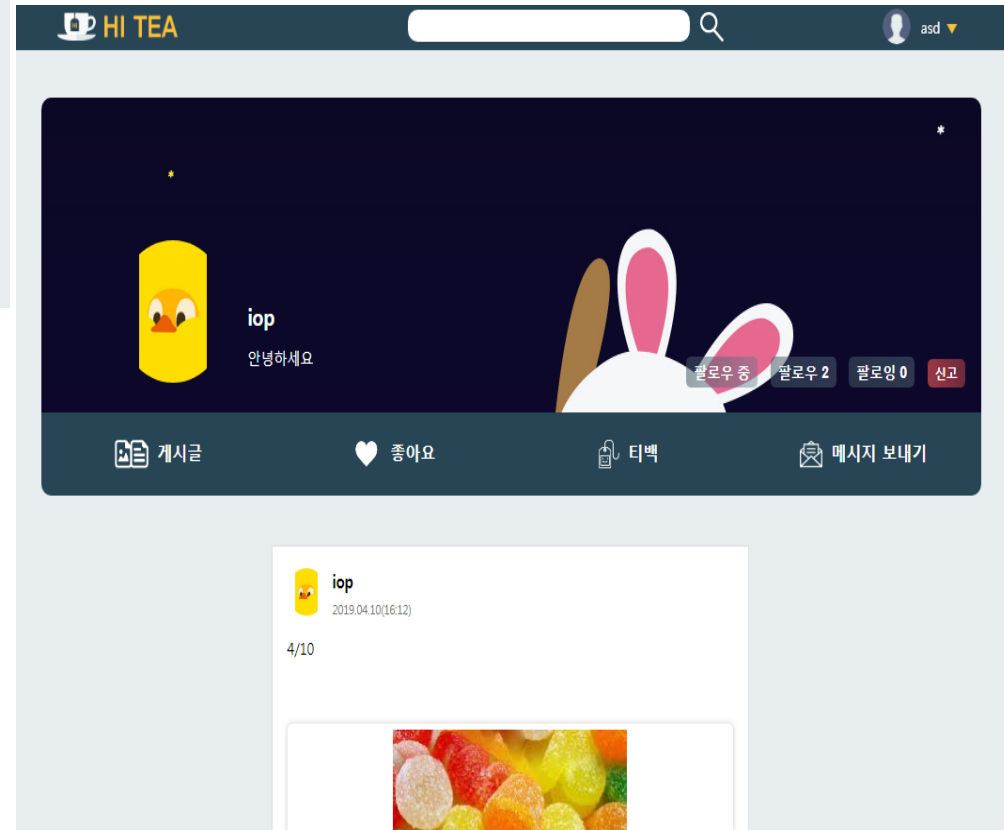
개발 환경

구현



다른 사람이 보는 내 페이지  
qwe와 팔로우를 할 수 있으며,  
qew이에 팔로우, 팔로잉, 게시물  
등을 볼 수 있다.  
또, qwe이와 팔로우를 하면  
메시지를 주고 받을 수 있다.

내 페이지  
게시글, 내가 가입한 모임,  
내가 만든 모임, 내가 누른 좋아요  
게시글, 팔로우, 팔로잉을 보고  
내 정보를 수정하고 탈퇴할 수 있다.



# 3

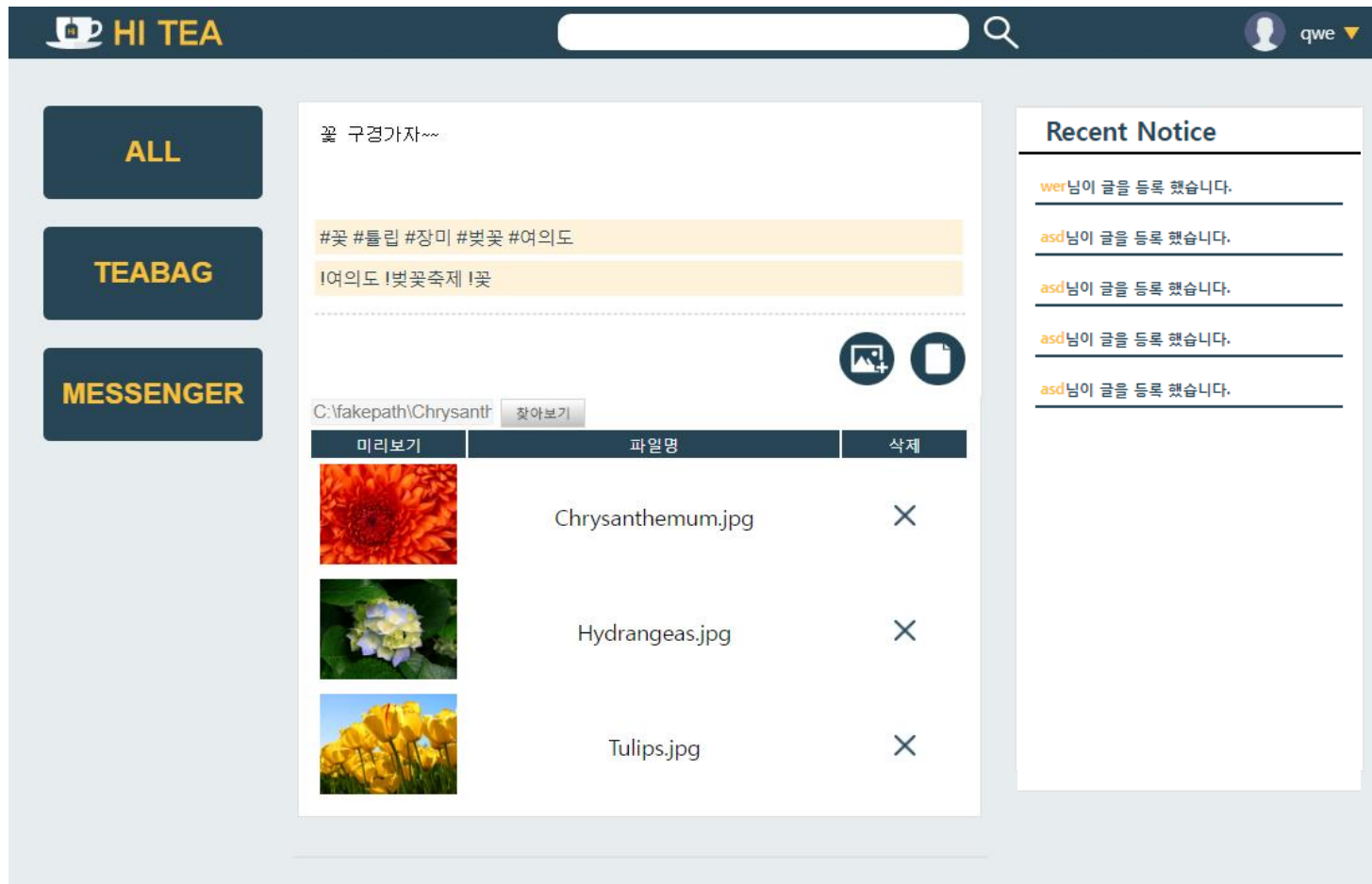
## 기능 구현

개발 기간

개발 환경

구현

## 게시글 올리는 화면



게시글

- 글 올리기, 해시태그 걸기
- 다중 파일 업로드 & Drag and Drop
- 파일 미리 보기

# 3

## 기능 구현

개발 기간

개발 환경

구현

## 게시글 보이는 화면



좋아요 및 신고  
게시글 삭제  
댓글쓰기 및 삭제



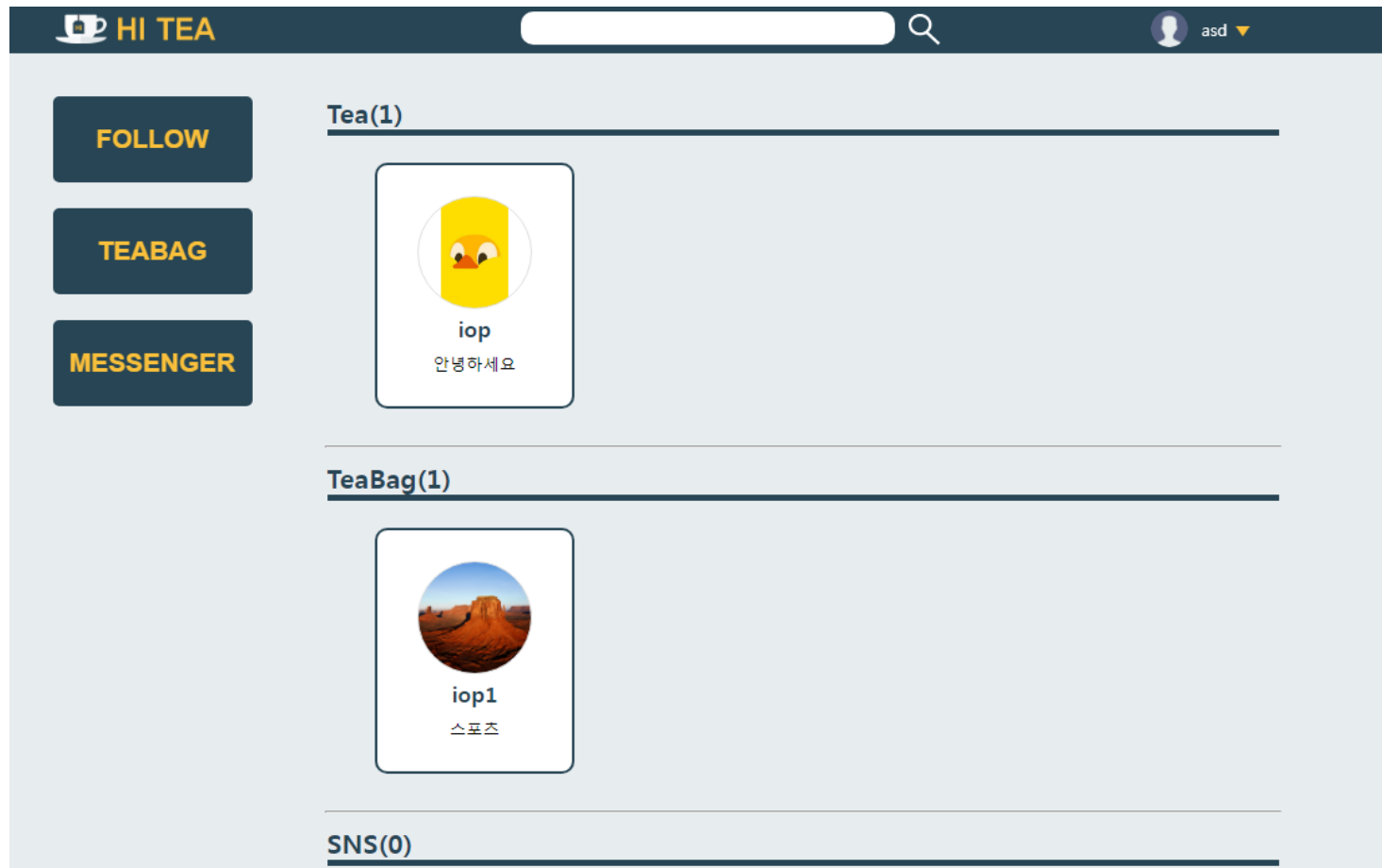
# 3

## 기능 구현

개발 기간

개발 환경

구현



사람, 모임, 해시태그를 조회 할 수 있다.

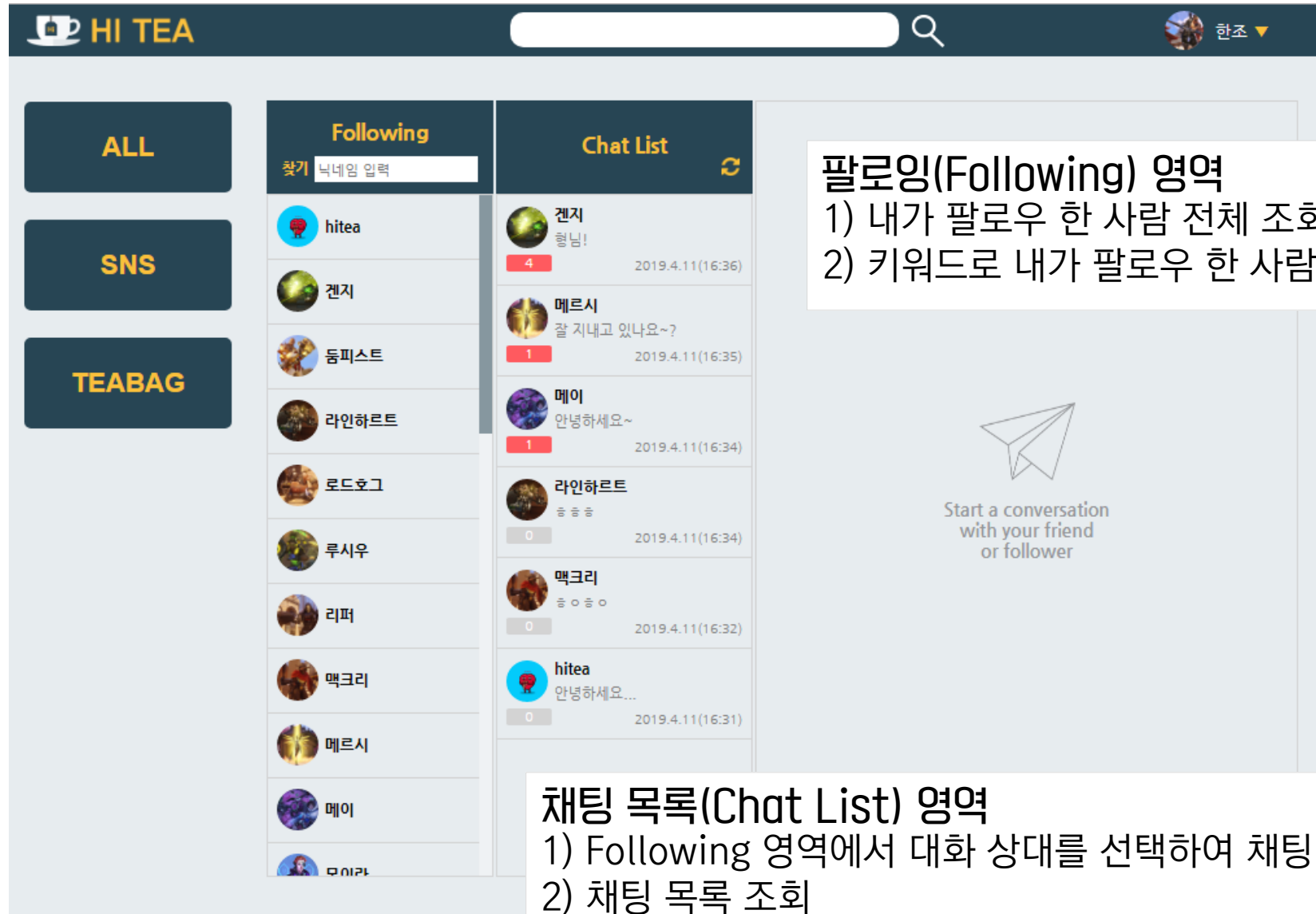
# 3

## 기능 구현

개발 기간

개발 환경

구현



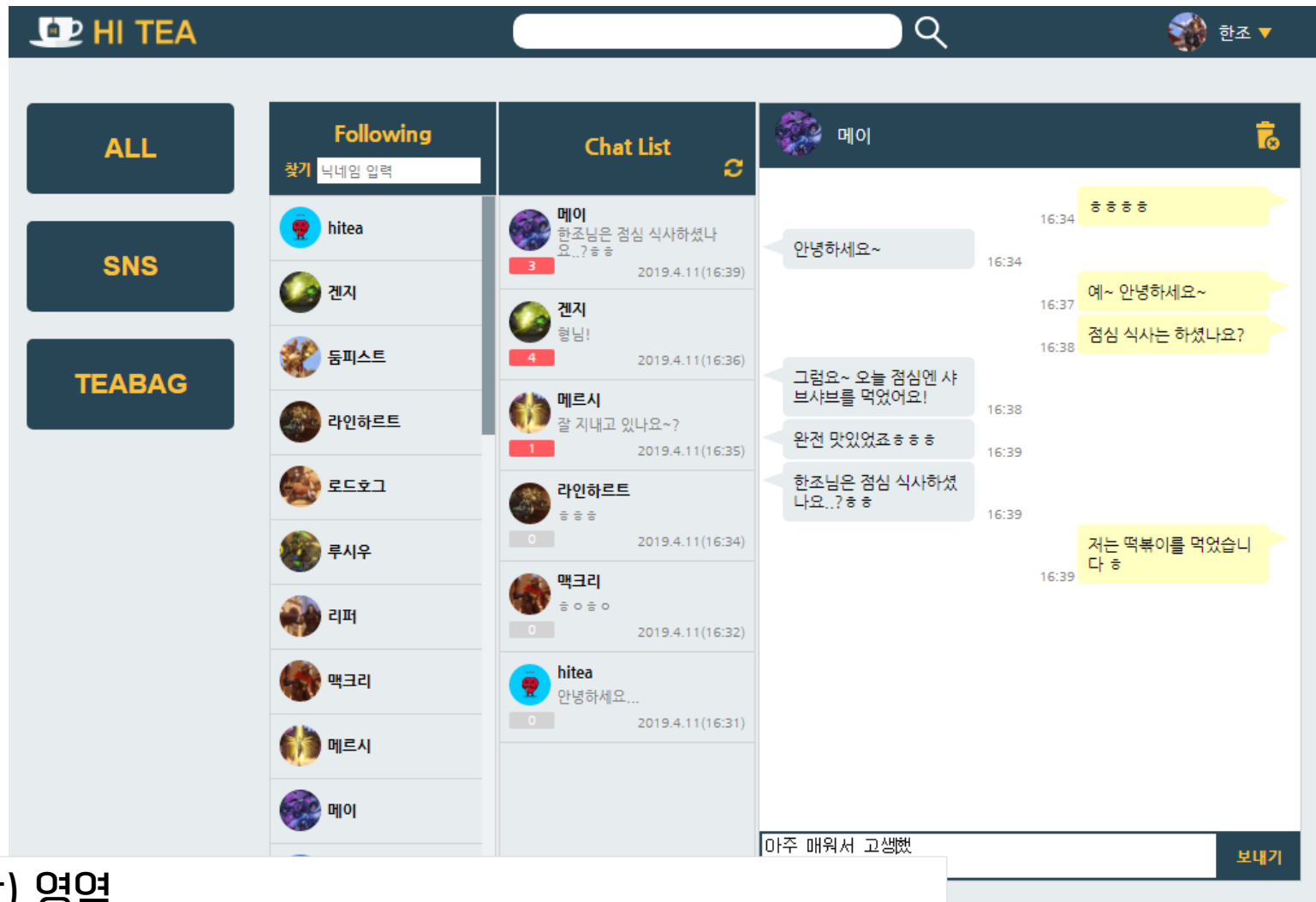
# 3

## 기능 구현

개발 기간

개발 환경

구현



### 채팅(Chat) 영역

- 1) Following 영역 또는 Chat List 영역에서 대화 상대 선택 후 채팅
  - 이전 메시지 내용 조회
  - 실시간 채팅
- 2) 이전 대화 기록 삭제

# 3

## 기능 구현

개발 기간

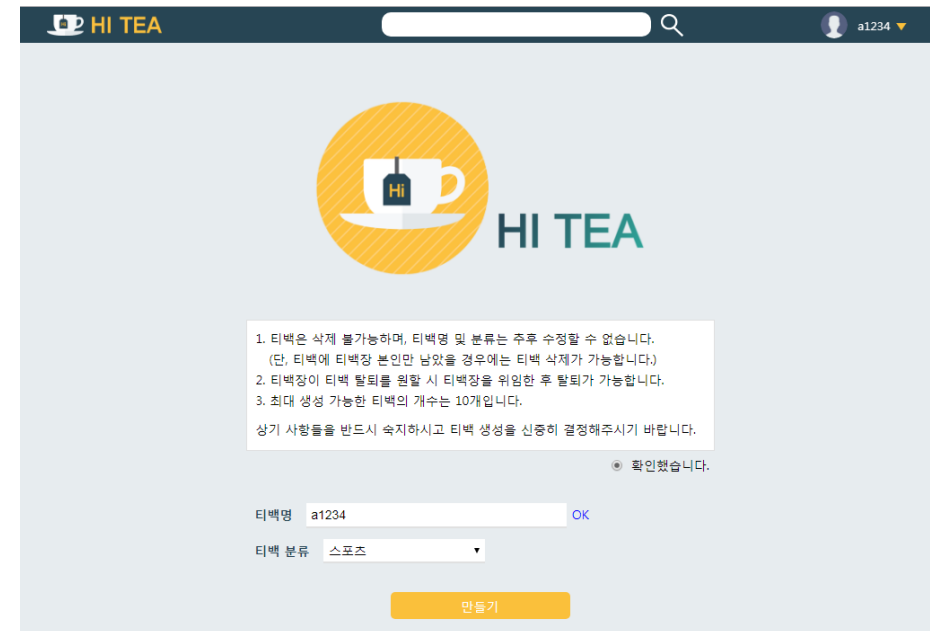
개발 환경

구현



티백 만들기 페이지  
- 이름, 분류, 티백 정책  
확인 후 만들기 가능

- 티백 첫 페이지
- 1) 티백은 최대 10개까지 생성 가능
  - 2) 내 티백에 관한 공지 확인 가능
  - 3) +를 눌러 확장하여 티백 확인 가능
  - 4) 카테고리별로 티백 확인 가능

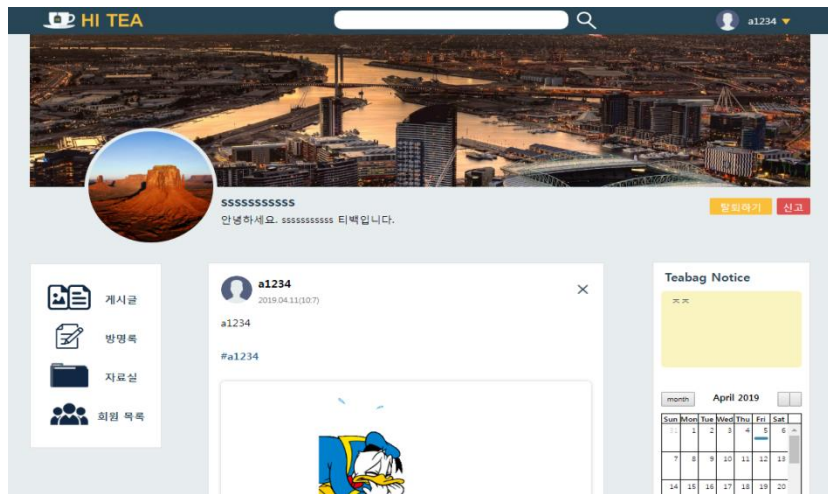


# 3 기능 구현

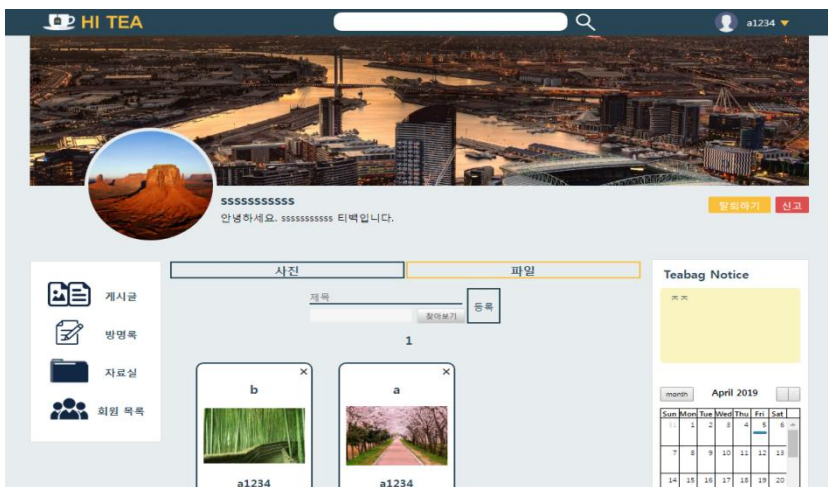
개발 기간

개발 환경

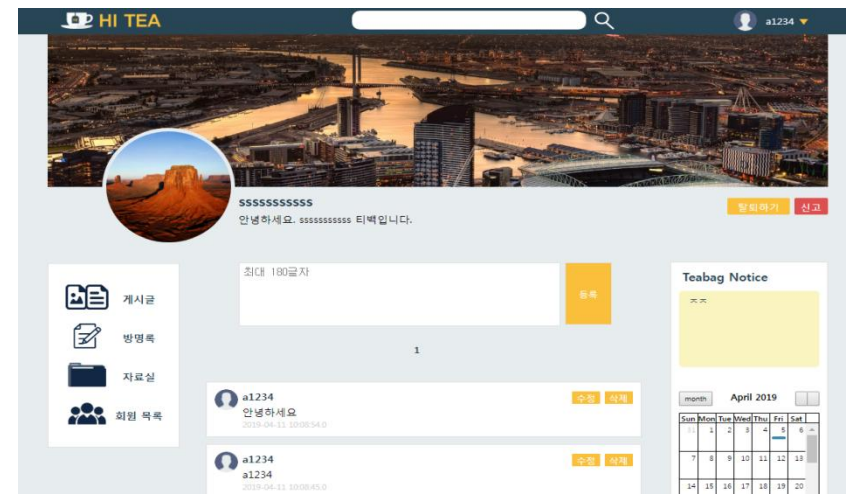
구현



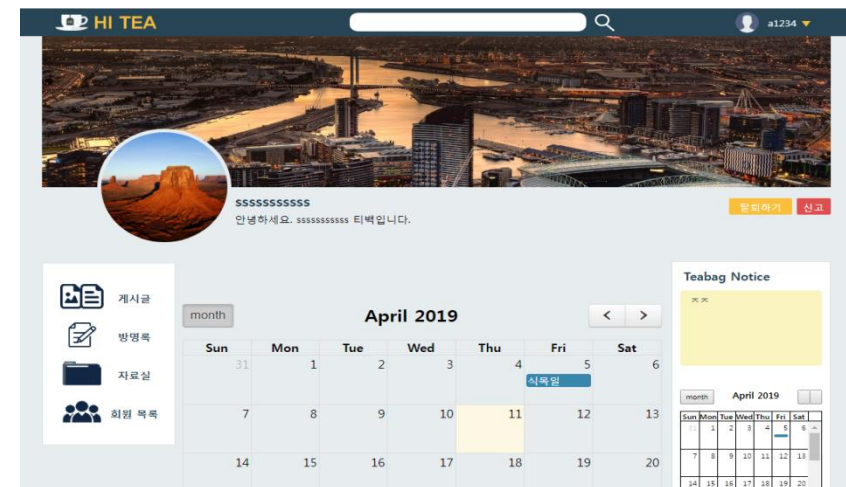
- 티백 태그 SNS



- 자료실



- 방명록



- 일정  
(일정 등록 시 공지 전송)



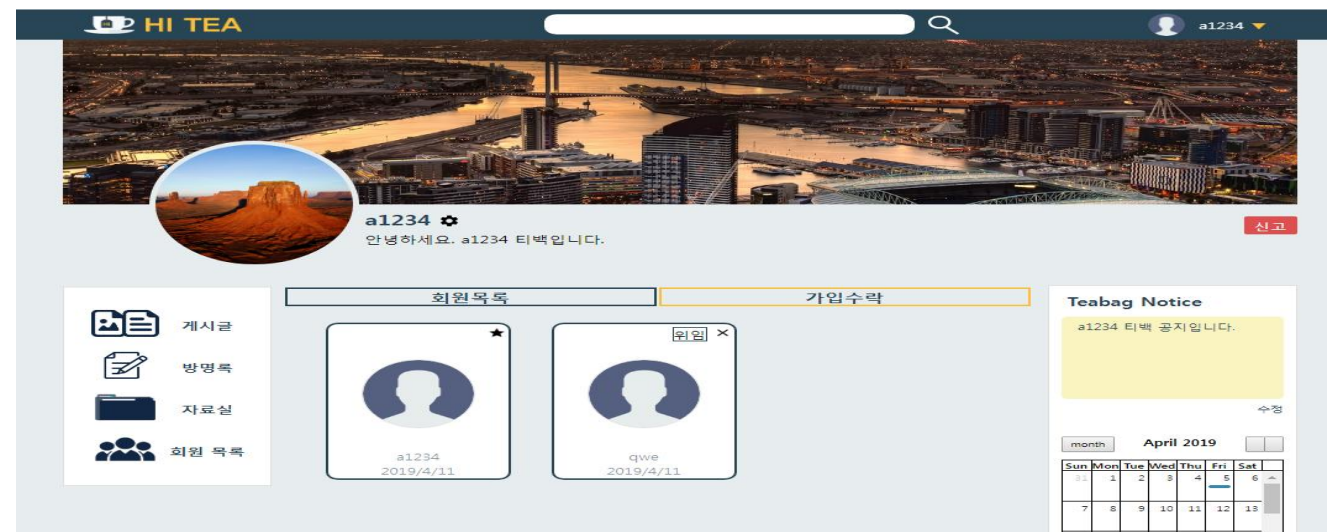
# 3

## 기능 구현

개발 기간

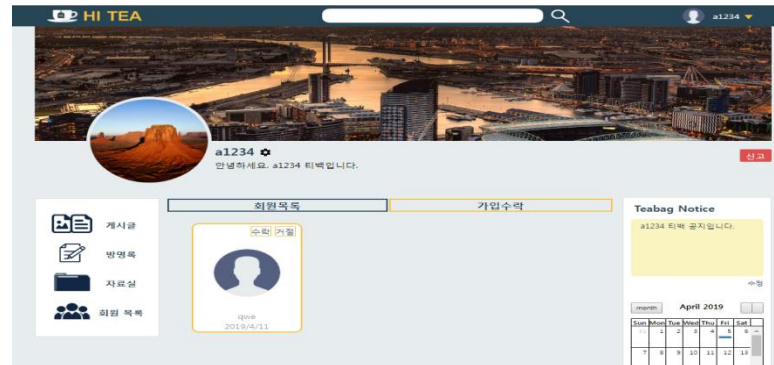
개발 환경

구현



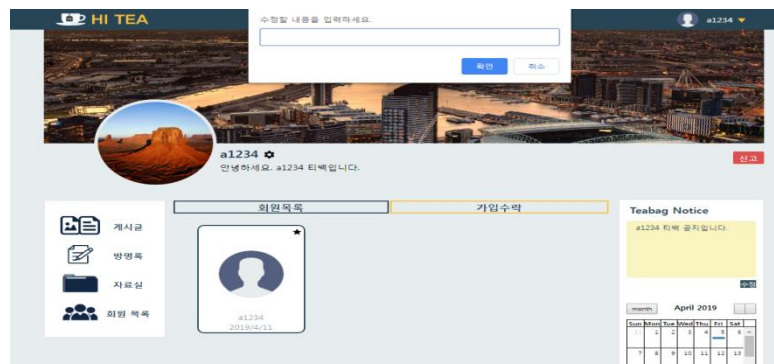
### 회원목록 확인 페이지

- 티백장은 이 페이지에서 티백장 위임 및 티백 강제 탈퇴를 시킬 수 있다.



### 회원목록 확인 페이지

- 가입 수락 및 거절 가능  
(수락 및 거절 시 공지 전송)



-티백 공지 수정 버튼 클릭 후 수정 가능  
(수정 시 공지 전송)

감사합니다.