

# Material gráfico

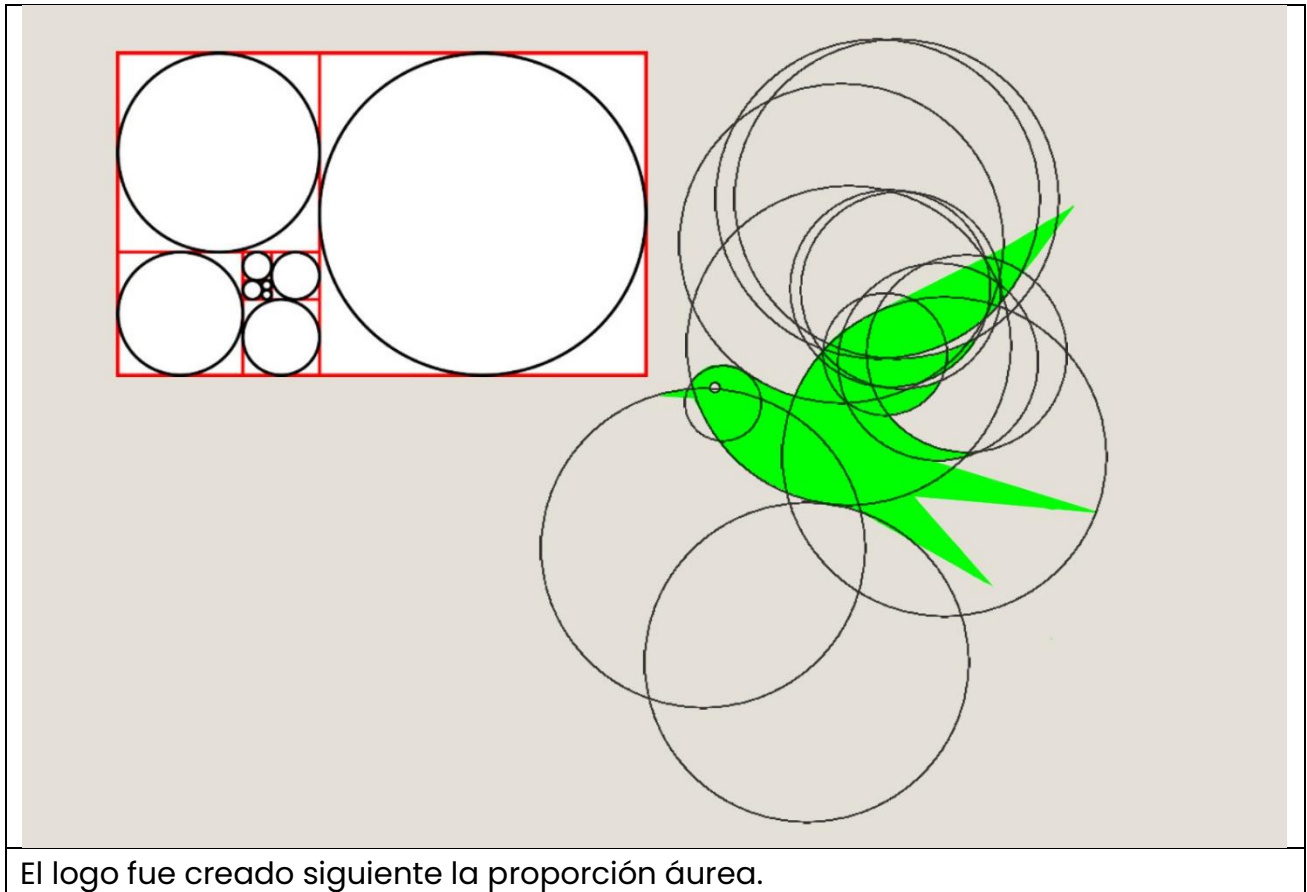
---

## Contenido

1.	Logotipo .....	2
2.	Banners .....	4
3.	Imágenes .....	5

## 1. Logotipo

El logotipo es simple y por defecto sin efectos formado por una imagen y un texto. Según el fondo, se le añade un sombreado azul oscuro. El isotipo represente una golondrina que representa el viaje con la migración que realizan.




El logo fue creado siguiendo la proporción áurea.

A la hora de usar el logo, existe tres variedades de color y diferentes posiciones junto al nombre.



Las posibles variedades del Imagotipo: en negro, en blanco y a color.

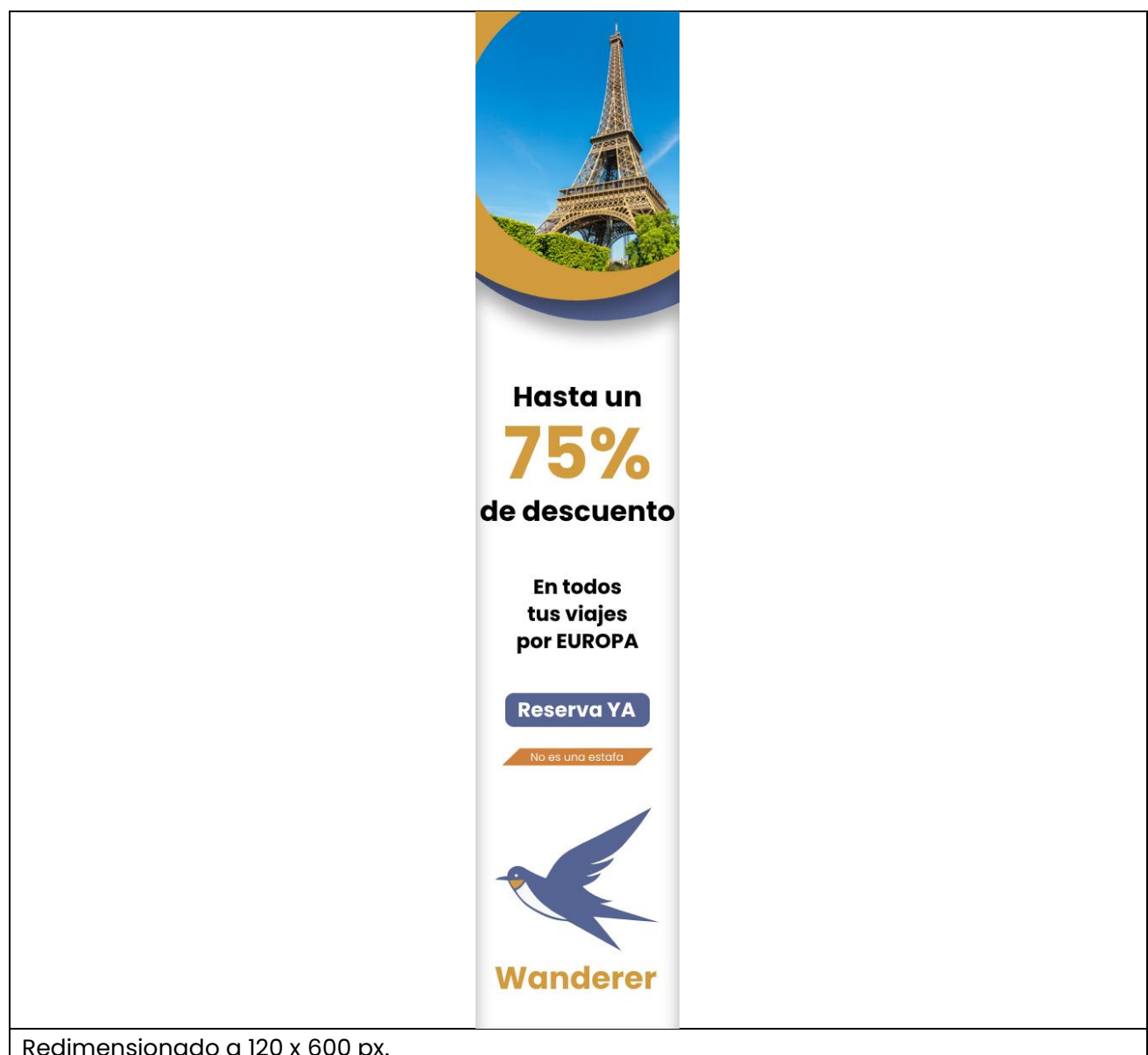


El imagotipo según en fila o en columna.

## 2. Banners

Los banners sirven para dar publicidad de la página web en otras. Se usan dos tipos de banners de la web: banner rectangular y banner rascacielos o *skyscraper*.

Aquí unos ejemplos:



### 3. Imágenes

Según a la sección a cuál pertenezca la imagen, el tamaño varía.

Sección	Tamaño	Ratio
<b>Ofertas</b>	300 x 200 px (72ppp)	3:2
<b>Populares</b>	300 x 450 px (72ppp)	2:3
<b>Búsquedas</b>	200 x 140 px (72ppp)	10:7
<b>Unidad</b>	730 x 490 px (72ppp) – 230 x 160 px (72ppp)	1.50:1

Es posible usar imágenes que tengan un tamaño superior y escalarlo por CSS para que tengan mejor calidad al final, pero siempre hay que mantener la relación de aspecto de cada sección.