

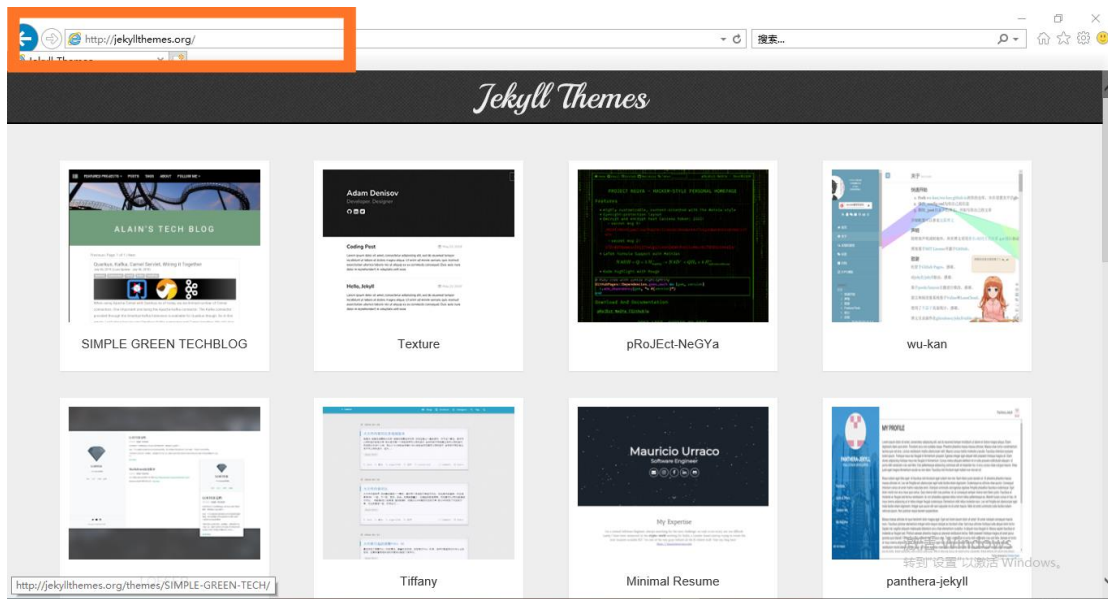
介绍:

gitHub 是一个面向开源及私有软件项目的托管平台, 因为只支持 git 作为唯一的版本库格式进行托管, 故名 gitHub。

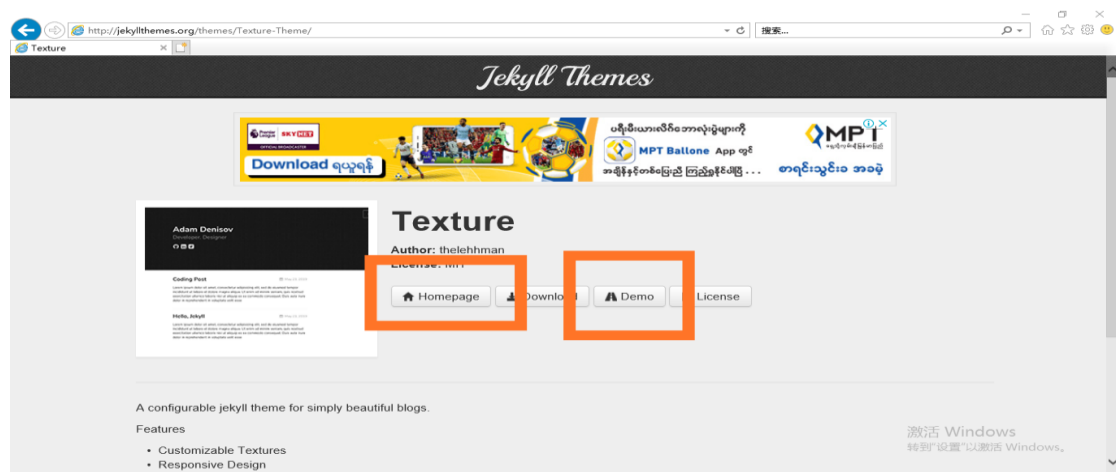
gitHub 于 2008 年 4 月 10 日正式上线, 除了 git 代码仓库托管及基本的 Web 管理界面以外, 还提供了订阅、讨论组、文本渲染、在线文件编辑器、协作图谱(报表)、代码片段分享(Gist)等功能。目前, 其注册用户已经超过 350 万, 托管版本数量也是非常之多, 其中不乏知名开源项目 Ruby on Rails、jQuery、python 等。

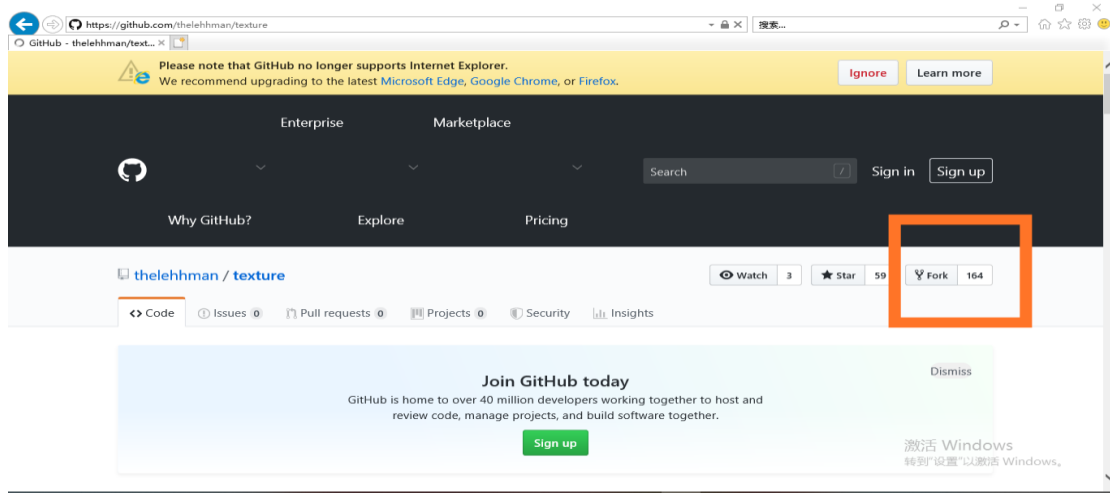
操作步骤

第一步: 在网站 <http://jekyllthemes.org/> 下载模板。

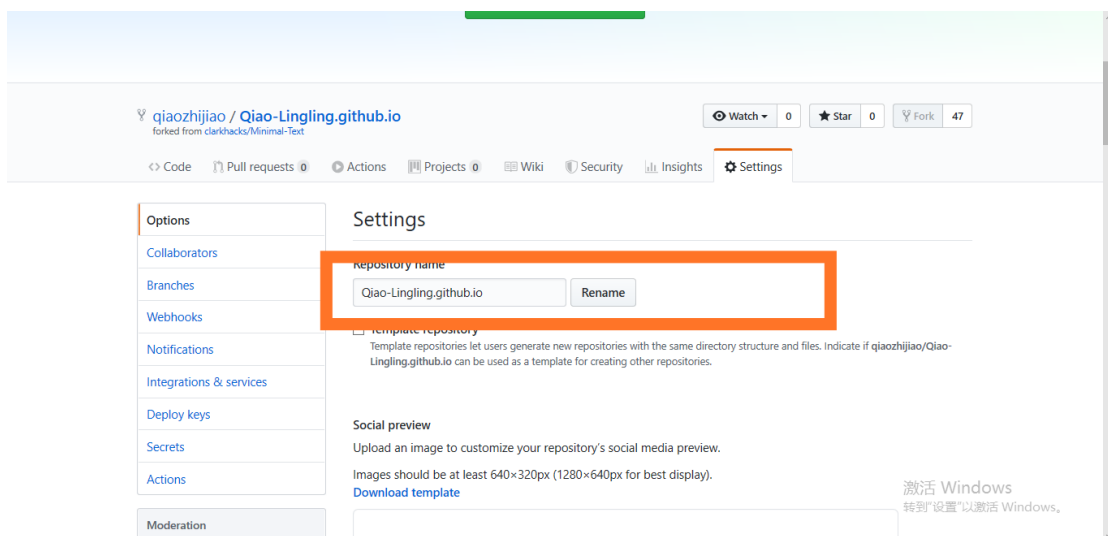
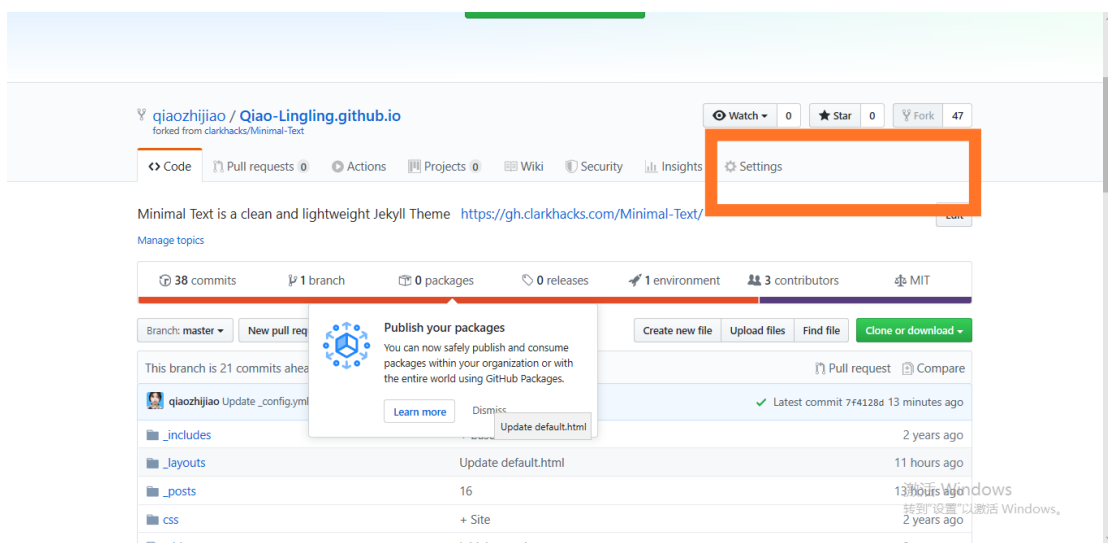


第二步: 点击 homepage, 网页跳转后 fork 模板。Demo 可以详细查看模板。

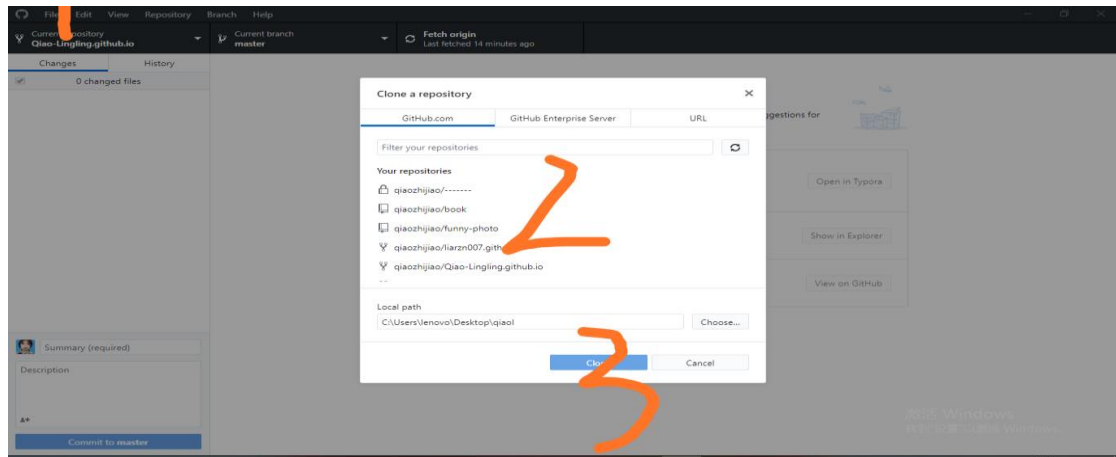




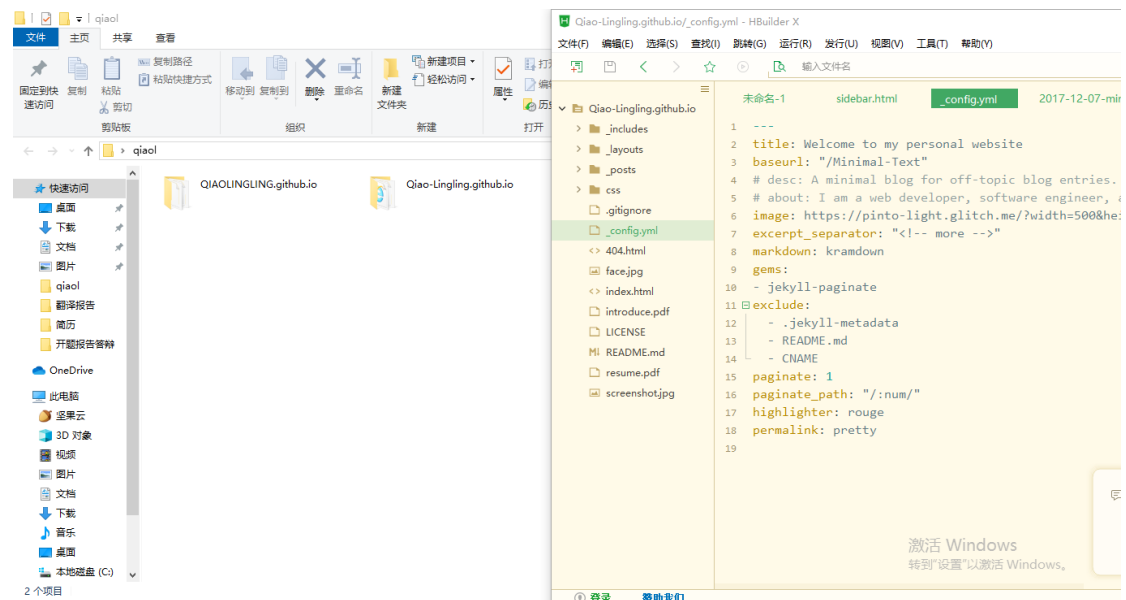
第三步：在 setting 里编辑修改名字后，点击 rename 保存。



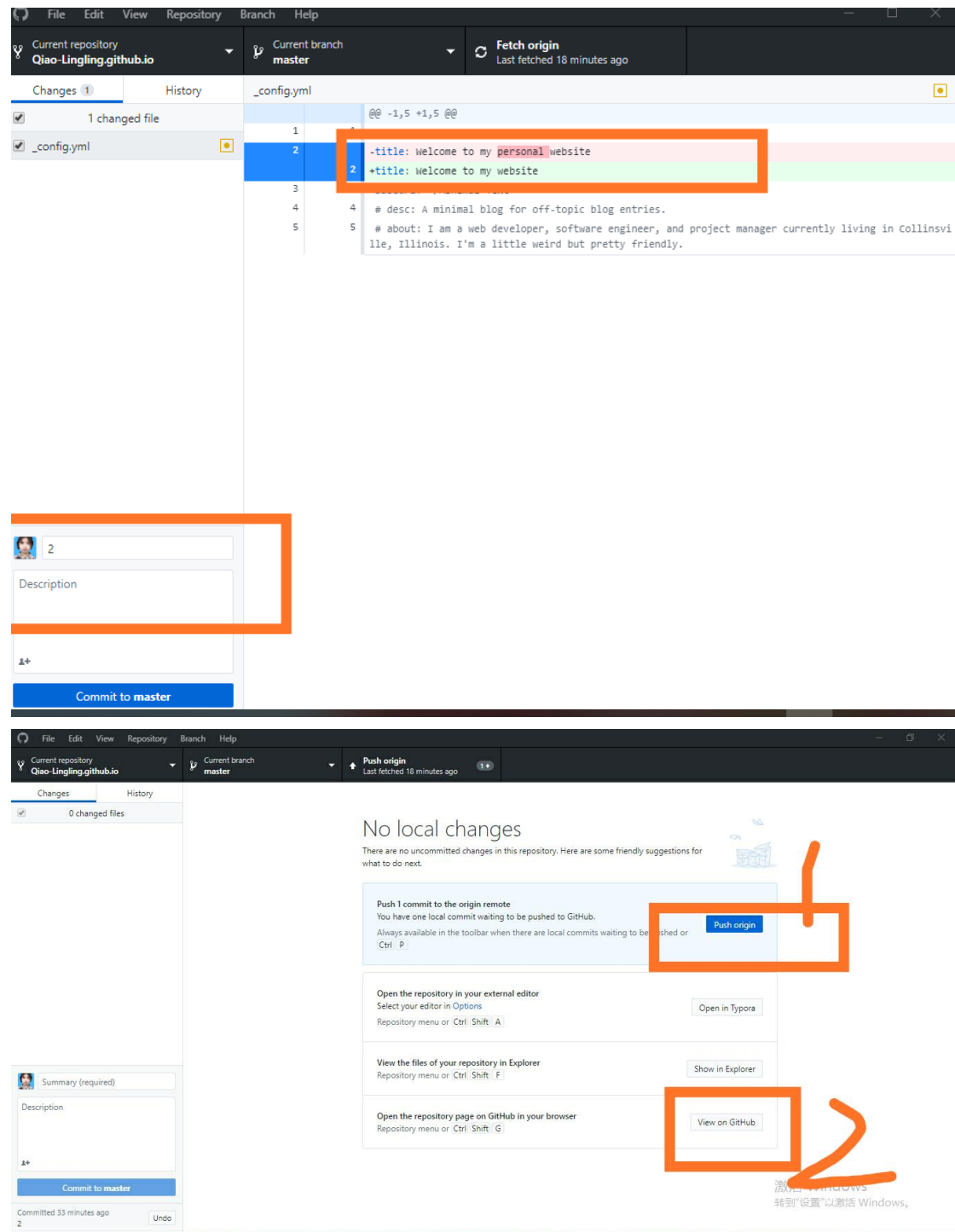
第四步：打开 GitHub Desktop，点击左上角 file，弹出的对话框中点击 clone repository。然后再点击对话框中你需要下载的文件，最后点击 clone。



第五步:将下载好的源代码拖入 HBuilderX（其他代码编译软件也可），对信息进行修改。



第六步：打开 GitHub Desktop，上传修改后的代码。首先在头像处输入修改的次数，出现右边所示，证明修改成功。然后点击 **push origin**，等待反应后，最后点击 **view on github**。



第七步：在弹出的网页，点击 **setting**，往下滑直到出现 **github pages**，然后点击出现的网址，可看见自己修改的信息。如果需要再次修改重复步骤五、六。

Learn Git and GitHub without any code!

Using the Hello World guide, you'll start a branch, write comments, and open a pull request.

[Read the guide](#)

qiaozhijiao / Qiao-Lingling.github.io  
forked from clarkhacks/Minimal-Text

Watch 0 Star 0 Fork 47

Code Pull requests 0 Actions Projects 0 Wiki Security Insights Settings

Minimal Text is a clean and lightweight Jekyll Theme <https://gh.clarkh.net>  

## GitHub Pages

GitHub Pages is designed to help you host your personal, organization, or project pages from a GitHub repository.

✓ Your site is published at <https://qiaozhijiao.github.io/Qiao-Lingling.github.io/>

**Source**

Your GitHub Pages site is currently being built from the master branch. [Learn more.](#)

master branch ▾

Theme Chooser

Select a theme to publish your site with a Jekyll theme. [Learn more.](#)

Choose a theme

Custom domain

Custom domains allow you to serve your site from a domain other than `qiaozhijiao.github.io`. [Learn more.](#)

Save

激活 Windows

转到“设置”以激活 Windows。