




2025|CampusTop Logo使用规范说明

1. 版本更新人及更新时间



更新日期	更新人
2025年4月02日	 Barkley吴彦涛

- 公司主品牌逐渐转为CampusTop

2. Logo设计源文件 (可下载)

Logo Collection, in CMYK mode (Exclusively for Printed Materials) 🖨️

CMYK 模式的LOGO AI源文件（印刷品下载这个）

 Logo_CMYK_(Printed Materials).ai 
1.98MB

Logo Collection, in RGB mode (specially for digital display) 🖥️

RGB 模式的LOGO AI源文件（网站等数码端显示用 下载这个）



Logo_RGB_(digital display).ai



1.09MB

CampusTop logo 文件

1. CampusTop 主Logo

横版（能使用横版的情况下都使用横版）



CampusTop&QQenglish 横板



CampusTop& 快酷英语横板



蓝色竖版（必须使用竖版时使用，非必要不使用）



CampusTop

2. 当CampusTop与QQEnglish品牌需组合出现时（包含与子品牌logo组合时）

当logo与子品牌结合时，不限定logo的标准色，可以随子品牌logo颜色需要变化。



CampusTop Logo 使用规范

1. 安全距离

标准制图规范：

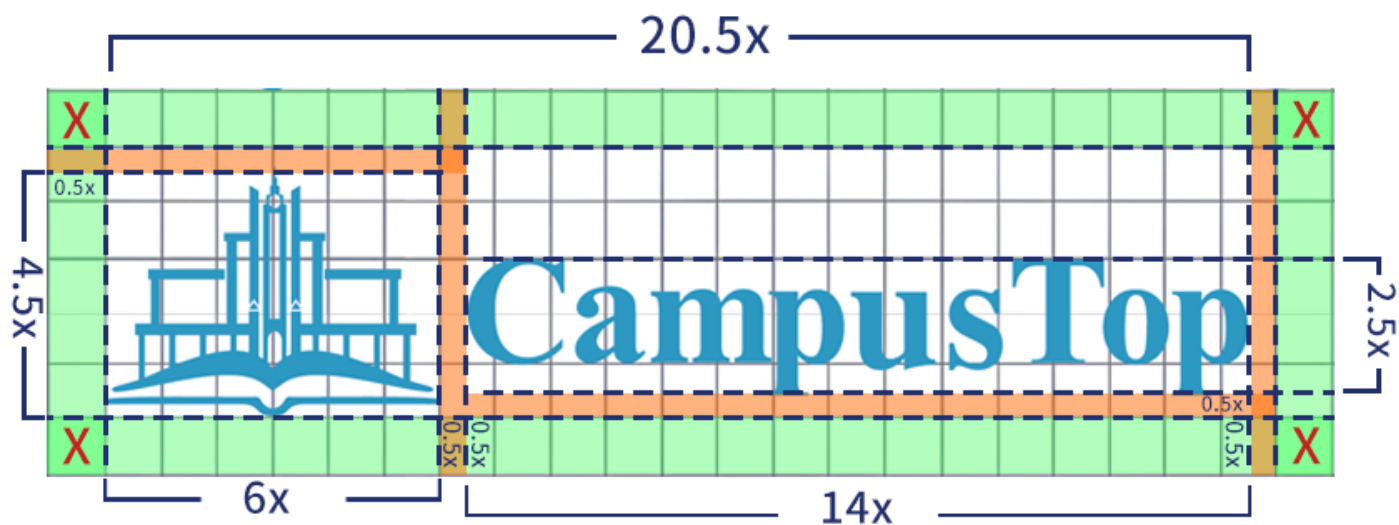
我们将图形标志中"X"的作为一个标准单位。规定了logo的整体造型比例、结构空间等相互关系。据此可准确绘制出公司标识。

CampusTop Logo 横版： ▼

Logo 全长：20.5 X

字体：（宽：14x ,高：2.5x）

Logo 主体：（宽：6x ; 高：4.5x）



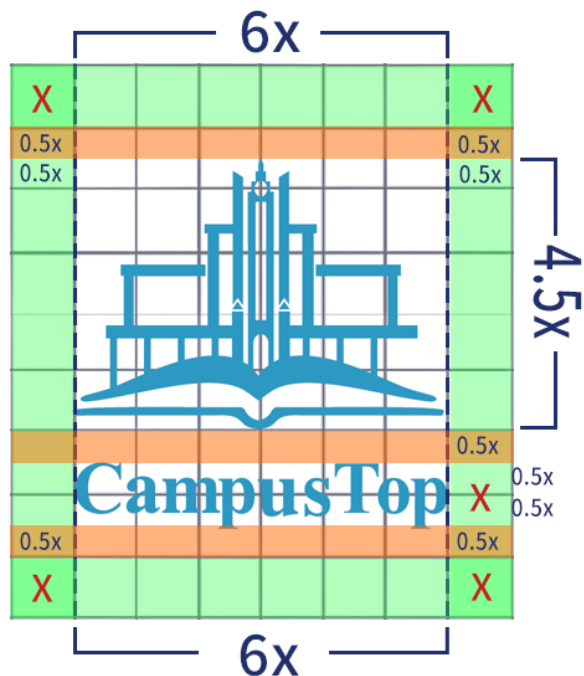
- **绿色范围：**标志不可侵入范围为1X
- **橙色范围：**标志间的距离为 0.5X

Campus Top Logo 竖版： ▼

Logo 全长：6 X

字体：（宽：6x ,高：1x）

Logo 主体：（宽：6x；高：4.5x）



- **绿色范围：**标志不可侵入范围为1X
- **橙色范围：**标志间的距离为 0.5X

CampusTop+QQEnglish及其他子品牌组合 ▼

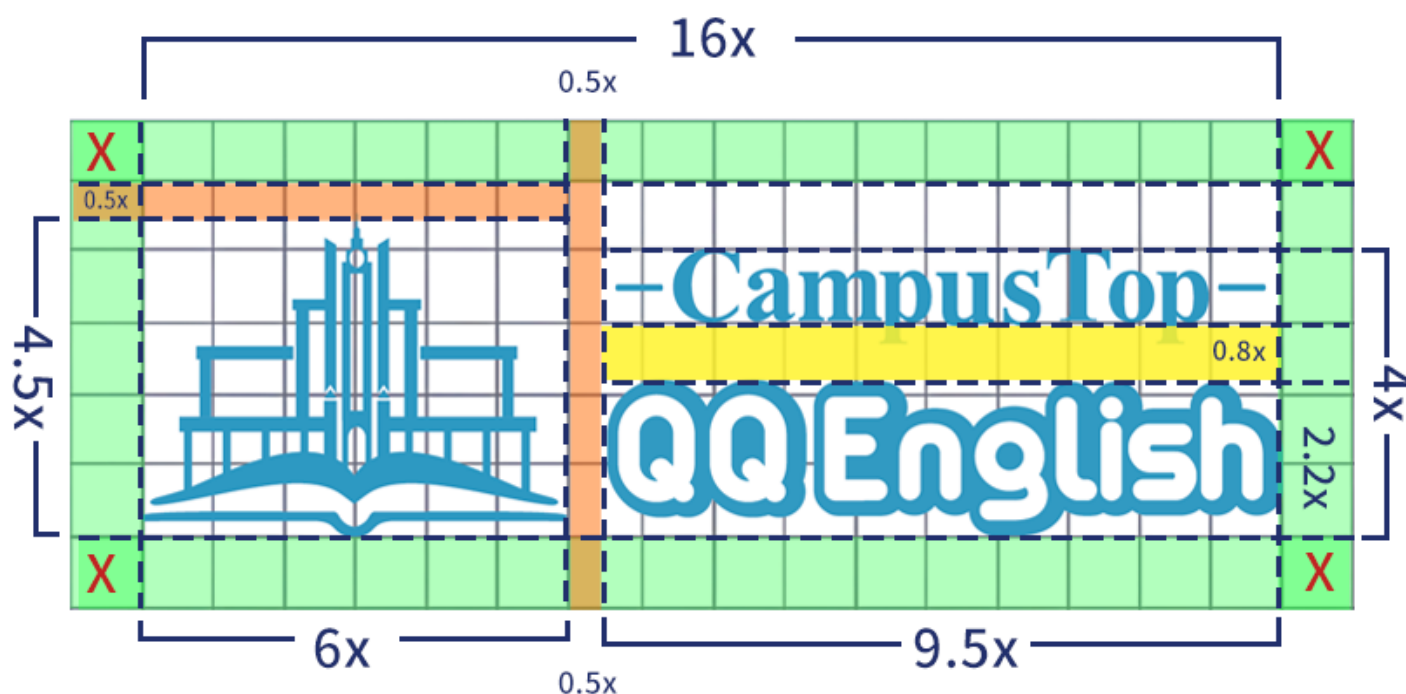
组合规范示意：

Campus Top QQEnglish Logo : ▼

Logo 全长：16 X

字体：（宽：9.5 x , 高：4x）

Logo 主体：（宽：6x; 高：4.5x）



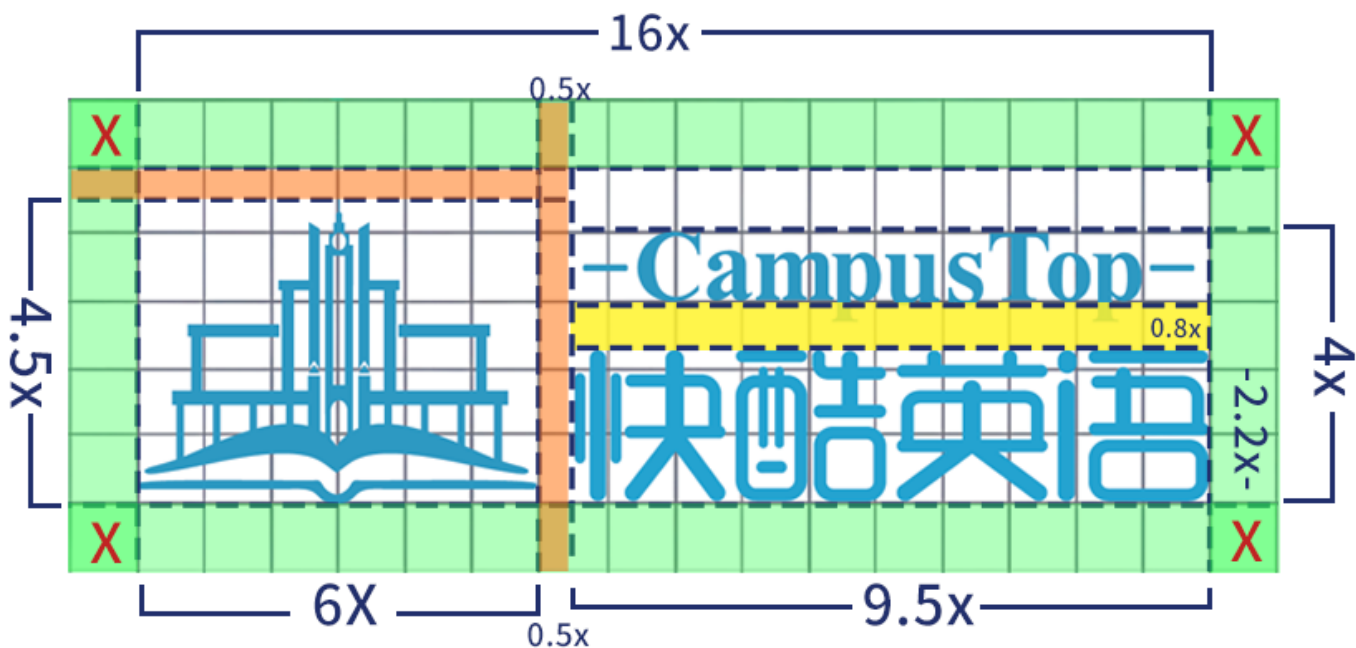
- **绿色范围：**标志不可侵入范围为1X
- **橙色范围：**标志间的距离为 0.5X
- **黄色范围：**Campus Top 与QQEnglish 间的距离为 0.8X

Campus Top 快酷英语 Logo : ▼

Logo 全长：16 X

字体：（宽：9.5 x , 高：4x）

Logo 主体：（宽：6x; 高：4.5x）



- **绿色范围：**标志不可侵入范围为 $1x$
- **橙色范围：**标志间的距离为 $0.5x$
- **黄色范围：**Campus Top 与快酷英语 间的距离为 $0.8x$

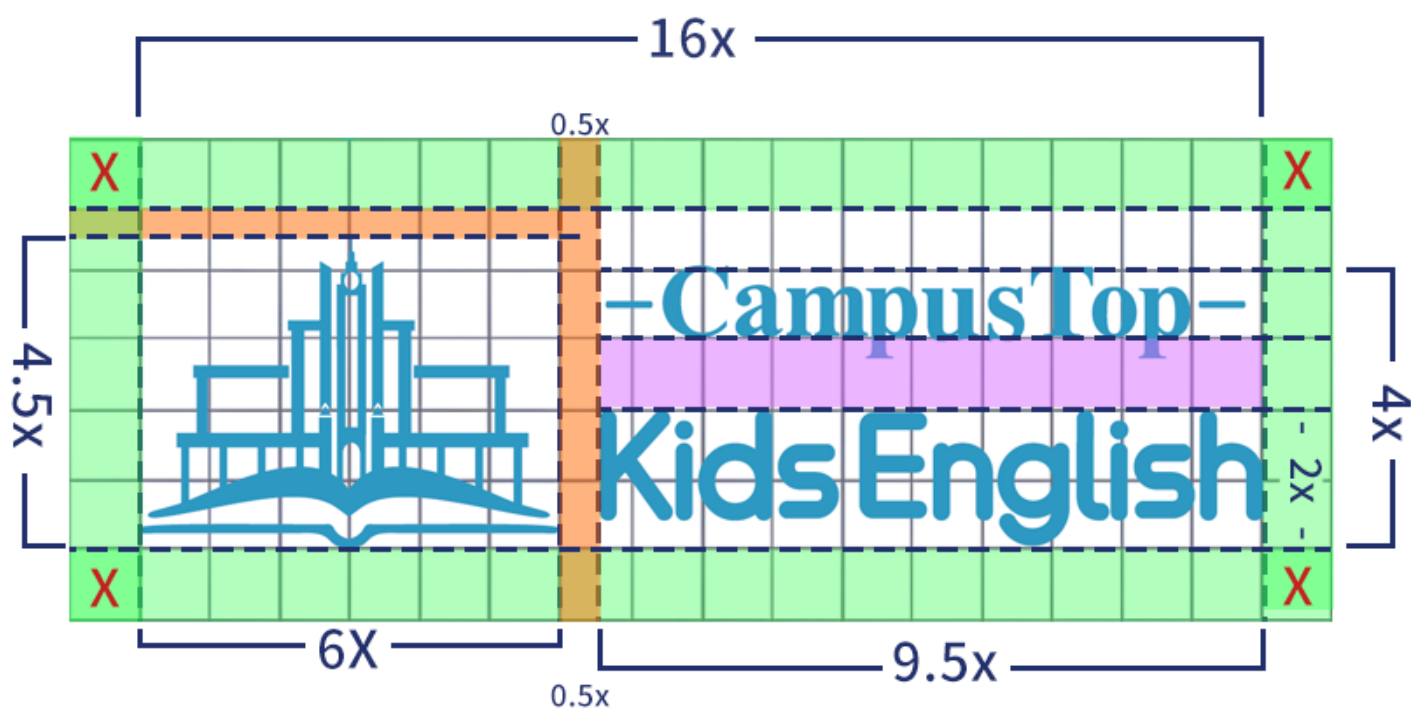
Campus Top Kids English Logo : ▼

Logo 全长： $16x$

字体：（宽： $9.5x$, 高： $4x$ ）

Logo 主体：（宽： $6x$; 高： $4.5x$ ）

Kids English 字体：优设鲨鱼菲特健康体



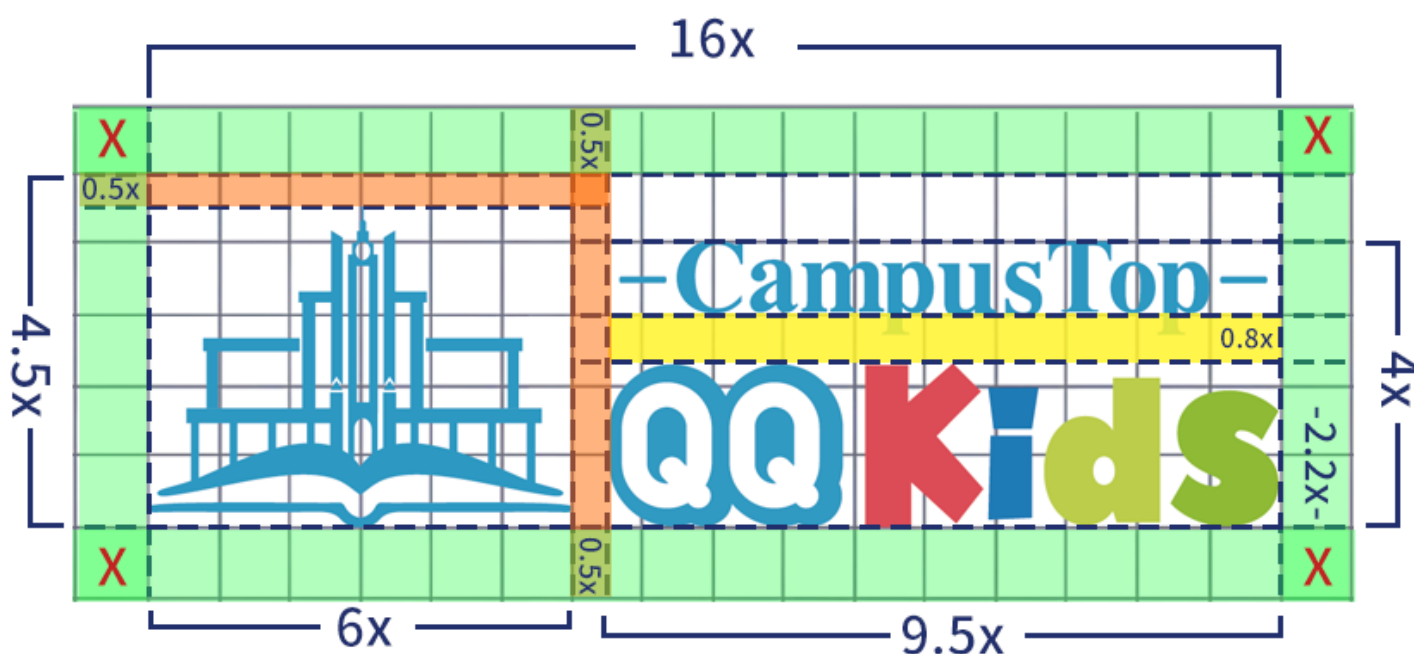
- **绿色范围**：标志不可侵入范围为1X
- **橙色范围**：标志间的距离为 0.5X
- **黄色范围**：Campus Top 与Kids English 间的距离为 1X

Campus Top QQ Kids Logo：▼

Logo 全长：16 X

字体：（宽：9.5 x , 高：4x）

Logo 主体：（宽：6x；高：4.5x）



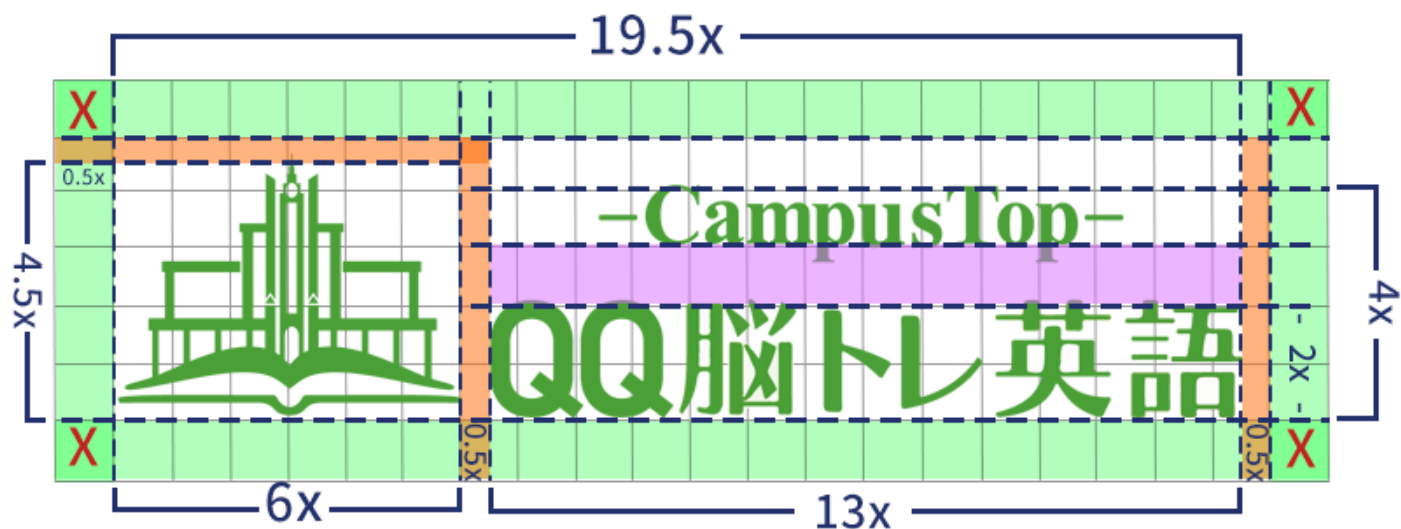
- **绿色范围**：标志不可侵入范围为1X
- **橙色范围**：标志间的距离为 0.5X
- **黄色范围**：Campus Top 与QQ kids 间的距离为 0.8X

Campus Top QQ脳トレ英語 Logo：▼

Logo 全长：19.5 X

字体：（宽：13 x , 高：4x）

Logo 主体：（宽：6x；高：4.5x）



- **绿色范围：**标志不可侵入范围为1X
- **橙色范围：**标志间的距离为 0.5X
- **紫色范围：** Campus Top 与QQ脳トレ英語 间的距离为 1X
- **紫色范围：** Campus Top 与Boost Coaching 间的距离为 1X

2. LOGO大小规范

大小规范示例：



印刷媒介标志最小应用尺寸为高20mm

实际应用中不得小于此尺寸



手机等终端电子媒介标志最小应用尺寸为高60px

实际应用中不得小于此尺寸



显示器电视等视屏媒介标志最小应用尺寸为高2in(英寸)

实际应用中不得小于此尺寸(1in=25.4mm)

3. 标准颜色示意

1、标准色

在应用标识时，标准色值如图所示，请严格遵照执行。



CampusTop

Pantong: #27aedf

C:70 M:12 Y:3 K:0

RGB:39、174、223

2、标准色（反白版）



Pantong: #ffffff

C:0 M:0 Y:0 K:0

RGB:255、255、255

4. LOGO用色及建议使用底色

0%								
10%								
20%								
30%								
40%								
50%								
60%								
70%								
80%								
90%								
100%								


- 1.在某些应用中可以使用单色的品牌标志。为确保标志清晰可见,请务必严格控制背景色的透明度。
- 2.使用者可以参考本色板衡量有色背景的透明度

5. 反白logo应用

如果背景色为“品牌标准蓝色”、“红色”、“金色”、“黑色”或者“彩色”背景时,则使用白色 LOGO；背景颜色过于复杂的情况下，
建议使用“品牌标准蓝色”背景加反白LOGO

6. LOGO禁止更改事项

- 1，禁止随意倾斜



- 2. 禁止半透明



3. 禁止使用标准色以外的颜色



4. 禁止随意拉伸变形



5. 禁止使用模糊



6. 禁止遮盖



如上列举常出现的错误应用示例，避免错误应用影响品牌形象。