

第4次作業-作業-HW4

學號：111111203

姓名：張紋綺

作業撰寫時間：40 (mins · 包含程式撰寫時間)

最後撰寫文件日期：2023/12/10

本份文件包含以下主題：(至少需下面兩項，若是有多者可以自行新增)



- ☒ 說明內容
- ☒ 個人認為完成作業須具備觀念



說明程式與內容



1.先fork在git clone倉庫

2.建立index.html檔案

3.在(style)裡輸入

```
<style>
    .menu {
        float: left;
        background-color:  #FF0000;
        min-width: 30%;
        border: 1px solid  blue;
        box-sizing: border-box;
    }

    .contentContainer {
        float: right;
        background-color:  #00FFFF;
        min-width: 50%;
        border: 1px solid  blue;
        box-sizing: border-box;
    }

    .functionContainer {
        float: right;
        background-color:  #00FFFF;
        min-width: 20%;
        border: 1px solid  blue;
        box-sizing: border-box;
    }
</style>
```

4.在(body)裡新增(menu) 、 (contentContainer) 、 (functionContainer)

```
<div class="menu">
  <ul>
    <li>連結1</li>
    <li>連結2</li>
  </ul>
</div>
<div class="contentContainer">
  內容區塊
</div>
<div class="functionContainer">
  內容區塊
</div>
```

5.git commit

6.git push

個人認為完成作業須具備觀念

這次的作業我瞭解了許多語法與CSS屬性，裡面有(min-width)是設置元素的最小寬度、(border: 1px solid blue)是設置元素邊框的屬性以及(box-sizing: border-box)是指定元素的盒模型 (Box Model) 的-sizing行為。