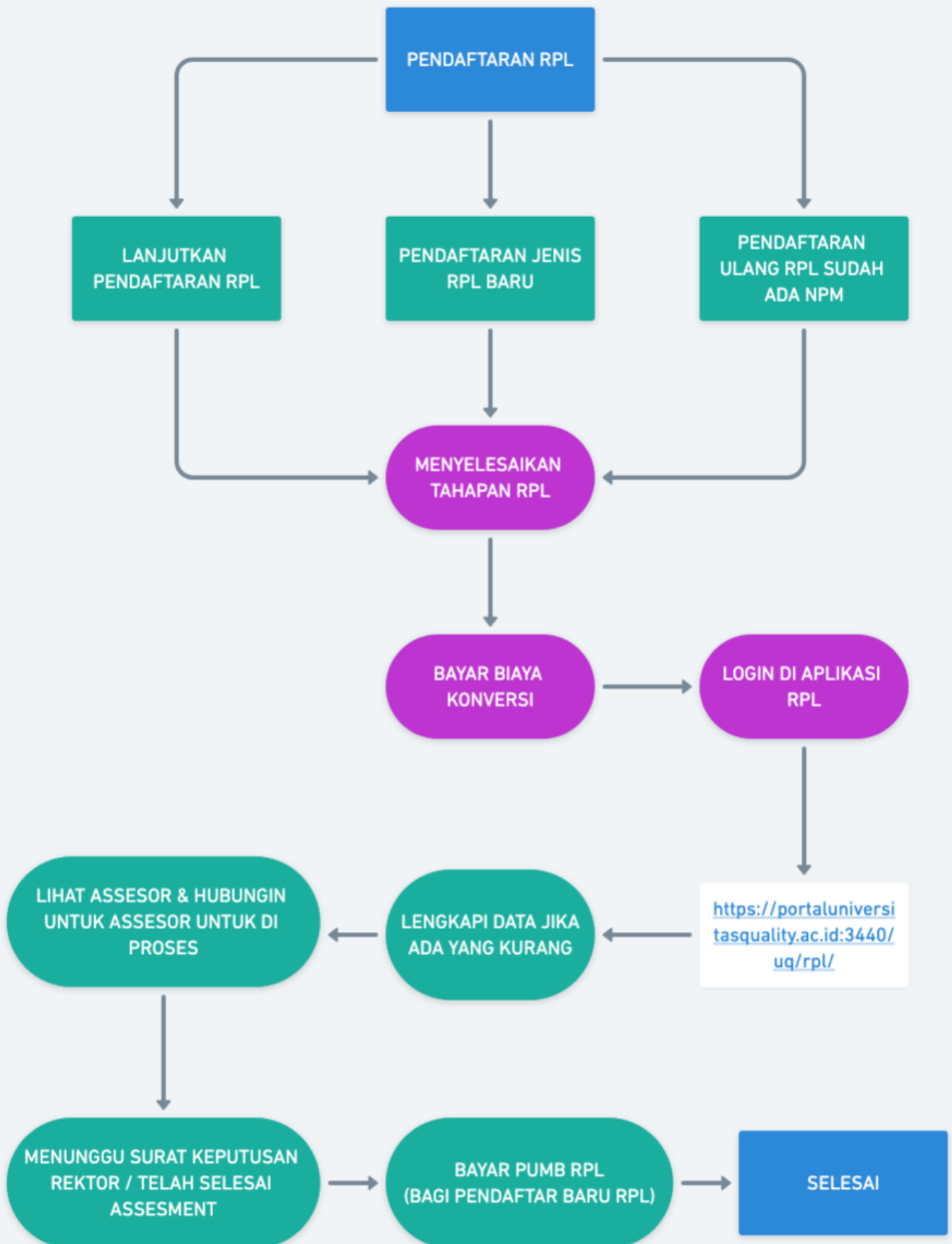
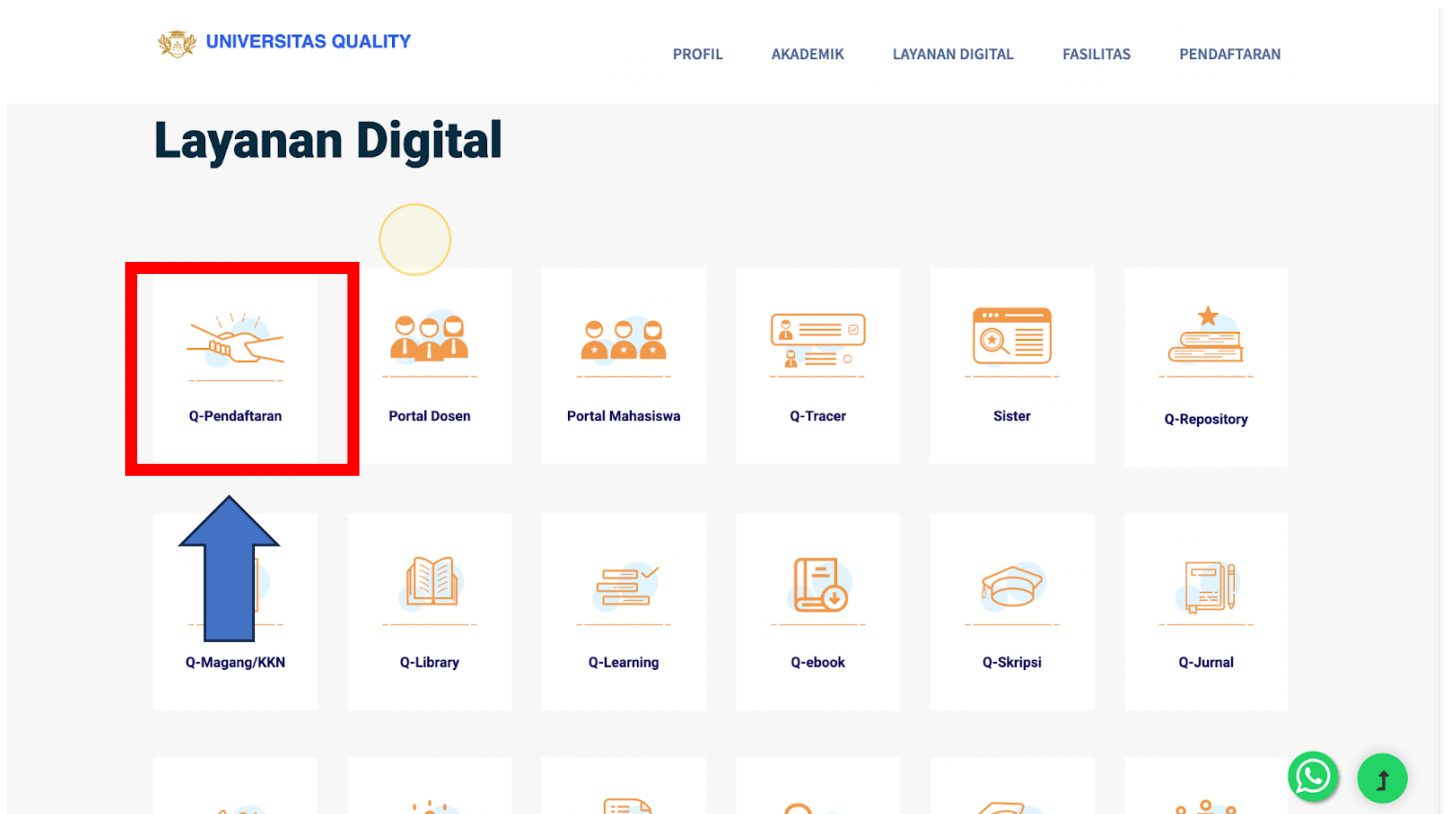


PENDAFTARAN MAHASISWA BARU JALUR RPL

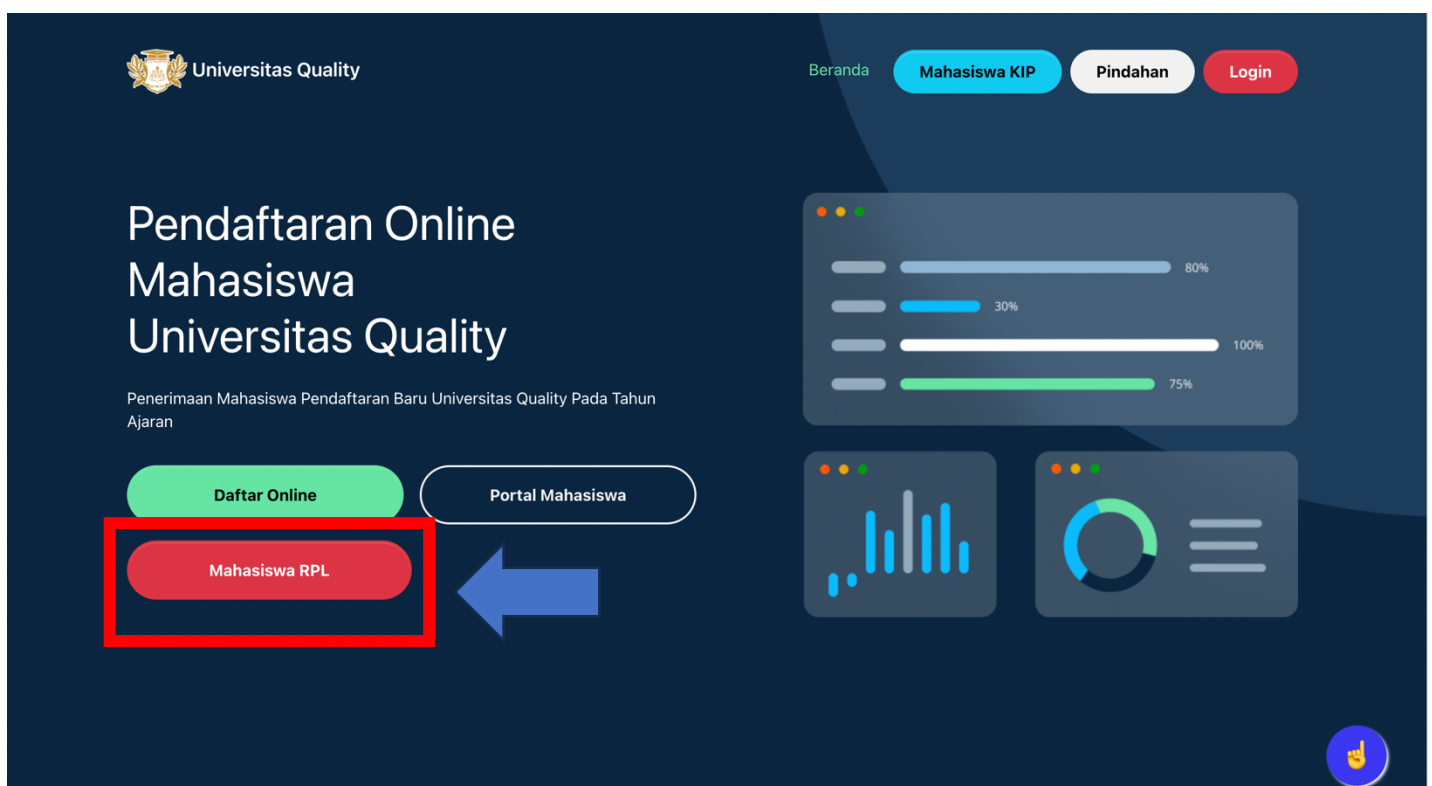


Buka halaman website utama Universitas Quality.

Lalu Scroll dan pilih pada bagian **Q-Pendaftaran**



Selanjutnya pilih pendaftaran **Mahasiswa RPL**



Selanjutnya pilih pada bagian seperti pada gambar berikut ini :



Keterangan :

- **Pernah Daftar**, untuk mahasiswa yang sudah daftar akan tetapi belum selesai pendaftaran.

Untuk ini mahasiswa bisa Masukkan kembali Email yang digunakan untuk menyelesaikan pendaftaran kembali.

- **Baru Daftar**, untuk mahasiswa yang akan melakukan pendaftaran baru dan belum pernah mendaftar.
- **Sudah PUMB**, untuk mahasiswa yang sudah mendapatkan NPM dan tinggal melakukan konversi ke RPL, sebelumnya masih status (PINDAHAN).

Untuk ini mahasiswa bisa Masukkan kembali Npm dan Password yang digunakan pada aplikasi Portal Mahasiswa.

MAHASISWA SUDAH SELESAI MELAKUKAN PENDAFTARAN RPL

Silahkan login di portal RPL

Untuk lokasi Medan

<https://portaluniversitasquality.ac.id:3440/uq/rpl/>

Untuk lokasi Berastagi

<https://portaluniversitasquality.ac.id:3440/uqb/rpl/>

silahkan login menggunakan Email dan Password yang sudah di kirim melalui Email masing-masing pendaftar.

Selanjutnya tinggal menunggu Assesor menyelesaikan hasil Assesment dan Konversi.

Untuk Mahasiswa dapat melihat **Data, Assesor, Kontak Assesor (untuk menyelesaikan konversi), Download surat pendaftaran RPL, Lengkapi data, Surat Keputusan Rektor dan Pembayaran PUMB untuk status RPL mahasiswa baru.**