

# Panduan Penggunaan Website Mentoring QLP

<https://mentoring.quarterlifeprojects.id/>

# Daftar Isi

- Penjelasan Halaman Utama Website Mentoring QLP
- Mendaftarkan Akun Mentor
- Melakukan Log In
- Mengisi Profil Mentor
- Mengubah Password Akun Mentor
- Menghapus Akun Mentor
- Membuat Jadwal Mentoring One-on-One

# Penjelasan Halaman Utama Website Mentoring QLP

# Home




Home Mentors

Log In

## Apapun masalahnya, pasti ada solusinya!

Platform ini mempertemukan kamu dengan mentor pilihan yang siap membantu kamu dalam mengembangkan potensi di masa quarter-life

Pilih kategori!



Merupakan halaman utama website mentoring Quarter Life Projects yang menjelaskan program mentoring beserta kategorinya

Daftar Isi

# Mentors

Personal Development

Career Preparation

Profession Insight

Social Relations

Financial Literacy

## Quarter Life Crisis Solving

Untuk kamu yang ingin menyelesaikan isu quarter life crisis yang dialami




Quarter Life Projects,  
M.Psi.


Working at Quarter Life  
Projects

Merupakan halaman daftar mentor yang siap melayani mentee sesuai bidang keahliannya

## Daftar Isi



# Detail Mentor

 [Home](#) [Mentors](#) [Log In](#)



Quarter Life Crisis SolvingPublic SpeakingMock Up InterviewPersonal & LinkedIn BrandingDigital MarketingSocial NetworkingBusiness Proposal & Cases

**Quarter Life Projects, M.Psi.**



Session Hour(s)  
**1 hour(s)**


Total Client(s)  
**1200**


Rating(s)  
**/5**

Konsultasi sekarang!

Merupakan halaman data diri mentor beserta jadwal mentoring yang sedang dibuka

# Pengaturan Profil

 [Home](#) [Mentors](#)




Pengaturan

Profil

Akun

## Edit Profil

Foto Profil



Ubah Foto Profil

Nama

Isi dengan nama lengkap (maksimal 3 kata) beserta gelar

E-mail

Pastikan bahwa email kamu bisa dihubungi oleh mentee

Merupakan halaman pengaturan profil untuk mengisi data diri mentor yang ditampilkan pada halaman detail mentor

# Pengaturan Akun

Home Mentors

Pengaturan

Profil

Akun

## Ubah Password

Password Baru

\*\*\*\*\*

Konfirmasi Password

\*\*\*\*\*

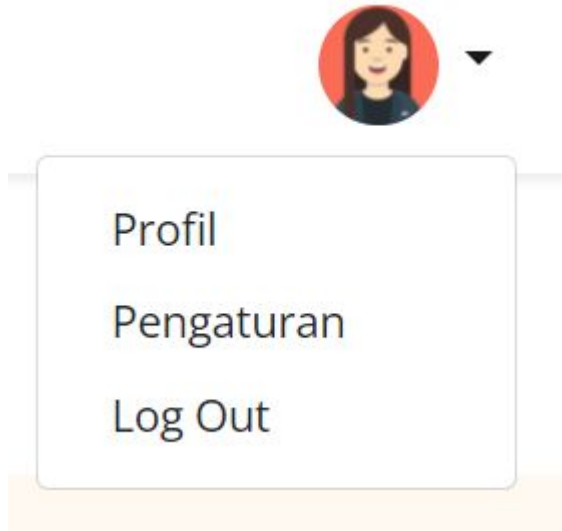
[Hapus Akun](#)

Simpan

Merupakan halaman pengaturan akun untuk mengubah password dan menghapus password



# Dropdown Profil



- **Profil:**  
Menampilkan profil mentor
- **Pengaturan:**  
Menampilkan form untuk mengedit profil ataupun akun
- **Log Out:**  
Tombol untuk keluar dari akun mentor

# Mendaftarkan Akun pada Website Mentoring QLP

Pada website Mentoring QLP, klik tombol Log In pada pojok kanan atas




Home Mentors

Log In

# Apapun masalahnya, pasti ada solusinya!

Platform ini mempertemukan kamu dengan mentor pilihan yang siap membantu kamu dalam mengembangkan potensi di masa quarter-life

Pilih kategori!



Daftar Isi

Pada halaman Log In, klik tombol “Daftar sekarang!”



Home Mentors

Log In

## Login

Section ini hanya diperuntukkan mentor saja

quarterlife.projects@gmail.com

.....

Belum punya akun? [Daftar sekarang!](#)

Log In



Daftar Isi

Isi nama, email, password, dan kode unik khusus mentor, yaitu **iCA5iyLOnX**.  
Kemudian klik “Register”



[Home](#) [Mentors](#)

[Log In](#)

## Register

Sudah punya akun? [Masuk sekarang!](#)

Register

## Daftar Isi



Jika pendaftaran akun berhasil, maka akan muncul halaman pengaturan profil



Home Mentors



## Pengaturan

Profil

Akun

## Edit Profil

Foto Profil



Ubah Foto Profil

Nama

Quarter Life Projects

Isi dengan nama lengkap (maksimal 3 kata) beserta gelar

E-mail

quarterlife.projects@gmail.com

Pastikan bahwa email kamu bisa dihubungi oleh mentee

# Melakukan Log In pada Website Mentoring QLP

Pada website Mentoring QLP, klik tombol Log In pada pojok kanan atas




Home Mentors

Log In

# Apapun masalahnya, pasti ada solusinya!

Platform ini mempertemukan kamu dengan mentor pilihan yang siap membantu kamu dalam mengembangkan potensi di masa quarter-life

Pilih kategori!



Daftar Isi



Pada halaman Log In, isi email dan password sesuai akun yang sudah terdaftar



Home Mentors

Log In

## Login

Section ini hanya diperuntukkan mentor saja

quarterlife.projects@gmail.com

.....

Belum punya akun? [Daftar sekarang!](#)

Log In

Daftar Isi



Jika log in akun berhasil, maka akan muncul halaman pengaturan profil



Home Mentors



## Pengaturan

Profil

Akun

## Edit Profil

Foto Profil



Ubah Foto Profil

Nama

Quarter Life Projects

Isi dengan nama lengkap (maksimal 3 kata) beserta gelar

E-mail

quarterlife.projects@gmail.com

Pastikan bahwa email kamu bisa dihubungi oleh mentee

# Mengisi Profil Mentor pada Website Mentoring QLP

Pastikan bahwa akun sudah berhasil masuk ke halaman pengaturan profil



Home Mentors



## Pengaturan

Profil

Akun

## Edit Profil

Foto Profil



Ubah Foto Profil

Nama

Quarter Life Projects

Isi dengan nama lengkap (maksimal 3 kata) beserta gelar

E-mail

quarterlife.projects@gmail.com

Pastikan bahwa email kamu bisa dihubungi oleh mentee

## Isi data diri sesuai dengan form yang telah disediakan

### Foto Profil



Ubah Foto Profil

### Nama

Quarter Life Projects

Isi dengan nama lengkap (maksimal 3 kata) beserta gelar

### E-mail

quarterlife.projects@gmail.com

Pastikan bahwa email kamu bisa dihubungi oleh mentee

### Deskripsi Singkat

Bekerja di Quarter Life Projects

Deskripsi singkat akan ditampilkan di halaman mentors

- **Foto profil:**  
Isi dengan foto resmi
- **Nama:**  
Isi nama lengkap beserta gelar
- **E-mail:**  
Isi dengan e-mail yang bisa dihubungi oleh mentee
- **Deskripsi singkat:**  
Isi dengan deskripsi singkat yang paling menggambarkan diri kamu. Isi dengan 3-6 kata

# Isi data diri sesuai dengan form yang telah disediakan

## Akun LinkedIn

<https://www.linkedin.com/company/quarter-life-projects>

Contoh: <https://www.linkedin.com/company/quarter-life-projects/>

## Expertise

Personal Development	Career Preparation	Profession Insight	Social Relations	Financial Literacy
<input type="checkbox"/> Quarter Life Crisis Solving <input type="checkbox"/> Public Speaking <input type="checkbox"/> Time Management <input type="checkbox"/> Work-life Balance	<input type="checkbox"/> CV / Resume Review <input checked="" type="checkbox"/> Mock Up Interview <input type="checkbox"/> FGD Preparation <input type="checkbox"/> Personal & LinkedIn Branding <input type="checkbox"/> Value for Career (Ikigai)	<input checked="" type="checkbox"/> Digital Marketing	<input type="checkbox"/> Social Networking <input type="checkbox"/> Scholarship <input type="checkbox"/> National Exposure <input type="checkbox"/> International Exposure <input type="checkbox"/> Conflic Resolutions for Romantic Relations	<input type="checkbox"/> Investing & Money Management <input type="checkbox"/> Business Proposal & Cases

- **Akun LinkedIn:**  
Isi dengan tautan akun LinkedIn
- **Expertise:**  
Isi keahlian sesuai pengumuman kelulusan

## Isi data diri sesuai dengan form yang telah disediakan

### Mentoring Hour(s)

Waktu mentoring yang sudah mentor keluarkan selama ini di Quarter Life Projects

### Total Session(s)

Berapa mentee yang sudah ditangani oleh mentor di Quarter Life Projects

### Profil Lengkap

**B I U** | **A** | |

Lorem ipsum dolor sit amet, consectetur adipiscing elit. Nunc vitae erat tristique, lacinia enim vitae, molestie tellus. In fermentum eros vel finibus maximus. Aenean urna leo, aliquet a nunc non,

- **Mentoring Hour(s):**  
Waktu mentoring yang sudah mentor keluarkan selama ini di Quarter Life Projects
- **Total Session(s):**  
Jumlah mentee yang sudah ditangani oleh mentor di Quarter Life Projects
- **Profil lengkap:**  
Isi dengan profil diri secara lengkap

## Isi data diri sesuai dengan form yang telah disediakan

### Background Pekerjaan

**B I U** | **A** |     |      

- Lorem ipsum dolor sit amet, consectetur adipiscing elit.
- In ac lacus ac diam luctus dapibus ut id turpis.
- Suspendisse vulputate, massa sed interdum elementum.

### Penghargaan

**B I U** | **A** |     |      

- Lorem ipsum dolor sit amet, consectetur adipiscing elit.
- In ac lacus ac diam luctus dapibus ut id turpis.
- Suspendisse vulputate, massa sed interdum elementum.

### Link Jadwal Consulting One on One (Calendly)

<https://calendly.com/quarterlifeprojects/consulting-mentor>

Contoh: <https://calendly.com/quarterlifeprojects/consulting-mentor>

- **Background pekerjaan:**  
Isi dengan pekerjaan / magang / volunteer yang pernah dilakukan
- **Penghargaan:**  
Isi dengan penghargaan yang pernah diperoleh
- **Link jadwal consulting:**  
Isi dengan tautan consulting yang dibuat di Calendly



Jika perubahan pada profil berhasil, maka akan muncul sebuah alert bahwa perubahan telah berhasil dilakukan



Home Mentors



## Pengaturan

Profil

Akun

Data profil berhasil diubah



## Edit Profil

### Foto Profil



Ubah Foto Profil

### Nama

Quarter Life Projects

Isi dengan nama lengkap (maksimal 3 kata) beserta gelar

# Mengubah Password Akun Mentor pada Website Mentoring QLP

Pada halaman pengaturan, klik section akun



Home Mentors



## Pengaturan

Profil

Akun

## Edit Profil

Foto Profil



Ubah Foto Profil

Nama

Quarter Life Projects

Isi dengan nama lengkap (maksimal 3 kata) beserta gelar

E-mail

quarterlife.projects@gmail.com

Pastikan bahwa email kamu bisa dihubungi oleh mentee

Pada halaman pengaturan akun, ketik password baru dan konfirmasi password baru untuk mengubah password akun



Home Mentors



## Pengaturan

Profil

Akun

## Ubah Password

Password Baru

.....

Konfirmasi Password

.....

Hapus Akun

Simpan

Jika perubahan password berhasil, maka akan muncul alert yang menandakan bahwa password berhasil di ubah



Home Mentors



## Pengaturan

Profil

Akun

Password berhasil diubah



### Ubah Password

Password Baru

Konfirmasi Password

Hapus Akun

Simpan

# Menghapus Akun Mentor pada Website Mentoring QLP

Pada halaman pengaturan, klik section akun



Home Mentors



## Pengaturan

Profil

Akun

## Edit Profil

Foto Profil



Ubah Foto Profil

Nama

Quarter Life Projects

Isi dengan nama lengkap (maksimal 3 kata) beserta gelar

E-mail

quarterlife.projects@gmail.com

Pastikan bahwa email kamu bisa dihubungi oleh mentee

Pada halaman pengaturan akun, klik tautan “Hapus Akun”



Home Mentors



## Pengaturan

Profil

Akun

## Ubah Password

Password Baru

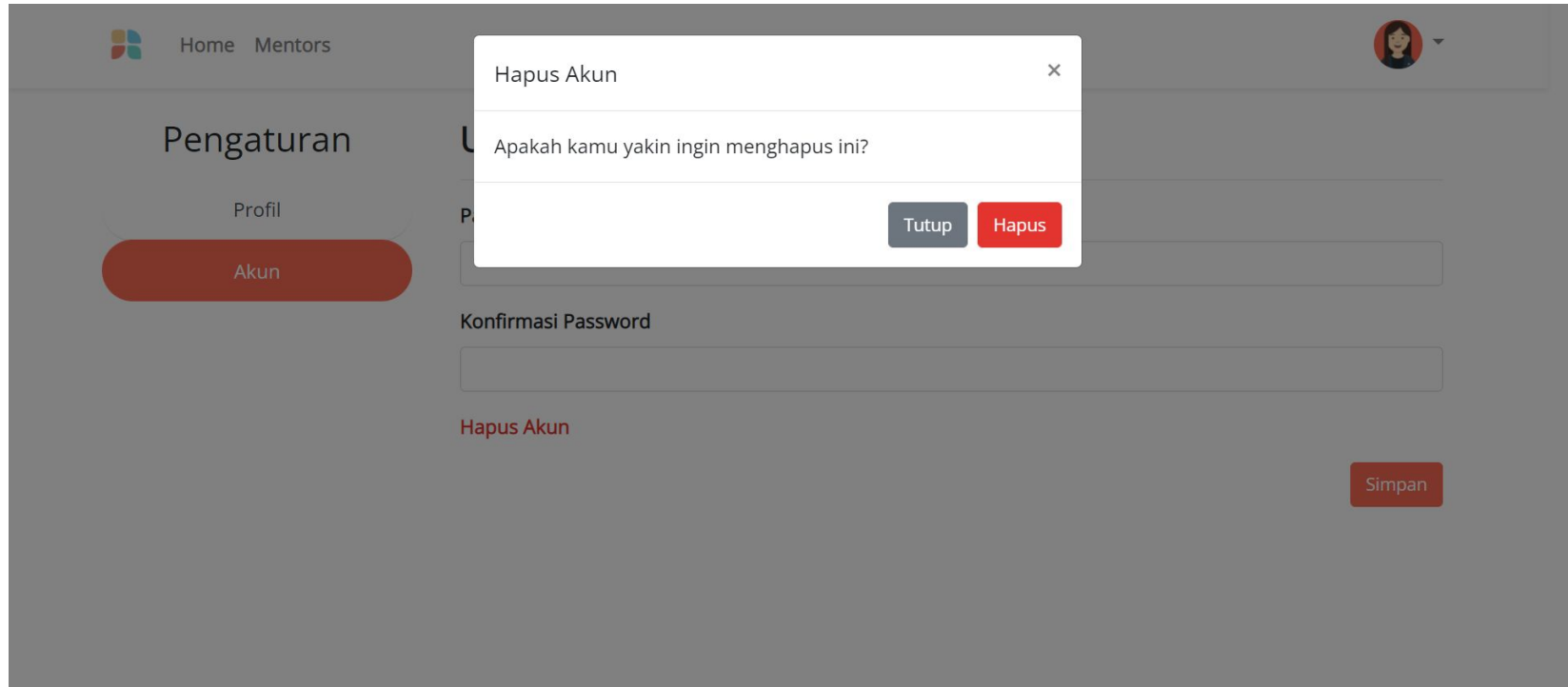
Konfirmasi Password

Hapus Akun

Simpan



Sebelum menghapus akun, akan ada sebuah peringatan penghapusan akun. Jika ingin menghapus akun, klik “Hapus”



Jika akun berhasil dihapus, maka akan kembali ke halaman Home




Home Mentors

Log In

# Apapun masalahnya, pasti ada solusinya!

Platform ini mempertemukan kamu dengan mentor pilihan yang siap membantu kamu dalam mengembangkan potensi di masa quarter-life

Pilih kategori!



# Membuat Jadwal Mentoring One-on-One pada Calendly

Kunjungi <https://calendly.com/>. Pastikan bahwa akun Calendly sudah dibuat. Jika belum membuat akun, silakan membuat akun Calendly.



Individuals

Teams

Enterprise

Product ▾

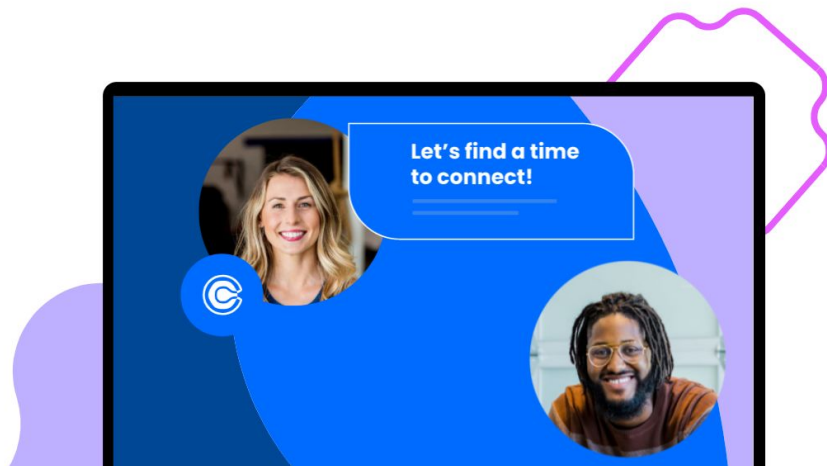
Pricing

Resources ▾

My Account

# Easy scheduling ahead

Calendly is your hub for scheduling meetings  
professionally and efficiently, eliminating the hassle of



## Daftar Isi

Pada halaman utama, klik “Create” untuk membuat event baru

The screenshot shows the 'My Calendly' dashboard. At the top right is a blue '+ Create' button. Below it, on the right side, is a menu with two options: 'Event type' (with a calendar icon) and 'One-off meeting' (with a ticket icon). A red arrow points to the 'Event type' option. The main area on the left shows a 'Filter' search bar, a profile for 'Quarter Life Projects' with the URL 'calendly.com/quarterlifeprojects', and a card for a 'Consulting Mentor' event (30 mins, One-on-One) with a 'View booking page' link, 'Copy link' button, and 'Share' button. A 'Getting started' button with a bell icon is at the bottom right. A vertical 'Feedback' button is on the far right edge.

My Calendly ▾

Event Types Scheduled Events Workflows

Filter

Quarter Life Projects  
[calendly.com/quarterlifeprojects](https://calendly.com/quarterlifeprojects)

Consulting Mentor  
30 mins, One-on-One  
[View booking page](#)  
[Copy link](#) [Share](#)

+ Create


Event type  
Create a new template for your regularly scheduled events.

One-off meeting  
Invite someone to pick a time to meet with you.

Feedback


Getting started 🔔

Pada halaman Create New Event Type, pilih One-on-One event

[Home](#) [Availability](#) [Integrations](#) [Help](#) [Account](#)


[< Back](#)

### Create New Event Type



**One-on-One**  
Let an invitee pick a time to meet with you.

Create



**Group**  
Let multiple invitees meet with you at one time.

Create

Want to host shared events with others? Add members to your account

[Invite members](#)

Getting started


Feedback

## Isi data event sesuai dengan form yang tersedia

**Event name \*** ?






Mentoring Quarter Life Projects

**Location \*** ?


 Google Meet [Edit](#) ×


Want to offer choices to your invitee?  
[Add a location option](#)

**Description/Instructions** ?

  **B** *I* U   

Ini adalah contoh jadwal mentoring CV





- **Event name:**  
Isi dengan nama acara
- **Location:**  
Isi dengan lokasi event  
(disarankan Google Meet)
- **Description:**  
Isi dengan deskripsi event

Isi data event sesuai dengan form yang tersedia

**Event link \*** ?

calendly.com/quarterlifeprojects/

mentoring-quarter-life-projects

**Event color \*** ?

☐ ☐ ☐ ☒ ☐ ☐ ☐ ☐ ☐ ☐

**Next**

Cancel

Feedback

- **Event link:**  
Isi dengan link event yang mudah diingat
- **Event color:**  
Isi warna event sesuai selera




## Isi data event sesuai dengan form yang tersedia

### Date range

Set a range of dates when you can accept meetings.

Invitees can schedule...

☒ 60 calendar days 

into the future

☐ Within a date range

☐ Indefinitely into the future

Feedback

### Duration

Define how long your event will be. It can be as long as 12 hours.

60 min 



- **Date range:**  
Merupakan range tanggal mentee dapat melakukan booking jadwal mentoring
- **Duration:**  
Merupakan durasi event berlangsung

## Isi data event sesuai dengan form yang tersedia

### How do you want to offer your availability for this event type?

Select one of your schedules or define custom hours specific to this type of event.

Use an existing schedule

Set custom hours

### Which schedule do you want to use?



Working hours



Indochina Time

Weekly hours

Date overrides

SUN

07:00 – 20:00

MON

07:00 – 20:00

TUE

07:00 – 20:00

Feedback

- **How do you want to offer your availability for this event type?**  
Merupakan waktu yang disediakan mentor untuk melakukan mentoring. Klik “Set custom hours” untuk mengatur waktu sesuai keinginan

How do you want to offer your availability for this event type?

Use an existing schedule **Set custom hours**

Select one of your schedules or define custom hours specific to this type of event.

TIME ZONE  
Indochina Time [Change as new schedule](#) [List view](#) [Calendar view](#)

**Set your weekly hours**

<input type="checkbox"/>	SUN	Unavailable		+	□
<input checked="" type="checkbox"/>	MON	09:00 - 17:00	🗑	+	□
<input type="checkbox"/>	TUE	Unavailable		+	□

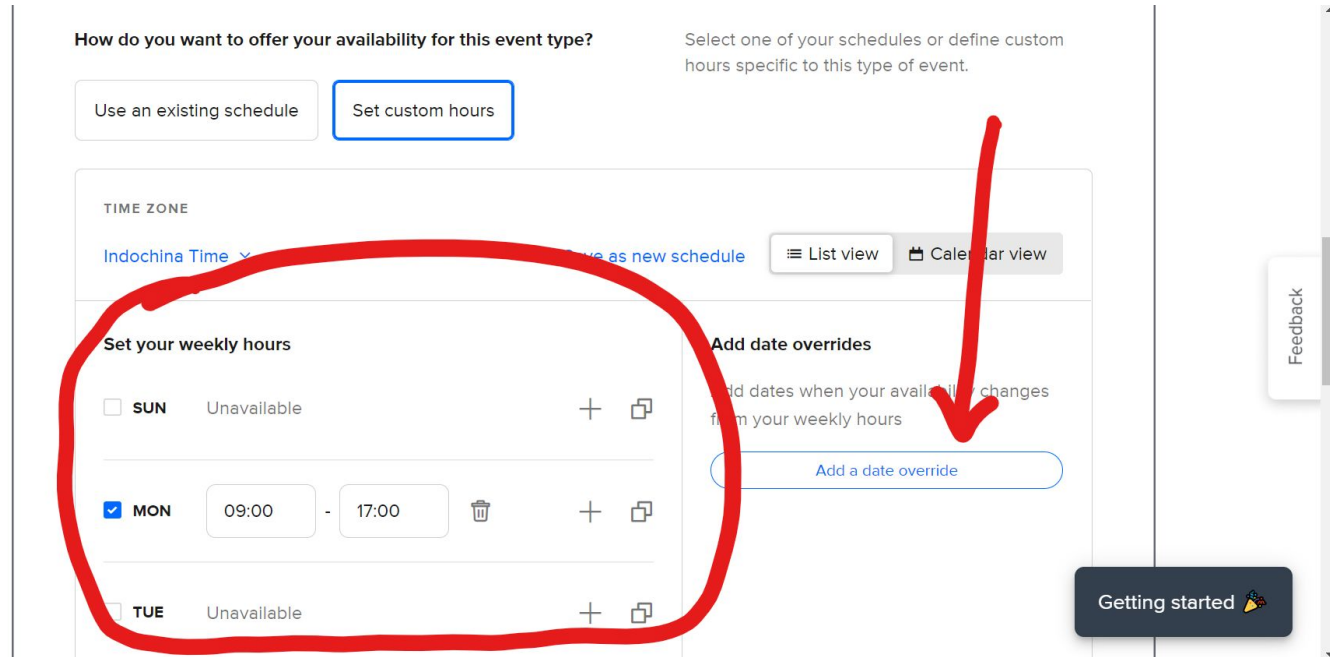
**Add date overrides**

Add dates when your availability changes from your weekly hours

[Add a date override](#)

Feedback

Getting started 📌





Kita bisa mengatur waktu mentoring secara rutin tiap minggu (seperti pada gambar yang dilingkari) ataupun mengatur waktu melalui "Add a date overrides"



Select the date(s) you want to assign specific hours

November 2021

SUN	MON	TUE	WED	THU	FRI	SAT
	1	2	3	4	5	6
7	8	9	10	11	12	13
14	15	16	17	18	19	20
21	22	23	24	25	26	27
28	29	30				

What hours are you available?

07:00 - 08:00  

Pada halaman “Add a date overrides”, pilih tanggal yang diinginkan dengan mengklik tanggal yang diinginkan serta mengisi waktu mentoring. Klik “Apply” untuk melanjutkan

## Isi data event sesuai dengan form yang tersedia

### Want to add time before or after your events?

Give yourself some buffer time to prepare for or wrap up from booked Calendly events.

Mentoring Quarter Life Projects

Feedback

☐ Before event

15 min



☐ After event

15 min








Daftar Isi

- **Want to add time before or after your event?**  
Merupakan opsi penambahan waktu sebelum dan sesudah event yang biasanya digunakan untuk memberikan waktu tambahan untuk undangan

Proses pembuatan event sudah selesai. Namun, ada pengaturan tambahan yang bisa ditambahkan untuk melengkapi event yang dibuat, misalkan **Invitee Question**

#### Additional Options

	<b>Invitee Questions</b> Name, Email + 1 question
	<b>Workflows</b> <a href="#">TRY IT</a> Set up automations around your events, such as email and text notifications, thank you emails, etc.
	<b>Notifications and Cancellation Policy</b> Calendar Invitations, No Reminders
	<b>Confirmation Page</b> Calendly confirmation page, no active links
	<b>Collect Payments</b> no payment method

Ubah pertanyaan untuk mentee sesuai dengan format yang diinginkan. Jika ingin menambahkan pertanyaan, klik “Add New Question”. Klik “Save & Close” untuk menyimpan

#### Additional Options

Invitee Questions

Name, Email + 1 question

Cancel

Save & Close

Name \*

Email \*

Add Guests

1 ↑

Ceritakan permasalahanmu yang ingin kamu konsultasikan

+ Add New Question

Cancel

Save & Close



**Edit Question**


**Question \***

Ceritakan permasalahanmu yang ingin  
kamu konsultasikan

☒ ON ☐ Required

**Answer Type**

 Multiple Lines 

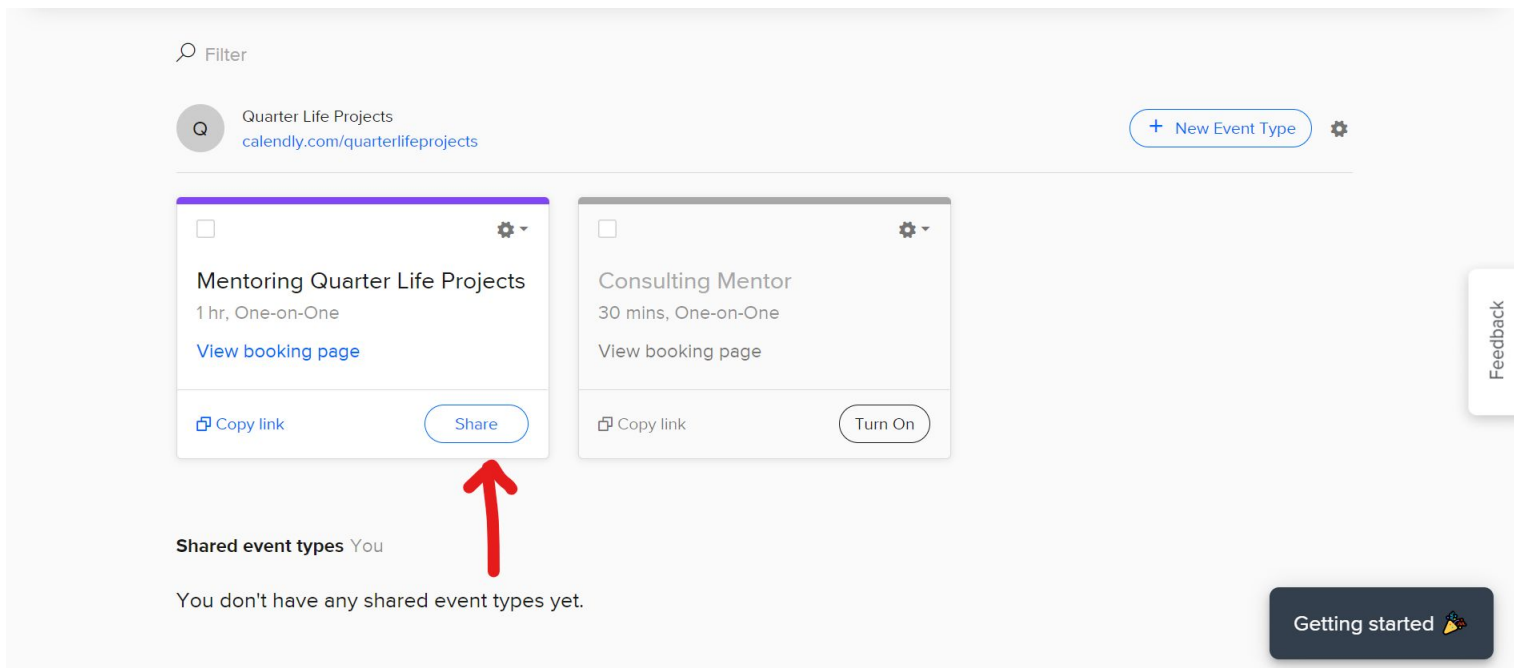
 Delete Question

**Apply** **Cancel**

Untuk menambah / mengubah pertanyaan, tulis pertanyaan di form yang telah disediakan dan atur jenis jawaban. Klik Apply untuk menyimpan.



Untuk membagikan link event, kembali ke halaman home, kemudian klik tombol “Share”



Pada halaman share, copy link pada form yang telah disediakan. Kemudian, masukkan link tersebut ke dalam profil pada website mentoring

The screenshot shows a 'Share a link' modal for a Calendly event titled 'Mentoring Quarter Life Projects'. The event is 1 hour long and is a 'One-on-One' type. The modal has three tabs: 'Share a link' (selected), 'Add times to email', and 'Add to website'. Under the 'Share a link' tab, there is a text input field containing the URL 'https://calendly.com/quarterlifeprojects/mentoring-r'. Below the input field, there is a toggle switch for 'Let this link expire after the first booking', which is currently turned off. A 'Preview Availability' link is also present. At the bottom of the modal, there are three buttons: 'Close', 'Copy Link' (highlighted in blue), and 'Getting started' (with a play icon). The background shows a blurred view of the event's booking page, including a 'Filter' button, a search bar, and a 'View booking' link.