




	MANCHON	BAC
	Ø15	A6
	Ø16	A7
	Ø20	A8


	RACCORD MALE	BAC
	1/2M x Ø15	B6
	1/2M x Ø16	B7
	3/4M x Ø20	B8
	3/4M x Ø16	B9
	3/4M x Ø18	B10


	RACCORD F ECROU LIBRE	BAC
	1/2F x Ø15	C6
	1/2F x Ø16	C7
	3/4F x Ø16	C8
	3/4F x Ø20	C9


	JONCTION REDUITE	BAC
	Ø16 x Ø15	D6
	Ø18 x Ø16	D7
	Ø20 x Ø16	D8


	CULASSE	BAC
	1/2F x Ø16	F9
	1/2F x Ø15	G9


	COUDE ÉGAL	BAC
	Ø15	F6
	Ø16	F7
	Ø20	F8


	COUDE MALE	BAC
	1/2M x Ø16	E6
	3/4M x Ø20	E7


	COUDE F ECROU LIBRE	BAC
	1/2F x Ø16	E8
	3/4F x Ø20	E9


	VANNE ECROU LIBRE	BAC
	1/2F x Ø16	C10



	BOUCHON	BAC
	Ø15	H6
	Ø16	H7
	Ø20	H8

	TE ÉGAL	BAC
	Ø15	G6
	Ø16	G7
	Ø20	G8

	TE REDUIT	BAC
	Ø20x Ø16 x Ø20	D9

	TE FEMELLE	BAC
	Ø16x 1/2 x Ø16	A9

	TE MALE	BAC
	Ø20x 16 x Ø20	A10

 	INSERT	BAC
	Ø16	D10
	Ø20	E10
	Bague démontage	F10