

虎码输入法鼠须管挂接教程

- 1. 注意，安装过程中将会重启计算机，请提前保存好其他数据。
- 2. 下载鼠须管输入法 <https://github.com/rime/squirrel/releases>

ReleasesTags

Find a release

3 weeks ago

github-actions

0.16.2

d095735

Compare

0.16.2Latest

須知

- 升級安裝後遇輸入法不可用，須手動重新添加 #704

主要更新

- 更新 Rime 核心算法庫至 1.8.5
- 修復：橫向候選欄 Tab 鍵應當用作移動插入點 rime/librime#609
- 修復：macOS Mojave 及以下版本單擊 Shift 等修飾鍵失效 #715
- 修復：全新安裝只添加一個輸入法選項（簡體中文） #714

Change log since 0.16.1:

- d095735 chore(release): 0.16.2 🎉
- d36863d update librime to 1.8.5
- 5c2b7e6 fix: modifier change event in older macOS
- 3bc6c2c fix: install one input mode or keep previous ones
- fbd430d build(make_archive): fix app archive download url

Assets3

Squirrel-0.16.2.zip21.7 MB3 weeks ago

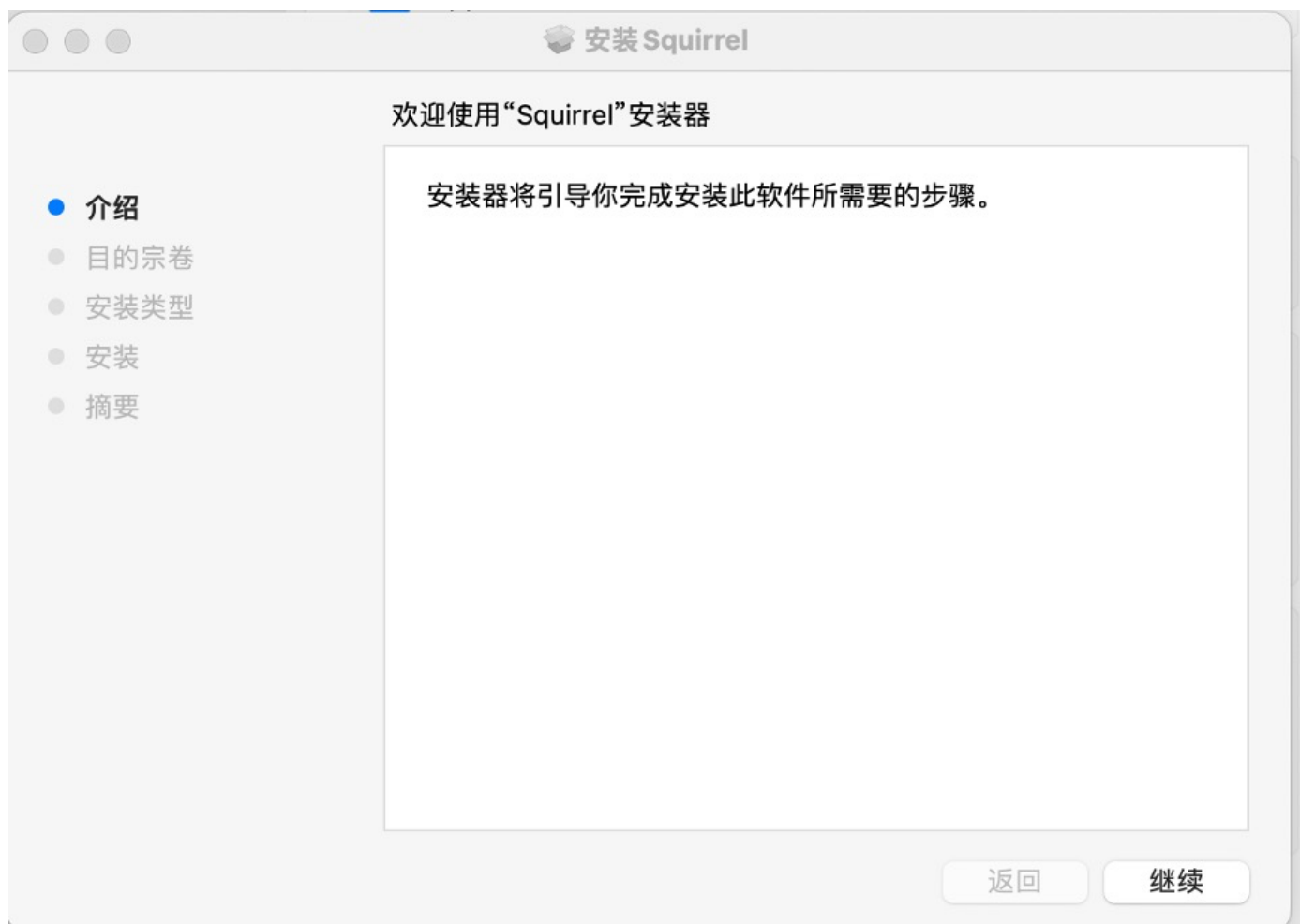
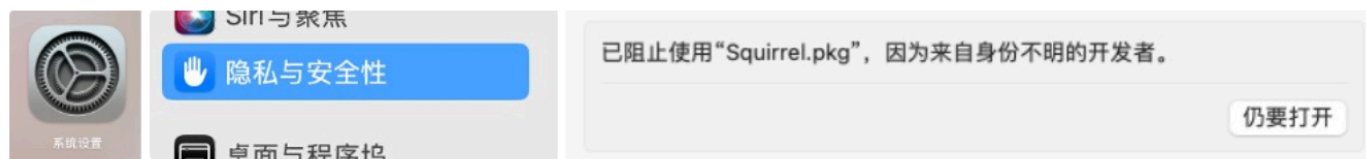
Source code (zip)3 weeks ago

Source code (tar.gz)3 weeks ago

1122

13 people reacted

3. 左键双击 Squirrel.pkg 打开文件，如果提示“无法打开'Squirrel.pkg'，因为它来自身份不明的开发者”，请到【系统设置-隐私与安全性】中，找到并左键点击【仍要打开】，输入计算机密码后打开，之后按提示安装程序。



- 3. 安装结束后，重启计算机。
- 4. 在系统界面右上角左键点击输入法图标，如果没有找到鼠须管，到【系统设置-键盘-文字输入-输入法】中，左键点击【编辑】，左键点击左下角【+号键】，在【简体中文】里找到鼠须管并点击右下角添加。



浏览正在使用的语言并选择要添加的输入法：

简体中文

英语

阿尔巴尼亚语

阿拉伯语

阿姆哈拉语

阿帕奇语（西方）

阿萨姆语

阿塞拜疆语

阿伊努语

爱尔兰语

爱沙尼亚语

鼠须管

画 简体笔画

拼 简体拼音

写 简体手写

双 简体双拼

五 简体五笔

键盘布局不可用

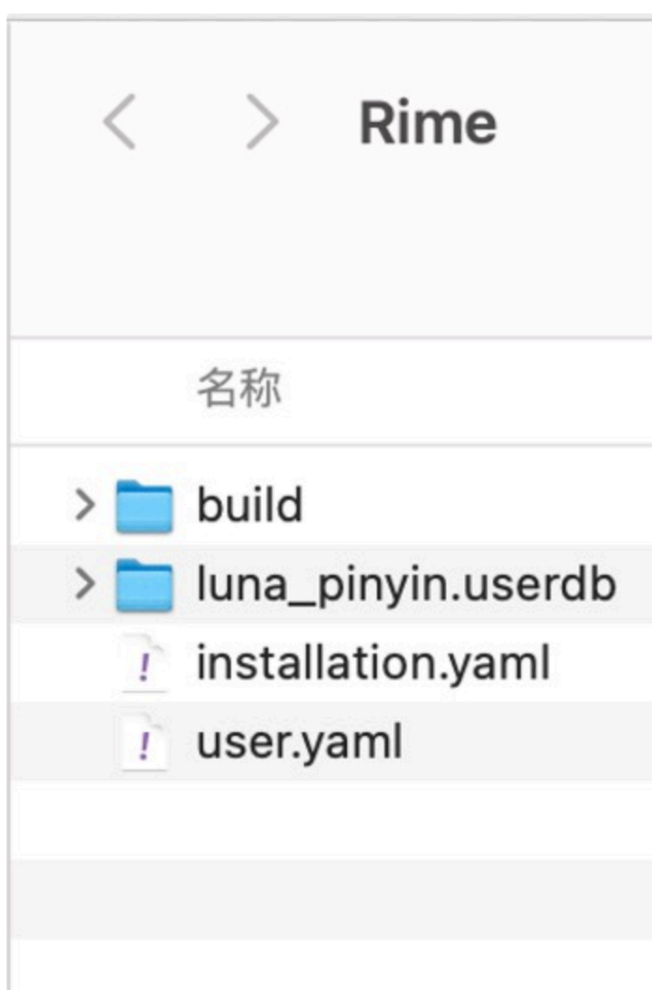
取消

添加

5. 在系统右上角找到输入法图标，点击切换到鼠须管输入法。



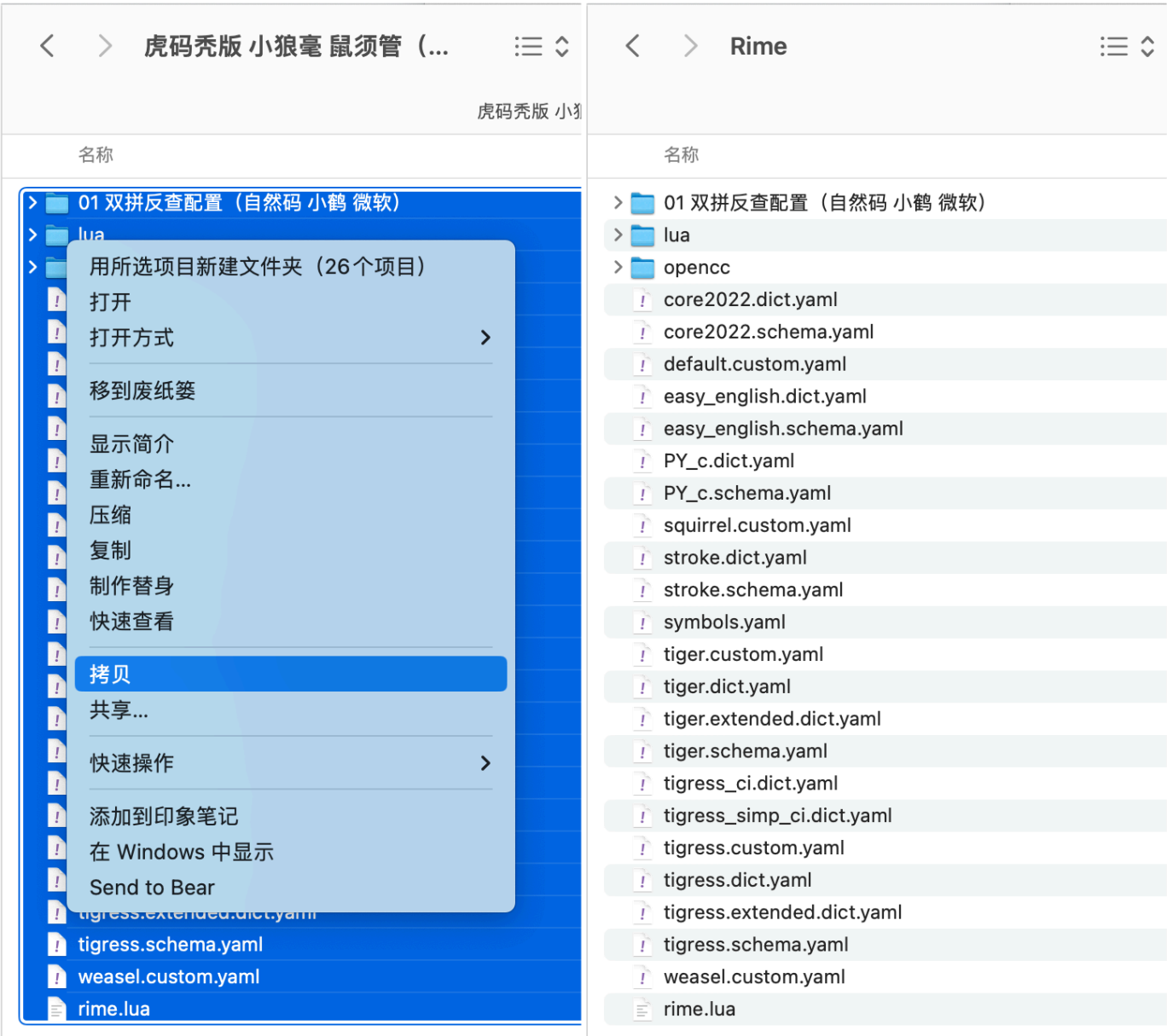
6. 再次点击输入法图标，点击用户设定，会弹出用户设定文件夹【Rime文件夹】。



7. 在群文件或官网网盘里，下载【虎码秃版 小狼毫 鼠须管 (win Mac)】压缩包并解压出【虎码秃版主文件夹】。<https://tiger-code.com/download.html>。7z格式的压缩包用mac系统默认解压工具之后，可能会出现【你没有权限打开文稿】的情况，请到App store下载免费的解压缩app【The Unarchiver】，用The Unarchiver解压压缩包即可。



8. 双击打开【虎码秃版主文件夹】，将**内部的所有文件和文件夹**，右键拷贝并粘贴到用户设定文件夹【Rime文件夹】中，如下图，请注意**不是**将【虎码秃版主文件夹】拷贝过去，是将主文件夹**内部**的所有文件和文件夹拷贝过去。



9. 在系统界面右上角输入法图标中，点击【重新部署】，等待10-15秒钟，即可开始用虎码输入法打字。如果不能打出字，尝试重新部署并等待10-15秒。

