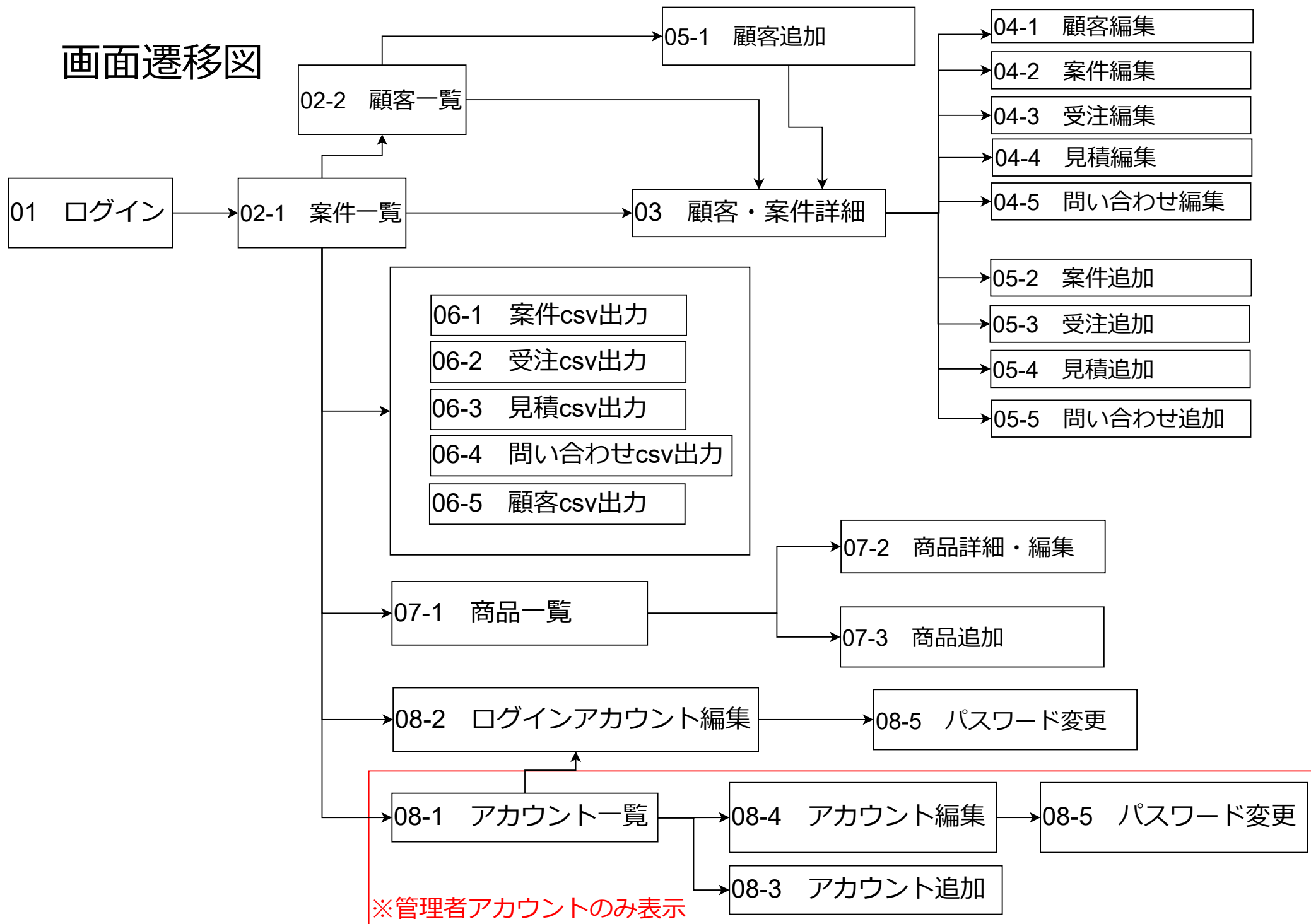


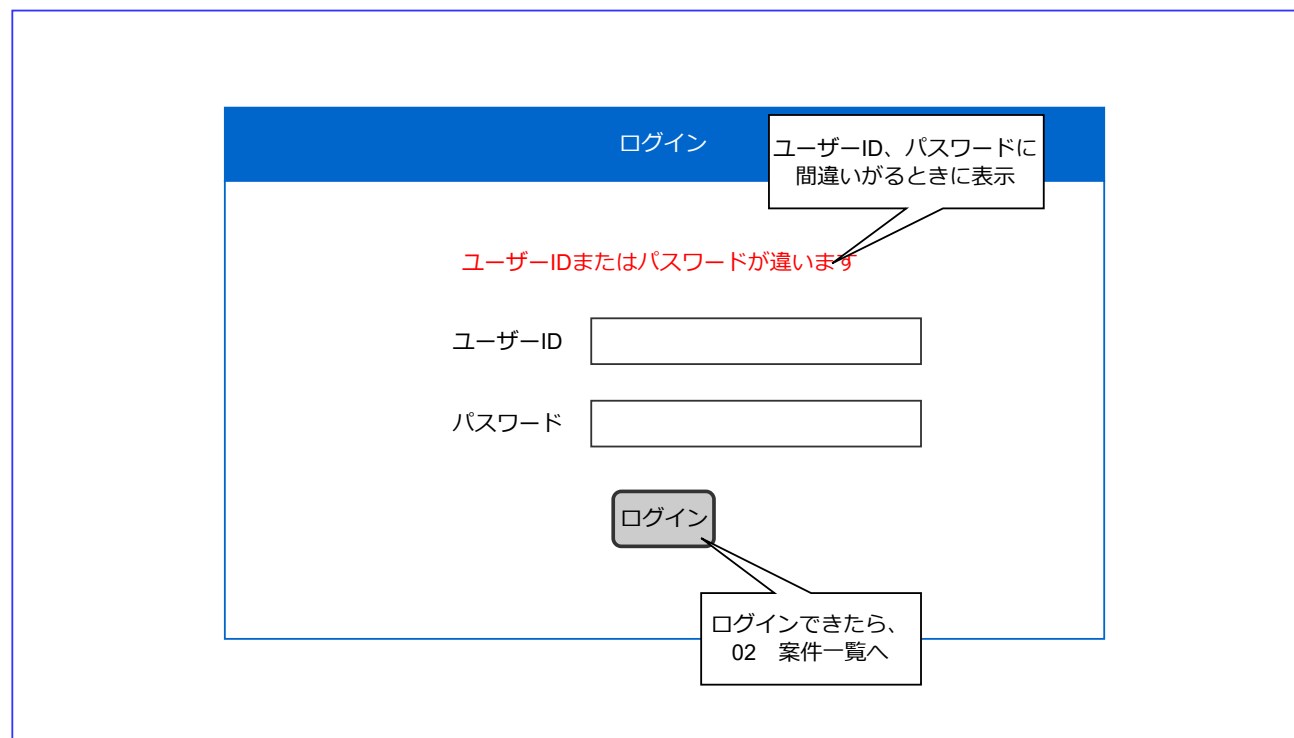
案件管理アプリケーション 画面設計書

- ・ 01 ログイン
- ・ 02-1 案件一覧
- 02-2 顧客一覧
- ・ 03 顧客・案件詳細
- 顧客・案件編集
 - ・ 04-1 顧客編集
 - 04-2 案件編集
 - 04-3 受注編集
 - 04-4 見積編集
 - 04-5 問い合わせ編集
- 顧客・案件追加
 - ・ 05-1 顧客追加
 - 05-2 案件追加
 - 05-3 受注追加
 - 05-4 見積追加
 - 05-5 問い合わせ追加
- csvファイル出力
 - ・ 06-1 案件csv出力
 - 06-2 受注csv出力
 - 06-3 見積csv出力
 - 06-4 問い合わせcsv出力
 - 06-5 顧客csv出力
- 商品
 - ・ 07-1 商品一覧
 - 07-2 商品詳細・編集
 - 07-3 商品追加
- アカウント
 - ・ 08-1 アカウント一覧
 - 08-2 ログインアカウント編集
 - 08-3 アカウント追加
 - 08-4 アカウント編集
 - 08-5 パスワード変更

画面遷移図



01 ログイン画面



The diagram illustrates a login screen layout. At the top, a blue header bar contains the text "ログイン". Below this, a red error message "ユーザーIDまたはパスワードが違います" is displayed. Underneath the error message are two input fields: "ユーザーID" and "パスワード". A "ログイン" button is positioned below the input fields. Annotations with callout boxes provide additional context: one points to the error message stating "ユーザーID、パスワードに間違いがるときに表示" (Displayed when there is a mistake in the user ID or password), and another points to the login button stating "ログインできたら、02 案件一覧へ" (After successful login, go to 02 Case List).

ログイン

ユーザーID、パスワードに間違いがるときに表示

ユーザーIDまたはパスワードが違います

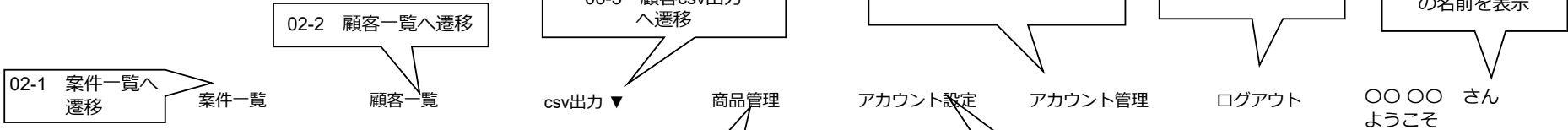
ユーザーID

パスワード

ログイン

ログインできたら、
02 案件一覧へ

02-1 案件一覧



案件一覧

新規案件追加

案件ID	案件名	ステータス
05-2 案件追加へ遷移	test	問い合わせ
2	笠原 裕子	見積
3	向井 健太郎	受注
4	楠 敬太	失注
5	福田 勇	支払待ち
6	2月発送案件	発送待ち
7	即日対応案件	発送済み
8	見積複数有	問い合わせ
9	sample	見積
10	受注案件	受注

07-1 商品一覧へ遷移

08-2 アカウント詳細・編集 (ログイン中アカウント) へ遷移

検索

案件ID、案件名、顧客名のキーワード検索で顧客・案件を検索。下記リストへ出力

各行から対象の
03 顧客・案件詳細へ

02-2 顧客一覧

案件一覧

顧客一覧

csv出力 ▼

商品管理

アカウント設定

アカウント管理

ログアウト

〇〇 〇〇 さん
ようこそ

05-1 顧客追加
へ遷移

顧客ID、顧客名、都道府県の
キーワード検索で顧客を検
索。下記リストへ出力

新規顧客追加

検索

リスト出力

顧客ID	顧客名	住所
1	長岡 耕司	埼玉県所沢市中富南3-1-8
2	サンブ	愛媛県松山市朝生田町1-1-7ビューハイツ411
3	見積から	岐阜県土岐市土岐口中町3-3-7
4	失注済み	東京都東村山市秋津町1-5-9
5	急ぎ案件	東京都中野区上高田1-1-4
6	2月発送案件	千葉県千葉市中央区中央1-3-5
7	即日対応案件	北海道釧路市幸町3-2-10
8	見積複数有	大阪府大阪市中央区淡路町2-1-17
9	sample	石川県金沢市西念2-3-10セルダン414
10	受注案件	神奈川県横浜市港北区綱島東3-3-9

各行から対象の
03 顧客・案件詳細へ

顧客一覧

03 顧客・案件詳細

案件一覧

04-1 顧客編集へ遷移

商品管理

案件の追加。
05-2 案件追加へ遷移

アカウント管理

ログアウト

〇〇 〇〇 さん

ようこそ

顧客ID : 1234
(顧客名) 様

編集

姓 名 様

〒 000-0000

住所
 〇〇県〇〇市〇〇町1-2-3

電話番号 000-1234-5678

メモ

削除

削除確認モーダルを表示し、顧客情報の論理削除を行う。
02-1 案件一覧へ遷移

新規案件追加

追加

表示案件ID

表示したい案件IDを選択する。選択した案件情報を表示する

04-2 案件編集へ遷移

▼ 案件ID : 〇〇 (案件名)

編集

作成日 / /

案件名 (案件名)

受注ステータス

発送ステータス

メモ

受注ステータスは紐づく受注・見積・問合せデータによって自動変更。受注>見積>問い合わせ、の優先順位とする。手動変更不可

削除確認モーダルを表示し、顧客・受注情報の論理削除を行い、紐づく見積・問い合わせが非表示になる

削除

受注情報追加

追加

受注情報の追加 (案件情報1件につき 1 件。受注データがない場合のみ表示)
04-3 受注編集に遷移

▼ 受注ID : 〇〇 案件ID : 〇〇

編集

受注日 / /

商品	単価	個数	値引	金額
<input type="text"/> サンプル1	9800	<input type="text"/> 3	<input type="text"/> 1000	28400
計				28400

追加

メモ

削除確認モーダルを表示し、受注情報の論理削除を行う

削除

見積情報の追加
05-4 見積追加へ遷移

問い合わせ情報の追加
05-5 問い合わせ追加へ遷移

新規追加

見積

問い合わせ

表示見積ID

表示問い合わせID

▼ 見積ID : 〇〇 案件ID : 〇〇

編集

作成日 / /

表示したい見積ID、問い合わせIDを選択して表示。いずれも案件IDに紐づいているものが表示

商品	単価	個数	値引	金額
<input type="text"/> サンプル1	9800	<input type="text"/> 3	<input type="text"/> 1000	28400
計				28400

追加

メモ

削除確認モーダルを表示し、見積内容が論理削除される

削除

▼ 問い合わせ内容ID : 〇〇 案件ID : 〇〇

編集

作成日 / /

問い合わせ内容

削除確認モーダルを表示し、問い合わせ内容が論理削除される

削除

04-4 見積編集へ遷移

04-5 問い合わせ編集へ遷移

04-1 顧客編集

[案件一覧](#)[顧客一覧](#)[csv出力 ▼](#)[商品管理](#)

編集内容を保存せず、
03 顧客・案内詳細へ遷移

[アカウント管理](#)[ログアウト](#)

〇〇 〇〇 さん
ようこそ

顧客ID : 1234
(顧客名) 様

取消

保存

入力した情報を元に編集内容を反映する。
03 顧客・案内詳細へ遷移

姓 名 様

姓・名が入力されていません

〒

〒が入力されていません

項目非入力な場合に表示

住所

住所が入力されていません

電話番号

電話番号が入力されていません

メモ

04-2 案件編集

The screenshot shows a web application interface for editing a case. At the top is a navigation bar with links: 案件一覧, 顧客一覧, csv出力 ▼, ユーザー設定, アカウント管理, ログアウト, and a user greeting 〇〇〇〇 さん ようこそ. Below the navigation bar is a green header bar containing the text 案件ID : 〇〇 (案件名) and two buttons: 取消 and 保存. The main form area contains several input fields: 作成日 (date), 案件名 (text), 受注ステータス (dropdown), 発送ステータス (dropdown), and a large メモ (memo) text area. Annotations with callout boxes provide additional information: 1. A box pointing to the 保存 button says '編集内容を保存せず、03 顧客・案内詳細へ遷移' (Do not save editing content, move to 03 Customer/Notice Details). 2. A box pointing to the 保存 button says '入力した情報を元に編集内容を反映する。登録後、03 顧客・案内詳細へ遷移' (Reflect editing content based on entered information. After registration, move to 03 Customer/Notice Details). 3. A box pointing to the 作成日 field says '作成日が入力されていません' (Creation date is not entered). 4. A box pointing to the 案件名 field says '案件名が入力されていません' (Case name is not entered). 5. A box pointing to the 受注ステータス dropdown says '項目非入力な場合に表示' (Display when item is not entered). 6. A box pointing to the 発送ステータス dropdown says '受注ステータスが「受注」時のみ編集可能。プルダウンメニューで下記項目が選択可能' (Only editable when status is 'Order'. The following items can be selected in the dropdown menu: ・支払待ち, ・発送待ち, ・発送済み).

案件一覧 顧客一覧 csv出力 ▼ ユーザー設定 アカウント管理 ログアウト 〇〇〇〇 さん ようこそ

案件ID : 〇〇 (案件名) 取消 保存

作成日 / / 作成日が入力されていません

案件名 (案件名) 案件名が入力されていません

受注ステータス 項目非入力な場合に表示

発送ステータス ▼

メモ

受注ステータスが「受注」時のみ編集可能
プルダウンメニューで下記項目が選択可能
・支払待ち
・発送待ち
・発送済み

04-3 受注編集

[案件一覧](#) [顧客一覧](#) [csv出力 ▼](#) [商品一覧](#) [編集内容を保存せず、03 顧客・案内詳細へ遷移](#) [アカウント管理](#) [ログアウト](#) 〇〇 〇〇 さん
ようこそ

受注ID : 〇〇 案件ID : 〇〇

項目非入力な場合に表示

取消

保存

入力した情報を元に編集内容を反映する。
登録後、03 顧客・案内詳細へ遷移

受注日

受注日が入力されていません
受注内容が入力されていません
商品の在庫が不足、またはありません

商品	単価	個数	値引	金額
<div>サンプル1 ▼</div>	9800	<input type="text" value="3"/>	<input type="text" value="1000"/>	28400
<div>追加</div>				
プルダウンメニューで商品が 選択可能。				
計				28400

商品毎の総額から値
引きが可能

メモ

04-4 見積編集

案件一覧 顧客一覧 csv出力 ▼ 商品管理 アカウント設定 アカウント管理 ログアウト ○○ ○○ さん ようこそ

見積ID : ○○ 案件ID : ○

項目非入力な場合に表示

編集内容を保存せず、
03 顧客・案内詳細へ遷移

取消 保存

入力した情報を元に編集内容を反映する。
登録後、03 顧客・案内詳細へ遷移

作成日 / /

作成日が入力されていません
受注内容が入力されていません
商品の在庫が不足、またはありません

商品	単価	個数	値引	金額
サンプル1 ▼	9800	3	1000	28400
計				28400

追加

メモ

04-5 問い合わせ編集

案件一覧 顧客一覧 csv出力 ▼ 商品管理 問い合わせ内容 03 顧客・案内詳細へ遷移 アカウント管理 ログアウト ○○ ○○ さん ようこそ

問い合わせ内容 案件ID : ○○

項目非入力な場合に表示

編集内容を保存せず、
03 顧客・案内詳細へ遷移

取消

保存

入力した情報を元に編集内容を反映する。
登録後、03 顧客・案内詳細へ遷移

作成日

問い合わせ内容

05-1 顧客追加

[案件一覧](#) [顧客一覧](#) [csv出力 ▼](#) [商品管理](#) [アカウント管理](#) [ログアウト](#) 〇〇 〇〇 さん
ようこそ

新規顧客追加

取消 保存

姓 名 様

姓・名が入力されていません

〒

〒が入力されていません

住所

住所が入力されていません

電話番号

電話番号が入力されていません

メモ

項目非入力な場合に表示

入力した情報を元に顧客登録を行う。
IDはシステムで付与
登録後、03 顧客・案内詳細へ遷移
(この顧客IDのページへ)

入力内容を保存せず、
02-2 顧客一覧へ遷移

05-2 案件追加

The screenshot shows a web application interface for adding new cases. At the top, there is a navigation bar with links: 案件一覧, 顧客一覧, csv出力 ▼, 商品管理, アカウ, 設定, アカウ, ログアウト, and a user greeting 〇〇〇〇 さん ようこそ. Below the navigation bar, there are two callout boxes: one pointing to a link 03 顧客・案内詳細へ遷移 with the text '編集内容を保存せず、', and another pointing to a button 保存 with the text '入力した情報を元に編集内容を反映する。IDはシステムで付与登録後、03 顧客・案内詳細へ遷移'. The main form is titled '新規案件追加' and contains several input fields and buttons. A callout box on the left points to a dropdown menu for '追加対象顧客' with the text 'プルダウンメニューで下記項目が選択可能' and a list: '・支払待ち', '・発送待ち', '・発送済み'. Another callout box points to the '作成日' field with the text '作成日が入力されていません'. A third callout box points to the '案件名' field with the text '案件名が入力されていません'. A fourth callout box points to the '追加対象顧客' dropdown with the text '顧客が選択されていません'. A fifth callout box points to the 'メモ' field with the text '顧客が未登録の場合に、05-1 顧客追加へのリンク そちらへ遷移'. The form also includes buttons for '取消' and '保存'.

案件一覧 顧客一覧 csv出力 ▼ 商品管理 アカウ 設定 アカウ ログアウト 〇〇〇〇 さん ようこそ

編集内容を保存せず、
03 顧客・案内詳細へ遷移

入力した情報を元に編集内容を反映する。
IDはシステムで付与登録後、03 顧客・案内詳細へ遷移

新規案件追加

作成日 / /

案件名 (案件名)

受注ステータス

発送ステータス ▼

追加対象顧客 ▼ 新規顧客追加

メモ

取消 保存

作成日が入力されていません

案件名が入力されていません

項目非入力な場合に表示

顧客が選択されていません

顧客が未登録の場合に、
05-1 顧客追加へのリンク
そちらへ遷移

プルダウンメニューで下記項目が選択可能
・支払待ち
・発送待ち
・発送済み

案件を追加する顧客ID顧客名を選択。プルダウンで表示。

05-3 受注追加

案件一覧

顧客一覧

csv出力 ▼

商編集内容を保存せず、
03 顧客・案内詳細へ遷移

アカウント管理

ログアウト

〇〇 〇〇 さん
ようこそ

新規受注

案件ID : 〇〇

項目非入力な場合に表示

取消

保存

受注日

/ /

受注日が入力されていません
受注内容が入力されていません
商品の在庫が不足、またはありません

商品	単価	個数	値引	金額
サンプル1 ▼	9800	3	1000	28400
計				28400

プルダウンメニューで商品が
選択可能。

商品毎の総額から値
引きが可能

追加

メモ

入力した情報を元に編集内容を反映する。
IDはシステムで付与
登録後、03 顧客・案内詳細へ遷移

05-4 見積追加

[案件一覧](#) [顧客一覧](#) [csv出力 ▼](#) [商品管理](#) [アカウント設定](#) [アカウント管理](#) [ログアウト](#) 〇〇〇〇 さん
ようこそ

受注案件に紐づくようにシステムで設定

編集内容を保存せず、
03 顧客・案内詳細へ遷移

新規見積追加 案件ID : 〇〇

項目非入力な場合に表示

取消 保存

入力した情報を元に編集内容を反映する。
IDはシステムで付与
登録後、03 顧客・案内詳細へ遷移

作成日

作成日が入力されていません
受注内容が入力されていません
商品の在庫が不足、またはありません

商品	単価	個数	値引	金額
<input type="text" value="サンプル1"/> ▼	9800	<input type="text" value="3"/>	<input type="text" value="1000"/>	28400
計				28400

追加

メモ

05-5 問い合わせ追加

案件一覧 顧客一覧 csv出力 ▼ 商品管理 アカウント設定 アカウント管理 ログアウト ○○ ○○ さん ようこそ

受注案件に紐づくようにシステムで設定

編集内容を保存せず、03 顧客・案内詳細へ遷移

項目非入力な場合に表示

新規問い合わせ内容 案件ID : ○○

取消 保存

入力した情報を元に編集内容を反映する。
IDはシステムで付与登録後、03 顧客・案内詳細へ遷移

作成日 / / 作成日が入力されていません

問い合わせ内容 問い合わせが入力されていません

06-1 案件csv出力

案件一覧	顧客一覧	csv出力 ▼	商品管理		さん
案件リスト出力		リストからキーワード検索で更に出力する条件を絞れます		表示しているリストをcsv出力します	
		<input type="text"/>		<input type="button" value="検索"/>	
				<input type="button" value="CSV出力"/>	
案件ID	案件名	ステータス	顧客ID	顧客名	
1	test	問い合わせ	1	長岡 耕司	
2	カタログ希望	見積	2	笠原 裕子	
3	見積から	受注	3	向井 健太郎	
4	失注済	失注	4	楠 敬太	
5	急ぎ案件	支払待ち	5	福田 勇	
6	2月発送案件	発送待ち	6	竹田 智子	
7	即日対応案件	発送済み	7	清水 勝太	
8	見積複数有	問い合わせ	8	渡辺 卓磨	
9	sample	見積	9	田村 幸子	
10	受注案件	受注	10	井澤 浩二	

06-2 受注csv出力

案件一覧

顧客一覧

csv出力 ▼

商品管理

さん

リストからキーワード検索で更に出力する条件を絞れます

検索

CSV出力

表示しているリストをcsv出力します

受注リスト出力

受注ID	受注日	案件ID	案件名	顧客ID	顧客名	総額
1	2024/01/01	1	test	1	長岡 耕司	200,000
2	2024/02/01	2	カタログ希望	2	笠原 裕子	500,000
3	2024/03/01	3	見積から	3	向井 健太郎	320,000
4	2024/04/01	4	失注済	4	楠 敬太	1,000,000
5	2024/05/01	5	急ぎ案件	5	福田 勇	780,000
6	2024/06/01	6	2月発送案件	6	竹田 智子	960,000
7	2024/07/01	7	即日対応案件	7	清水 勝太	400,000
8	2024/08/01	8	見積複数有	8	渡辺 卓磨	802,000
9	2024/09/01	9	sample	9	田村 幸子	1,300,000
10	2024/10/01	10	受注案件	10	井澤 浩二	770,000

06-3 見積csv出力

案件一覧

顧客一覧

csv出力 ▼

商品管理

さん

リストからキーワード検索で更に出力する条件を絞れます

表示しているリストをcsv出力します

検索

CSV出力

見積リスト出力

見積ID	受注日	案件ID	案件名	顧客ID	顧客名	総額
1	2024/01/01	1	test	1	長岡 耕司	200,000
2	2024/02/01	2	カタログ希望	2	笠原 裕子	500,000
3	2024/03/01	3	見積から	3	向井 健太郎	320,000
4	2024/04/01	4	失注済	4	楠 敬太	1,000,000
5	2024/05/01	5	急ぎ案件	5	福田 勇	780,000
6	2024/06/01	6	2月発送案件	6	竹田 智子	960,000
7	2024/07/01	7	即日対応案件	7	清水 勝太	400,000
8	2024/08/01	8	見積複数有	8	渡辺 卓磨	802,000
9	2024/09/01	9	sample	9	田村 幸子	1,300,000
10	2024/10/01	10	受注案件	10	井澤 浩二	770,000

06-4 問い合わせcsv出力

案件一覧 顧客一覧 csv出力 ▼ 商品管理

問い合わせリスト出力

リストからキーワード検索で更に出力する条件を絞れます

表示しているリストをcsv出力します

検索

CSV出力

問い合わせID	案件ID	案件名	顧客ID	顧客名	問い合わせ内容
1	1	test	1	長岡 耕司	商品を知りたい。カタログ送付対応...
2	2	カタログ希望	2	笠原 裕子	一度直接話を聞きたい。会える日は...
3	3	見積から	3	向井 健太郎	電話にて一通り商品説明。見積希望...
4	4	失注済	4	楠 敬太	評判を聞いた。どういうものがある...
5	5	急ぎ案件	5	福田 勇	カタログ送付希望。またその時に電...
6	6	2月発送案件	6	竹田 智子	カタログを見ているんだが、この商...
7	7	即日対応案件	7	清水 勝太	今発注したらいつ頃に届くのか教え...
8	8	見積複数有	8	渡辺 卓磨	ウチにどういう商品が必要なのか。...
9	9	sample	9	田村 幸子	届いた商品の使い方を教えてほしい...
10	10	受注案件	10	井澤 浩二	先日発注したが、到着日を変更した...

06-5 顧客csv出力

案件一覧顧客一覧csv出力 ▼商品管理

アカウント設定
リストからキーワード検索で更に出力
する条件を絞れます

アカウント管理
表示しているリストをcsv出力
します

ログアウト
表示しているリストをcsv出力
します

〇〇〇〇さん

検索

CSV出力

顧客リスト出力

顧客ID	顧客名	住所
1	中村 裕之	東京都品川区北品川1-1-3
2	越後 裕幸	東京都渋谷区本町1-2-5
3	菊池 映子	東京都渋谷区神宮前3-1-9ザ・パークハウス608
4	佐藤 康恵	東京都品川区北品川1-4-16
5	根岸 美保	福岡県北九州市小倉南区城野3-2-13
6	吉田 恵梨	東京都台東区上野2-1-22
7	稲田 藍	石川県鳳珠郡能登町字崎山3-3-6
8	佐藤 総一郎	愛知県名古屋市中区栄2-2-13
9	長澤 尚史	大阪府大阪市平野区長吉長原3-4-17
10	石川 優輝	宮崎県延岡市緑ヶ丘4-1-7

07-1 商品一覧

案件一覧

顧客一覧

csv出力 ▼

商品管理

アカウント設定

アカウント管理

商品ID 商品名 商品カテゴリ
ゴリからキーワード検索

〇〇〇 さん
ようこそ

商品一覧

07-3 商品追加へ遷移

商品追加

アカウント検索

検索

商品ID	商品名	金額	在庫数
1	パソコンA	60,000	40
2	パソコンB	90,000	30
3	プリンター	10,000	12
4	複合機	50,000	25
5	サーバーPC	500,000	5
6	モニターA	10,000	20
7	ルーター	5,000	5

07-2 各行から
商品詳細・編集へ遷移

07-2 商品詳細・編集

[案件一覧](#) [顧客一覧](#) [csv出力 ▼](#) [商品管理](#) [アカウント設定](#) [アカウント管理](#) [ログアウト](#) 〇〇 〇〇 さん
ようこそ

商品ID : 〇〇 (商品名)

取消

保存

商品ID

商品名

商品名が入力されていません

金額

金額が入力されていません

在庫数

在庫数が入力されていません

登録

☐ 可 ☐ 不可

可か不可を選んでください

「保存」は編集内容を保存、「取消」は編集内容の取消。
07-1 商品一覧へ遷移

項目非入力な場合に表示

商品ID以外を指定
「登録」を不可にすると商品が
受注不可となる
受注時に在庫数のチェック、反
映（見積は除外）としていま
す。

07-3 商品追加

[案件一覧](#) [顧客一覧](#) [csv出力 ▼](#) [商品管理](#) [アカウント設定](#) [アカウント管理](#) [ログアウト](#) 〇〇〇〇 さん
ようこそ

新規商品追加

取消

保存

商品ID

商品名

商品名が入力されていません

金額

金額が入力されていません

在庫数

在庫数が入力されていません

登録

☐ 可 ☐ 不可

可か不可を選んでください

「保存」は編集内容を保存、「取消」は編集内容の取消。
07-1 商品一覧へ遷移

項目非入力な場合に表示

08-1 アカウント一覧

案件一覧

顧客一覧

csv出力 ▼

商品管理

アカウント設定

アカウント管理

ログアウト

〇〇 〇〇 さん
ようこそ

アカウント一覧

アカウント追加

アカウント検索

検索

アカウントID

08-3 アカウント追加へ遷移

名前

メールアドレス

アカウントのキーワード検索。下記リストへ出力

1001	大島 光治	oshima_129@example.com
1002	青木	aoki_117@example.net
1003	藤原 寛	fujiwarahiroshi@example.ne.jp
1004	山田 聡	akira_yamada@example.jp
1005	串田 久実子	kushida_kumiko@example.jp
1006	鶴田 正一	tsurutashouichi@example.com
1007	仲井 まり子	nakaimariko@example.co.jp

08-4 アカウント詳細・編集へ遷移

08-2 ログインアカウント編集

[案件一覧](#) [顧客一覧](#) [csv出力 ▼](#) [商品管理](#) [アカウント設定](#) [アカウント管理](#) [ログアウト](#) 〇〇 〇〇 さん
ようこそ

アカウントID : 1234 (ユーザー名)

取消

保存

「保存」は編集内容を保存、「取消」は編集内容の取消。
02-1 案件一覧へ遷移

ユーザーID

姓

姓が入力されていません

名

名が入力されていません

メールアドレス

メールアドレスが入力されていません

パスワード変更

08-5 パスワード変更へ遷移

削除

ユーザーID以外編集可能

項目非入力な場合に表示

08-3 アカント追加

案件一覧

商品管理

アカウント管理

ログアウト

〇〇 〇〇 さん
ようこそ

08-1 アカント一覧へ遷移

ユーザーIDはシステムが自動付与
姓名、メールアドレス、パスワード、部署を入力可能

「保存」は編集内容を登録、
「取消」は編集内容の取消。

新規アカウント追加

取消

登録

ユーザーID

姓

名

メールアドレス

パスワード

パスワード確認用

ロール

メールアドレスが入力されていません

08-4 アカウント編集

[案件一覧](#) [顧客一覧](#) [csv出力 ▼](#) [商品管理](#) [アカウント設定](#) [アカウント管理](#) [ログアウト](#) 〇〇 〇〇 さん
ようこそ

アカウントID : 1234 (ユーザー名) 取消 保存

ユーザーID

姓

名

メールアドレス

ロール

アカウント有効・無効 ☐ 有効 ☐ 無効

パスワード変更

ユーザーIDが
入力されていません

姓が入力されていません

名が入力されていません

メールアドレスが
入力されていません

削除

「保存」は編集内容を保存、「取消」は編集内容の取消。
08-1 アカウント一覧へ遷移

項目非入力な場合に表示

アカウントを論理削除します

08-5 パスワード変更

[案件一覧](#)[顧客一覧](#)[csv出力 ▼](#)[商品管理](#)[アカウント設定](#)[アカウント管理](#)[ログアウト](#)〇〇 〇〇 さん
ようこそ

アカウントID : 1234 (ユーザー名)

取消

保存

パスワード

メールアドレスが
入力されていません

パスワード確認用

パスワードとパスワ
ード（確認用）は同
一にしてください。

「保存」は編集内容を保存、「取消」
は編集内容の取消。
08-1 アカウント一覧へ遷移

項目非入力な場合に表示