



**SAKARYA**  
ÜNİVERSİTESİ

**T.C.**

**SAKARYA ÜNİVERSİTESİ**

**BİLGİSAYAR VE BİLİŞİM BİLİMLERİ FAKÜLTESİ**

**BİLGİSAYAR MÜHENDİSLİĞİ BÖLÜMÜ**

**WEB TEKNOLOJİLERİ ÖDEV RAPORU**

**HTML, CSS, JAVASCRIPT İLE WEB SİTESİ TASARLAMA  
ÖDEVİ**

**Öğr. Gör. AHMET ŞANSLI**

**B241210352 Rabia VAROL(1-B)**

**Web Teknolojileri Dersi**

<https://github.com/rabiav15/wtodev>

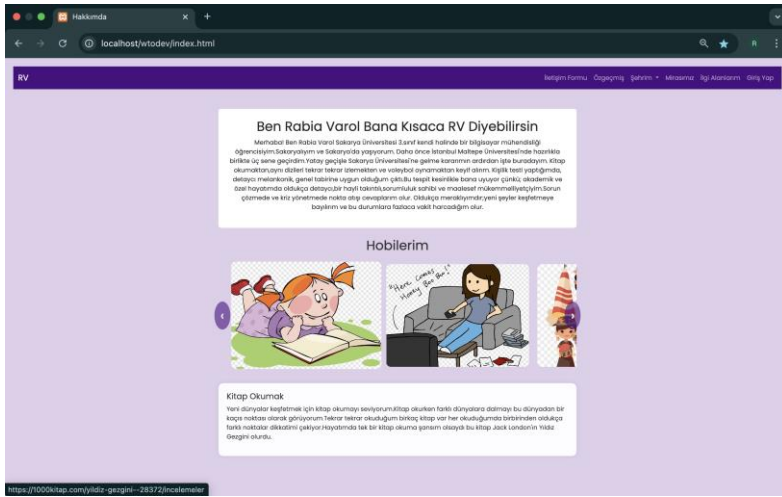
<https://rvspersonal.infinityfreeapp.com>

## Özet

Web Teknolojileri dersi kapsamında tasarladığım kişisel bir portfolyo sitesinde kısaca kendimi, hobilerimi, eğitim geçmişimi, ilgi alanlarımı, yaşadığım ve büyüdüğüm şehir olan Sakarya'nın kültürel/doğal güzelliklerini tanıtan sayfalardan oluşmakta ve bir giriş yapma sayfasıyla birlikte kullanıcı adı ve şifre doğrulama işlemi php ile gerçekleştirilmektedir.

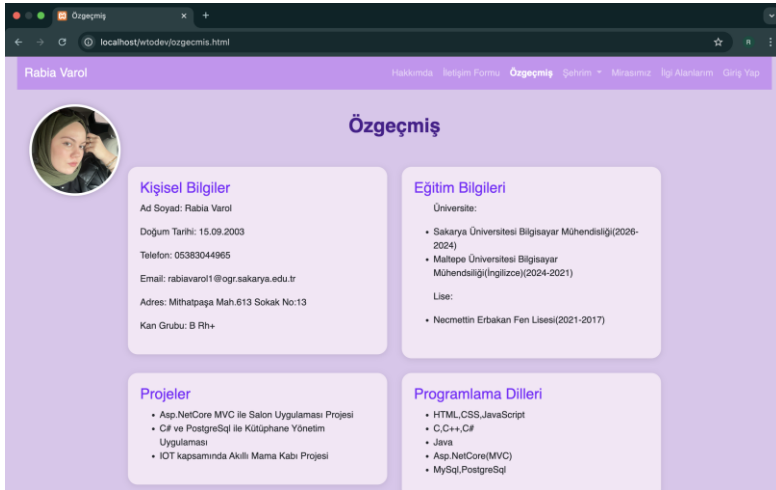
## Sitemin Sayfaları

### index.html



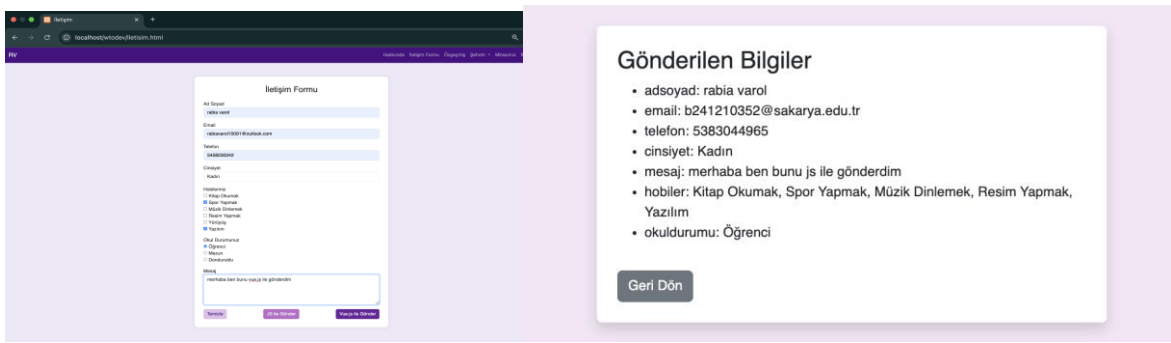
Index sayfasında kendimi tanıtan bir paragrafın ardından hobilerimin olduğu bir slider ve sliderin her biri görseline tıklandığında alakalı web sitelerine giden ve görsellerin üzerinde durulduğunda görseldeki hobilerimle alakalı birkaç cümle görünmektedir.

### ozgectmis.html



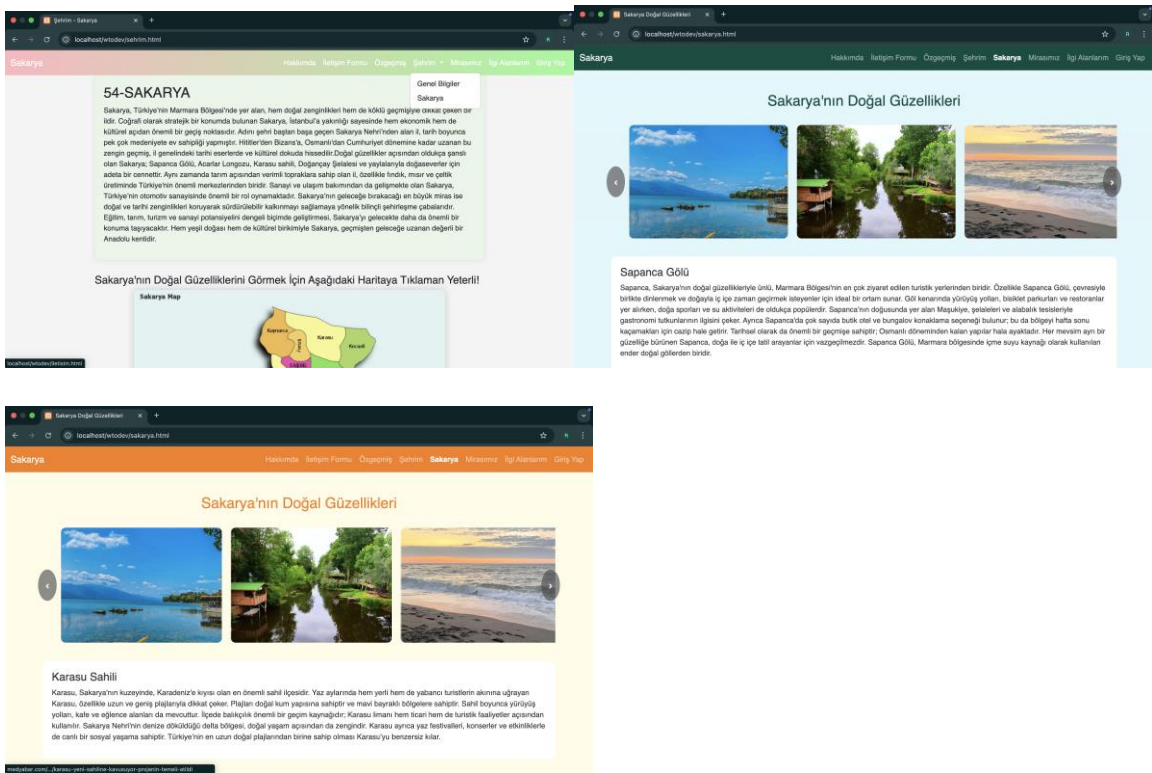
Öğrenciyim sayfası ise bir cv niteliğinde, kartlar kullanarak estetik bir görüntü yakalamaya çalışarak kullanıldı. Bu sayfada bir vesikalığım bulunmakta ve vesikalığa tıklandığında LinkedIn profilime gidilmektedir.

## iletisim.html ve iletisimsonuc.html



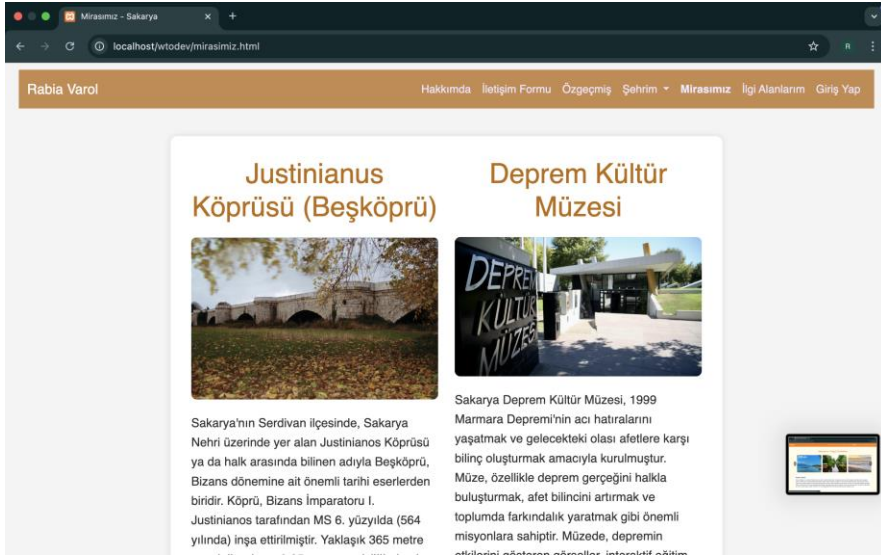
İletişim sayfasında ise tüm form elemanları kullandığım bir iletişim formu ve temizleme, ardından iki farklı script (javascrpit ve vue.js) ile formları gönderme butonu bulunmaktadır. Formlar gönderildiği ise doldurulan form bilgilerinin görüntülediği bir sayfaya ulaşılmaktadır.

## sehrim.html ve sakarya.html



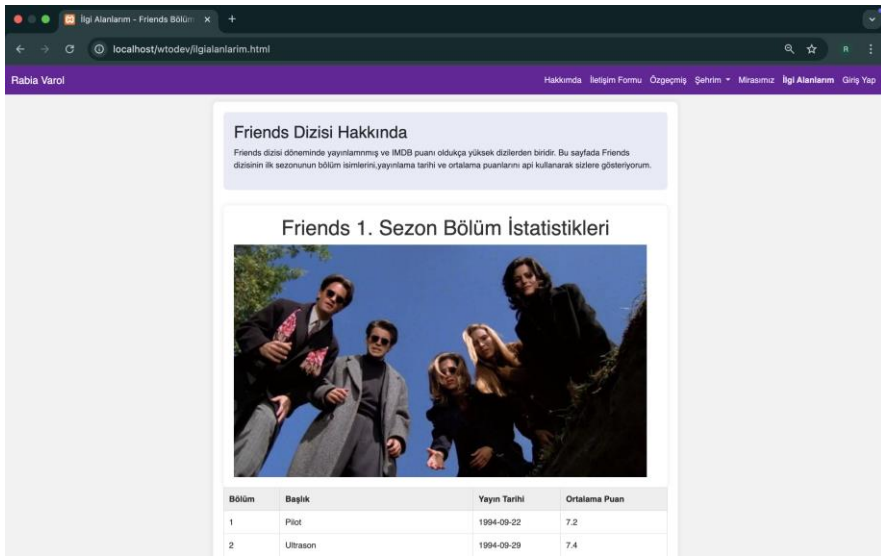
Şehrim sayfasında doğduğum şehir olan Sakarya hakkında genel bilgiler var ve Sakarya'nın bir siyasi haritası görseli var görsele tıklanarak Sakarya'nın doğal güzellikleri sayfasına yönlendiriliyorsunuz. Sakarya sayfasında da indexde olduğu gibi bir slider ve altında ilgili görselle alakalı ilginç bilgiler bulunan bir box bulunmakta. Burada özenerek tasarladığım noktalardan biri her görselin üzerine gelindiğinde navbarın ve site arka planının görselin renkleriyle uyumlu şekilde değişmesi ve estetikliğin artmasıdır.

## mirasimiz.html



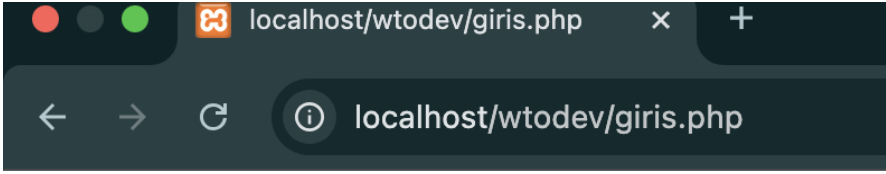
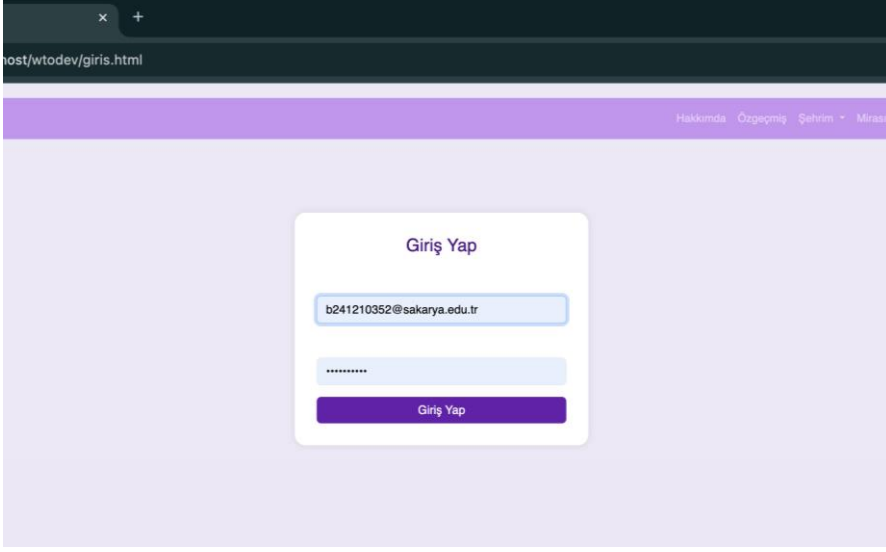
Mirasımız sayfası ise Sakarya’nın kültürel geçmişine destek sağlayan Beşköprü ve Deprem müzesinin görselleri ile tanıtıcı metinler bulunmaktadır.

## ilgialanlarım.html



İlgi alanlarım sayfasında API kullanarak Friends dizisinin 1.sezon istatistiklerini themovie sayfasından çekerek sizlere gösterdim.

## giris.html ve giris.php



**Hoşgeldiniz, b241210352**

Giriş yap sayfasında bir log in butonu ile php kullanarak kendi öğrenci e mailimin giriş yapabileceği ve bilgiler doğru girildiğinde Hoşgeldiniz + numaram yazılı bir sayfaya yönlendirme bulunmakta. Burada dikkat edilen husus doğru yetkilendirme ve php kodunun e posta ve şifre kontrolünü doğru şekilde yapıldığının gösterilmesidir. Giriş yapma sayfasında sadece okul e maili ile giriş yapılabilceğini göstermek adına boıların içini \*\*\*\*\*sakarya.edu.tr olarak gösterdiğimi ayrıca belirtmek isterim.