

Kode	Kebutuhan Fungsional	Deksripsi
001	Login	Masuk ke dalam aplikasi dan melakukan verifikasi akun PPDB online
002	Dashboard	Menu halaman utama
003	Formulir	Mengisi data diri dan mengisi data yang masih kosong
004	Logout	Keluarkan akun PPDB online

## USE CASE SKENARIO

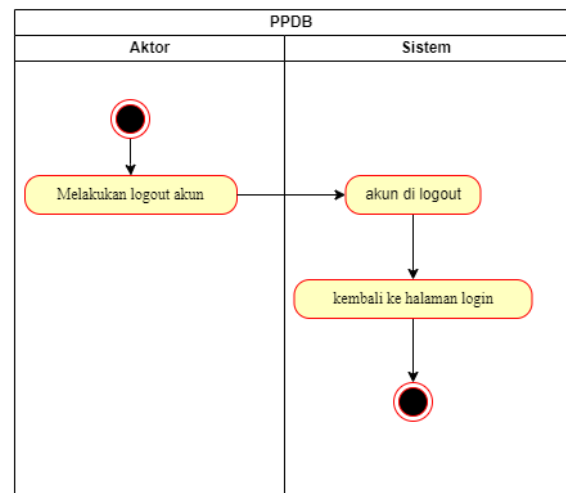
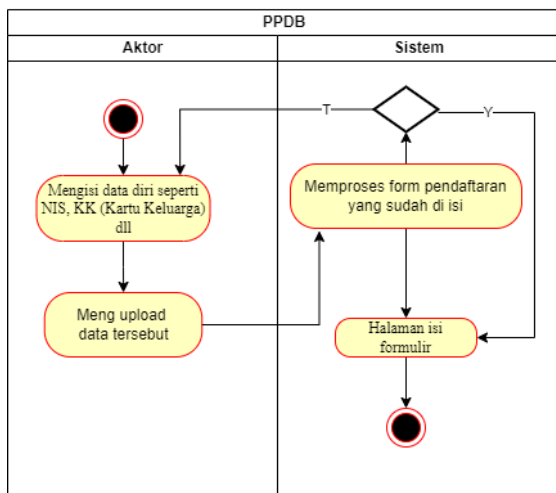
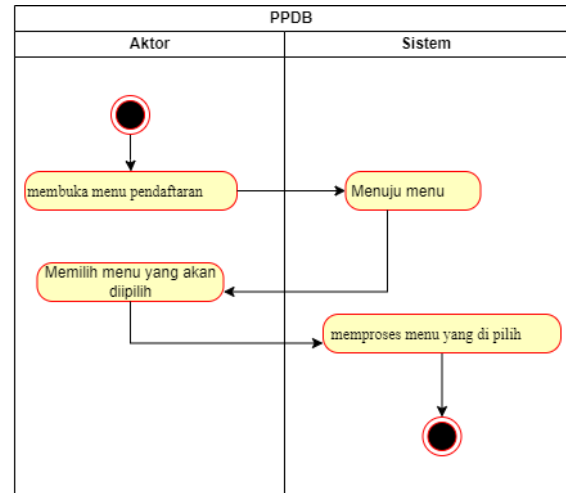
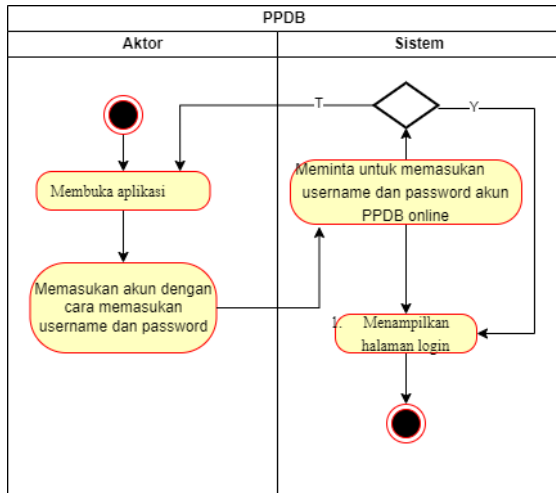
No	001		
Nama	Login		
Deksripsi	Masuk ke dalam aplikasi dan melakukan verifikasi akun PPDB online		
Aktor	Calon Peserta Didik		
Skenario			
Kondisi Awal	Tampilan halaman Login		
Aksi Aktor		Reaksi Sistem	
1. Membuka aplikasi 2. Memasukan akun dengan cara memasukan username dan password		3. Menampilkan halaman login 4. Meminta untuk memasukan username dan password akun PPDB online	
Kondisi Akhir	Tampilan halaman masuk akun		

No	002		
Nama	Dashboard		
Deksripsi	Menu halaman utama		
Aktor	Calon Peserta Didik		
Skenario			
Kondisi Awal	Tampilan halaman utama		
Aksi Aktor		Reaksi Sistem	
1. Membuka menu pendaftaran		3. Menuju menu	
2. Memilih menu yang akan diipilih		4. Memproses menu yang di pilih	
Kondisi Akhir	Tampilan halaman menu yang sudah dipilih		

No	003	
Nama	Formulir	
Deksripsi	Mengisi data diri dan mengisi data yang masih kosong	
Aktor	Calon Peserta Didik	
Skenario		
Kondisi Awal	Tampilan halaman Formulir	
Aksi Aktor		Reaksi Sistem
1. Mengisi data diri seperti NIS, KK(Kartu Keluarga) dll		3. Memproses form pendaftaran yang sudah di isi
2. Meng upload data tersebut		4. Halaman isi formulir
Kondisi Akhir	Tampilan halaman isi formulir	

No	004		
Nama	Logout		
Deksripsi	Keluarkan akun PPDB online		
Aktor	Calon Peserta Didik		
Skenario			
Kondisi Awal	Tampilan halaman selesai pendftaran		
Aksi Aktor		Reaksi Sistem	
1. Melakukan logout akun		2. Akun di logout	
		3. Kembali ke halaman login	
Kondisi Akhir	Tampilan halaman login		

## ACTIVITY DIAGRAM



## ERD

