

# Appli mobile : Front-Office client





Prenez rendez-vous avec votre  
professionnel de santé



Généraliste



Ophtalmologue



ORL



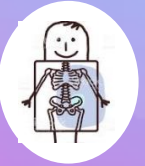
Cardiologue



Spécialistes femme



Dentiste



Radiologue



Autres médecins



Etablissements  
de santé



Trouver votre médecin généraliste

Lieu? (ville, commune ou quartier)



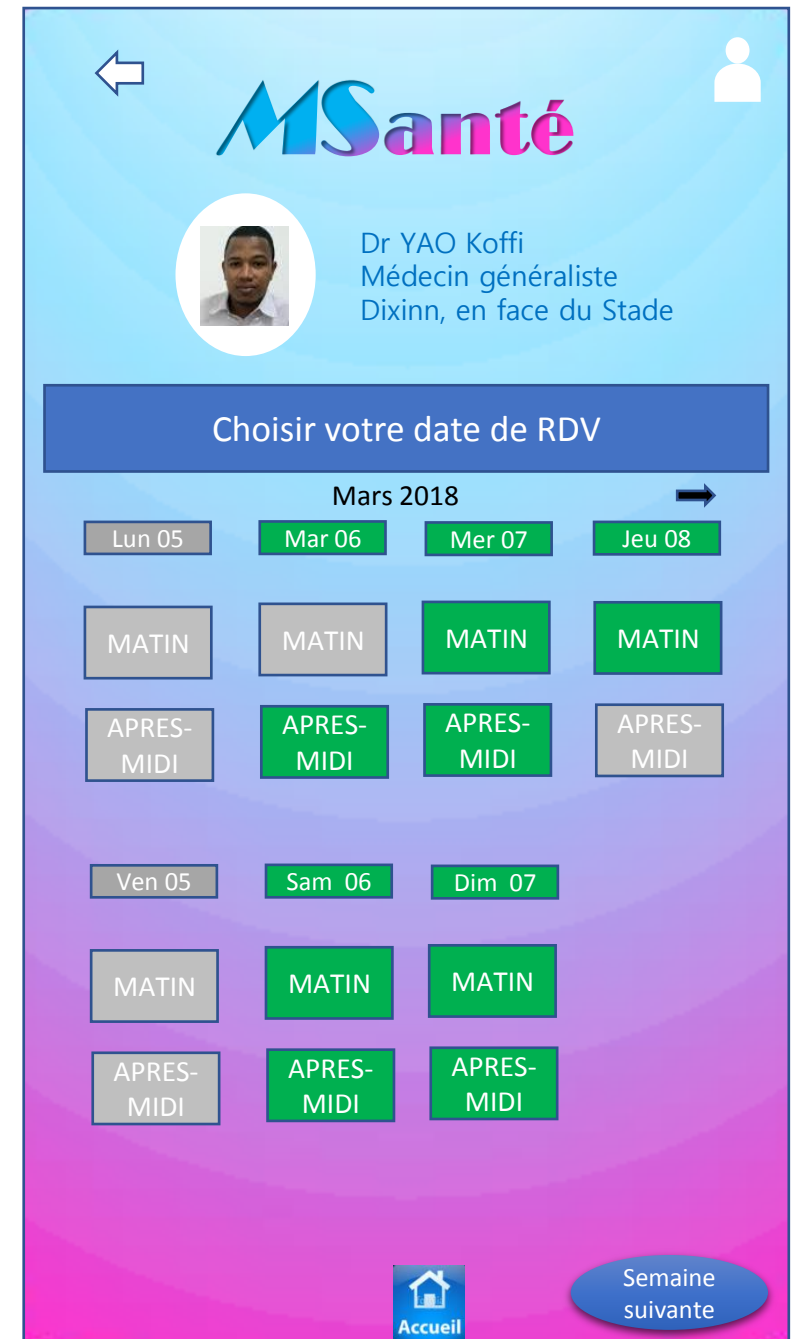
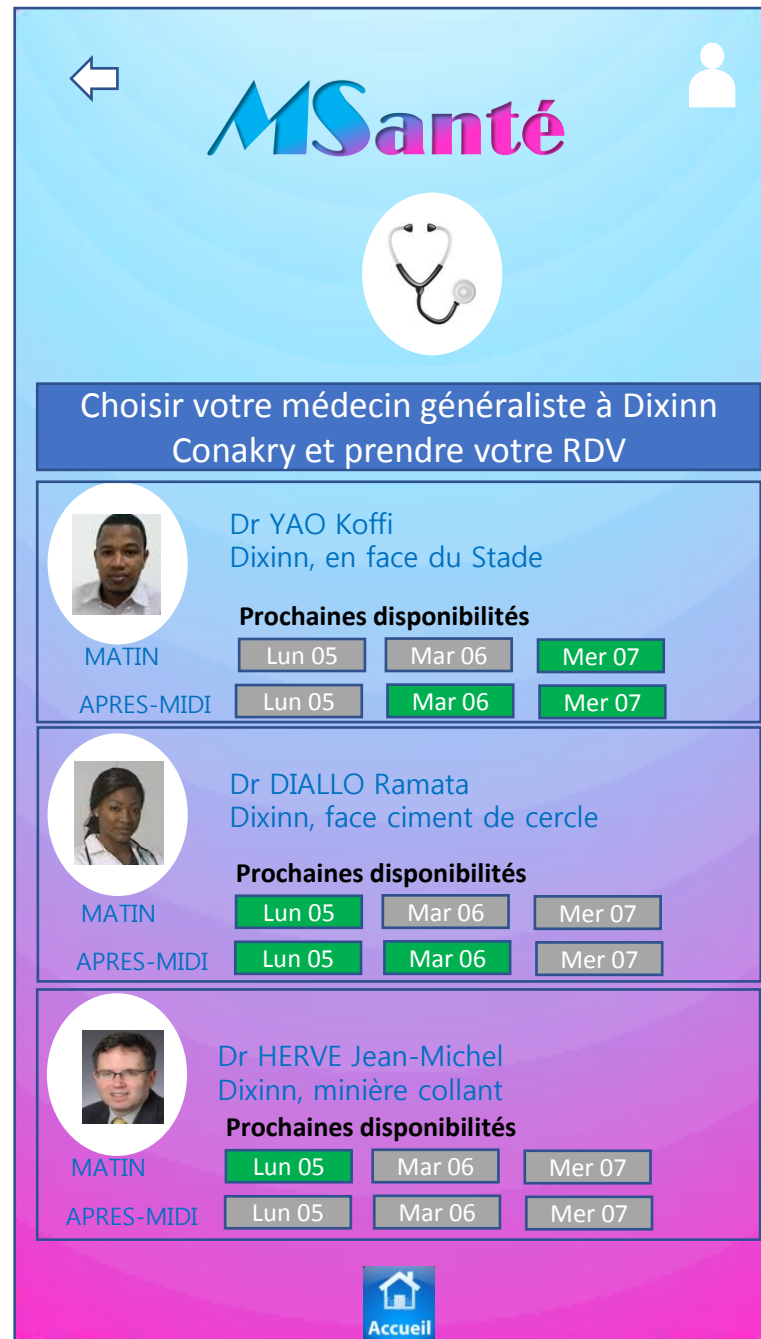
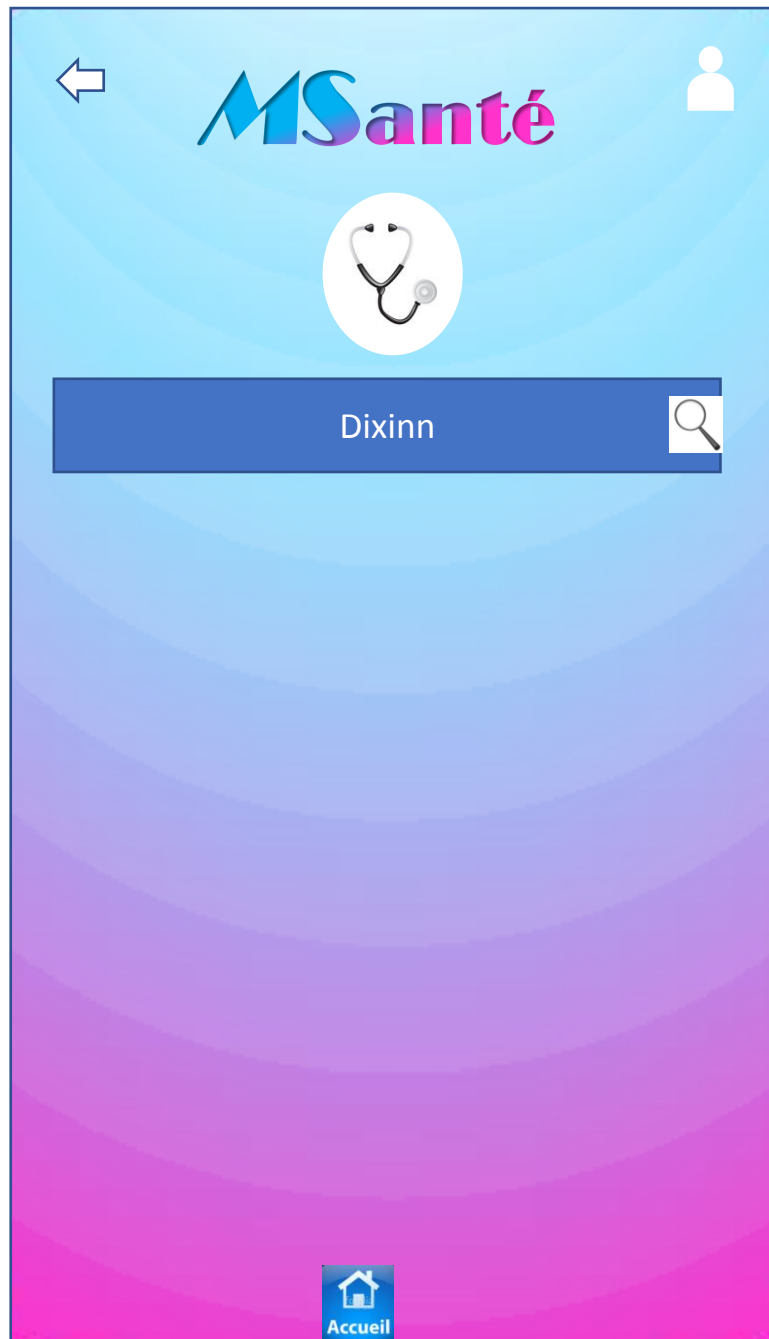
Ou



Autour de vous?



Lieu? (ville, commune ou quartier)









Dr YAO Koffi  
Médecin généraliste  
Dixinn, en face du Stade

Choisir votre horaire de RDV

Mardi 6 mars 2018 après-midi


14h30

15h00




15h30

16h30

17h00



Accueil



Se connecter

Ou

Créer un compte

Renseignez vos informations pour continuer

Adresse email ou identifiant \*

Confirmez votre adresse email \*


Mot de passe \*

Téléphone portable \*

\*Champ obligatoire




Un code vous sera envoyé à ce numéro pour valider votre compte.

☐ En continuant j'accepte les [CGU](#) et la notice d'information et consentement de Msanté..




Accueil

Suivant



Entrer le code que vous venez de recevoir par SMS

— — — —



Accueil

Suivant






Bienvenue sur votre gestionnaire de prise de RDV

**Vous avez choisi**

**Mardi 6 mars 2018 à 15H30**



Dr YAO Koffi Médecin généraliste  
Dixinn, en face du Stade.




**Le RDV est :**

☒ Pour vous  
☐ Pour un parent (ou ami)

Modifier RDV

Accueil

Suivant

Il est important que le médecin connaisse votre identité, merci de remplir les champs suivants :

Civilité ☐ Monsieur ☐ Madame

Nom\*

Prénom\*

Date de naissance : jj/mm/aaaa\*

Quartier

Commune\*

Ville\*

Avez-vous une mutuelle santé ?  
☐ Oui ☐ Non

Avez-vous déjà vu ce médecin ?  
☐ Oui ☐ Non




\*Champ obligatoire

Accueil

Suivant

## Règle de gestion :

- Si c'est **Monsieur** pas de modifications des informations demandées
- Si c'est **Madame**, rajouter un champ supplémentaire obligatoire « nom de jeune fille ».



Il est important que le médecin connaisse votre identité, merci de remplir les champs suivants :

Civilité ☐ Monsieur ☐ Madame

Nom\*

Prénom\*

Date de naissance : jj/mm/aaaa\*

Quartier



Commune\*

Ville\*

Avez-vous une mutuelle santé ?  
☐ Oui ☐ Non




Avez-vous déjà vu ce médecin ?  
☐ Oui ☐ Non

\*Champ obligatoire



Si l'utilisateur sélectionne « **Monsieur** », alors le système conservera les mêmes champs suivants qui devront être complétés





Il est important que le médecin connaisse votre identité, merci de remplir les champs suivants :

Civilité ☒ Monsieur ☐ Madame

Nom\*

Prénom\*

Date de naissance : jj/mm/aaaa\*

Quartier



Commune\*




Ville\*

Avez-vous une mutuelle santé ?  
☐ Oui ☐ Non

Avez-vous déjà vu ce médecin ?  
☐ Oui ☐ Non

\*Champ obligatoire





Il est important que le médecin connaisse votre identité, merci de remplir les champs suivants :

Civilité ☐ Monsieur ☐ Madame

Nom\*

Prénom\*

Date de naissance : jj/mm/aaaa\*

Quartier



Commune\*

Ville\*

Avez-vous une mutuelle santé ?  
☐ Oui ☐ Non

Avez-vous déjà vu ce médecin ?  
☐ Oui ☐ Non




\*Champ obligatoire

 Accueil  Suivant

Si l'utilisateur sélectionne « **Madame** », alors le système rajoutera le champ « nom de jeune fille » en plus des champs précédents qui devront ensuite être complétés

Les champs « nom de jeune fille » et « nom » sont obligatoires.

Si l'utilisatrice remplit le champ « NOM », le champ « NOM de Jeune fille » est automatiquement renseigné avec les informations du champ « NOM », mais reste modifiable par l'utilisatrice s'il est différent.



Il est important que le médecin connaisse votre identité, merci de remplir les champs suivants :

Civilité ☐ Monsieur ☒ Madame

Nom\*

Nom de jeune fille\*

Prénom\*

Date de naissance : jj/mm/aaaa\*

Quartier



Commune\*

Ville\*

Avez-vous une mutuelle santé ?  
☐ Oui ☐ Non

Avez-vous déjà vu ce médecin ?  
☐ Oui ☐ Non

\*Champ obligatoire

 Accueil  Suivant





# MSanté



Votre RDV du Mardi 6 mars 2018 à 15H30 avec le



Dr YAO Koffi Médecin généraliste  
Dixinn, en face du Stade.


est confirmé

***Vous allez recevoir la confirmation de votre RDV par sms et email.***



**Annuler ce RDV**



A ce stade, la prise de RDV est finalisée.

- Si l'utilisateur choisit de conserver ce RDV, il pourra le retrouver dans le menu déroulant accessible en cliquant sur  puis dans l'onglet « Mes RDV » (Cf slide 13)

Prénom
Mes RDV
Mes informations personnelles
Déconnexion

• S'il souhaite prendre un autre RDV, il cliquera sur  et le système le ramènera à l'écran suivant :  pour une nouvelle recherche.

# MSanté



**Prenez rendez-vous avec votre professionnel de santé**



Généraliste



Ophtalmologue



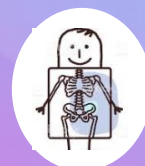
ORL



Cardiologue



Spécialistes femme



Radiologue



Autres médecins



Etablissements de santé









Bienvenue sur votre gestionnaire de prise de RDV

Vous avez choisi

Mardi 6 mars 2018 à 15H30



Dr YAO Koffi Médecin généraliste  
Dixinn, en face du Stade.

Le RDV est :




☐ Pour vous

☒ Pour un parent ou ami (proche)

Modifier RDV

 Accueil

Suivant



Votre nom\*

Votre prénom \*

Il est important que le médecin connaisse l'identité de votre proche. Merci de remplir les champs suivants :

Civilité ☐ Monsieur ☐ Madame

Nom de votre proche \*

Prénom de votre proche \*

Date de naissance de votre proche \*

Quartier de votre proche


Commune de votre proche\*

Ville de votre proche \*


Votre proche a-t-il une mutuelle santé ?  
☐ Oui ☐ Non

Votre proche a-t-il déjà vu ce médecin ?  
☐ Oui ☐ Non

\*Champ obligatoire


 Accueil

Suivant



Prénom

Votre RDV du Mardi 6 mars 2018 à 15H30  
pour (prénom du proche) avec le



Dr YAO Koffi Médecin généraliste  
Dixinn, en face du Stade.

est confirmé

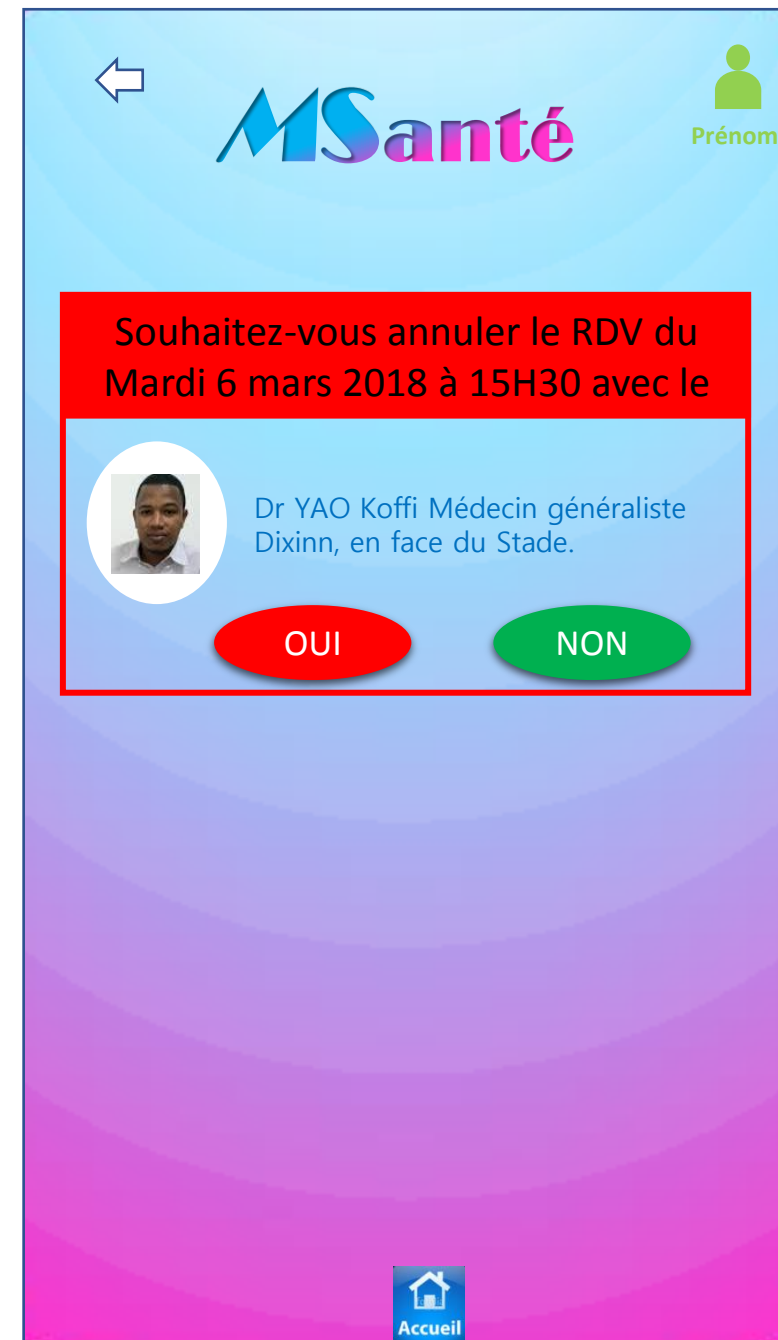
Annuler ce RDV

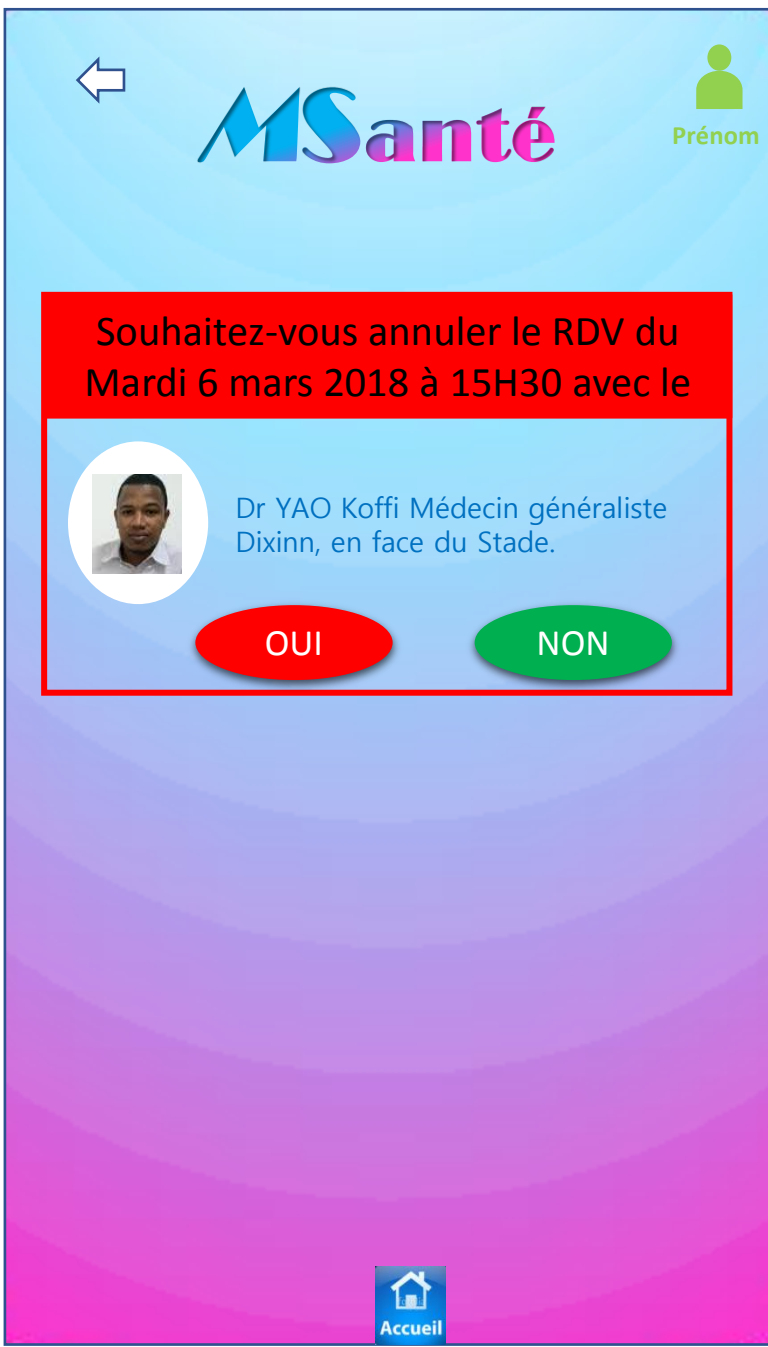
 Accueil



Si l'utilisateur clique sur « **Annuler ce RDV** »

Le message suivant s'affiche :



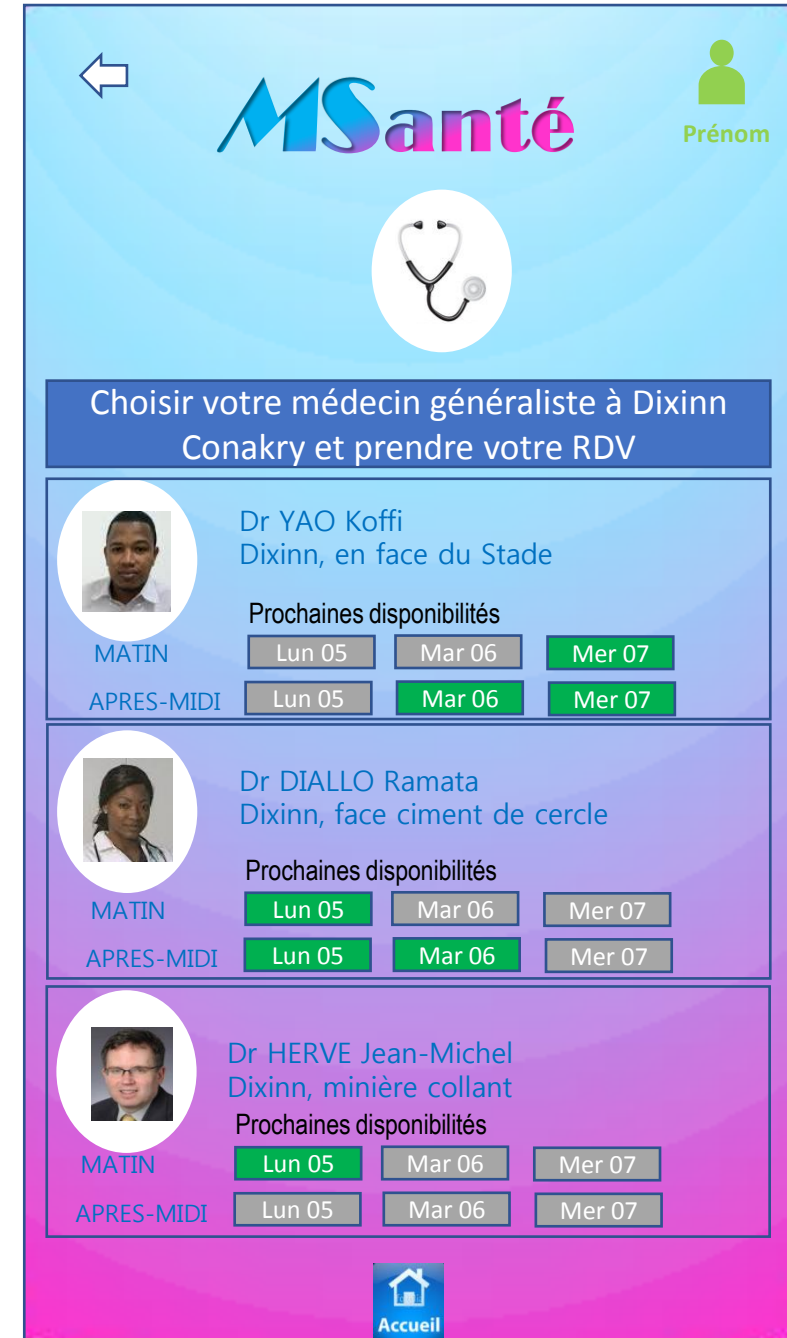



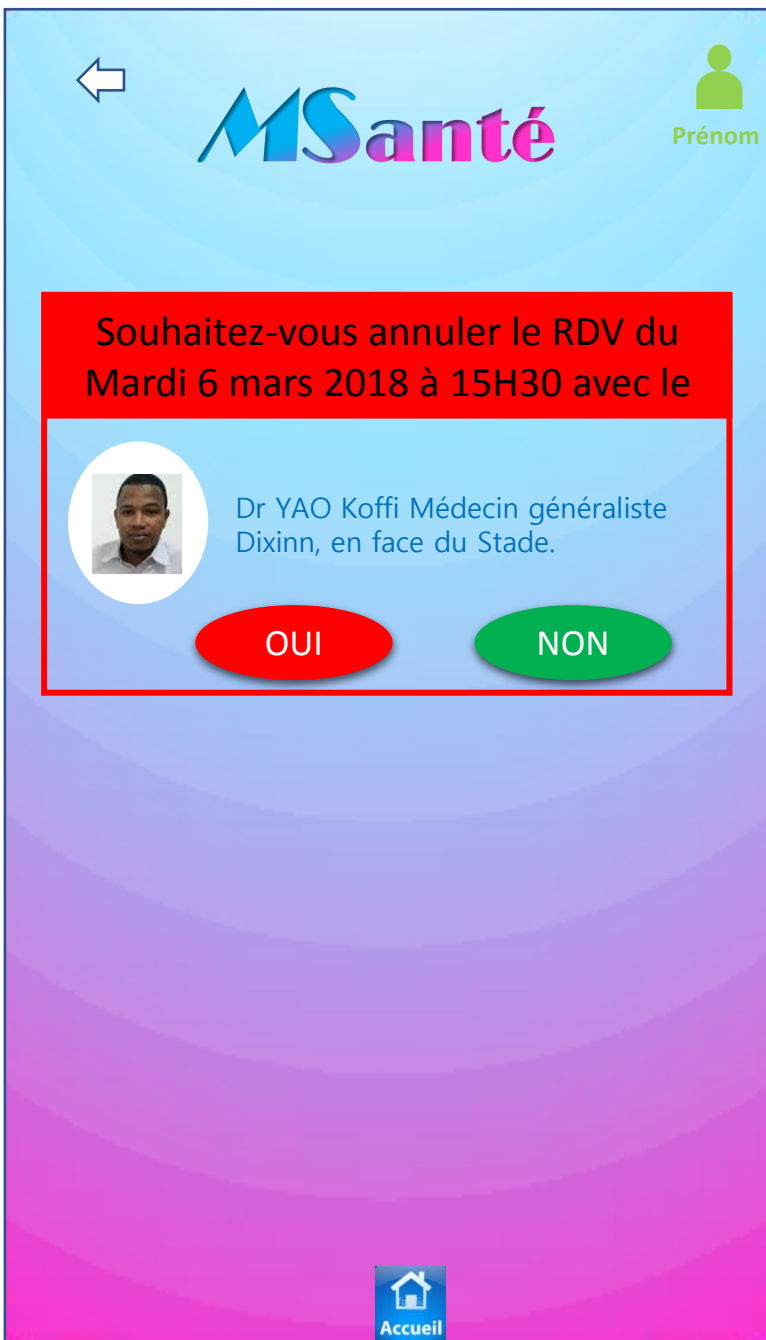
Si l'utilisateur clique sur « OUI »,  
Le message suivant s'affiche :






Si l'utilisateur clique sur « **Changer mon RDV** », le système retourne à la liste de la spécialité médicale et du lieu choisis précédemment par l'utilisateur.





Si l'utilisateur clique sur « **NON** »,  
Le message suivant s'affiche :

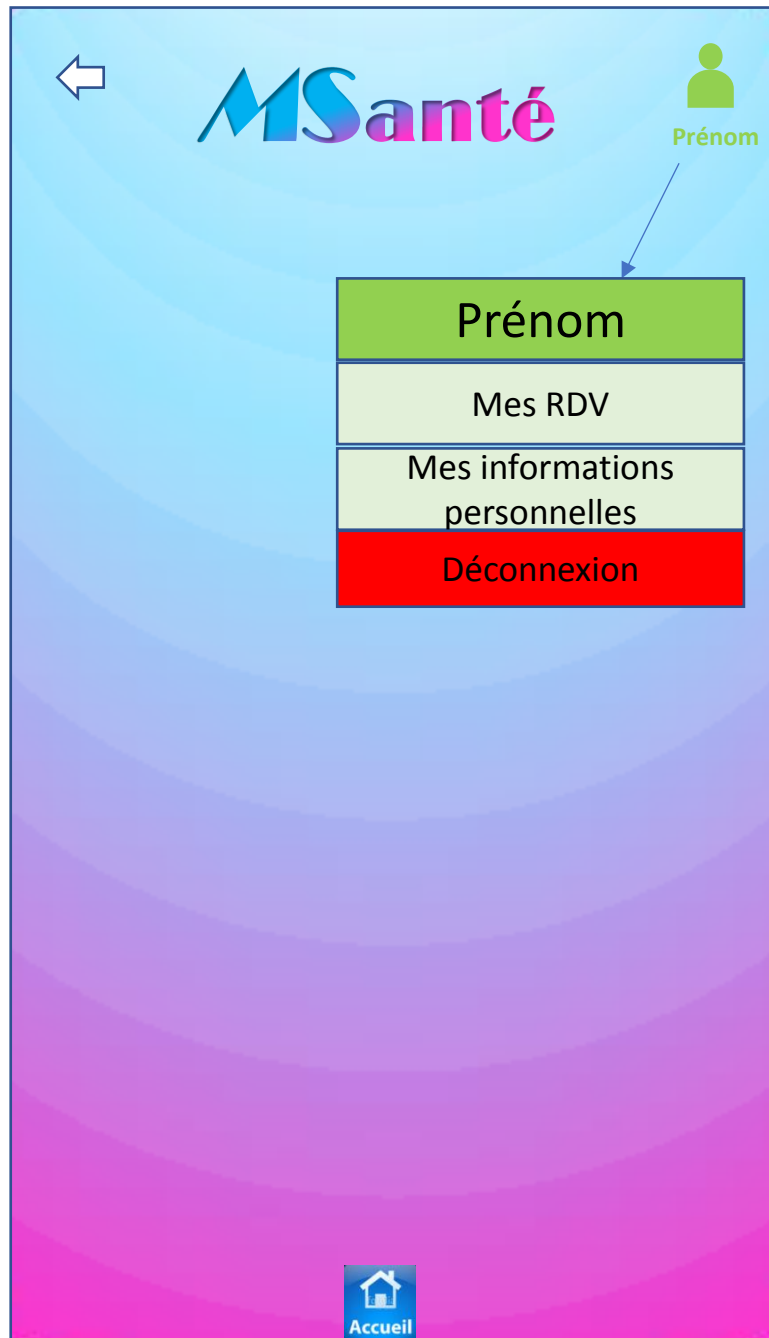





Quand on clique sur l'icône de connexion, la fenêtre suivante s'ouvre

Prénom
Mes RDV
Mes informations personnelles
Déconnexion





Si l'utilisateur clique sur , le menu déroulant suivant s'affiche


Prénom
Mes RDV
Mes informations personnelles
Déconnexion


Prénom	c'est le prénom du connecté. IL s'affiche dès que l'utilisateur se connecte.
Mes RDV	Affiche les RDV à venir et les RDV passés
Mes informations personnelles	Affiche identité du connecté, avec possibilité de modification de ses coordonnées: <b>adresse, téléphone, email.</b> <i>Les noms, prénoms, date de naissance sont grisés : ne peuvent être modifiés</i>
Déconnexion	Permet à l'utilisateur de se déconnecter en un clic.

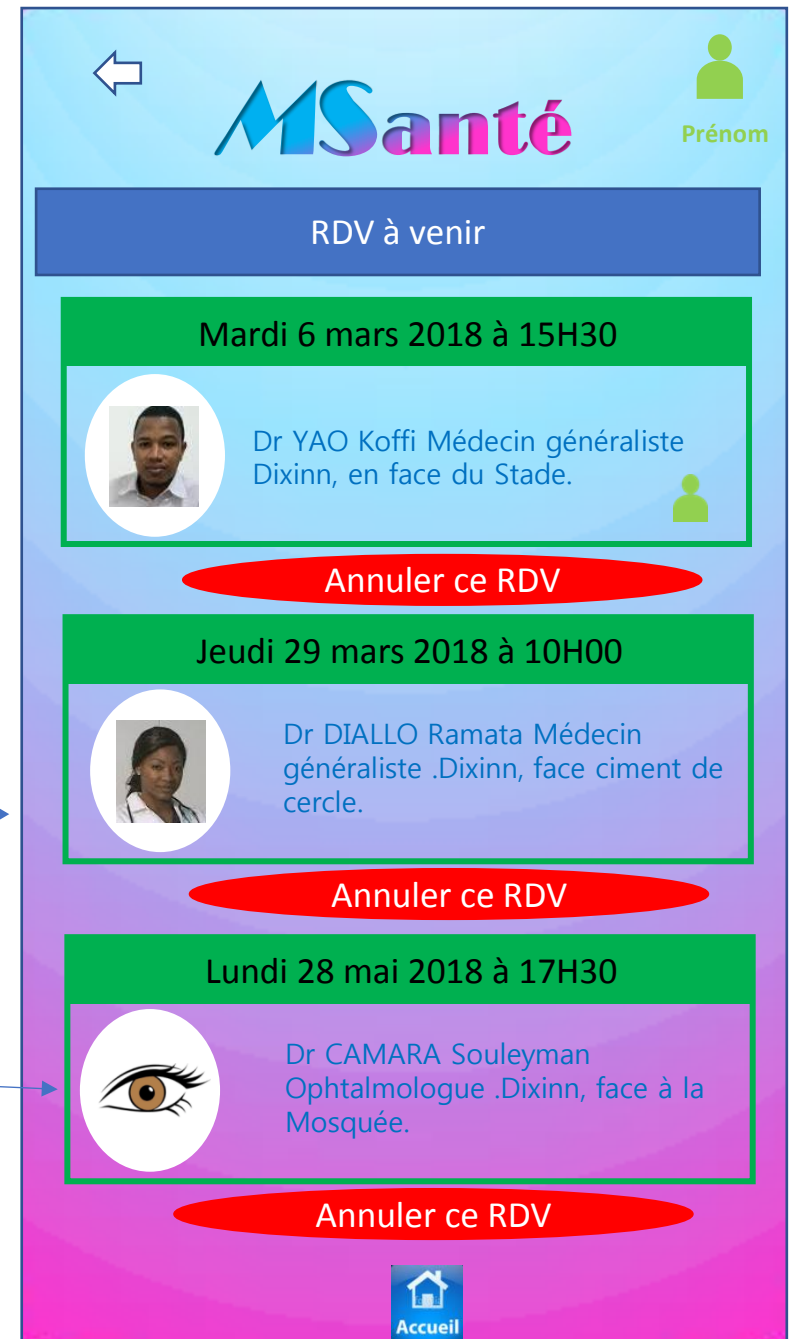


L'utilisateur sélectionne

RDV à venir

Il aura la liste de tous les RDV pris, classés par date, pour lui et ses proches. Le  signifie que c'est un RDV pour le connecté.  
Il pourra également annuler ces RDV à partir de cet écran.


- Lorsque le médecin ne souhaite pas afficher sa photo sur le site, elle sera remplacée par l'icône de sa spécialité médicale soit  pour un ophtalmologue par exemple.





L'utilisateur sélectionne



Il retrouvera donc seulement les RDV à venir le concernant personnellement. Il pourra également annuler ces RDV à partir de cet écran.  
Le  apparaîtra donc sur chacun des RDV.

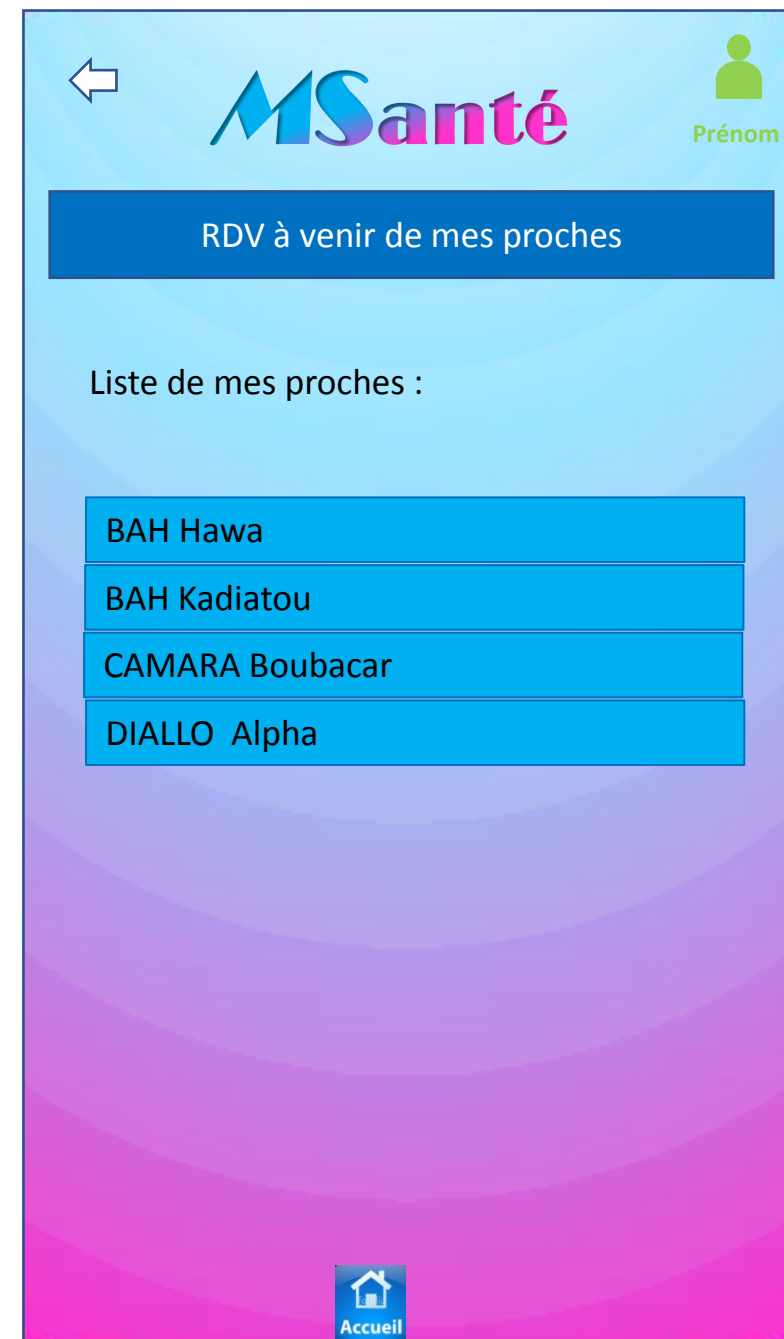


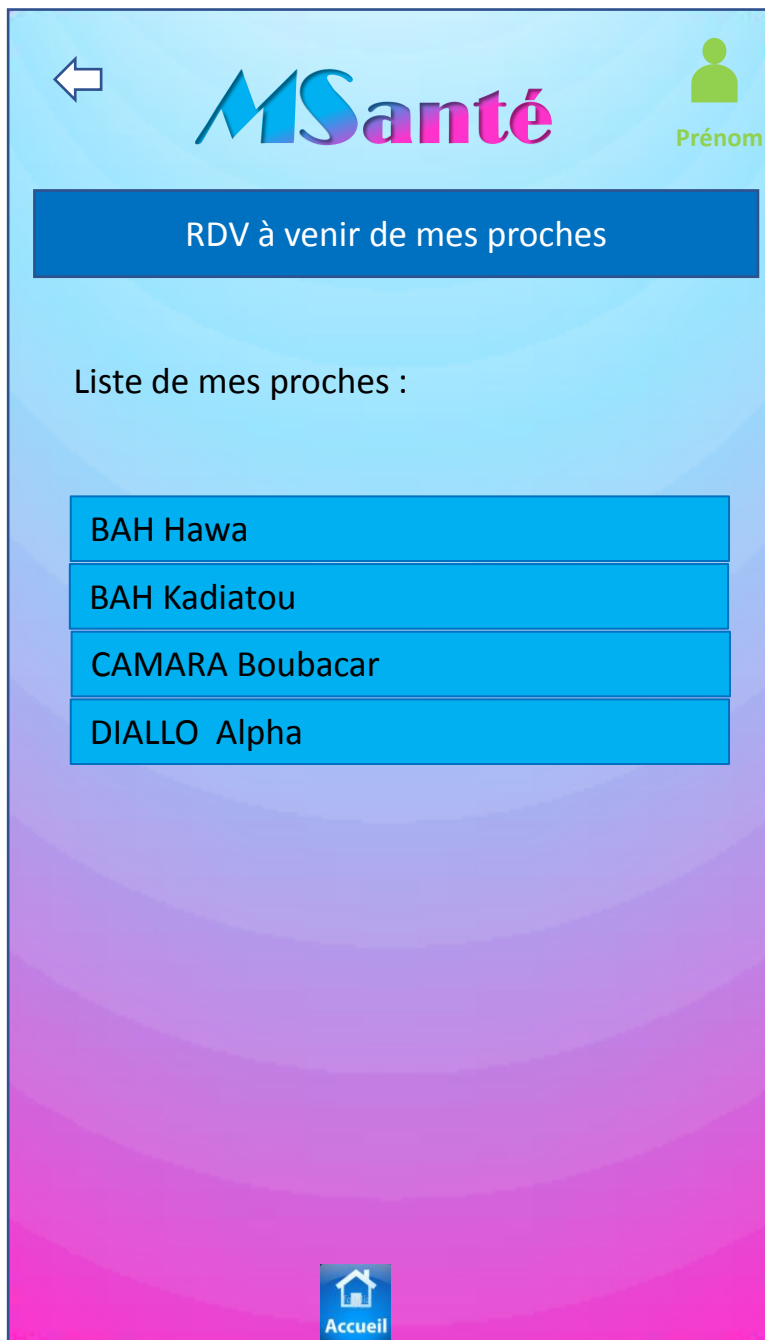


L'utilisateur sélectionne

RDV à venir de mes proches

Il sélectionnera le nom de son proche dans la liste de ses proches.

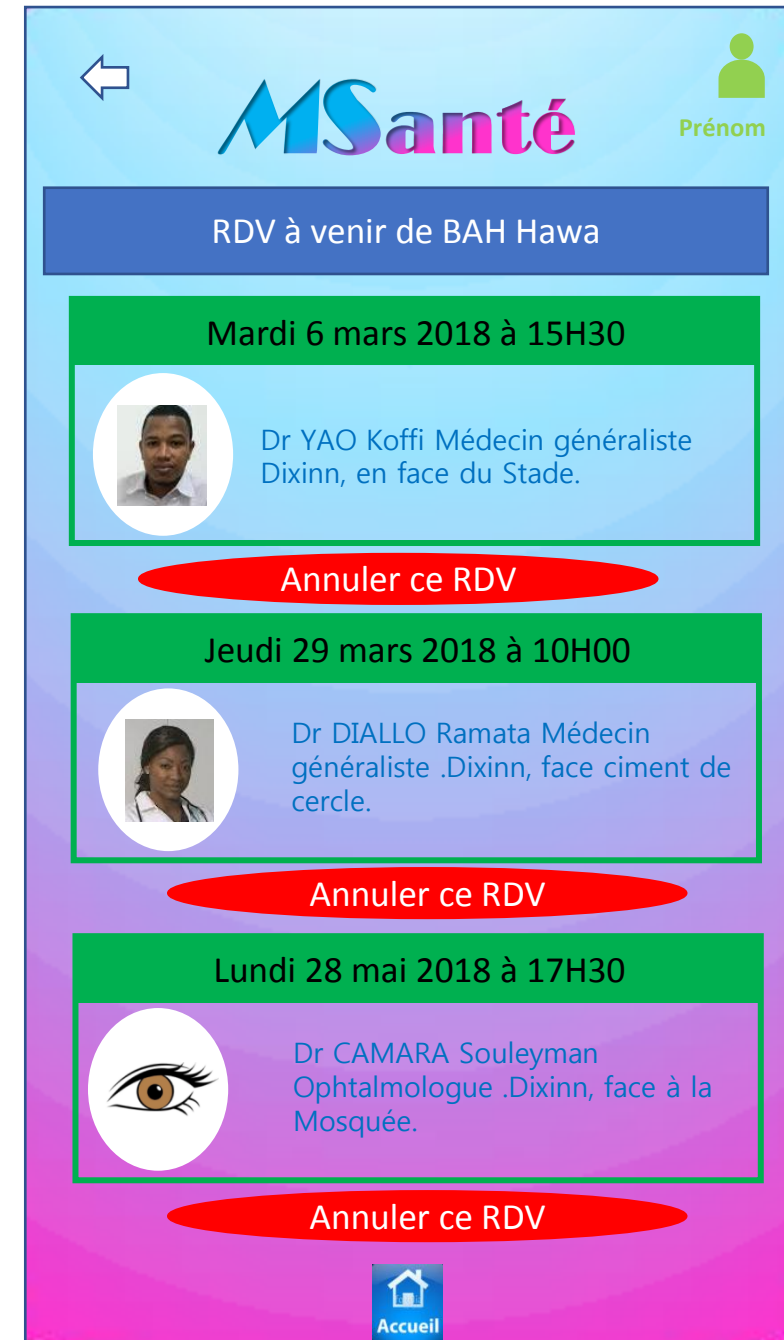




L'utilisateur sélectionne le nom du proche pour lequel il souhaite consulter les RDV, pour exemple ici

BAH Hawa

Il retrouvera ici tous les RDV à venir concernant ce proche et pourra annuler un RDV à partir de cet écran.





L'utilisateur sélectionne

Mes RDV passés

Il retrouvera ici tous les RDV passés le concernant personnellement et pourra reprendre un RDV avec le praticien en cliquant sur « Reprendre un RDV avec ce médecin » à partir de cet écran. Le système va afficher le planning du médecin.



Même processus pour un proche. L'utilisateur sélectionnera « RDV passés de mes proches » puis sélectionnera le nom du proche puis aura accès à la liste des RDV passés de ce proche puis pourra reprendre RDV avec le médecin.






# spécialistes

- Chirurgien dentiste
- Médecin généraliste
- Pédiatre
- Gynécologue obstétrique ou médical
- Ophtalmologue
- Dermatologue
- Ostéopathe
- Kinésithérapeute
- Pédicure – Podologue
- Sage – femme
- ORL
- Allergologue
- Urologue
- Rhumatologue
- Endocrinologue
- Stomatologue
- Orthopédiste
- Diététicien
- Psychologue
- Neurologue
- Psychiatre
- Radiologue
- Cardiologue
- Gastro-entérologue et hépatologue

# Appli mobile pro: Front-Office professionnel de santé



# Application PC : Front-Office



# Application PC : Back-Office pour le gestion des habilitations

Gestion des demandes de compte

Gestion des utilisateurs

Gestion des équipes

