

Produtos

Clientes

Avaliações

Logística

R\$ 13,59 Mi

Receita Total

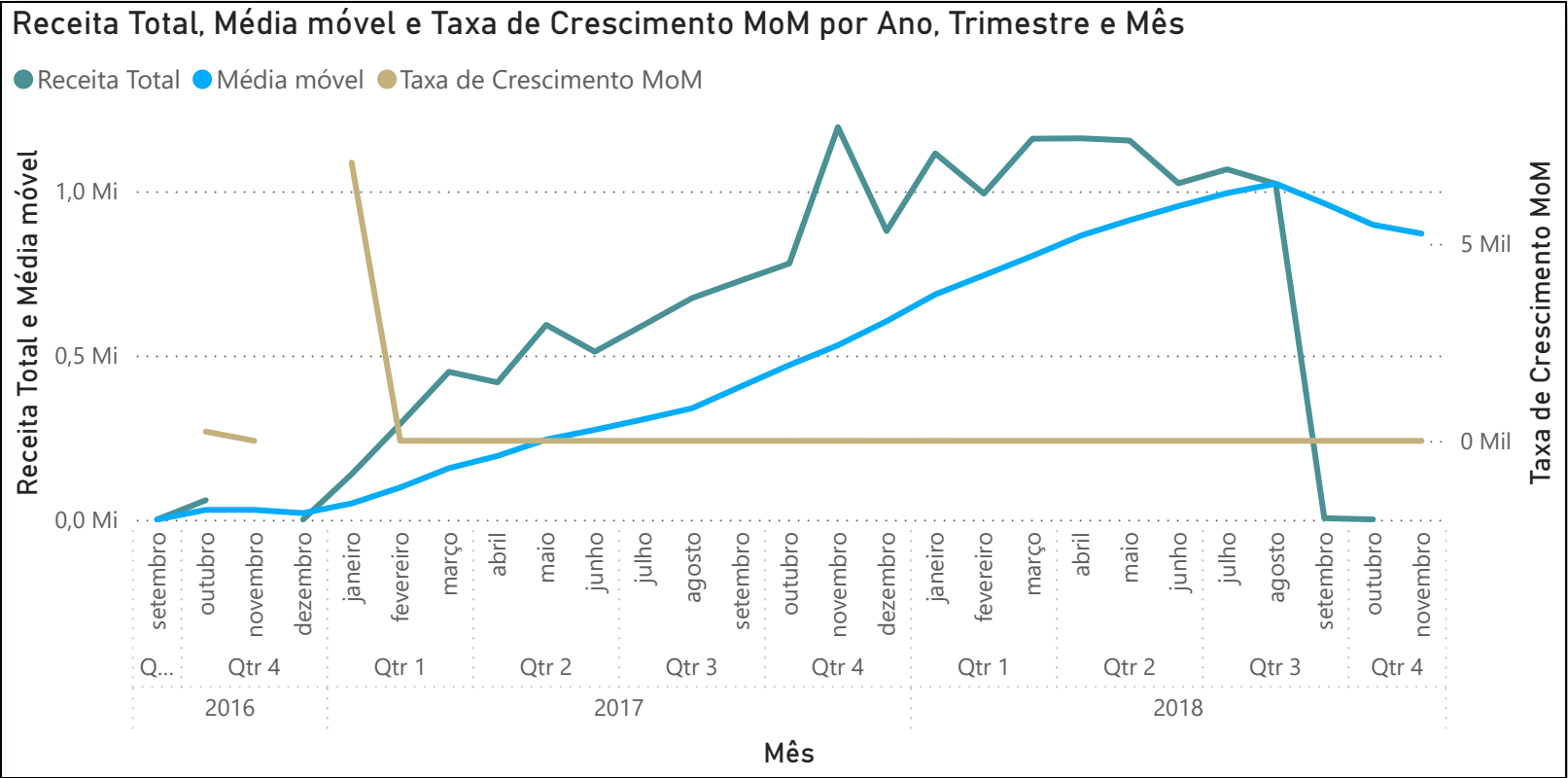
R\$ 136,68

Ticket Médio

0,00%

Taxa de Crescimento MoM

Categoria do Produto	Receita
beleza_saude	R\$ 1.258.681,34
relogios_presentes	R\$ 1.205.005,68
cama_mesa_banho	R\$ 1.036.988,68
esporte_lazer	R\$ 988.048,97
informatica_acessorios	R\$ 911.954,32
moveis_decoracao	R\$ 729.762,49
cool_stuff	R\$ 635.290,85
utilidades_domesticas	R\$ 632.248,66
automotivo	R\$ 592.720,11
ferramentas_jardim	R\$ 485.256,46
brinquedos	R\$ 483.946,60
bebes	R\$ 409.830,89
perfumaria	R\$ 399.124,87
telefonica	R\$ 323.667,53
moveis_escritorio	R\$ 273.960,70
papelaria	R\$ 230.943,23
Total	R\$ 13.591.643,70



32 Mil

Produtos cadastrados

2709

Pedidos

3029

Produtos Vendidos

1,34

Média de Itens por Pedido (IPP)

Top 5 - Produtos Mais Vendidos

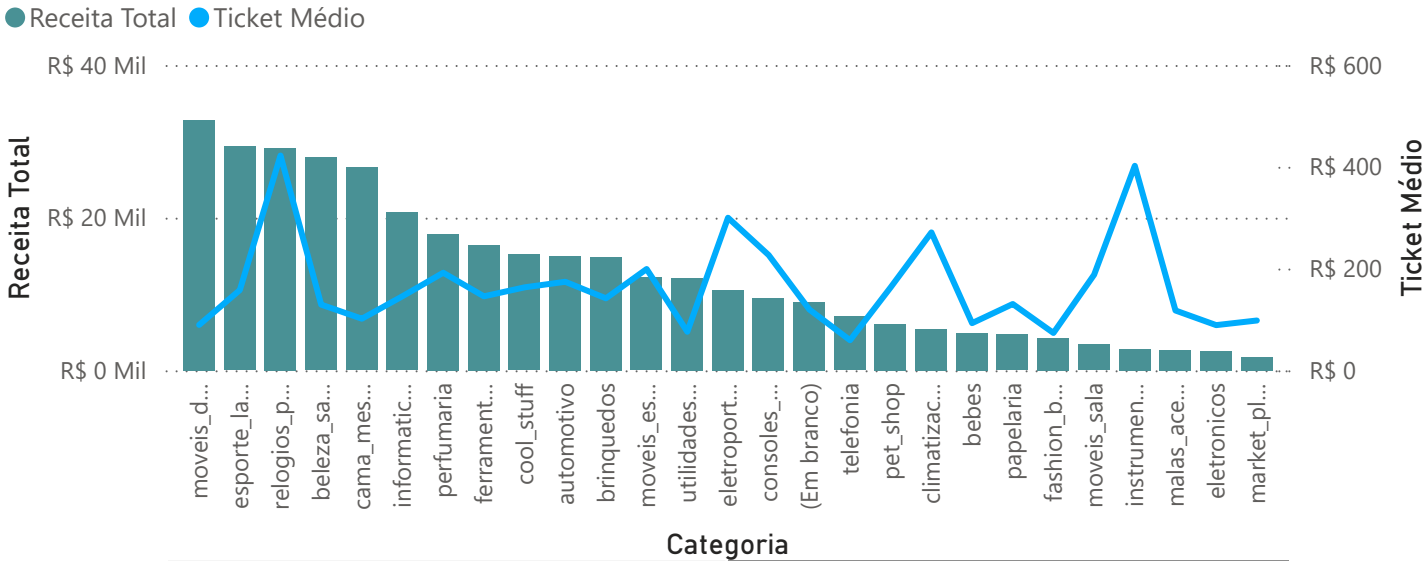
	Qtd	Categoria
7e0dc102074f8285580c9777f79c90cf	33	ferramentas_jardim
5a6e53c3b4e8684b13388d6aa4afdf12	14	utilidades_domesticas
99a4788cb24856965c36a24e339b6058	14	cama_mesa_banho
a703f5ade6e4fae527357132230ea778	14	beleza_saude
154e7e31ebfa092203795c972e5804a6	13	beleza_saude

Top 5 - Produtos Menos Vendidos

	Qtd	Categoria
001b72dfd63e9833e8c02742adf472e3	1	moveis_decoracao
00250175f79f584c14ab5cecd80553cd	1	utilidades_domesticas
0036bb031e69d915cd384d1b3838b5d3	1	ferramentas_jardim
00636f9286f69c9f1bdabe76e670fb50	1	moveis_decoracao
00929aaa7751a77220db9caa1ae6d3ab	1	utilidades_domesticas
00be617b58175bf207fd35910d5097a4	1	cama_mesa_banho

Categoria	Pedidos	% Pedidos
moveis_decoracao	367	13,55%
cama_mesa_banho	262	9,67%
beleza_saude	216	7,97%
esporte_lazer	186	6,87%
utilidades_domesticas	160	5,91%
informatica_acessorios	142	5,24%
telefonica	119	4,39%
ferramentas_jardim	113	4,17%
brinquedos	105	3,88%
cool_stuff	93	3,43%
perfumaria	93	3,43%
automotivo	86	3,17%
Total	2709	100,00%

Receita Total e Ticket Médio por Categoria



olist

e-commerce Brasil

Vendas

Produtos

Avaliações

Logística

96 Mil

Clientes

99 Mil

Pedidos

R\$ 16,01 Mi

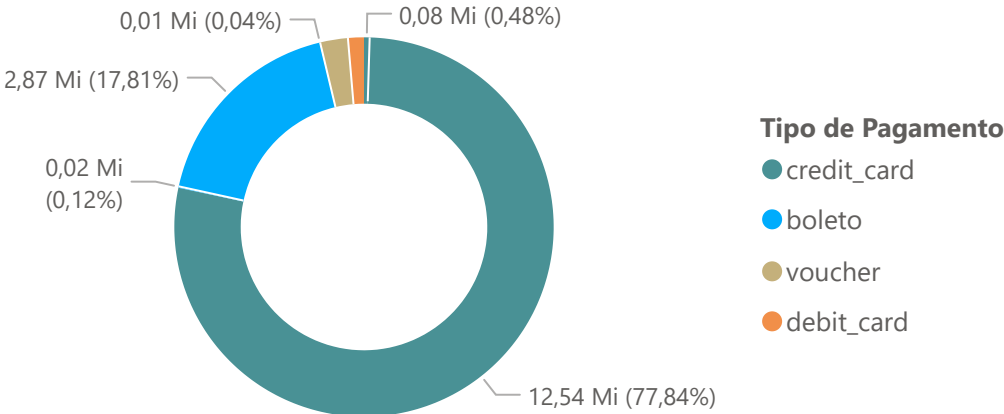
Valor total dos Pedidos (Frete incluso)

Data

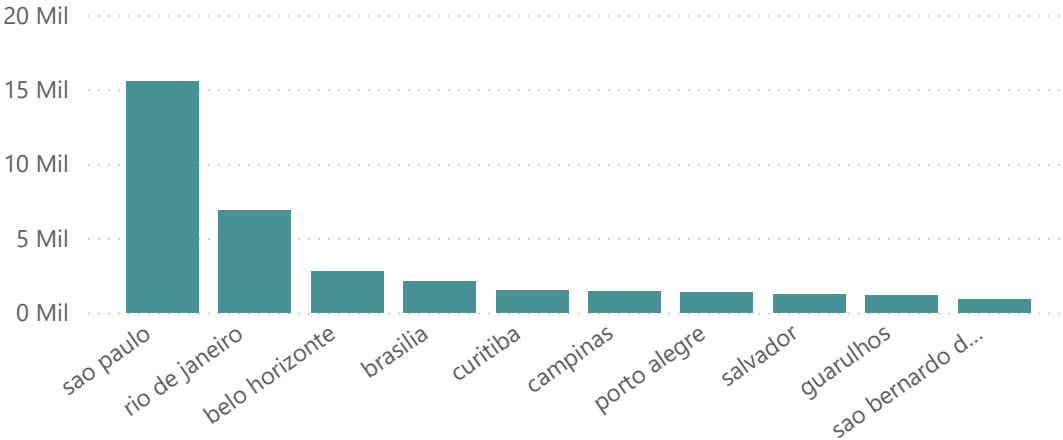
Todos

Estado

Todos



Total de Clientes por Cidade



Id do Cliente	Valor Total	Cidade
1617b1357756262bfa56ab541c47bc16	R\$ 13.664,08	rio de janeiro
ec5b2ba62e574342386871631fafd3fc	R\$ 7.274,88	vila velha
c6e2731c5b391845f6800c97401a43a9	R\$ 6.929,31	campo grande
f48d464a0baaea338cb25f816991ab1f	R\$ 6.922,21	vitoria
df55c14d1476a9a3467f131269c2477f	R\$ 4.950,34	araruama
349509b216bd5ec11c5fae929fd13595	R\$ 2.621,29	araruama

4,09

Avaliação Média

98,41 Mil

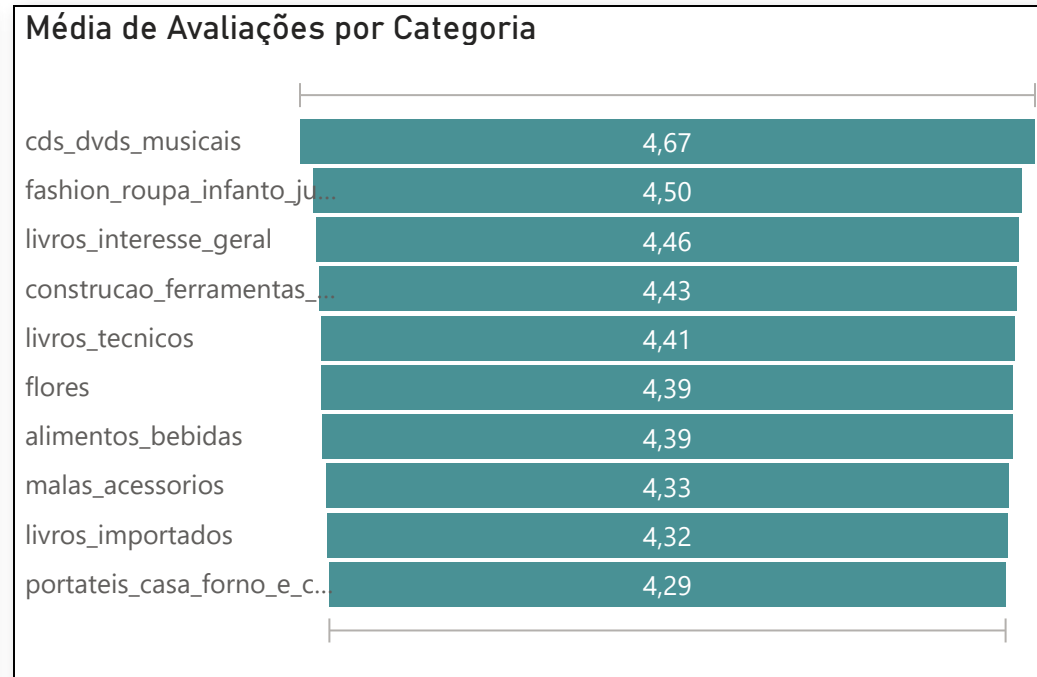
Avaliações

3

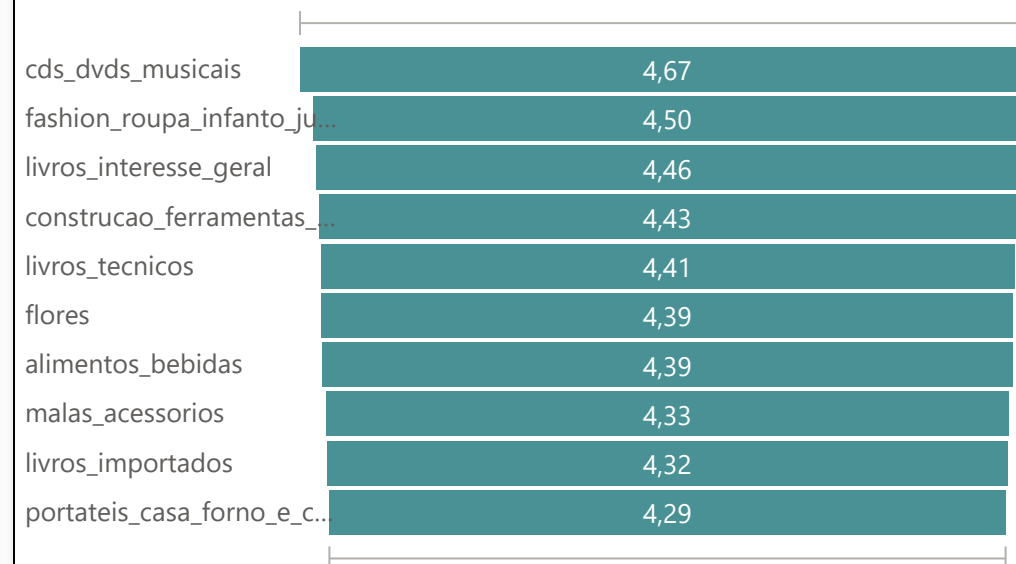
Média de dias para resposta

Estado \

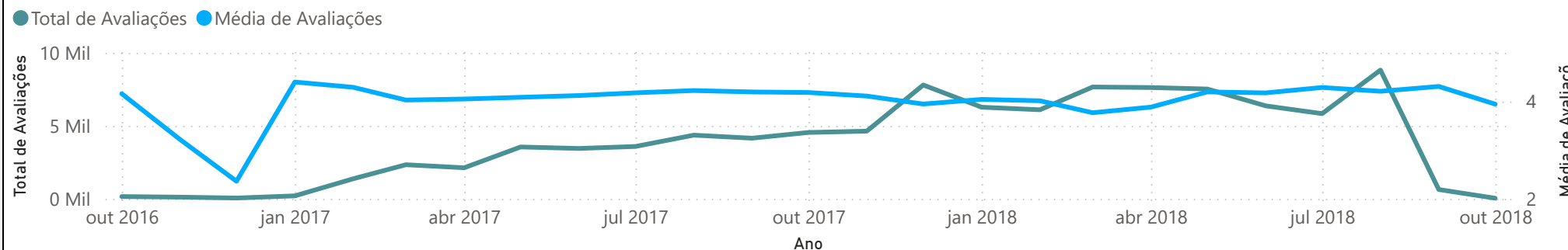
Todos 



Média de Avaliações por Categoria



Total de Avaliações e Média de Avaliações por Ano, Trimestre e Mês



olist

e-commerce Brasil

Vendas

Produtos

Clientes

Avaliações

Esta... ▾

Todos ▾

R\$ 2,25 Mi

Total Frete

16,58 Mil

Volume Médio dos Produtos (cm³)

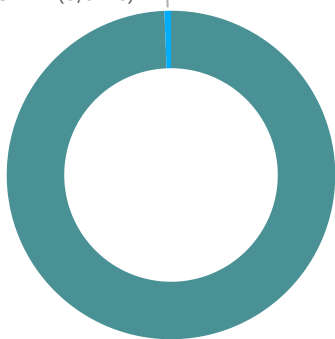
2,28 Mil

Peso Médio (g)

12

Tempo médio de Entrega (Dias)

0,63 Mil (0,64%)



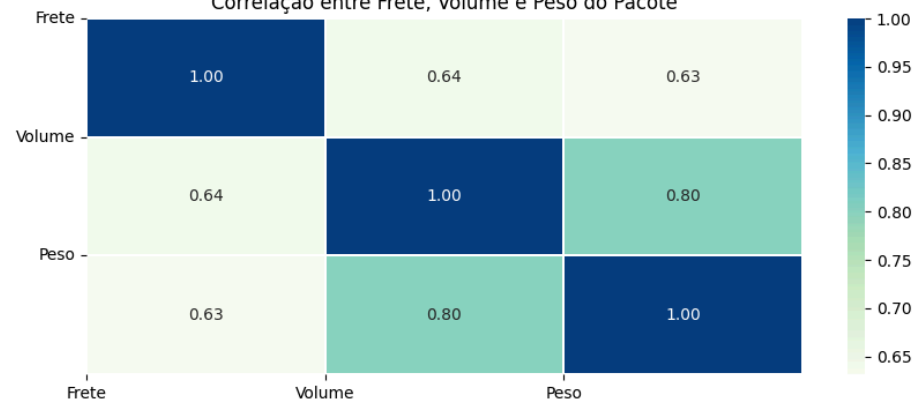
Status do Pedido

delivered

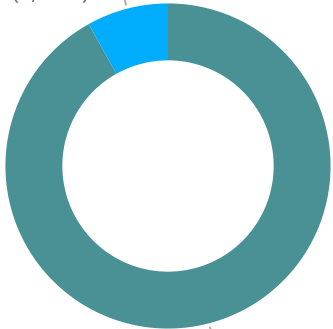
canceled

96,48 Mil (99,36%)

Correlação entre Frete, Volume e Peso do Pacote



7,83 Mil (8,11%)



Pedido em atraso?

Não

Sim

88,65 Mil (91,89%)

Tempo de Entrega (Dias) Tempo de Entrega Estimado (Dias)

