



INSTITUTO TECNOLÓGICO DE AERONÁUTICA

CES-26 — DESENVOLVIMENTO DE APLICAÇÕES PARA  
INTERNET

---

## CES-26 - Atividade 4

---

*Professor:*

Edgar Toshio Yano

*Aluno:*

Rafael Hoffmann Giannico

18 de setembro de 2023

## Conteúdo

1	Exibição de arquivos estáticos	2
2	Realização de upload de arquivo enviado através do comando POST	3
3	Processamento de dados de um formulário enviados via comando GET	5
4	Ao clicar com o mouse em um botão, acessar um conjunto de dados em JSON e exibi-los no lugar de um parágrafo em uma página HTML	6

# 1 Exibição de arquivos estáticos

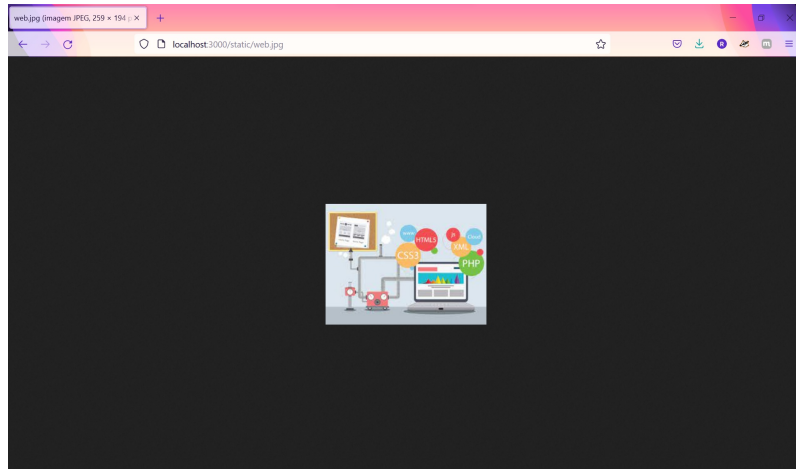


Figura 1: Exibição do arquivo web.jpg da pasta static

## 2 Realização de upload de arquivo enviado através do comando POST



Figura 2: Botão de busca de arquivo para upload

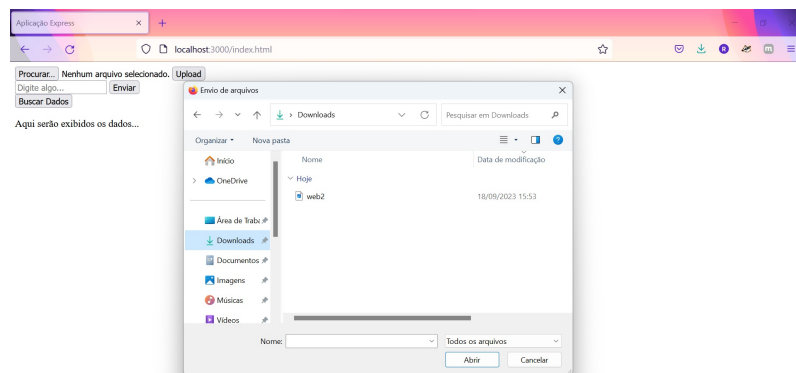


Figura 3: Janela de seleção de arquivo para upload



Figura 4: Botão de upload de arquivo selecionado



Figura 5: Janela de confirmação de upload do arquivo

### 3 Processamento de dados de um formulário enviados via comando GET




Figura 6: Texto inserido para POST

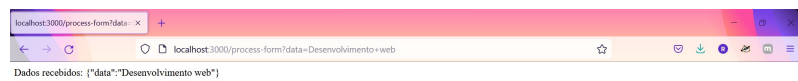


Figura 7: Janela de confirmação da postagem dos dados

#### 4 Ao clicar com o mouse em um botão, acessar um conjunto de dados em JSON e exibí-los no lugar de um parágrafo em uma página HTML



Figura 8: Botão de acesso ao conjunto de dados JSON



Figura 9: Mensagem de confirmação de acesso aos dados JSON