

20 de Mayo de 2024 – Madrid

THE BRIDGE

Data Science Full-Time

Promoción Mayo 2024

Lead Instructor

Miguel Nievas

Teacher Assistant

Diego Núñez


Índice

- ❏ Hablemos de nosotros
- ❏ ¿Científico de datos?
- ❏ El Bootcamp

Calendario + Horario

Temario + Entregas + Herramientas

Guidelines



Trayectoria



Universidad de Zaragoza
Ingeniero industrial



Karlsruher Institut für Technologie Universität
Ingeniero IoT



Thyssenkrupp
Analista de datos en logística



Decathlon
Data Scientist en Making AI Accesible



Banco Santander
Data Scientist en RRHH y Desarrollo de Negocio



The Bridge
Data Science Lead Instructor



Hobbies



Miguel Nievas
Lead Instructor

Contacto

miguel.nievas@thebridgeschool.es
[LinkedIn](#)

Os toca!

Preséntate!

De dónde vienes

¿Porqué Data Science?

¿Qué esperas de este Bootcamp?



¿Qué es un científico de datos?

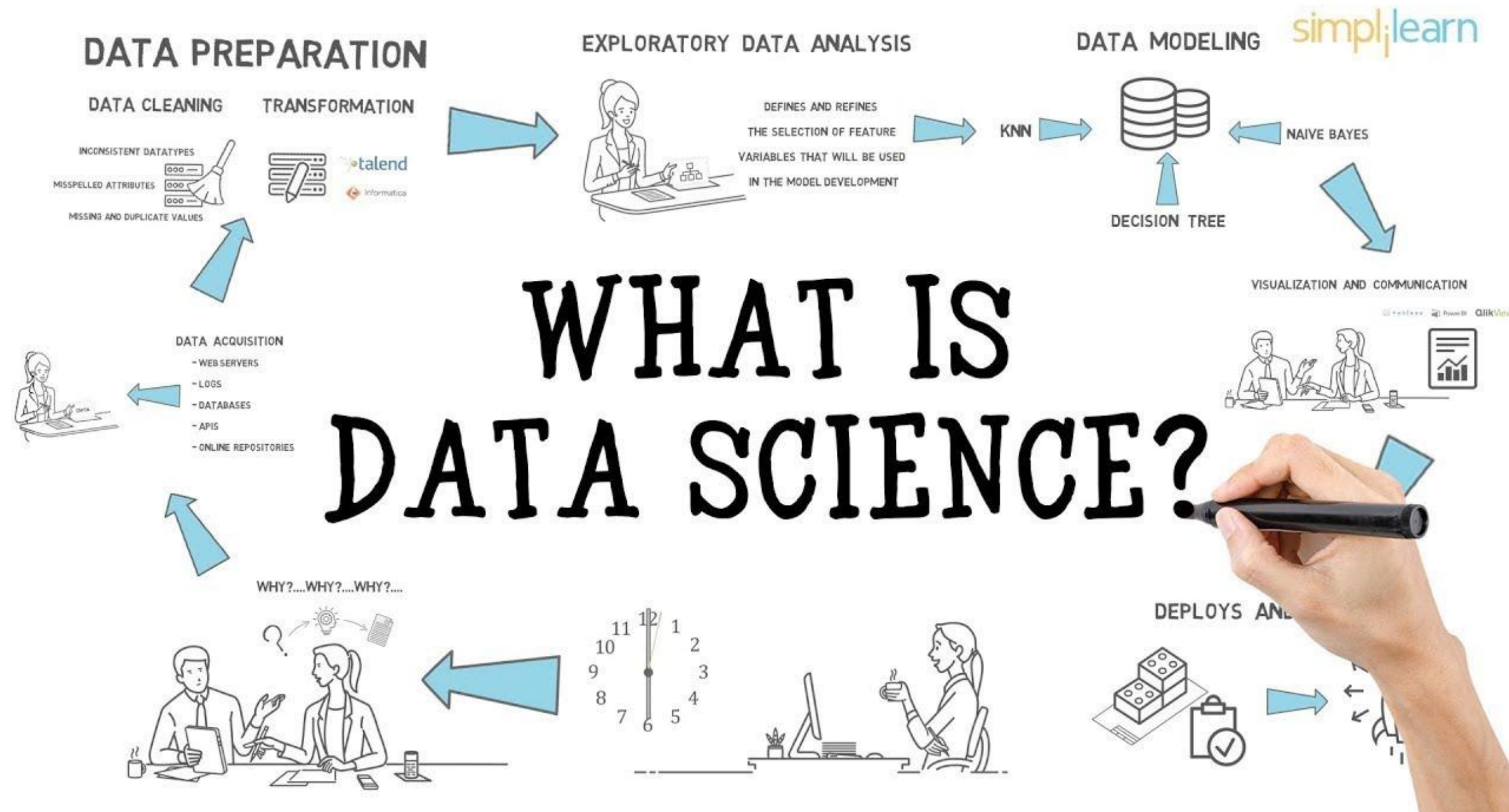


Josh Wills
@josh_wills

Follow

Data Scientist (n.): Person who is better at statistics than any software engineer and better at software engineering than any statistician.

Reply Retweet Favorite More



La profesión de Data Scientist

¿Qué trabajo realiza un Data Scientist?

Apoyo en la toma de decisiones basadas en datos

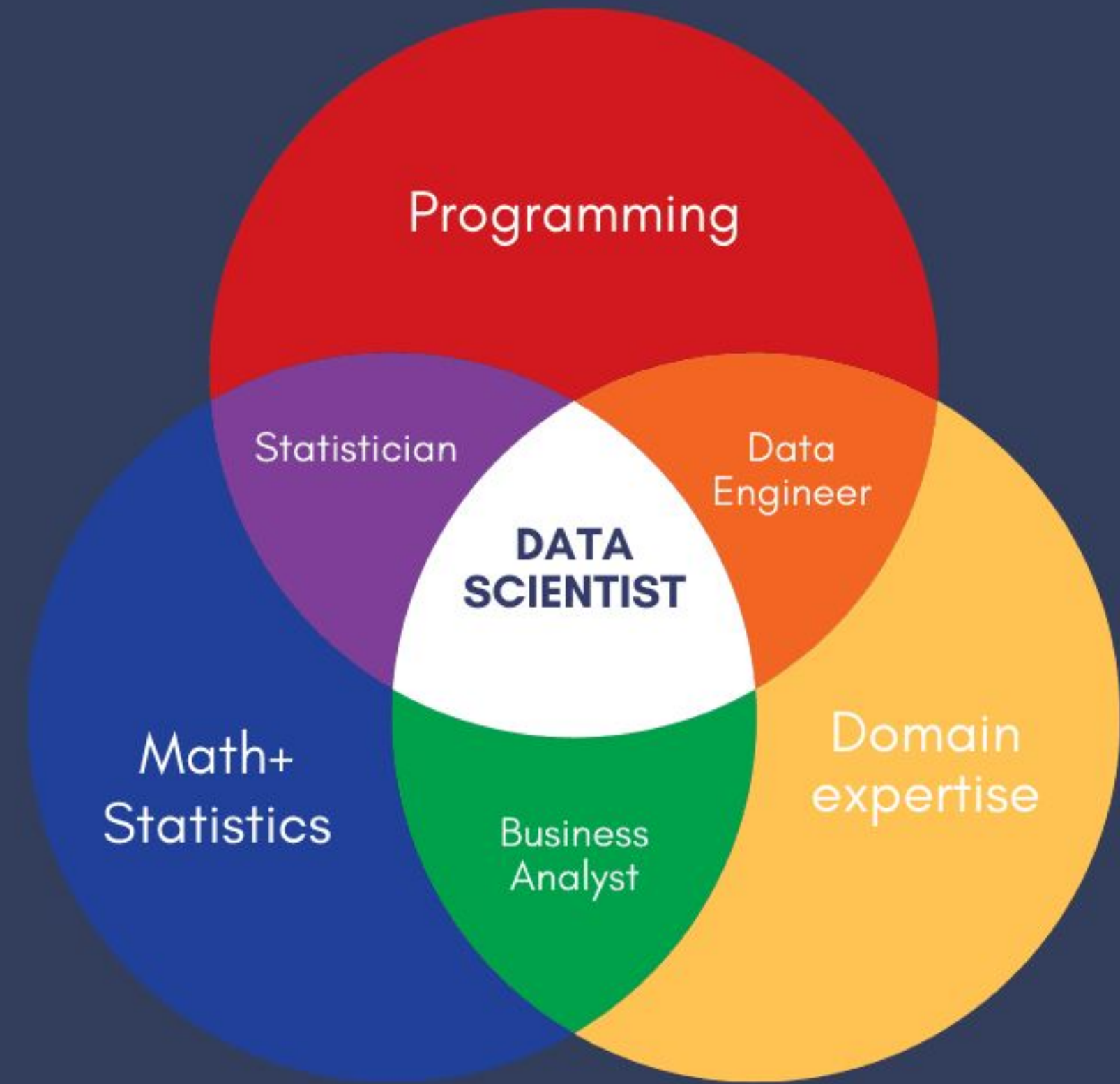
Resuelve problemas

Automatización de procesos

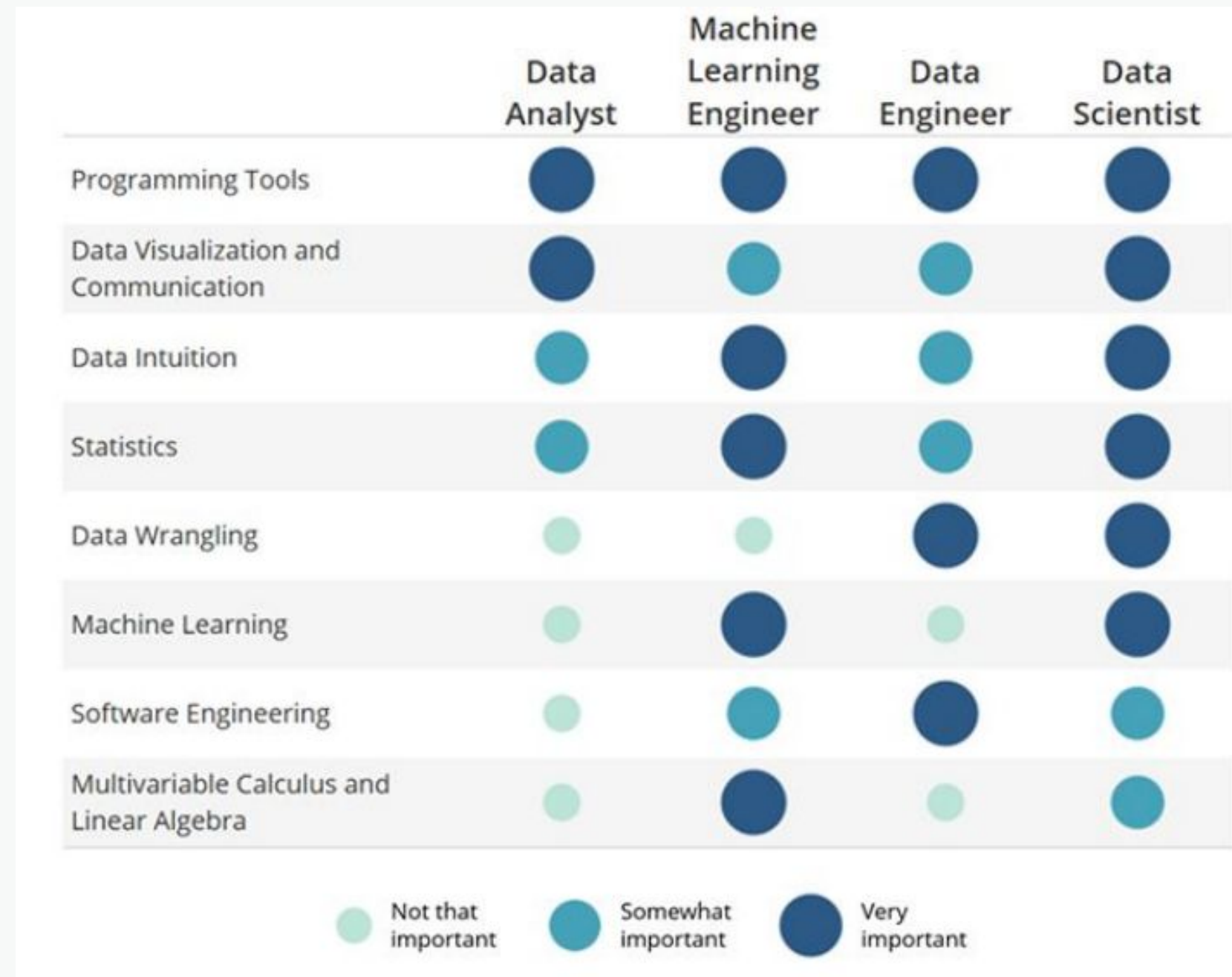
Algoritmos predictivos

Visualización y storytelling

Servicio y gestión de bases de datos

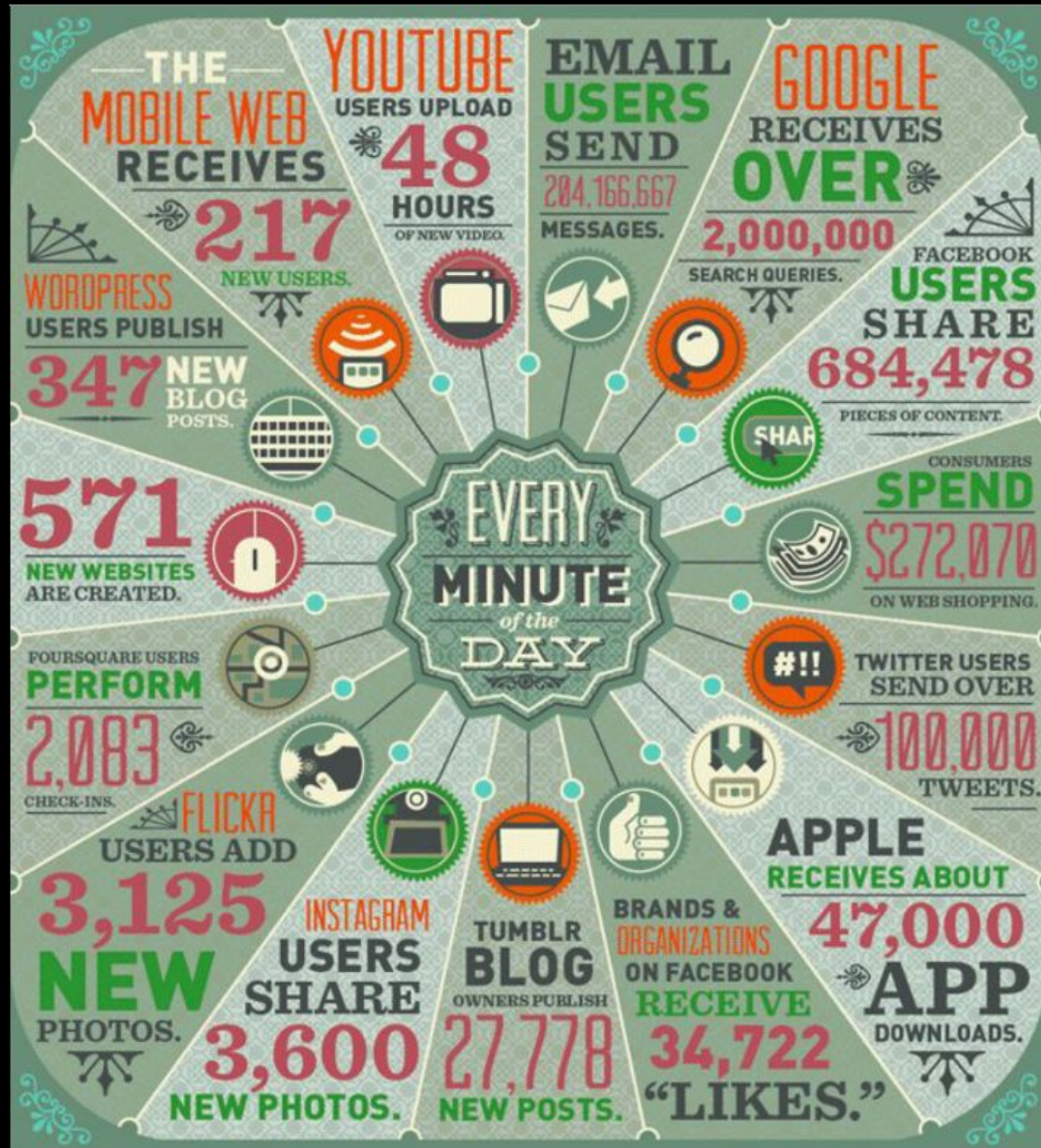


¿Qué significa serlo? II



[Fuente](#)

En qué dedicamos nuestro esfuerzo







python

```
6 from watson.events import types
7 from watson.framework import events
8 from watson.http.messages import Response, Request
9 from watson.common.imports import get_qualified_name
10 from watson.common.contextmanagers import suppress
11
12
13 ACCEPTABLE_RETURN_TYPES = (str, int, float, bool)
14
15
16 class Base(ContainerAware, metaclass=abc.ABCMeta):
17     """The base class for all controllers.
18     Attributes:
19         __action__ (string): The last action that was called on the controller.
20     """
21
22     def execute(self, **kwargs):
23         method = self.get_execute_method(**kwargs)
24         self.__action__ = method
25         return method(**kwargs) or {}
26
27     @abc.abstractmethod
28     def get_execute_method(self, **kwargs):
29         raise NotImplementedError(
30             "You must implement get_execute_method")
```



Hablemos de aplicaciones I



Traders y banca

Predicción de subidas y caídas del mercado, así como algoritmos de default

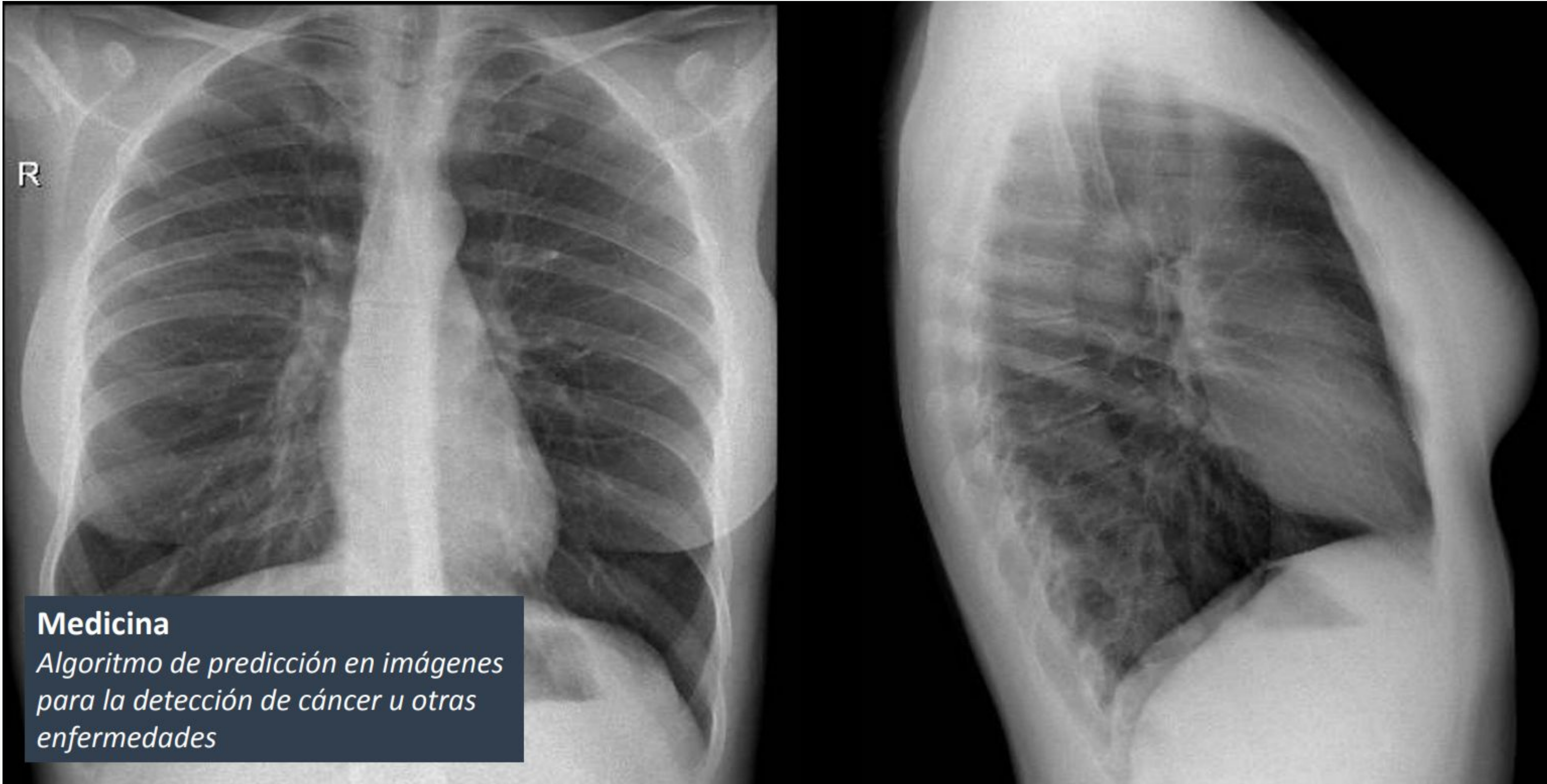
Hablemos de aplicaciones II



Transportes y logística

Algoritmos de predicción de averías en función de los sensores del vehículo

Hablemos de aplicaciones III



Hablemos de aplicaciones IV



Hablemos de aplicaciones V



Her (2013)



Ex-Machina (2014)

Alerta Spoiler: Esto no es nuevo, pero... I

Modelos Predictivos

History [\[edit \]](#)

Least squares linear regression, as a means of finding a good rough linear fit to a set of points was performed by [Legendre](#) (1805) and [Gauss](#) (1809) for the prediction of planetary movement. [Quetelet](#) was responsible for making the procedure well-known and for using it extensively in the social sciences.^[26]

Distribuciones de población

History [\[edit \]](#)

Bayes' theorem was named after [Thomas Bayes](#) (1701–1761), who studied how to compute a distribution for the probability parameter of a [binomial distribution](#) (in modern terminology). Bayes's unpublished manuscript was significantly edited by [Richard Price](#) before it was posthumously read at the Royal Society. Price edited^[11] Bayes's major work "An Essay towards solving a Problem in the Doctrine of Chances" (1763), which appeared in *Philosophical Transactions*,^[12] and

Computación

History [\[edit \]](#)

See also: *Algorithm and Church–Turing thesis*

They were described in 1936 by [Alan Turing](#).

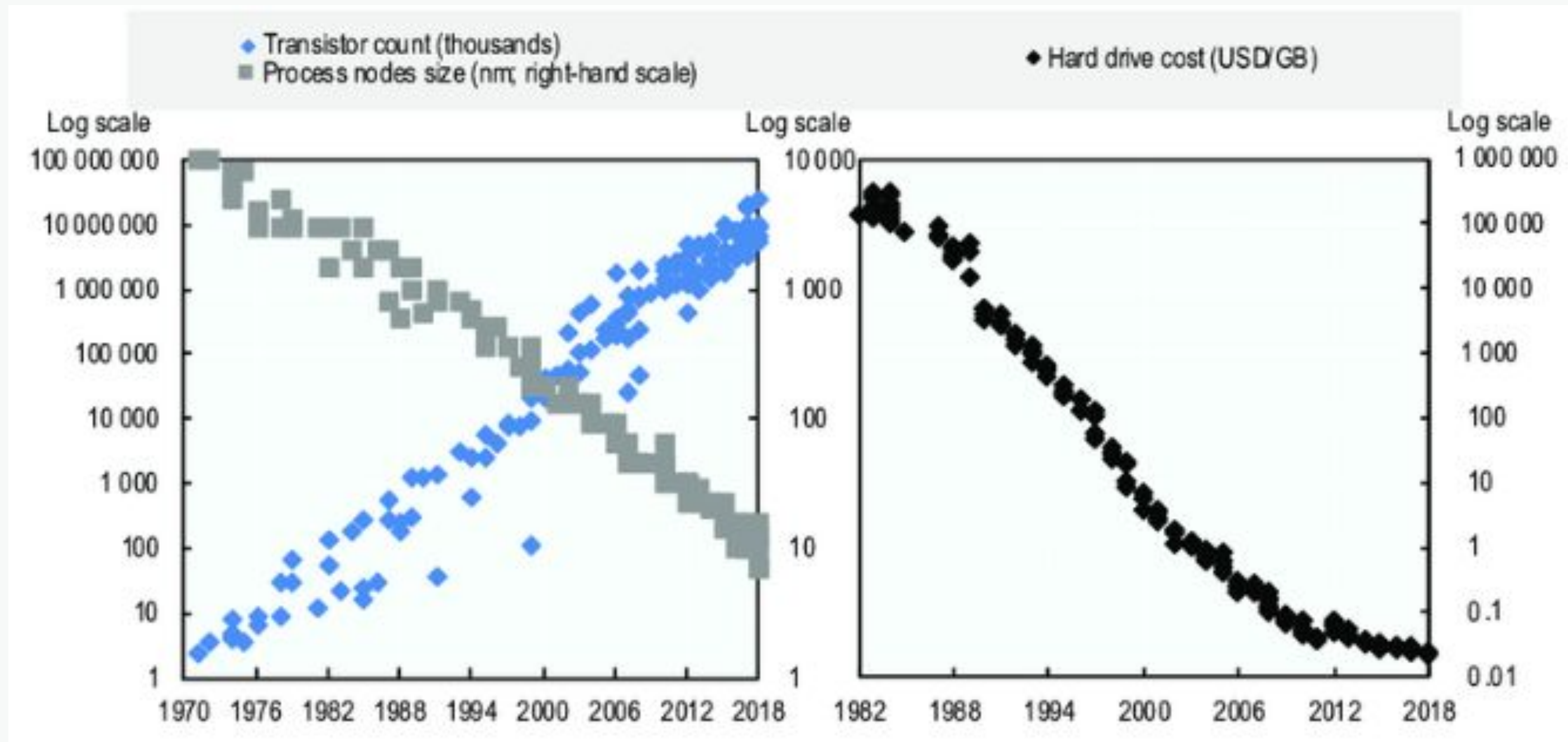
Historical background: computational machinery [\[edit \]](#)

[Robin Gandy](#) (1919–1995)—a student of [Alan Turing](#) (1912–1954), and his lifelong friend—traces the lineage of the notion of "calculating machine" back to [Charles Babbage](#) (circa 1834) and actually proposes "Babbage's Thesis":



Alerta Spoiler: Esto no es nuevo, pero... II

Procesado + Almacenamiento + Coste = Accesibilidad



Fuente

Alerta Spoiler: Esto no es nuevo, pero... III

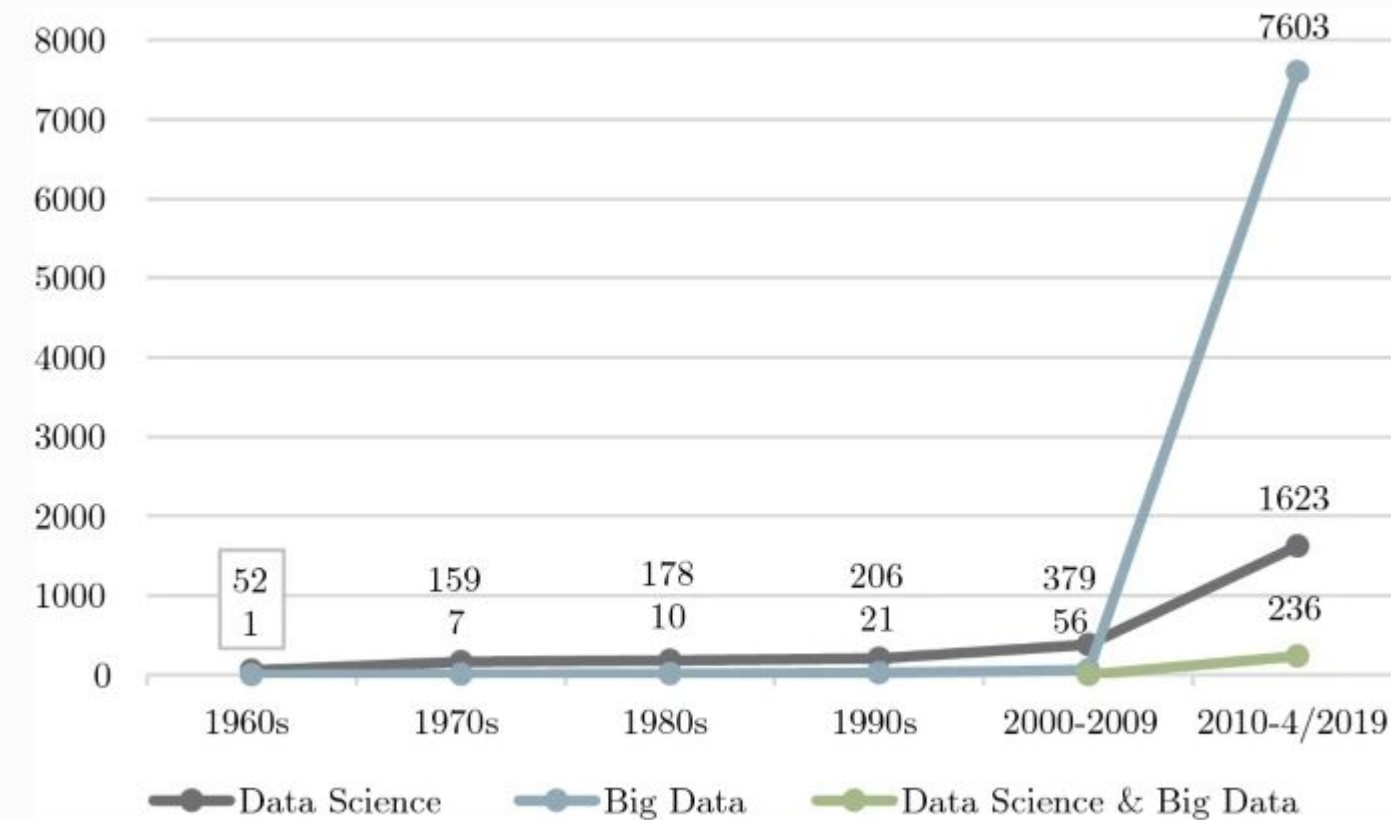
Generación de datos

- **1.7MB of data** is created every second by every person during 2020.
- In the last two years alone, the astonishing **90%** of the world's data has been created.
- **2.5 quintillion bytes** of data are produced by humans every day.
- **463 exabytes** of data will be generated each day by humans as of 2025.
- **95 million** photos and videos are shared every day on Instagram.
- By the end of 2020, **44 zettabytes** will make up the entire digital universe.
- Every day, **306.4 billion emails** are sent, and **5 million Tweets** are made.



Conocimiento e investigación

Fig. 1



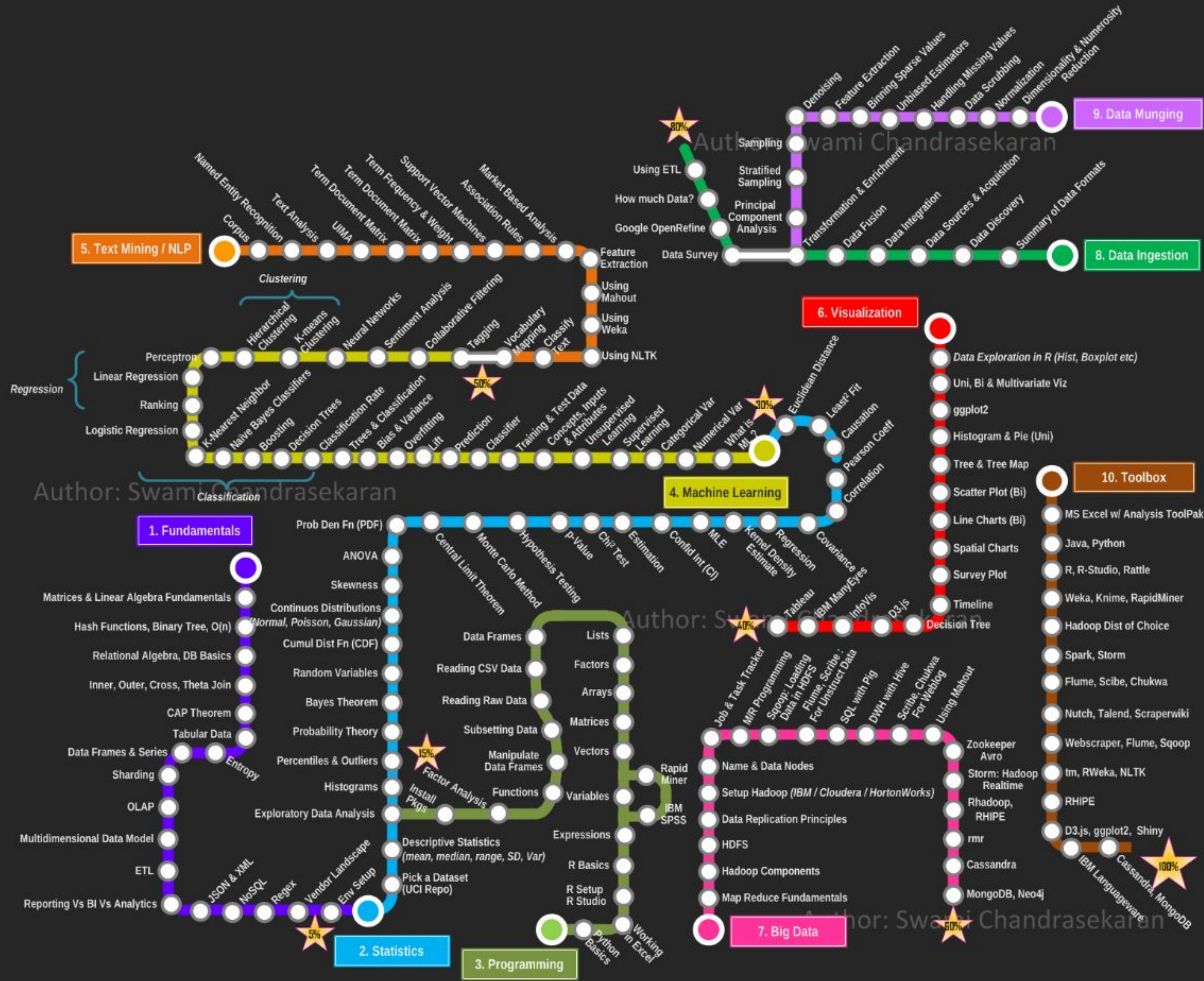
Evolutionary trend in the number of publications covering data science and big data

Fuente

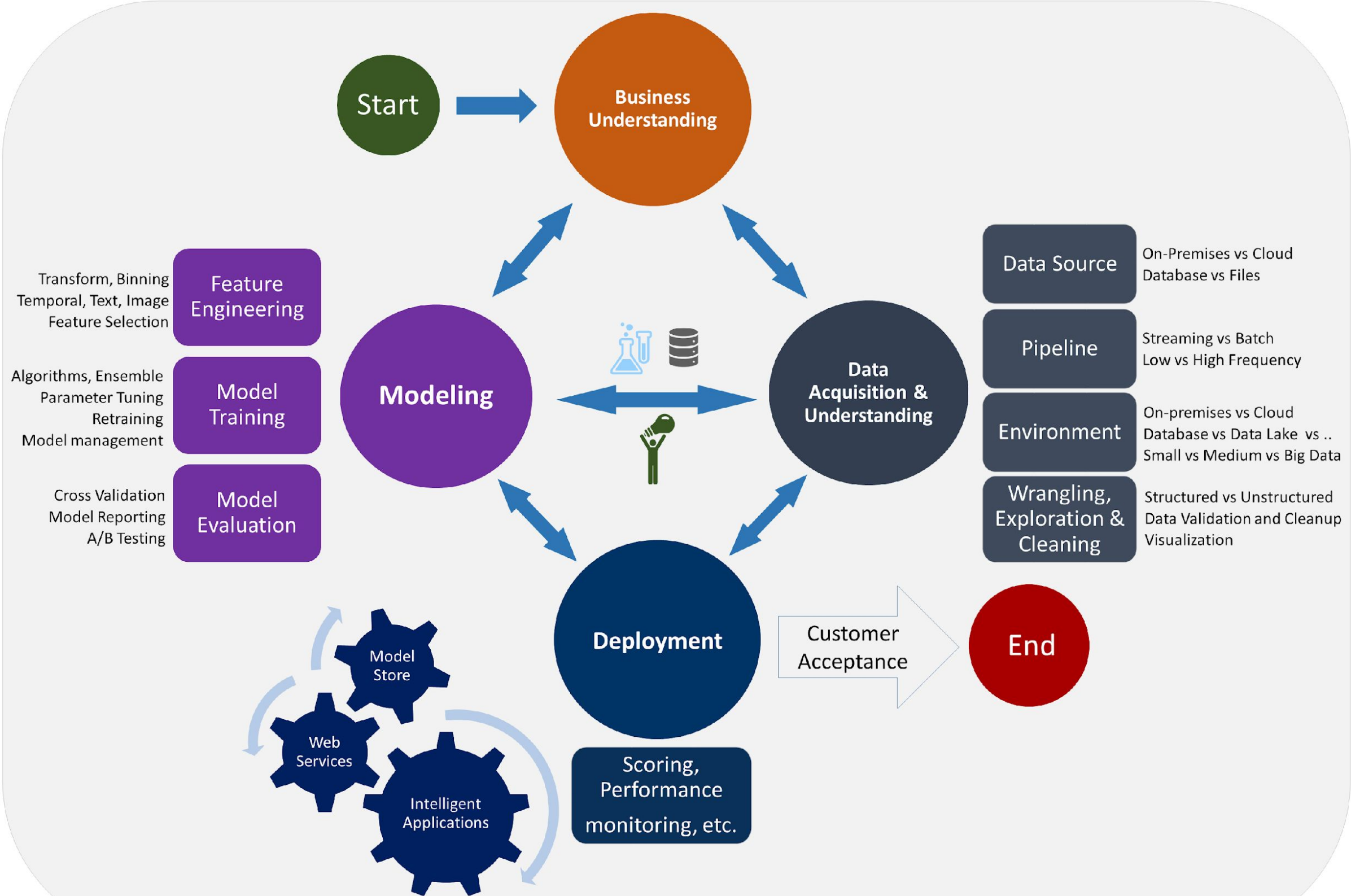


¿Qué piden las empresas?

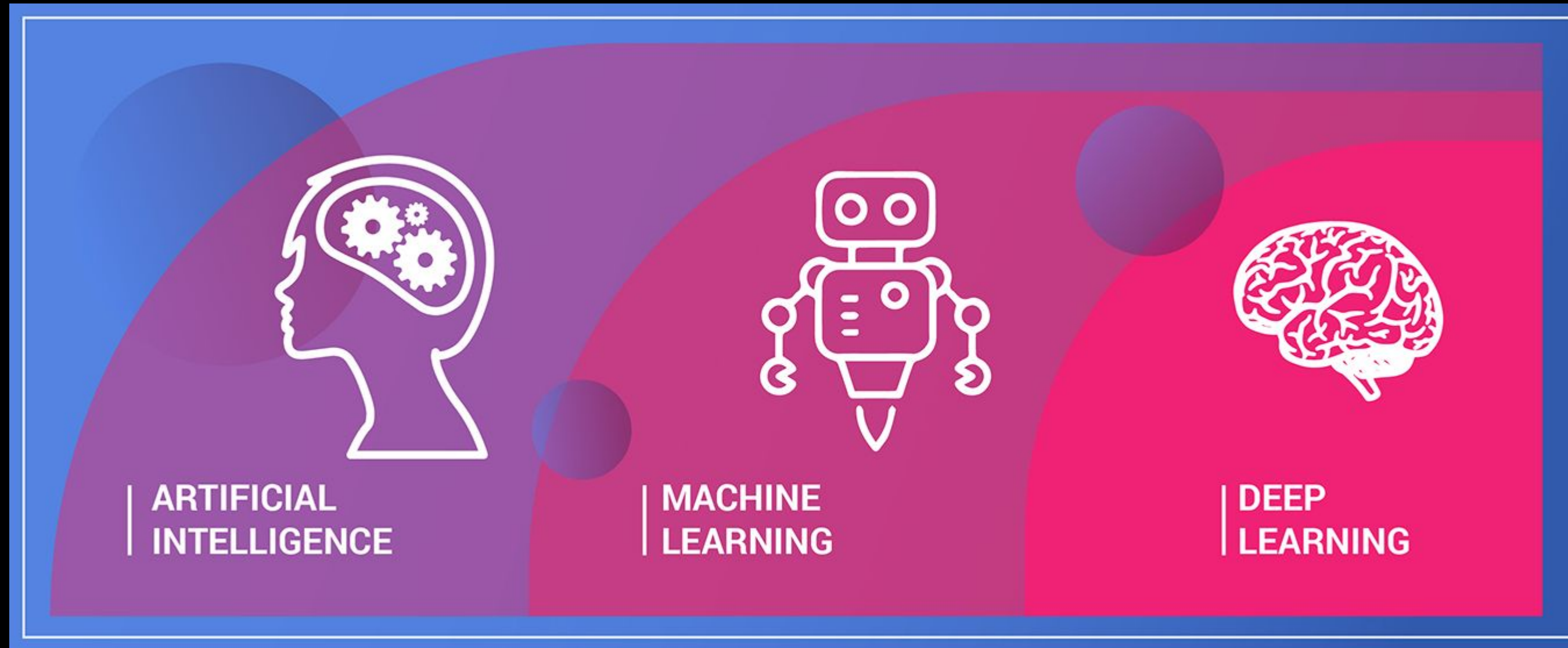
Fuente



Data Science Lifecycle



Ciclo de vida de
un proyecto de
Data Science



IA - Técnicas que posibilitan a máquinas **imitar la inteligencia humana**

ML - Algoritmos que dan a una máquina la **capacidad de aprender** a partir de datos.

DL - Rama de ML que utiliza **redes neuronales** con varias capas.

**NOT SURE IF HEAD IS ABOUT TO
EXPLODE FROM CONFUSION**

**OR BRAIN IS GETTING BIGGER FROM
KNOWLEDGE**

quickmeme.com

Calendario

CRONOGRAMA

Mayo2024 FULLTIME MADRID

INICIO: 13 de mayo || FINALIZACION: 1 agosto

mayo 2024							junio 2024							julio 2024							agosto 2024										
Lu	Ma	Mi	Ju	Vi	Sa	Do	Lu	Ma	Mi	Ju	Vi	Sa	Do	Lu	Ma	Mi	Ju	Vi	Sa	Do	Lu	Ma	Mi	Ju	Vi	Sa	Do				
		1	2	3	4	5						1	2											1	2	3	4				
	6	7	8	9	10	11	12	4	3	4	5	6	7	8	9	8	1	2	3	4	5	6	7		5	6	7	8	9	10	11
1	13	14	15	16	17	18	19	5	10	11	12	13	14	15	16	9	8	9	10	11	12	13	14		12	13	14	15	16	17	18
2	20	21	22	23	24	25	26	6	17	18	19	20	21	22	23	10	15	16	17	18	19	20	21		19	20	21	22	23	24	25
3	27	28	29	30	31			7	24	25	26	27	28	29	30	11	22	23	24	25	26	27	28		26	27	28	29	30	31	
														12	29	30	31														

Welcome Day
Festivo
Clases lectivas
Presentación del Desafío
Días desafío
Desafío + Graduación

Contenido del Bootcamp II

Data Analytics

(50%)

Dominarás las técnicas de exploración y preparación de datos para su análisis y visualización.

Machine Learning

(40%)

Construirás tus propios modelos de aprendizaje automático de datos.

Data Engineering

(10%)

Conocerás cómo la ciencia de datos se convierte en un proceso de negocio y cómo desplegar nuestras soluciones de forma escalable

Data Analysis

Exploratorio de
datos

Visualización

Transformación
de datos

SQL

Machine Learning

Modelos
supervisados

Modelos no
supervisados

Time Series

Deep Learning

Data engineering

Despliegue

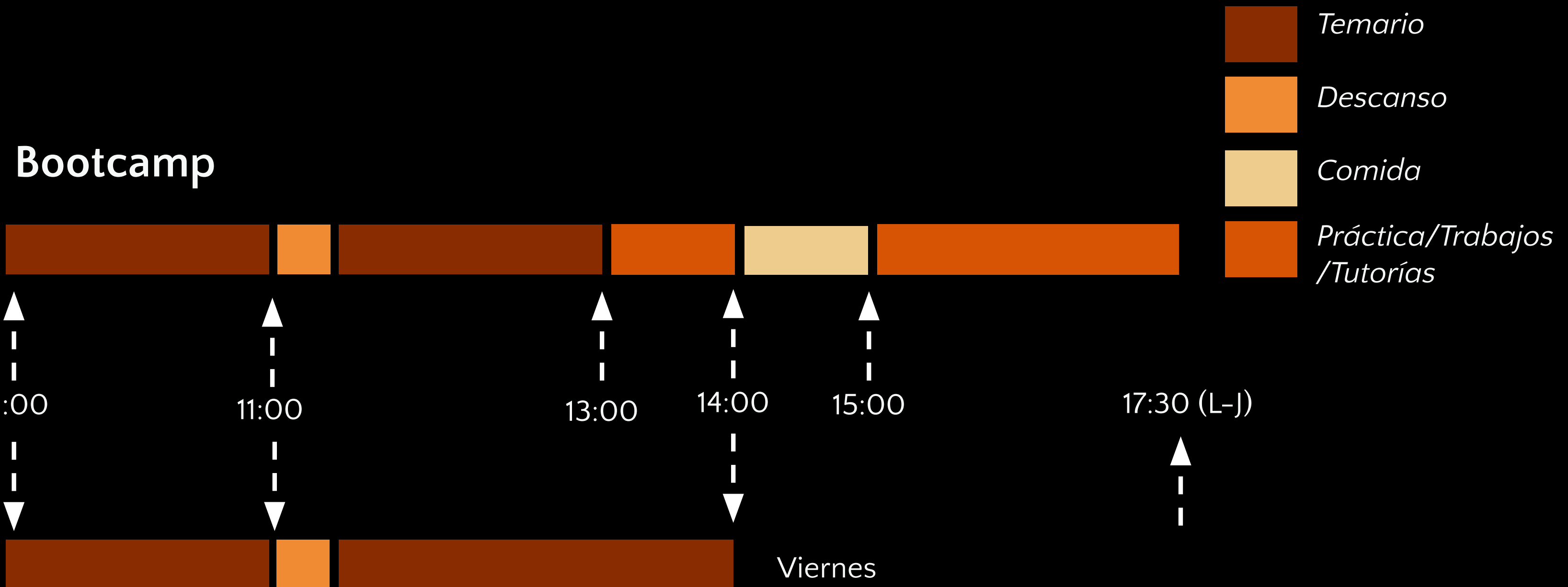
Big Data

Apis

Cloud



Horario





Módulo	Evaluación	Formato
Data Analysis	Proyecto individual	Entrega + Presentación
Data Analysis	Proyecto grupal	Entrega + Presentación
Machine Learning	Competición	Kaggle
Machine Learning	Proyecto individual	Entrega + Presentación
Data Engineering	Proyecto individual	Entrega + Presentación
Desafío Tripulaciones	Proyecto grupal	Presentación

¿Qué esperamos de ti?

- No entregar todos los **entregables**, faltar a clase o una mala actitud serán suficientes motivos para no obtener el título. Todos los **proyectos** son obligatorios para graduarse en el bootcamp.
- Es obligatorio que l@s que estén en remoto tengan la **cámara** puesta todo el tiempo
- Las clases **serán grabadas** y se compartirá el enlace
- En clase se hablarán de **temas lectivos**.
- Habrá al menos un **delegado**

¿Qué esperamos de ti?

- Anímate a **participar**, nos gusta que nos interrumpan.
- **Google es tu oráculo.** Todo lo que te puedas imaginar está ahí. Lo que más vas a trabajar es el buscar respuestas de forma independiente.
- Tener una buena actitud de **respeto** a profesores y compañeros
- Atreverse a leer contenido en **inglés.**
- Dormir bien, venimos a ofuscarnos, **tenemos que venir con energía.**

Herramientas de clase

SLACK

Canal del campus, de clase y canales privados. Utilizado en comunicaciones oficiales.

GOOGLE CLASSROOM

Material de clase. Aquí se suben también las clases grabadas. **¡Necesitas una cuenta Google!**

O'REILLY

Documentación, vídeos, libros de Data Science

CALENDLY

Aplicación para reservar tutorías

DISCORD

Aplicación para comunicación del desarrollo de la clase



¡BIENVENIDOS!

Miguel - LI

miguel.nievas@thebridgeschool.es

Diego - TA

diego.nunez@thebridgeschool.es

Preguntas?