

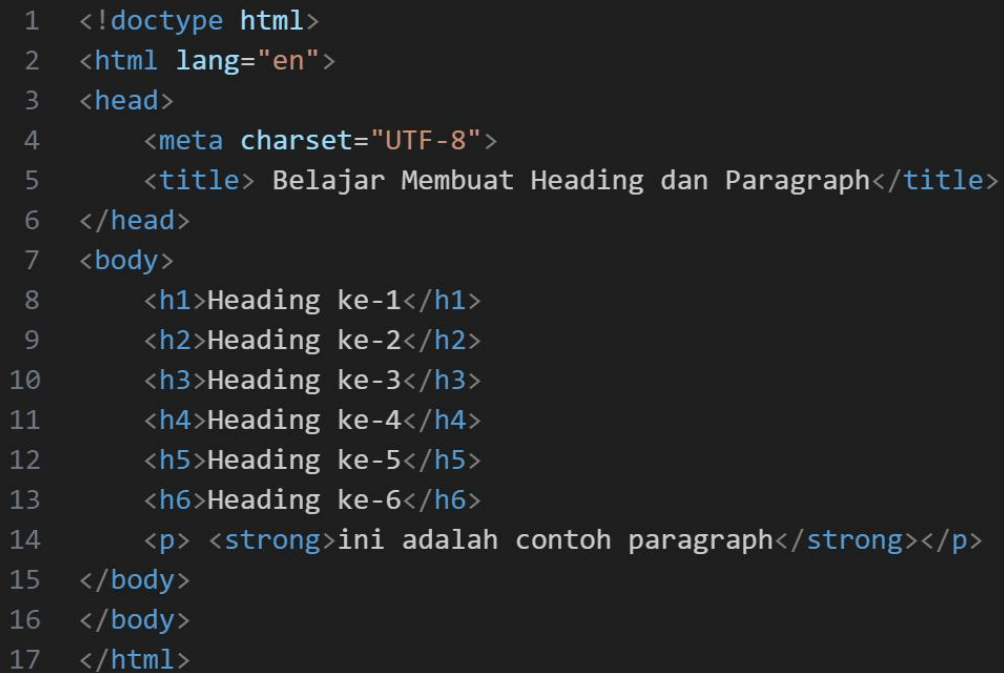
Nama : Rafi Rizky Santosa

Nim : 1202307007

Laporan Praktikum Pemrograman Web

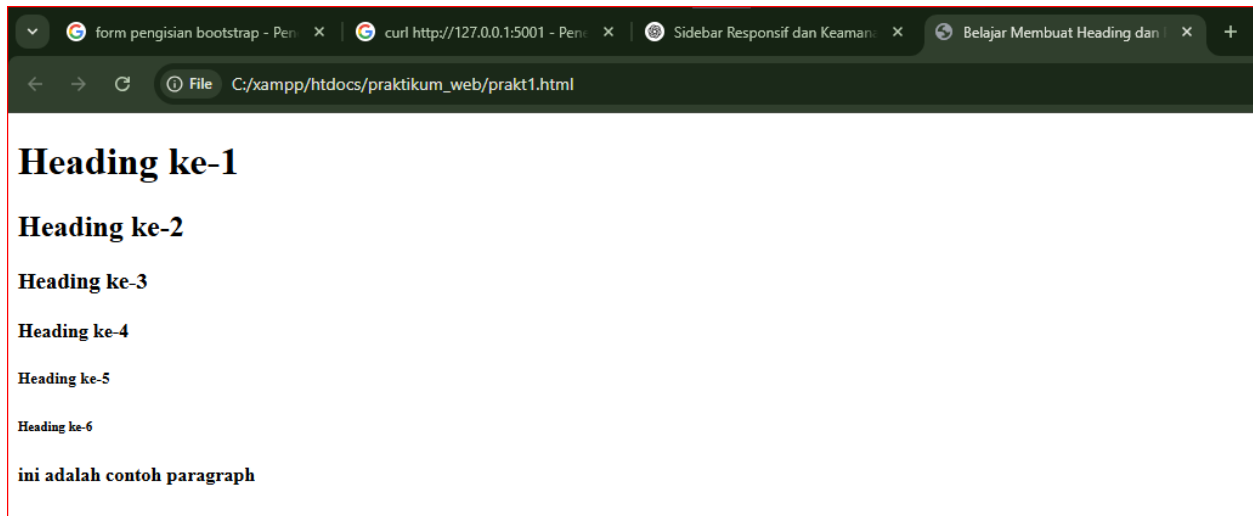
## Tugas 1

Membuat file dan mengisi dengan sintaks berikut :



```
1 <!doctype html>
2 <html lang="en">
3 <head>
4     <meta charset="UTF-8">
5     <title> Belajar Membuat Heading dan Paragraph</title>
6 </head>
7 <body>
8     <h1>Heading ke-1</h1>
9     <h2>Heading ke-2</h2>
10    <h3>Heading ke-3</h3>
11    <h4>Heading ke-4</h4>
12    <h5>Heading ke-5</h5>
13    <h6>Heading ke-6</h6>
14    <p> <strong>ini adalah contoh paragraph</strong></p>
15 </body>
16 </body>
17 </html>
```

Setelah itu cari filenya dan klik kanan open with google, maka hasilnya akan menampilkan seperti pada gambar berikut :

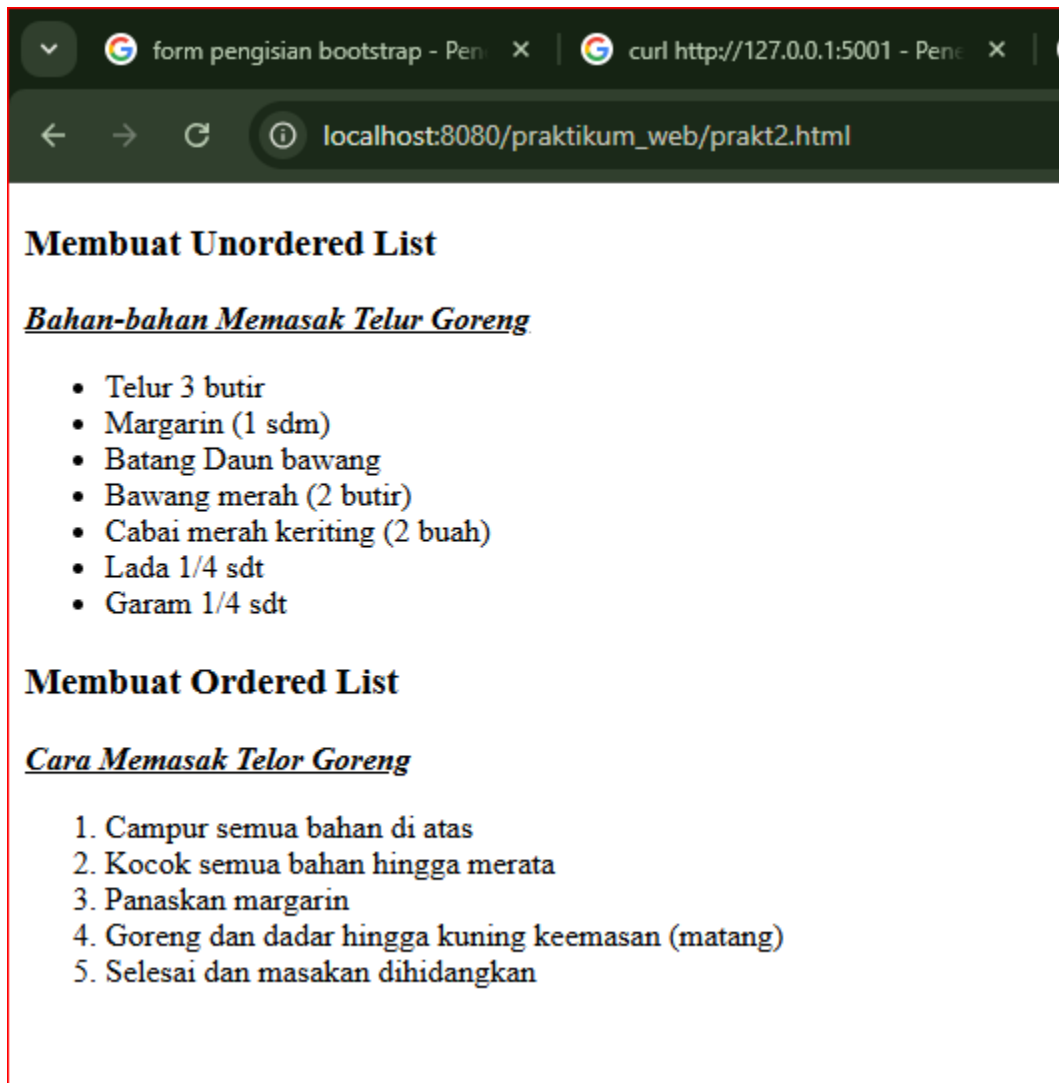


Atau bisa juga dibuka di [http://localhost:8080/praktikum\\_web/prakt1.html](http://localhost:8080/praktikum_web/prakt1.html)

## Tugas 2

```
1  <!DOCTYPE html>
2  <html>
3  <head>
4    <title>List</title>
5  </head>
6  <body>
7    <h3>Membuat Unordered List</h3>
8    <strong><i><u>Bahan-bahan Memasak Telur Goreng</u></i></strong>
9    <ul>
10     <li>Telur 3 butir</li>
11     <li>Margarin (1 sdm)</li>
12     <li>Batang Daun bawang</li>
13     <li>Bawang merah (2 butir)</li>
14     <li>Cabai merah keriting (2 buah)</li>
15     <li>Lada 1/4 sdt</li>
16     <li>Garam 1/4 sdt</li>
17   </ul>
18
19   <h3>Membuat Ordered List</h3>
20   <strong><i><u>Cara Memasak Telor Goreng</u></i></strong>
21   <ol>
22     <li>Campur semua bahan di atas</li>
23     <li>Kocok semua bahan hingga merata</li>
24     <li>Panaskan margarin</li>
25     <li>Goreng dan dadar hingga kuning keemasan (matang)</li>
26     <li>Selesai dan masakan dihidangkan</li>
27   </ol>
28 </body>
29 </html>
30
```

Sama seperti tadi, maka hasilnya adalah



## Tugas 3

```




1  <!DOCTYPE html>
2  <html>
3  <head>
4      <title>Image & Table</title>
5  </head>
6  <body>
7      <h3>Daftar Barang</h3>
8      <table border="1">
9          <caption>Tabel Harga Produk</caption>
10         <tr>
11             <th>Kode Produk</th>
12             <th>Nama Produk</th>
13             <th>Harga</th>
14             <th>Gambar</th>
15         </tr>
16         <tr>
17             <td>P001</td>
18             <td>Kipas Angin</td>
19             <td>400.000</td>
20             <td></td>
21         </tr>
22         <tr>
23             <td>P002</td>
24             <td>Lemari Es</td>
25             <td>1.700.000</td>
26             <td></td>
27         </tr>
28         <tr>
29             <td>P003</td>
30             <td>Mesin Cuci</td>
31             <td>2.500.000</td>
32             <td></td>
33         </tr>
34     </table>
35 </body>
36 </html>
37

```

Jangan lupa ditambahkan juga file gambarnya, dan hasilnya akan seperti ini :

## Daftar Barang

Tabel Harga Produk

| Kode Produk | Nama Produk | Harga     | Gambar  |
|-------------|-------------|-----------|---|
| P001        | Kipas Angin | 400.000   |    |
| P002        | Lemari Es   | 1.700.000 |   |
| P003        | Mesin Cuci  | 2.500.000 |  |