





# Dashboard **WARMINDO**

Muhammad Rafif Dwidayatama





# Apa itu WARMINDO



Warmindo adalah sebuah konsep warung makan atau restoran yang menawarkan hidangan dengan menu utama berupa mie goreng dan kuah yang khas Indonesia. "Warmindo" sendiri merupakan singkatan dari "Warung Makan Indomie," menunjukkan fokus pada hidangan mie khas Indonesia.

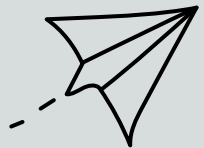
Biasanya, hidangan ini sering kali dihidangkan dengan pilihan berbagai bahan tambahan seperti daging ayam, sapi, atau seafood, serta sayuran seperti tauge, bakso, dan telur.






# Studi Kasus 1

- Menambahkan informasi menggunakan VLOOKUP terkait produk seperti:
  - *nama produk*
  - *kategori produk*
  - *harga produk*
- Menambahkan kolom total penjualan
- Menambahkan kolom diskon jika pembayaran menggunakan QRIS maka mendapat potongan 5% dari total penjualan
- Menambahkan kolom total pembayaran



# Preview Data Jadi

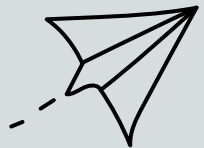
id	invoice_id	tanggal_transaksi	customer_id	product_id	quantity	jenis_pembayaran	jenis_pesanan	nama_produk	kategori_produk	harga_produk	jenis_produk	total_penjualan	tipe_pembayaran	diskon	total_pembayara	month
1	1	11/04/2022	44	2	2	QRIS-OVO	Dine-In	Indomie Ayam Spesial	makanan	9000	mie-kuah	18000	QRIS	900	17100	April
2	2	01/08/2022	10	2	2	CASH	Delivery	Indomie Ayam Spesial	makanan		9000 mie-kuah	18000	CASH	0	18000	Agustus
3	3	03/04/2022	62	15	1	QRIS-OTHERS	Delivery	Indomie Rasa Soto Betawi	makanan	10000	mie-kuah	10000	QRIS	500	9500	April
4	4	19/03/2022	48	17	3	CASH	Dine-In	Indomie Rasa Soto Padang	makanan	10000	mie-kuah	30000	CASH	0	30000	Maret
5	5	29/04/2022	87	13	2	QRIS-OVO	Dine-In	Indomie Rasa Sop Buntut	makanan	10000	mie-kuah	20000	QRIS	1000	19000	April
6	6	23/07/2022	80	2	1	CASH	Delivery	Indomie Ayam Spesial	makanan	9000	mie-kuah	9000	CASH	0	9000	Juli
7	7	04/02/2022	15	3	1	CASH	Dine-In	Indomie Baso Sapi	makanan	9000	mie-kuah	9000	CASH	0	9000	Februari
8	8	08/01/2022	94	13	2	QRIS-OVO	Dine-In	Indomie Rasa Sop Buntut	makanan	10000	mie-kuah	20000	QRIS	1000	19000	Januari
9	9	03/01/2022	6	18	2	QRIS-DANA	Dine-In	Indomie Soto Mie	makanan	9000	mie-kuah	18000	QRIS	900	17100	Januari
10	10	11/06/2022	86	5	1	QRIS-OVO	Delivery	Indomie Goreng Cabe Ijo	makanan	9000	mie-goreng	9000	QRIS	450	8550	Juni
11	11	08/01/2022	41	4	2	QRIS-GOPAY	Delivery	Indomie Goreng Aceh	makanan	9000	mie-goreng	18000	QRIS	900	17100	Januari
12	12	26/01/2022	43	8	3	CASH	Delivery	Indomie Goreng Sambal Matah	makanan	9000	mie-goreng	27000	CASH	0	27000	Januari
13	13	11/01/2022	46	5	1	QRIS-OTHERS	Dine-In	Indomie Goreng Cabe Ijo	makanan	9000	mie-goreng	9000	QRIS	450	8550	Januari
14	14	15/07/2022	58	12	2	QRIS-GOPAY	Delivery	Indomie Rasa Mi Kocok Bandung	makanan	10000	mie-kuah	20000	QRIS	1000	19000	Juli
15	15	19/08/2022	20	2	1	CASH	Delivery	Indomie Ayam Spesial	makanan	9000	mie-kuah	9000	CASH	0	9000	Agustus
16	16	18/05/2022	9	12	1	QRIS-OVO	Delivery	Indomie Rasa Mi Kocok Bandung	makanan	10000	mie-kuah	10000	QRIS	500	9500	Mei
17	17	13/04/2022	73	18	2	QRIS-GOPAY	Dine-In	Indomie Soto Mie	makanan	9000	mie-kuah	18000	QRIS	900	17100	April
18	18	01/06/2022	8	12	1	QRIS-OTHERS	Dine-In	Indomie Rasa Mi Kocok Bandung	makanan	10000	mie-kuah	10000	QRIS	500	9500	Juni
19	19	17/05/2022	66	15	3	QRIS-GOPAY	Dine-In	Indomie Rasa Soto Betawi	makanan	10000	mie-kuah	30000	QRIS	1500	28500	Mei
20	20	27/02/2022	6	2	1	QRIS-SHOPEEPAY	Dine-In	Indomie Ayam Spesial	makanan	9000	mie-kuah	9000	QRIS	450	8550	Februari
21	21	14/06/2022	14	4	2	QRIS-OVO	Delivery	Indomie Goreng Aceh	makanan	9000	mie-goreng	18000	QRIS	900	17100	Juni
22	22	21/08/2022	10	9	2	QRIS-OVO	Delivery	Indomie Goreng Spesial	makanan	9000	mie-goreng	18000	QRIS	900	17100	Agustus
23	23	20/06/2022	66	13	1	QRIS-OTHERS	Delivery	Indomie Rasa Sop Buntut	makanan	10000	mie-kuah	10000	QRIS	500	9500	Juni
24	24	03/05/2022	82	12	1	QRIS-SHOPEEPAY	Dine-In	Indomie Rasa Mi Kocok Bandung	makanan	10000	mie-kuah	10000	QRIS	500	9500	Mei
25	25	15/03/2022	40	2	3	QRIS-DANA	Dine-In	Indomie Ayam Spesial	makanan	9000	mie-kuah	27000	QRIS	1350	25650	Maret
26	26	20/08/2022	6	12	2	QRIS-SHOPEEPAY	Dine-In	Indomie Rasa Mi Kocok Bandung	makanan	10000	mie-kuah	20000	QRIS	1000	19000	Agustus
27	27	13/08/2022	7	4	3	QRIS-SHOPEEPAY	Delivery	Indomie Goreng Aceh	makanan	9000	mie-goreng	27000	QRIS	1350	25650	Agustus
28	28	17/07/2022	73	3	2	QRIS-GOPAY	Delivery	Indomie Baso Sapi	makanan	9000	mie-kuah	18000	QRIS	900	17100	Juli
29	29	29/03/2022	78	3	3	QRIS-SHOPEEPAY	Dine-In	Indomie Baso Sapi	makanan	9000	mie-kuah	27000	QRIS	1350	25650	Maret
30	30	18/05/2022	62	14	1	CASH	Delivery	Indomie Rasa Soto Banjar Limau Kuit	makanan	10000	mie-kuah	10000	CASH	0	10000	Mei
31	31	03/08/2022	8	6	1	QRIS-OTHERS	Delivery	Indomie Goreng Pedas	makanan	9000	mie-goreng	9000	QRIS	450	8550	Agustus
32	32	17/07/2022	93	5	3	QRIS-DANA	Delivery	Indomie Goreng Cabe Ijo	makanan	9000	mie-goreng	27000	QRIS	1350	25650	Juli
33	33	25/01/2022	75	3	2	QRIS-DANA	Delivery	Indomie Baso Sapi	makanan	9000	mie-kuah	18000	QRIS	900	17100	Januari
34	34	11/01/2022	74	10	1	CASH	Delivery	Indomie Kari Ayam	makanan	9000	mie-kuah	9000	CASH	0	9000	Januari
35	35	20/05/2022	7	7	1	CASH	Dine-In	Indomie Goreng Rendang	makanan	9000	mie-goreng	9000	CASH	0	9000	Mei
36	36	07/06/2022	72	9	2	QRIS-DANA	Dine-In	Indomie Goreng Spesial	makanan	9000	mie-goreng	18000	QRIS	900	17100	Juni
37	37	03/07/2022	95	13	2	QRIS-GOPAY	Dine-In	Indomie Rasa Sop Buntut	makanan	10000	mie-kuah	20000	QRIS	1000	19000	Juli
38	38	09/02/2022	14	1	2	QRIS-DANA	Dine-In	Indomie Ayam Bawang	makanan	9000	mie-kuah	18000	QRIS	900	17100	Februari
39	39	19/01/2022	61	7	3	QRIS-SHOPEEPAY	Delivery	Indomie Goreng Rendang	makanan	9000	mie-goreng	27000	QRIS	1350	25650	Januari
40	40	24/03/2022	69	1	2	QRIS-OVO	Dine-In	Indomie Ayam Bawang	makanan	9000	mie-kuah	18000	QRIS	900	17100	Maret
41	41	30/06/2022	46	16	3	QRIS-OTHERS	Delivery	Indomie Rasa Soto Lamongan	makanan	10000	mie-kuah	30000	QRIS	1500	28500	Juni
42	42	01/07/2022	90	5	3	QRIS-OVO	Delivery	Indomie Goreng Cabe Ijo	makanan	9000	mie-goreng	27000	QRIS	1350	25650	Juli
43	43	15/06/2022	80	10	2	CASH	Deliverv	Indomie Kari Ayam	makanan	9000	mie-kuah	18000	CASH	0	18000	Juni



## Studi Kasus 2

Membuat Dashboard yang berisikan :

1. Total Penjualan
2. Jumlah Penjualan Mie
3. Trend Penjualan Perbulan
4. Proporsi Jumlah Produk Terjual berdasarkan Kategori Produk
5. Top 10 Produk Berdasarkan Jumlahh Penjualan
6. Proporsi Metode Pembayaran



# DASHBOARD

## DASHBOARD PENJUALAN WARMINDO

Total Pemasukan

**Rp28.995.650**

Total Penjualan

**2.977**

Jenis Pembayaran

CASH

QRIS

Jenis Pesanan

Delivery

Dine-In

Jenis Produk

lainnya

mie-goreng

mie-kuah

Bulan

Januari

Februari

Maret

April

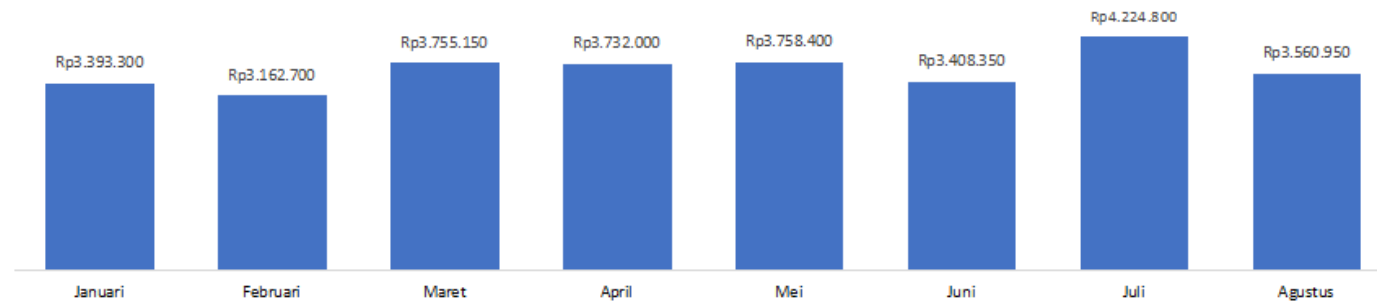
Mei

Juni

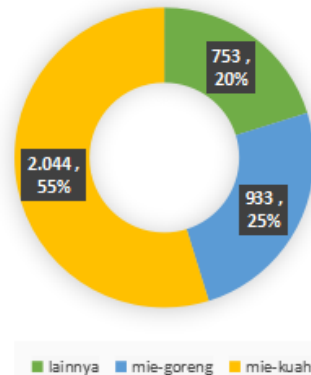
Juli

Agustus

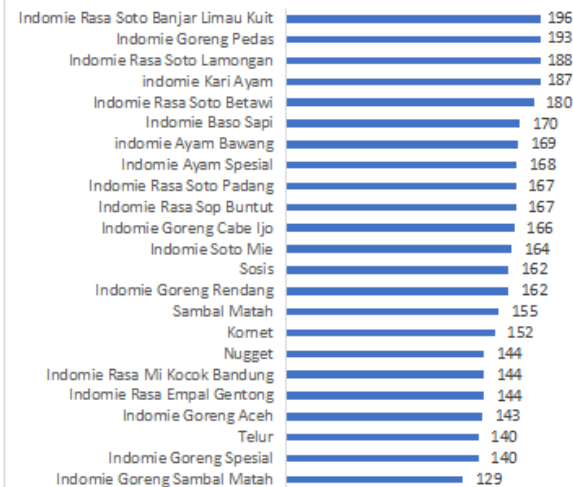
### TREND PENJUALAN



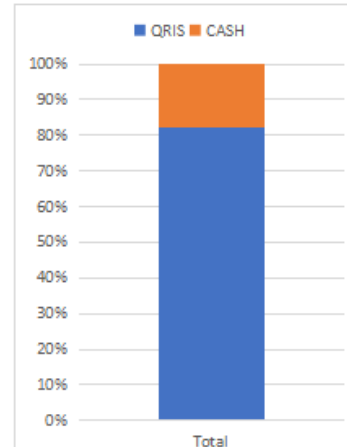
### PENJUALAN MIE



### TOP PRODUK PENJUALAN






### METODE PEMBAYARAN





# Insight



- 
- 
1. Total dana yang masuk sebesar 28.995.650 ribu rupiah. Dan total penjualan produk mie yang terjual ada 2977 buah.
  2. Total pembelian oleh customer terbesar pada bulan Juli dan disusul bulan Maret, April, Mei dengan total yang sangat sedikit perbedaannya.
  3. Jenis produk yang paling banyak terjual ada pada mie kuah dengan 2044 buah.
  4. Produk yang paling banyak terjual adalah Soto Banjar Limau Kulit dengan total sebesar 196 buah
  5. Metode pembayaran paling banyak adalah QRIS sebesar 3072 transaksi
- 



# THANK YOU!

rafifdwida@mail.com  
linkedin.com/in/rafifdwi  
<https://github.com/rafifdwi>

