

MATHEMATICS

GRADE 1

Total: 50 Marks

General Instructions for conducting grade 1 Mathematics paper

- Paper consists of five sections. Each section consists of five questions.
- Examiner will ask any two questions from each part. Total ten questions will be asked. Each question carries five marks.
- Total marks are 50 and all questions will be asked orally.
- Read the instructions carefully before the conduct of the assessment.
- Get to know the procedure well how to ask the questions from the students.
- Contact head teacher or trainer in case of any confusion.
- In case of more number of students, more than one teacher may conduct assessment
- Do not ask the student to read any question.
- In case of any confusion, Examiner will repeat the question.
- After asking a question, wait a minute for student's response.
- Put question in front of the student and ask question.

جماعت اول کا ریاضی کا امتحان منعقد کروانے کی عمومی ہدایات :

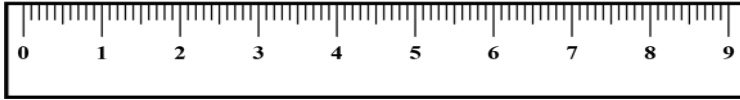
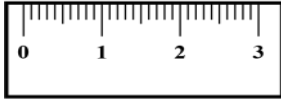
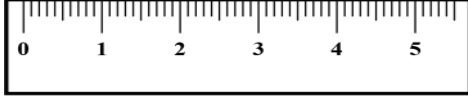
- پیپر پانچ حصوں پر مشتمل ہے۔ ہر حصے میں پانچ سوال دیے گئے ہیں۔
- ممتحن ہر حصے میں سے بچے سے کوئی سے دو سوال پوچھے گا۔ اس طرح بچے سے کل دس سوال پوچھے جائیں گے۔ ہر سوال کے پانچ نمبر ہیں۔
- کل نمبر 50 ہیں اور تمام سوالات زبانی پوچھے جائیں گے۔
- جائزہ سے پہلے دی گئی ہدایات کو غور سے پڑھیں۔
- ہر سوال کو کس طرح پوچھنا ہے، اس کو اچھی طرح سمجھ لیں۔
- کسی ابہام کی صورت میں ہیڈ ٹیچر یا ٹریزر سے رابطہ کریں۔
- اگر زیادہ طلبہ ہوں تو ایک سے زیادہ اساتذہ کرام مل کر طلبہ کا جائزہ منعقد کر سکتے ہیں۔
- ممتحن بچوں کو تمام ممکنہ جوابات دکھا کر سوال پوچھ سکتے ہیں۔
- ممتحن طلبہ سے کوئی سوال نہ پڑھوائیں۔
- بچے کو سمجھ نہ آنے کی صورت میں ممتحن سوال دوہرائے۔
- ہر سوال پوچھنے کے بعد ایک منٹ تک بچے کے جواب کا انتظار کریں۔
- سوال کو طلبہ کے سامنے رکھیں اور پھر سوال پوچھیں۔

SECTION 1

ہدایات: ممتحن بچے کو نیچے دی گئی تصاویر دکھائے اور اس سے سب سے لمبے پیمانے کی نشاندہی کروائے۔

Q. No. 1: Identify the longest scale.

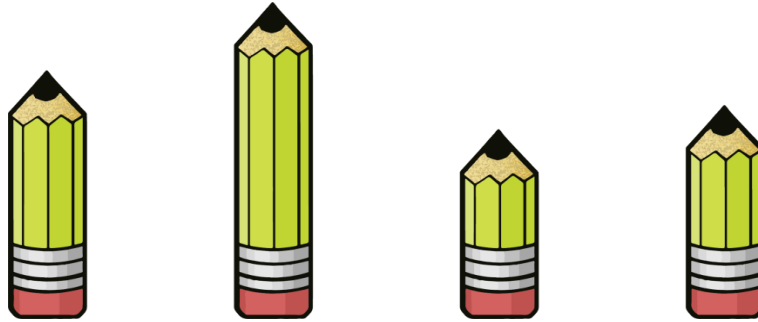
سب سے لمبا پیمانہ کونسا ہے۔



ہدایات: ممتحن بچے کو نیچے دی گئی تصاویر دکھائے اور سب سے چھوٹی پنسل کی نشاندہی کروائے۔

Q. No. 2: Which is the shortest pencil?


سب سے چھوٹی پنسل کونسی ہے؟



ہدایات: ممتحن بچے کو نیچے دی گئی تصویر دکھائے اور انہیں گن کر درست تعداد بتانے کو کہے۔

Q. No. 3: How many birds are these?

پرنندوں کی تعداد کتنی ہے؟



ہدایات: ممتحن بچے کو عدد دکھا کر اس کے درست عددی لفظ کی پہچان کرنے کو کہے۔

Q. No. 4: Read the number and tell the correct number in words.

عدد پڑھ کر درست عددی لفظ کی نشاندہی کریں۔

4

Two دو

Four چار


Six چھ

Eight آٹھ

ہدایات: ممتحن بچے کو نیچے دی گئی نمبروں کی ترتیب دکھا کر بڑے سے چھوٹے کی ترتیب کی نشاندہی کروائے۔

Q. No. 5: Which of the following arrangement shows decreasing order?

درج ذیل میں کونسی ترتیب بڑے سے چھوٹے میں ہے؟

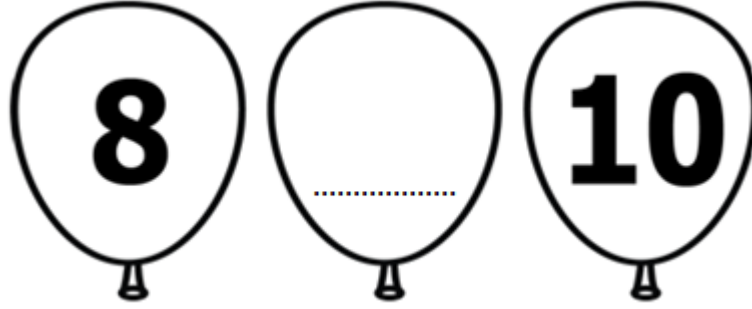


SECTION 2

ہدایات: ممتحن بچے کو نیچے دیئے گئے نمبر دکھائے گا اور اسے خالی جگہ پر آنے والے نمبر کی نشاندہی کروائے گا۔

Q. No.1: Which number comes between 8 and 10?

8 اور 10 کے درمیان میں کونسا نمبر آئے گا؟



ہدایات: ممتحن بچے کو نیچے دیئے گئے نمبر دکھائے گا اور اسے خالی جگہ پر آنے والے نمبر کی نشاندہی کروائے گا۔


Q. No. 2: which number comes after?

اگلا نمبر بتائیں۔



Q. No. 3: Which number comes after?


اگلا نمبر بتائیں۔



ہدایات: ممتحن بچے کو نیچے دیئے گئے نمبر دکھائے گا، اور پوچھے گا کہ پچھلا نمبر کونسا ہے۔


Q. No. 4: What will be the previous number in empty space?

خالی جگہ میں پچھلا نمبر کونسا ہوگا؟



Q. No. 5: What is the number of butterflies in the box given below?

نیچے دیئے گئے ڈبے میں تتلیوں کی تعداد کیا ہے؟



= _____

SECTION 3

ہدایات: ممتحن بچے کو نمبر دکھائے اور انہیں جمع کرنے کو کہے۔

Q. No. 1: Add.

جمع کریں۔

$$\begin{array}{r} 4 \\ + 3 \\ \hline \\ \hline \end{array}$$

ہدایات: ممتحن بچے کو نمبر دکھائے اور انہیں تفریق کرنے کو کہے۔

Q. No. 2: Subtract.

تفریق کریں۔

$$\begin{array}{r} 5 \\ - 3 \\ \hline \\ \hline \end{array}$$

Q. No. 3: Add.

جمع کریں۔

$$\begin{array}{r} 13 \\ + 5 \\ \hline \\ \hline \end{array}$$

Q. No. 4: Subtract.

تفریق کریں۔

$$\begin{array}{r} 13 \\ - 2 \\ \hline \\ \hline \end{array}$$

Q. No. 5: Add.

جمع کریں۔

$$\begin{array}{r} 20 \\ + 10 \\ \hline \\ \hline \end{array}$$

SECTION 4

ہدایات: ممتحن بچے کو نیچے دیئے گئے نمبر دکھائے اور سب سے بڑے نمبر کی نشاندہی کروائے۔

Q. No. 1: What is the largest number?

سب سے بڑا نمبر کونسا ہے؟

40 55 65 45

ہدایات: ممتحن بچے کو نیچے دیئے گئے نمبر دکھائے اور سب سے چھوٹے نمبر کی نشاندہی کروائے۔

Q. No. 2: What is the smallest number?

سب سے چھوٹا نمبر کونسا ہے؟

60 25 35 40

ہدایات: ممتحن بچے کو نیچے دیئے گئے نمبر دکھا کر نمبر 79 کی لفظوں میں نشاندہی کرائے۔

Q. No. 3: Identify number **79** in words.

نمبر 79 کی لفظوں میں نشاندہی کریں۔

Seventy nine اناسی

Sixty nine انہتر

Fifty nine انسٹھ

Eighty nine نواسی

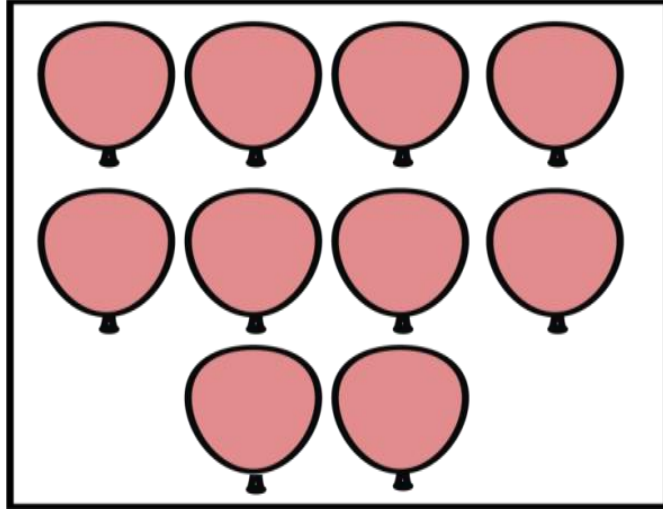
Q. No. 4: Identify number thirty.

نمبر تیس کی نشاندہی کریں۔

20 30 40 44

Q. No. 5: What is the number of balloons in the box given below?

نیچے دیے گئے ڈبے میں غباروں کی تعداد کیا ہے؟



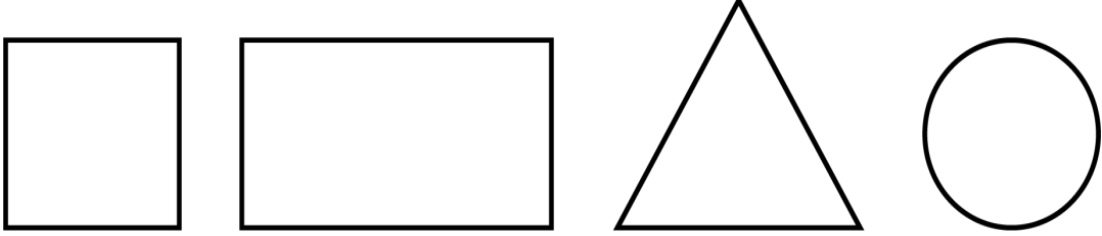
4 6 9 10

SECTION 5

ہدایات: ممتحن بچے کو نیچے دی گئی تصاویر دکھائے اور دائرے کی نشاندہی کرنے کو کہے۔

Q. No. 1: Identify circle.

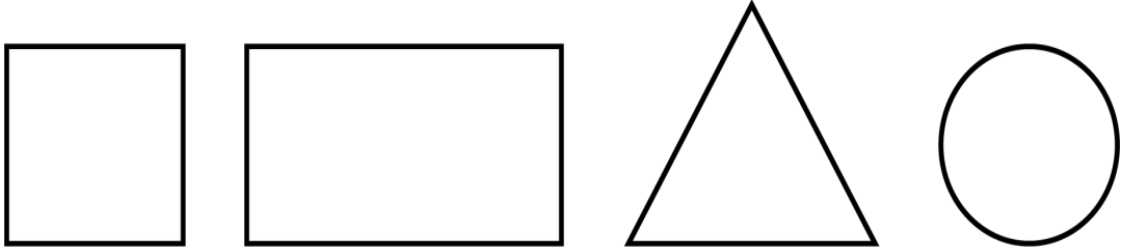
دائرے کی نشاندہی کریں۔



ہدایات: ممتحن بچے کو نیچے دی گئی تصاویر دکھائے اور مربع شکل کی نشاندہی کرنے کو کہے۔

Q. No. 2: Identify Square.

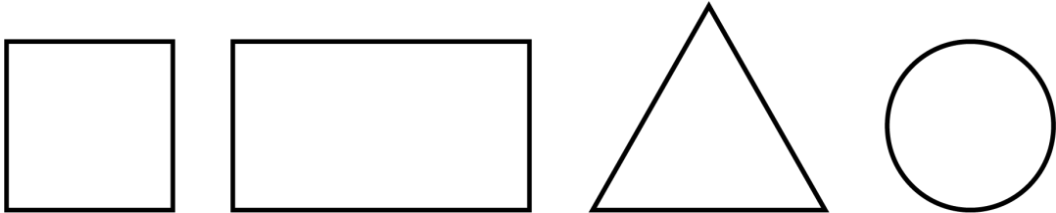
مربع شکل کی نشاندہی کریں۔



ہدایات: ممتحن بچے کو نیچے دی گئی تصاویر دکھائے اور مثلث کی نشاندہی کرنے کو کہے۔

Q. No. 3: Identify triangle.

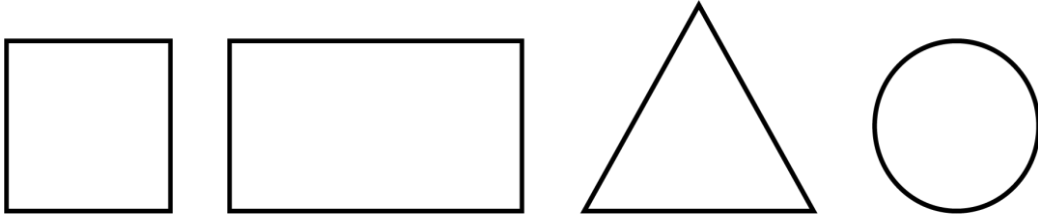
مثلث کی نشاندہی کریں۔



ہدایات: ممتحن بچے کو نیچے دی گئی تصاویر دکھائے اور مستطیل کی نشاندہی کرنے کو کہے۔

Q. No. 4: Identify rectangle.

مستطیل شکل کی نشاندہی کریں۔



ہدایات: ممتحن بچے کو نیچے دی گئی تصاویر دکھائے بیضوی شکل کی نشاندہی کرنے کو کہے۔

Q. No. 5: Identify Oval.

بیضوی شکل کی نشاندہی کریں۔

