

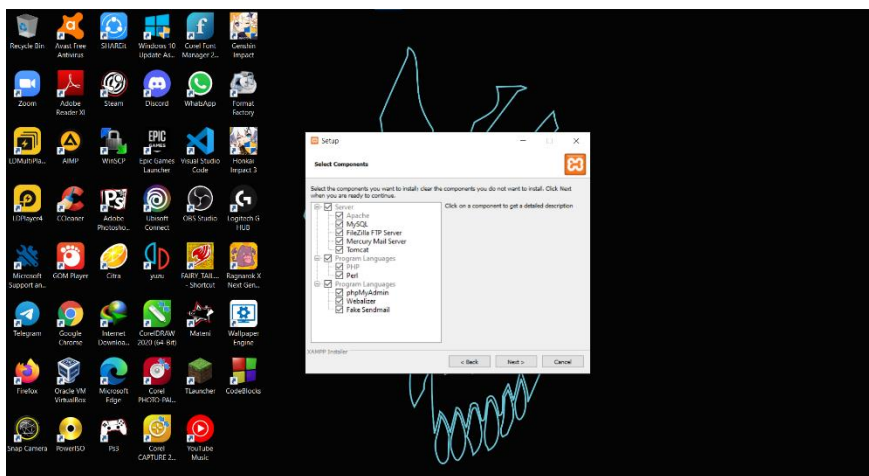
Nama : Ilham Dwi Raharjo

NIM : A11.2020.12889

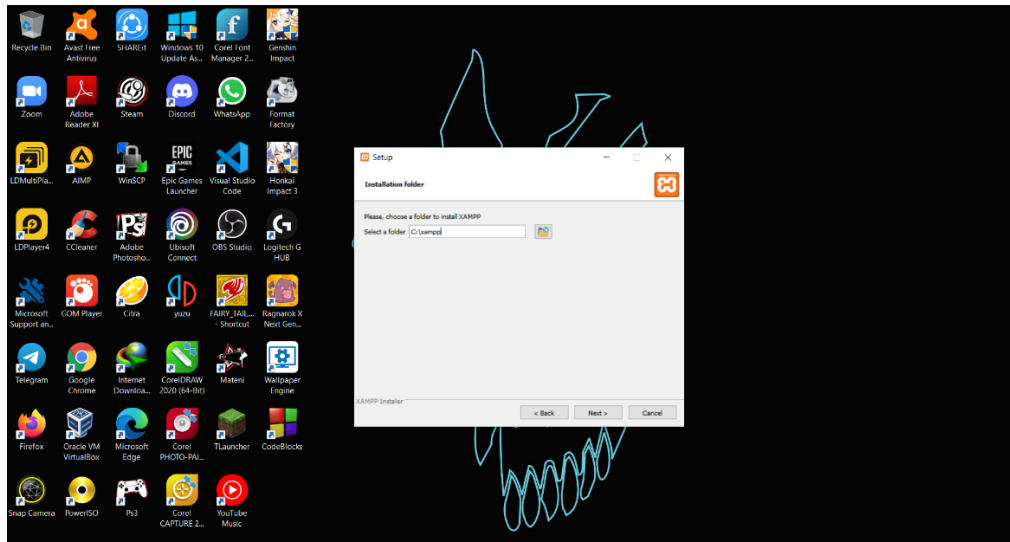
Kelompok : A11.4304

1. Yang pertama download XAMPP di <https://www.apachefriends.org/download.html>
2. Setelah melakukan download buka file XAMPP setelah di download.
3. Sebelum melakukan instalasi ada beberapa pilihan seperti gambar berikut :
Dari beberapa pilihan saat sebelum menginstalasi terdapat beberapa komponen :

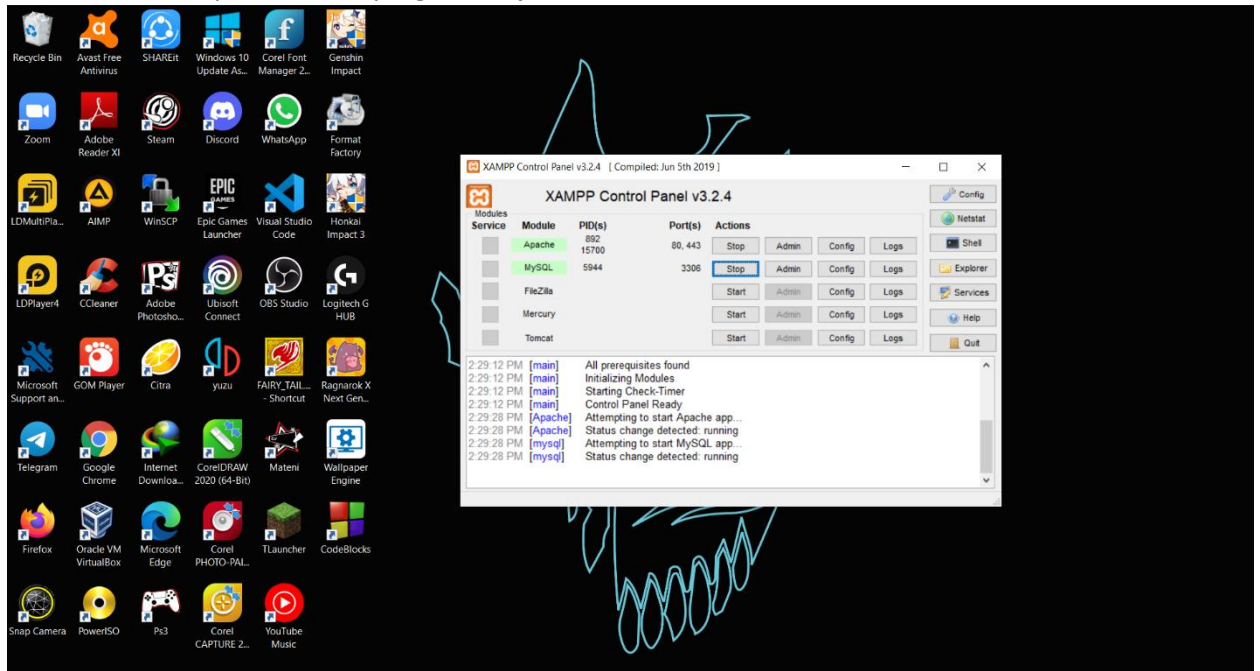
- a. Server
- b. Program languages



4. Setelah itu buat folder baru untuk instalasi XAMPP



5. Setelah terinstall pilih Module yang akan dijalankan



Push Minggu 1

```
MINGW64:/f/Udinus/Smt3/PBW

Nero@LAPTOP-NKEP8H4Q MINGW64 /f/Udinus/Smt3/PBW (pem-web2021)
$ git init
Reinitialized existing Git repository in F:/Udinus/Smt3/PBW/.git/

Nero@LAPTOP-NKEP8H4Q MINGW64 /f/Udinus/Smt3/PBW (pem-web2021)
$ git add Ming-1/*

Nero@LAPTOP-NKEP8H4Q MINGW64 /f/Udinus/Smt3/PBW (pem-web2021)
$ git commit -m "Repo Minggu 1"
[pem-web2021 e404b95] Repo Minggu 1
1 file changed, 1 insertion(+)
create mode 100644 Ming-1/tess.txt

Nero@LAPTOP-NKEP8H4Q MINGW64 /f/Udinus/Smt3/PBW (pem-web2021)
$ git push origin pem-web2021
Enumerating objects: 5, done.
Counting objects: 100% (5/5), done.
Delta compression using up to 12 threads
Compressing objects: 100% (2/2), done.
Writing objects: 100% (4/4), 343 bytes | 343.00 KiB/s, done.
Total 4 (delta 0), reused 0 (delta 0), pack-reused 0
To https://github.com/raharjo12889/pem-web2021.git
72bdf19..e404b95 pem-web2021 -> pem-web2021
```