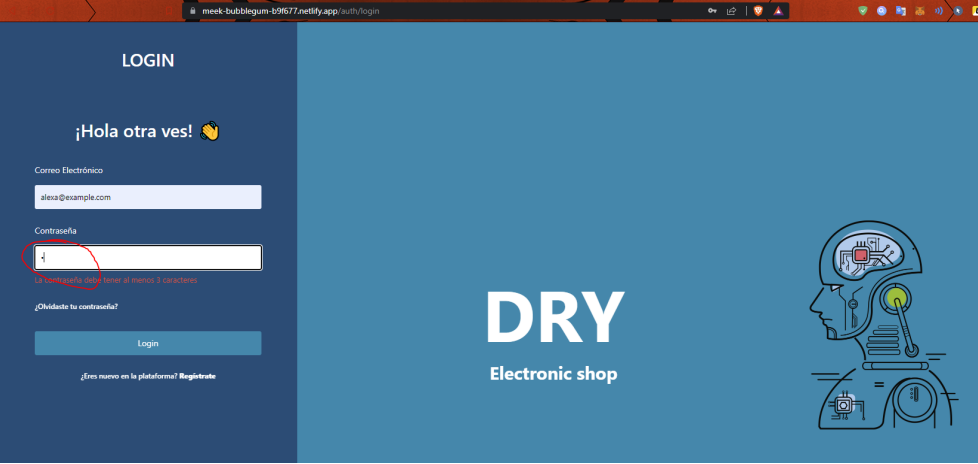



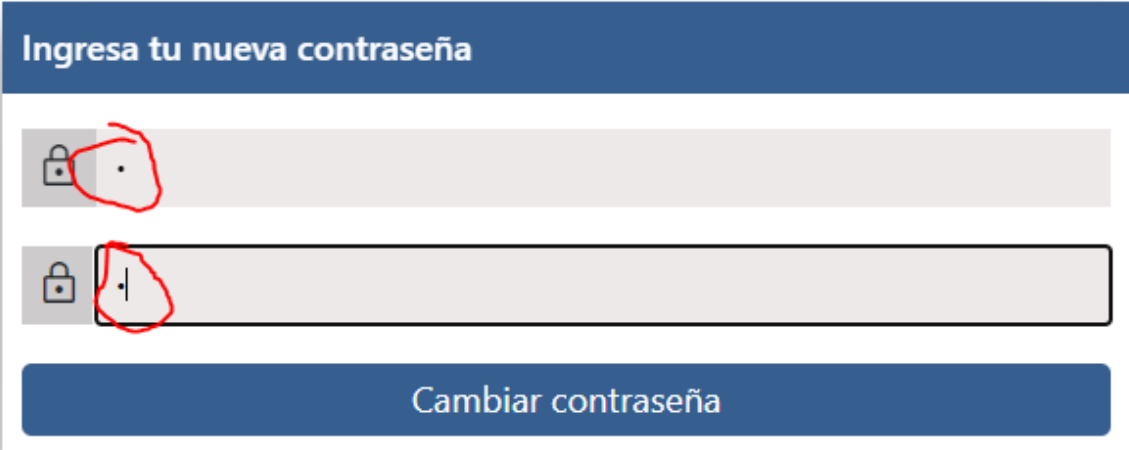
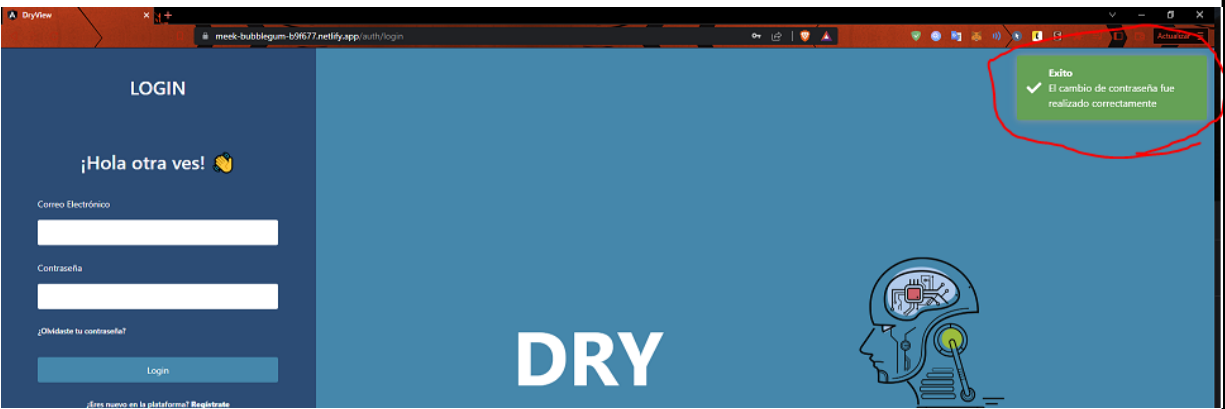
Bug report 2


Sprint 2

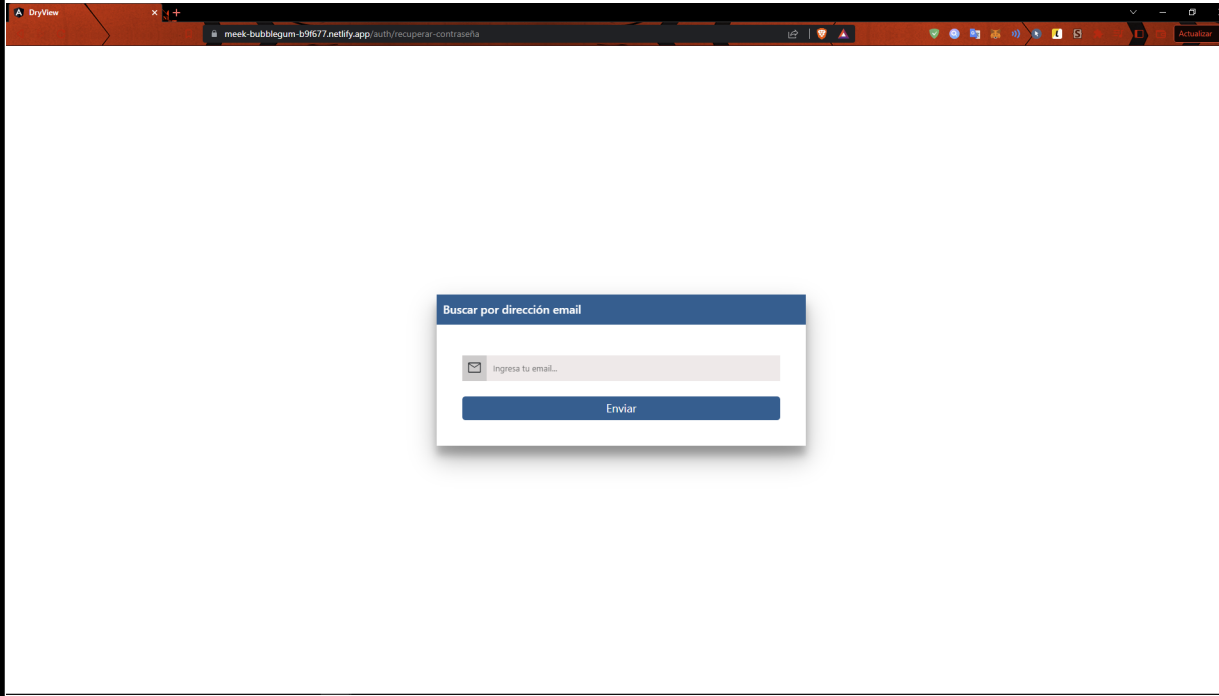
Historias “Iniciar Sesión” Y “Cerrar Sesión”

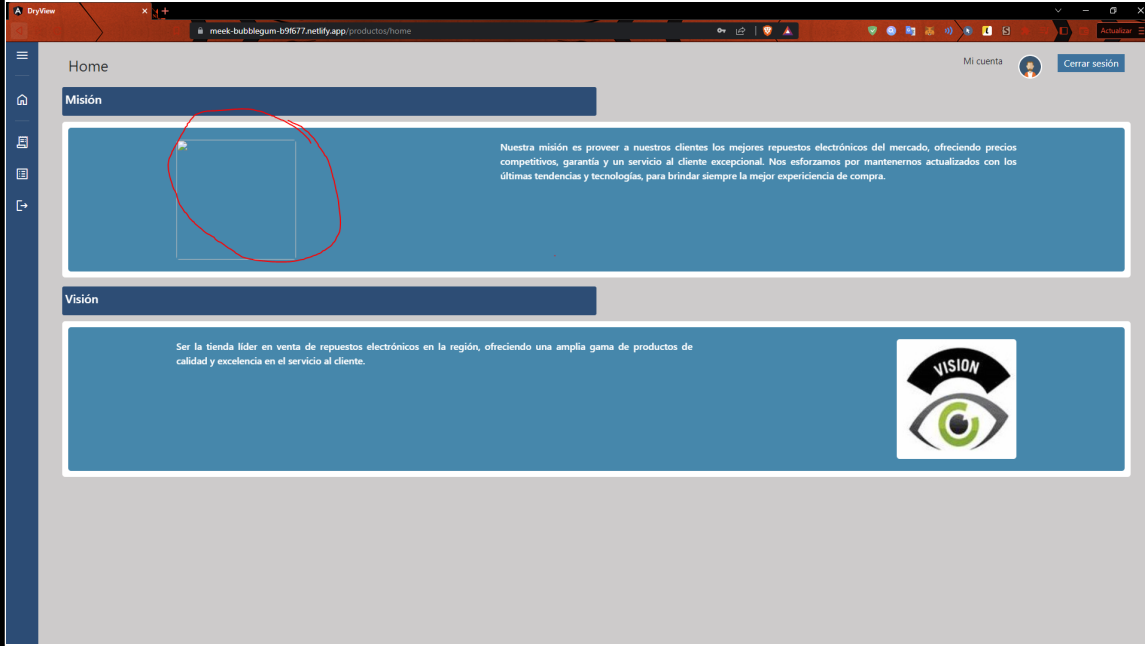
ID: P01		Título: Se puede iniciar sesión dos veces	
Estado: Actual	Prioridad:	Severidad:Bajo	
Encargado: David Gregori Rodriguez Calle			
Descripción: Una vez iniciado la sesion si se abre otra pestaña en el navegador no se mantiene la sesion activa pidiendo al usuario que se vuelva a logear			
Precondiciones:			
<ul style="list-style-type: none">• Contar con un navegador específico (Chrome Versión 106.0.5249.119 (Build oficial) (64 bits)• Datos de entrada: correo : alexa@example.com , password:777			
Pasos			
1.Ingresar al link https://meek-bubblegum-b9f677.netlify.app			
2.Presionar el boton iniciar sesion			
3.Iniciar Sesión con los datos de entrada establecidos anteriormente			
4.Abrir una nueva pestaña en el navegador			
5.Ingresar al link https://meek-bubblegum-b9f677.netlify.app			
Resultado actual:No mantiene la sesión			
Resultado esperado:Mantener la sesión			
Evidencias:			
<div><div><div><div><div>Home</div><div>Mi cuenta</div><div>Cerrar sesión</div></div><div>Misión</div><div><p>Nuestra misión es proveer a nuestros clientes los mejores repuestos electrónicos del mercado, ofreciendo precios competitivos, garantía y un servicio al cliente excepcional. Nos esforzamos por mantenernos actualizados con las últimas tendencias y tecnologías, para brindar siempre la mejor experiencia de compra.</p></div><div>Visión</div><div><p>Ser la tienda líder en venta de repuestos electrónicos en la región, ofreciendo una amplia gama de productos de calidad y excelencia en el servicio al cliente.</p></div><div></div></div><div><div>LOGIN</div><div>¡Hola otra ves!</div><div>Correo Electrónico</div><div>Contraseña</div><div>¿Olvidaste tu contraseña?</div><div>Login</div><div>¿Eres nuevo en la plataforma? Registrarte</div><div></div></div></div></div>			

ID: P02	Título: Se puede iniciar sesión con una contraseña de un carácter	
Estado: Actual	Prioridad:	Severidad:Bajo
Encargado: David Gregori Rodriguez Calle		
Descripción: Al logearse si la contraseña es de un caracter a pesar que salte la alerta “La contraseña debe tener al menos 3 caracteres” igualmente puedes iniciar sesion		
Precondiciones: <ul style="list-style-type: none"> • Contar con un navegador específico (Chrome Versión 106.0.5249.119 (Build oficial) (64 bits) • Datos de entrada: correo : alexa@example.com , password:1 		
Pasos		
1.Ingresar al link https://meek-bubblegum-b9f677.netlify.app 2.Presionar el boton iniciar sesion 3.Escribir en el formulario de LOGIN los datos de entrada establecidos anteriormente 4.Presionar el botón Login		
Resultado actual: inicio de sesion exitoso		
Resultado esperado: iniciar sesion fallido		
Evidencias:  		

ID: P04	Título: Se puede cambiar la contraseña de 8 caracteres a 1 solo carácter	
Estado: Actual	Prioridad:	Severidad:Bajo
Encargado: David Gregori Rodriguez Calle		
Descripción: Si un usuario quiere cambiar la contraseña puede hacerlo de 8 a 1 solo caracter cuando al crear tu cuenta el sistema de obliga que la contraseña sea por lo menos de 3 caracteres		
Precondiciones: <ul style="list-style-type: none"> • Contar con un navegador específico (Chrome Versión 106.0.5249.119 (Build oficial) (64 bits) • Datos de entrada: correo : alexa@example.com , nuevo password:1 		
Pasos		
<ol style="list-style-type: none"> 1. Ingresar al link https://meek-bubblegum-b9f677.netlify.app 2. Presionar el boton iniciar sesion 3. Presionar el apartado ¿Olvidaste tu contraseña? 4. Llenar el formulario de ¿Olvidaste tu contraseña? con el correo alexa@example.com 5. Presionar el boton Enviar 6. Llenar el formulario de Ingresa tu nueva contraseña con el password 1 7. Presionar el boton cambiar contraseña 		
Resultado actual: El cambio de contraseña fue realizado correctamente		
Resultado esperado: Error al cambiar contraseña		
Evidencias:		
		
		

ID: P05	Título: No existe un botón X para cerrar el cambio de contraseña	
Estado: Actual	Prioridad:	Severidad:bajo
Encargado: David Gregori Rodriguez Calle		
Descripción: Cuando un usuario quiere cambiar su contraseña no puede cerrar la vista por que no existe el boton X		
Precondiciones: <ul style="list-style-type: none"> • Contar con un navegador específico (Chrome Versión 106.0.5249.119 (Build oficial) (64 bits) 		
Pasos		
1. Ingresar al link https://meek-bubblegum-b9f677.netlify.app 2. Presionar el boton iniciar sesion 3. Presionar el apartado ¿Olvidaste tu contraseña?		
Resultado actual: No se visualiza el boton X		
Resultado esperado: Visualizar el boton X		
Evidencias: 		

ID: P06	Título: Se borrar el fondo al presionar el apartado de "¿Olvidaste tu contraseña?"	
Estado: Actual	Prioridad:	Severidad: Bajo
Encargado: David Gregori Rodriguez Calle		
Descripción: Cuando se presiona el apartado de ¿Olvidaste tu contraseña? se abre una nueva vista pero esta borra el fondo del login		
Precondiciones: <ul style="list-style-type: none"> • Contar con un navegador específico (Chrome Versión 106.0.5249.119 (Build oficial) (64 bits)) 		
Pasos		
<ol style="list-style-type: none"> 1. Ingresar al link https://meek-bubblegum-b9f677.netlify.app 2. Presionar el boton iniciar sesion 3. Presionar el apartado ¿Olvidaste tu contraseña? 		
Resultado actual: Se borra la vista del login		
Resultado esperado: Mantener el fondo de la vista del login		
Evidencias:		
		

ID: P07	Título: La imagen que corresponde a misión no carga	
Estado: Actual	Prioridad:	Severidad:Cosmetico
Encargado: David Gregori Rodriguez Calle		
Descripción: Cuando se cierra sesión no redirige al home		
Precondiciones: <ul style="list-style-type: none"> • Contar con un navegador específico (Chrome Versión 106.0.5249.119 (Build oficial) (64 bits)) • Datos de entrada: correo : alexa@example.com , password:777 		
Pasos		
<ol style="list-style-type: none"> 1. Ingresar al link https://meek-bubblegum-b9f677.netlify.app 2. Presionar el boton iniciar sesión 3. Escribir en el formulario de LOGIN los datos de entrada establecidos anteriormente 4. Presionar el botón Login 		
Resultado actual: No carga la imagen de misión		
Resultado esperado: Visualizar una imagen en relacionado a la misión del sistema		
Evidencias:  <p>The screenshot shows a web browser window with the URL meek-bubblegum-b9f677.netlify.app/products/home. The page has a dark blue sidebar with navigation icons. The main content area has a light gray background. At the top, there's a 'Home' header with a user profile icon and a 'Cerrar sesión' button. Below this is a 'Misión' section with a blue banner. Inside the banner, there's a text block: 'Nuestra misión es proveer a nuestros clientes los mejores repuestos electrónicos del mercado, ofreciendo precios competitivos, garantía y un servicio al cliente excepcional. Nos esforzamos por mantenernos actualizados con las últimas tendencias y tecnologías, para brindar siempre la mejor experiencia de compra.' To the left of this text is a placeholder for an image, which is circled in red. Below the 'Misión' section is a 'Visión' section with another blue banner. It contains the text: 'Ser la tienda líder en venta de repuestos electrónicos en la región, ofreciendo una amplia gama de productos de calidad y excelencia en el servicio al cliente.' To the right of this text is a logo with the word 'VISION' above a stylized eye graphic.</p>		

HU-CU002: Creacion de usuarios
Vidal Ajata Erika Magaly
Segundo sprint- Segunda Corrida

LISTA DE BUGS SEGUNDO SPRINT (PRIMERA CORRIDA)

CARRY OVER:

1. Error que aparezca el nombre del label sobre el icono al momento de seleccionarlo.
2. Despliegue automático de la barra de navegación cuando esta se encuentra plegada.

1. Acceso al sistema de cualquier persona externa mediante el registro desde el login
2. El formulario de registro no tiene ningún título.
3. Campo celular admite cualquier número no controla que sea un número real.
4. Campo celular admite la letra "e"
5. El campo de correo Electrónico tiene validación de pocos y muchos caracteres
6. El botón subir foto admite cualquier tamaño de foto
7. El campo contraseña tiene 80 caracteres máximo y admite espacios en blanco
8. No existe un campo que confirme la correcta escritura de la contraseña
9. No existe botón que nos muestre la contraseña creada
10. Campo usuario muy largo
11. Se realiza un registro de usuario con los campos vacíos
12. El administrador no tiene la opción de registro de un usuario "Cliente" o "Administrador"
13. Se realiza el registro aun cuando los campos están mal llenados
14. Ingreso al sistema con las credenciales mal llenadas

SEGUNDA HISTORIA DE USUARIO / PRIMERA CORRIDA

HU 002 Creación de usuarios desde administración.
HU 0021 Creacion de Usuarios desde Login

Encargada: Erika Magaly Vidal Ajata

Título: Home > Lista de usuarios> Registrar Usuario	Id: LU2
Yo como Administrador Quiero crear nuevos usuarios	

Para permitir a nuevos empleados o otras cuentas administrador ingresar al sistema

Mockup:

The mockup shows a web application interface for registering a new user. On the left is a dark blue sidebar with the 'DRY' logo and a menu containing 'Home', 'Registro de ventas', 'Facturar', 'Lista de productos', and 'Lista de usuarios'. The main content area is titled 'Registrar usuario' and features a light gray background. It includes a profile picture placeholder with a 'Subir foto' button, and input fields for 'Nombres', 'Apellidos', 'Correo electronico', 'Celular', and 'Password'. A 'Registrar' button is at the bottom. A 'Mi cuenta' link with a user icon is in the top right corner.

Registro de usuario desde la barra de Navegación:

The mockup shows the 'Lista de Usuarios' page. The sidebar is similar to the previous one, but 'Lista de usuarios' is highlighted with a red box. The main content area has a title 'Lista de Usuarios', a search bar, and a 'Registrar' button highlighted with a red box. Below is a table of users with columns for 'Nombres', 'Apellidos', 'Correos Electrónicos', 'Celular', and 'Acciones'.

	Nombres	Apellidos	Correos Electrónicos	Celular	Acciones
	Alexass	Salinas	alexa@example.com	1234567	
	vilfr	madas	johndopeee@example.com	454545454121	
	Uijgghn	Guhuhn	wilfredo@gmail.com	605863256	
	oneddd	dasdasd	johndoeeee@example.com	77777777	
	vilfddd	asdasd	johndoeeeeeee@example.com	45634545	
	Elias	Ramos	Elias@gmail.com	75432691	

Criterios de aceptación

- Verificar Solo se podrá acceder al apartado siendo administrador
- Validará que la sesión del usuario siga vigente
- Verificar que el formulario tendrá un título que nos indique que estamos en el apartado de creación de usuarios
- Verificar que en el formulario exista un campo donde Ingresar el o los **“Nombres”** del Usuario
- Verificar la validación del campo nombre no admita números ni caracteres especiales
- Verificar que el campo nombre solo admita valores alfabéticos y con acentos
- Verificar que el nombre de usuario no esté vacío que sea un campo obligatorio
- Verificar que el campo nombre tenga un máximo de 30 caracteres.
- Verificar que el campo nombre tenga un mínimo de 4 caracteres.
- Verificar que al momento de mandar a crear el nuevo usuario, quitara los espacios en blanco al inicio y al final del nombre real del nuevo usuario, si este termina estando vacío, el formulario pasa a ser invalido
- Verificar que exista un campo donde se ingresara **“Apellidos”** del usuario.
- Verificar que el apellido de usuario no esté vacío
- Verificar que el campo apellido sea un campo obligatorio
- Al momento de mandar a crear el nuevo usuario, quitara los espacios en blanco al inicio y al final del campo nombre de usuario, si este termina estando vacío, el formulario pasa a ser invalido
- Verificar que el campo de apellido tenga un máximo de 30 caracteres
- Verificar que el campo de apellido tenga un mínimo de 4 caracteres
- Verificar que el campo apellido solo contenga valores alfabéticos
- Verificar la validación del campo nombre no admita números ni caracteres especiales
- Verificar que se tendrá un campo donde Ingresar un numero de celular llamado **“Celular”** perteneciente a Bolivia
- Verificar que el número de celular solo contenga números
- Verificar que el número de celular tenga 8 dígitos
- Verificar que el campo numero de celular no esté vacío
- Verificar que al momento de mandar a crear el nuevo usuario, quitara los espacios en blanco al inicio y al final del campo numero de celular, si este termina estando vacío, el formulario pasa a ser invalido
- Verificar que el campo teléfono no deje introducir valores negativos ni caracteres especiales.
- Verificar que se tendrá un campo donde Ingresar el **“Correo electrónico”** del nuevo usuario
- Verificar que el formato de correo electrónico “nombre@example.com”

- Verificar que el correo electrónico no quede vacío que sea un campo obligatorio.
- Verificar que al momento de mandar a crear el nuevo usuario, quitara los espacios en blanco al inicio y al final del campo correo electrónico, si este termina estando vacío, el formulario pasa a ser invalido
- Verificar que el campo correo tenga un número 55@example.com máximo y 2+@example.com mínimo de caracteres.
- Verificar que tendrá un apartado donde **“Subir foto”** del usuario (este campo no es obligatorio)
- Validará el formato de la imagen, siendo válidos png y jpg.
- Verificar que el tamaño de la imagen sea 181x134 pixeles (cualquier tamaño)
- Verificar que el formulario de registro tenga un campo donde ingresar la contraseña tipo **“Password”** del nuevo usuario
- Verificar que el campo contraseña debe ser de tipo "password"
- Verificar que el campo contraseña tenga un mínimo de 4 caracteres.
- Verificar que el campo contraseña tenga un máximo de 11 caracteres
- Verificar que la contraseña puede ser en el formato que el usuario desee numérico, alfabético
- Validará que la contraseña no contenga ningún tipo de espacio en blanco.
- Verificar que se tendrá un campo donde ingresar la contraseña por segunda vez para confirmar su correcta escritura
- verificar que el campo repetir contraseña debe ser de tipo "password"
- verificar que el campo repetir contraseña no contenga ningún tipo de espacios en blanco.
- Verificar que el campo repetir contraseña sea el mismo que el de contraseña
- Verificar que tenga un campo **“Usuario”**
- Verificar que el campo usuario tenga un mínimo de 4 caracteres
- Verificar que el campo usuario tenga un máximo de 16 caracteres
- Verificar que el campo de usuario deba tener un “apodo que el usuario quiera manejar” por ende acepta caracteres numéricos y alfabéticos y caracteres especiales debe contener números y letras sin espacios entre sí.
- Verificar que se tendrá un botón con el texto **“Cancelar”**, que nos devolverá a la lista de usuarios (Historia #7)
- Verificar que se tendrá un botón con el texto **“Registrar”**, que validara el formulario, y si es correcto, creará el usuario y nos mandara a la lista de usuarios (Historia #7).
- Verificar que al momento de registrar muestre un mensaje “”
- Verificar si el formulario no es válido y se apretó el botón de aceptar, será indicado mediante un mensaje emergente
- Verificar que el formulario tenga una forma de seleccionar que tipo de registro se hace a un usuario si es de administrador o de cliente

- Verificar que al “Registrarse” desde el login solo admite registrar un tipo de usuario “Cliente”
- Verificar que una vez el administrador haya ingresado al sistema al momento de querer “Registrar” a un cliente o a un administrador este tenga estas opciones a elegir.
- Verificar que no se pueda registrar 2 veces con los mismos datos.

Criterios de aceptación aumentados segunda corrida:.

Verificar que el botón de registro de usuarios dentro del sistema tenga el título “Registrar nuevo usuario”.

Verificar que todos los campos del formulario muestran todos los datos ingresados desde teclado.

Verificar la correcta ortografía de cada parte del formulario de registro.

Verificar que los campos no acepten espacios en blanco para el registro.

Verificar que al llenar los espacios del formulario no tome en cuenta espacios como caracteres.

Verificar que el boton “Ojito” en password muestre la contraseña del Usuario

Al momento de actualizar el sistema desde un navegador no resucpera los datos guardados

SI SOLO EXISTE EL REGISTRO Y CUALQUIER PERSONA PUEDA INGRESAR AL HOME DEL ADMINISTRADOR EL SISTEMA NO ES NADA SEGURO Y ES VULNERABLE A RECIBIR ATAQUES.

LISTA DE BUGS SEGUNDO SPRINT (SEGUNDA CORRIDA)

HU 002.1 HU 0021 Creación de usuarios desde login

Vidal Ajata Erika Magaly

Segundo sprint- Primera corrida

ID: CUH01	Título: Los campos del formulario acepta espacios en blanco y validan el formulario	
Estado: Actual	Prioridad:	Severidad: Baja

Encargado: Vidal Ajata Erika Magaly

Descripción: Al llenar el formulario de registro desde el login los campos están definidos por un mínimo de caracteres, al ingresar solo espacios en estos campos estos son considerados caracteres y acepta la validación del formulario.

Precondiciones:

- Contar con un navegador específico (Chrome Versión 106.0.5249.119 (Build oficial) (64 bits))
- Tener el link de acceso del sistema DRY

Pasos

1. Ingresar al link <https://meek-bubblegum-b9f677.netlify.app>
2. Dirigirse al Login que se encuentra en la parte izquierda
3. Ingresar al botón "Regístrate" que se encuentra en la parte de abajo
4. Llenar el formulario
5. Llenar cada campo con espacios
6. verificar que no deje registrar espacios
7. click en el botón "registrarse"

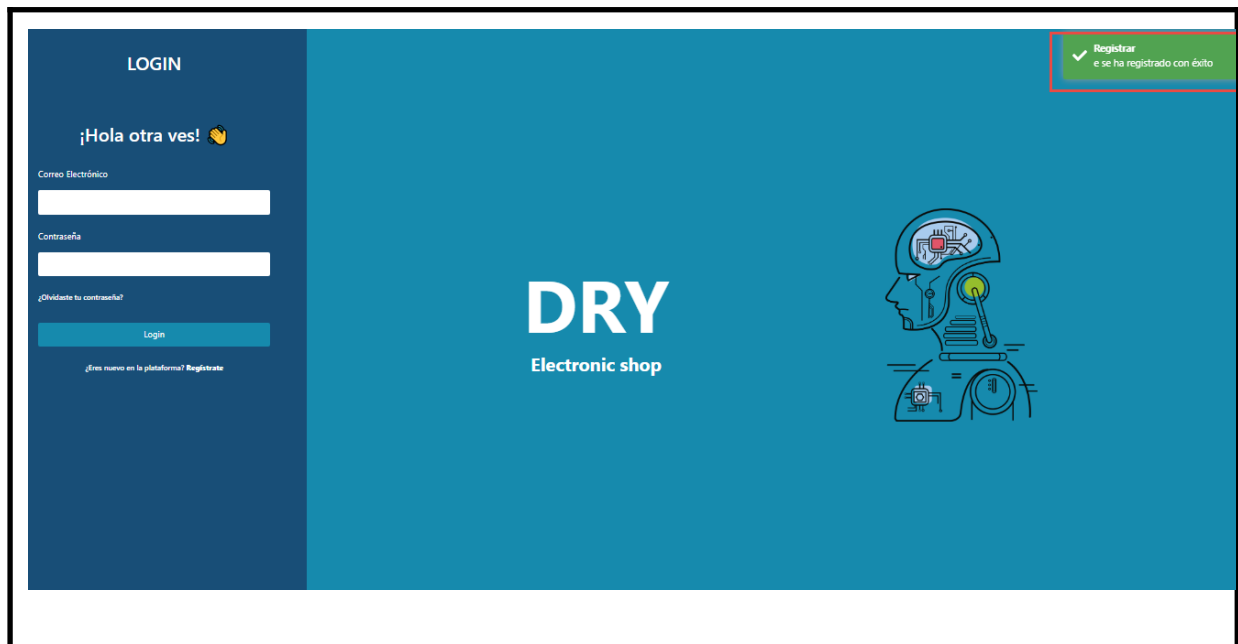
Resultado actual: permite el ingreso de espacios y los valida como si fueran letras

Resultado esperado: llenar el formulario y no dejar ingresar espacios al principio de cada campo

Evidencias:

Registrar Usuario

The screenshot shows a registration form with the following fields: Nombres (first name), Apellidos (last name), Correo electrónico (email), Celular (cell phone), Usuario (username), and Password. A red callout box points to the input fields with the text: "Los campos aceptan espacios como caracteres alfabéticos". The form also includes a "Subir Foto" button, a "Registrarse" button, and a "Cancelar" button. A small error message is visible below the Usuario field: "El nombre de usuario debe tener como máximo 40 caracteres."



ID: CUH02	Título: Registro exitoso del formulario aunque los campos estén mal llenados	
Estado: Actual	Prioridad:	Severidad: Media
Encargado: Vidal Ajata Erika Magaly		
Descripción: se llena el formulario de forma incorrecta, y cuando se hace click en el boton registrar este lo registra con éxito, no toma en cuenta las validaciones		
Precondiciones: <ul style="list-style-type: none"> • Contar con un navegador específico (Chrome Versión 106.0.5249.119 (Build oficial) (64 bits)) • Tener el link de acceso del sistema DRY 		
Pasos		
1. Ingresar al link https://meek-bubblegum-b9f677.netlify.app 2. dirigirse al login 3. hacer click en "registrate" 4. llenamos los campos con cualquier tipo de caracteres 5. hacer click en el boton registrarse 6. verificar si se registro satisfactoriamente con el mensaje de registro		
Resultado actual: el formulario acepta el registro exitoso estando los campos mal llenados y remarcados en rojo		
Resultado esperado: no acetar el registro del formulario si alguno de los datos de los campos esta mal escrito.		

Evidencias:

Registrar Usuario

Subir Foto

El registro de usuario del formulario del login aunque este incorrecto es exitoso

Nombres
El nombre debe tener como máximo 80 caracteres.

Apellidos
El apellido debe tener como máximo 80 caracteres.

Correo electrónico
El correo electrónico no es válido

Celular
El número de teléfono debe empezar por 6 o 7 y tener 8 dígitos

Usuario
El nombre de usuario debe tener como máximo 40 caracteres.

Password
La contraseña debe tener como máximo 40 caracteres.

Registrar **Cancelar**

LOGIN
¡Hola otra vez! 🍌
Correo Electrónico
Contraseña
¿Olvidaste tu contraseña?
Login
¿Eres nuevo en la plataforma? **Regístrate**

DRY
Electronic shop

Registro Exitoso

Registrar
se ha registrado con éxito

ID: CUH03		Título: el espacio de título y formulario es grande	
Estado: Actual	Prioridad:	Severidad:cosmetico	
Encargado: Vidal Ajata Erika Magaly			
Descripción: el espacio del título del formulario y el formulario es amplio			
Precondiciones: <ul style="list-style-type: none">● Contar con un navegador específico (Chrome Versión 106.0.5249.119 (Build oficial) (64 bits))● Tener el link de acceso del sistema DRY			

Pasos
1. Ingresar al link https://meek-bubblegum-b9f677.netlify.a 2. hacer click en el boton "registrarse"
Resultado actual: El título y el formulario tienen mucho espacio entre ellos
Resultado esperado: tener poco espacio de separación entre el título y el formulario
Evidencias: 

ID: CUH04	Título: Cambiar el título de "password" a "contraseña"	
Estado: Actual	Prioridad:	Severidad: cosmetica
Encargado: Vidal Ajata Erika Magaly		
Descripción: para agregar la contraseña el título de la misma se encuentra en ingles se debe manejar un formulario con un solo idioma.		
Precondiciones: <ul style="list-style-type: none"> • Contar con un navegador específico (Chrome Versión 106.0.5249.119 (Build oficial) (64 bits)) • Tener el link de acceso del sistema DRY 		
Pasos		
1. Ingresar al link https://meek-bubblegum-b9f677.netlify.app 2. hacer click en el botón "registrarse" 3. ir al campo password del formulario		
Resultado actual: el campo contraseña esta escrito en ingles "password"		
Resultado esperado: todos los nombres de los campos deben encontrarse en un solo idioma		

Evidencias:

Registrar Usuario

Subir Foto

Nombres
El nombre es obligatorio.

Apellidos
El apellido es obligatorio.

Correo electrónico
El correo electrónico es obligatorio

Celular
0
El número de teléfono debe empezar por 6 o 7 y tener 8 dígitos

Usuario
El nombre de usuario es obligatorio

Password
La contraseña es obligatoria

Regístrate Cancelar

CUH05		Titulo: aparece un 0 automatico en el campo teléfono	
Estado: Actual		Prioridad:	Severidad:cosmetico
Encargado: Vidal Ajata Erika Magaly			
Descripción: en el campo teléfono del formulario aparece un 0 que se puede borrar pero a la vista es muy molesto.			
Precondiciones: <ul style="list-style-type: none">Contar con un navegador específico (Chrome Versión 106.0.5249.119 (Build oficial) (64 bits))ingresar al sistema DRY			
Pasos			
<ol style="list-style-type: none">Ingresar al link https://meek-bubblegum-b9f677.netlify.appingresar al logindar click en el boton registraringresar al formulario			
Resultado actual: aparece un 0 en el campo teléfono			
Resultado esperado: campo vacío que espere datos por teclado del usuario			


Evidencias:

Registrar Usuario

The screenshot shows a user registration form. On the left, there is a placeholder for a profile picture with a 'Subir Foto' button below it. The form fields are: 'Nombres' and 'Apellidos' (both with person icons), 'Correo electrónico' (with an envelope icon), 'Celular' (with a phone icon and a red box around it containing the number '0'), and 'Usuario' (with a person icon). Below these is a 'Password' field (with a lock icon). At the bottom are 'Registrarse' and 'Cancelar' buttons. A red callout bubble points to the 'Celular' field with the text: 'El telefono de celular del formulario de registro del login inicia con 0'.

ID: CUH06		Título: corrección ortográfica	
Estado: Actual	Prioridad:	Severidad: cosmetico	
Encargado: Vidal Ajata Erika Magaly			
Descripción: la palabra “dígitos” no se encuentra con acento			
Precondiciones: <ul style="list-style-type: none">• Contar con un navegador específico (Chrome Versión 106.0.5249.119 (Build oficial) (64 bits)• ingresar al sistem dry			
Pasos			
<ol style="list-style-type: none">1. Ingresar al link https://meek-bubblegum-b9f677.netlify.app2. ir al login3. dar click en “registrarse”4. llenar con letras el apartado de teléfono			
Resultado actual: mala corrección ortográfica en el campo “digitos”			
Resultado esperado: buena ortografia en el formulario			

Evidencias:



Subir Foto

Nombres

El nombre es obligatorio.

Apellidos

El apellido es obligatorio.

Correo electrónico

El correo electrónico es obligatorio

Celular

0

El número de teléfono debe empezar por 6 o 7 y tener 8 dígitos

Usuario

El nombre de usuario es obligatorio

Password

La contraseña es obligatoria

Correccion ortografica


Registrarse

Cancelar

ID: CUH07	Título: el campo subir imagen acepta imagenes de todo tamaño	
Estado: Actual	Prioridad:	Severidad:bajo
Encargado: Vidal Ajata Erika Magaly		
Descripción: el campo subir imagenes acepta imagenes de todo tipo de tamaño esto solo ocurre en el formulario del registro del login el tamaño de la imagen establecida es de 181x134 píxeles		
Precondiciones: <ul style="list-style-type: none"> • Contar con un navegador específico (Chrome Versión 106.0.5249.119 (Build oficial) (64 bits) • ingresar al sistema dry 		
Pasos		
<ol style="list-style-type: none"> 1. Ingresar al link https://meek-bubblegum-b9f677.netlify.app 2. ingresar al login 3. dirigirse al botón registrar 4. hacer click en el botón subir imagen 		
Resultado actual: se cargan imagenes de todos los tamaños al sistema y no se acomodan en el recuadro		
Resultado esperado: subir imagenes y llenarlas solo en el recuadro asignado		

Evidencias:

Registrar Usuario



Subir Foto

Nombres

El nombre es obligatorio.

Apellidos

El apellido es obligatorio.

Correo electrónico

El correo electrónico es obligatorio

El campo imagen acepta todo tamaño de imágenes

Celular

0

El número de teléfono debe empezar por 6 o 7 y tener 8 dígitos

Usuario

El nombre de usuario es obligatorio


Password

La contraseña es obligatoria

ID: CUH08		Título: validación de espacios con espacios en blanco	
Estado: Actual		Prioridad:	Severidad:baja
Encargado: Vidal Ajata Erika Magaly			
Descripción: cuando ingresamos en el campo apellidos y nombres espacios en blanco el formulario los valida			
Precondiciones: <ul style="list-style-type: none">• Contar con un navegador específico (Chrome Versión 106.0.5249.119 (Build oficial) (64 bits)• ingresar al sistema dry			
Pasos			
<ol style="list-style-type: none">1. Ingresar al link https://meek-bubblegum-b9f677.netlify.app2. ingresar al login3. dirigirse al botón registrar4. llenar los campos de nombre y apellidos5. ingresar desde teclado espacios en blanco			
Resultado actual: el formulario valida mas de un espacio en blanco como letra			
Resultado esperado: no validar espacios en blanco ni al principio ni al final			

Evidencias:

Registrar Usuario

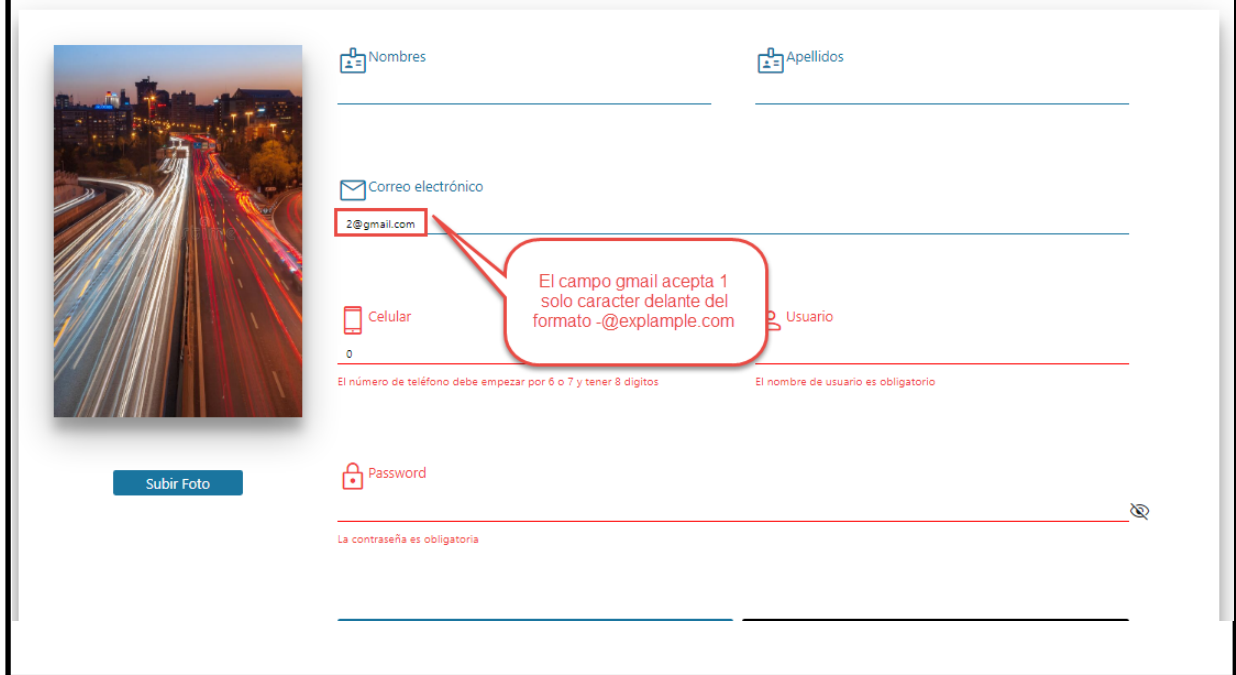


The screenshot shows a user registration form titled 'Registrar Usuario'. On the left is a placeholder image of a city street at night. The form fields are: 'Nombres' and 'Apellidos' (both with red boxes around them and a callout bubble stating 'Campos Nombres y Apellidos acepta espacios en blanco y valida el formulario'), 'Correo electrónico' (with a red line and error message 'El correo electrónico es obligatorio'), 'Celular' (with a red line and error message 'El número de teléfono debe empezar por 6 o 7 y tener 8 dígitos'), 'Usuario' (with a red line and error message 'El nombre de usuario es obligatorio'), and 'Password' (with a red line and error message 'La contraseña es obligatoria'). A 'Subir Foto' button is located below the image placeholder. A red eye icon for toggling password visibility is at the bottom right of the password field.

ID: CUH09		Título: el campo gmail acepta 1 caracter como minimo	
Estado: Actual	Prioridad:	Severidad:cosmetica	
Encargado: Vidal Ajata Erika Magaly			
Descripción:el campo g mail acepta correos demasiado cortos			
Precondiciones: <ul style="list-style-type: none">● Contar con un navegador específico (Chrome Versión 106.0.5249.119 (Build oficial) (64 bits)● ingresar al sistema dry			
Pasos			
<ol style="list-style-type: none">1. Ingresar al link https://meek-bubblegum-b9f677.netlify.app2. ingresar al login3. dirigirse al botón registrar4. ingresar un correo electrónico manteniendo el formato			
Resultado actual: el sistema valida que un correo sea demasiado corto			
Resultado esperado: el sistema deberá validar correo como mínimo de 5 caracteres ejm: 123er@example.com			

Evidencias:

Registrar Usuario



The screenshot shows a user registration form titled "Registrar Usuario". On the left is a placeholder image of a city street at night. The form fields are as follows:

- Nombres**: A text input field.
- Apellidos**: A text input field.
- Correo electrónico**: A text input field containing "2@gmail.com". A red callout box points to this field with the text: "El campo gmail acepta 1 solo caracter delante del formato -@example.com".
- Celular**: A text input field containing "0". Below it is a red error message: "El número de teléfono debe empezar por 6 o 7 y tener 8 dígitos".
- Usuario**: A text input field. Below it is a red error message: "El nombre de usuario es obligatorio".
- Password**: A text input field with a lock icon. Below it is a red error message: "La contraseña es obligatoria".

At the bottom left is a blue button labeled "Subir Foto". At the bottom right is a small eye icon for toggling password visibility.

ID: CUH010		Título: el usuario no debe admitir espacios	
Estado: Actual	Prioridad:	Severidad: cosmética	
Encargado: Vidal Ajata Erika Magaly			
Descripción: el campo usuario debería admitir todo tip de caracteres y letras y no asi espacios en blanco entre ellas al tratarse de un apodo			
Precondiciones: <ul style="list-style-type: none">• Contar con un navegador específico (Chrome Versión 106.0.5249.119 (Build oficial) (64 bits))• ingresar al sistema dry			
Pasos			
<ol style="list-style-type: none">1. Ingresar al link https://meek-bubblegum-b9f677.netlify.app2. ingresar al login3. hacer click en “registrarse”4. llenar el campo usuario			
Resultado actual: el campo usuario admite espacios entre si			
Resultado esperado: el usuario debería poner unicamente nombres cortos sin espacios utilizando caracteres especiales			

Evidencias:

Registrar Usuario



Nombres

Apellidos

Correo electrónico

El correo electrónico es obligatorio

Celular

El número de teléfono es obligatorio

Se acepta espacios en blanco para habilitar la validación del formulario

Usuario

• |

Subir Foto

Password

La contraseña es obligatoria

ID: CUH011

Título: creación del password no debería aceptar espacios

Estado: Actual

Prioridad:

Severidad:baja

Encargado: Vidal Ajata Erika Magaly

Descripción: el campo password no debería aceptar espacios en blanco en su contenido ni al inicio ni al final de el

Precondiciones:

- Contar con un navegador específico (Chrome Versión 106.0.5249.119 (Build oficial) (64 bits)
- Datos de entrada: correo : alexa@example.com , password:777

Pasos

Ingresar al link <https://meek-bubblegum-b9f677.netlify.app>

ingresar al sistema dry

Resultado actual: el campo password acepta espacios en blanco

Resultado esperado: ninguna contraseña debe permitir espacios en su contenido

Evidencias:



Nombres

Apellidos

Correo electrónico

El correo electrónico es obligatorio

Se acepta los espacios como letras y acepta la validacion de los mismos

Celular

El número de teléfono es obligatorio

Usuario

Subir Foto

El campo password no debería aceptar espacios en su creacion

Password

Registrarse

Cancelar

LOGIN

¡Hola otra ves! 🤖

Correo Electrónico

Contraseña

¿Olvidaste tu contraseña?

Login

¿Eres nuevo en la plataforma? Regístrate

✓ Registrar e se ha registrado con éxito

DRY

Electronic shop

ID: CUH012	Título: llenado de formulario con datos incorrectos es exitoso	
Estado: Actual	Prioridad:	Severidad: medio
Encargado: Vidal Ajata Erika Magaly		
Descripción: cuando se llena el formulario con espacios en blanco datos que no deberían dejar ingresar, y realizamos el registro este se registra exitosamente.		
Precondiciones:		
<ul style="list-style-type: none"> Contar con un navegador específico (Chrome Versión 106.0.5249.119 (Build oficial) (64 bits)) ingresar al sistema dry 		
Pasos		

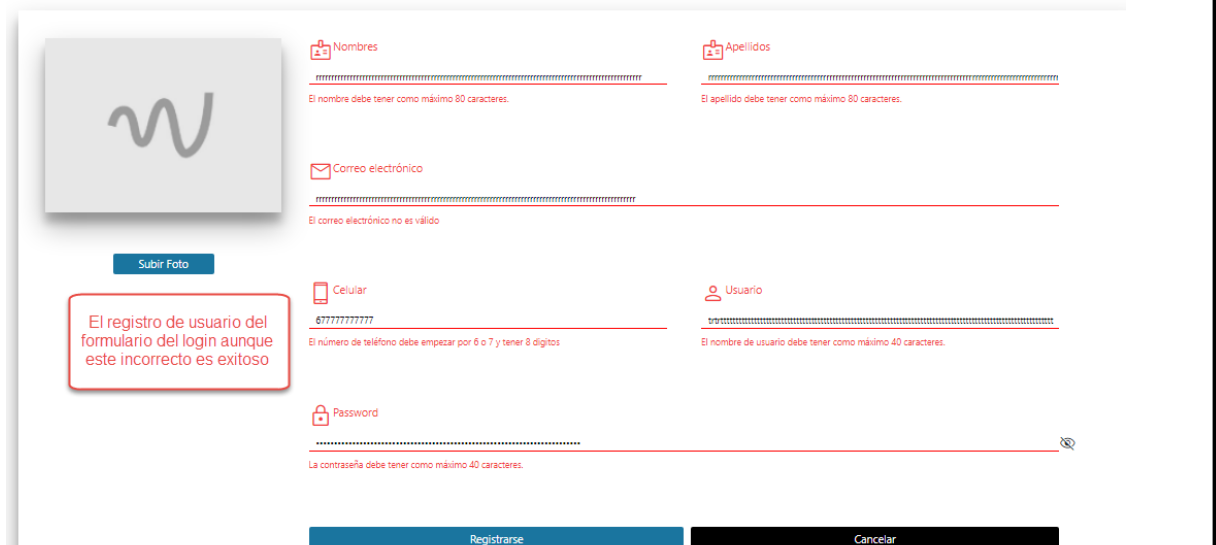
1. Ingresar al link <https://meek-bubblegum-b9f677.netlify.app>
2. ingresar al login
3. hacer click en el boton "registrarse"
4. llenar el formulario

Resultado actual: al llenar el formulario con cualquier tipo de datos y espacios al momento de registrar este se valida y acepta el registro

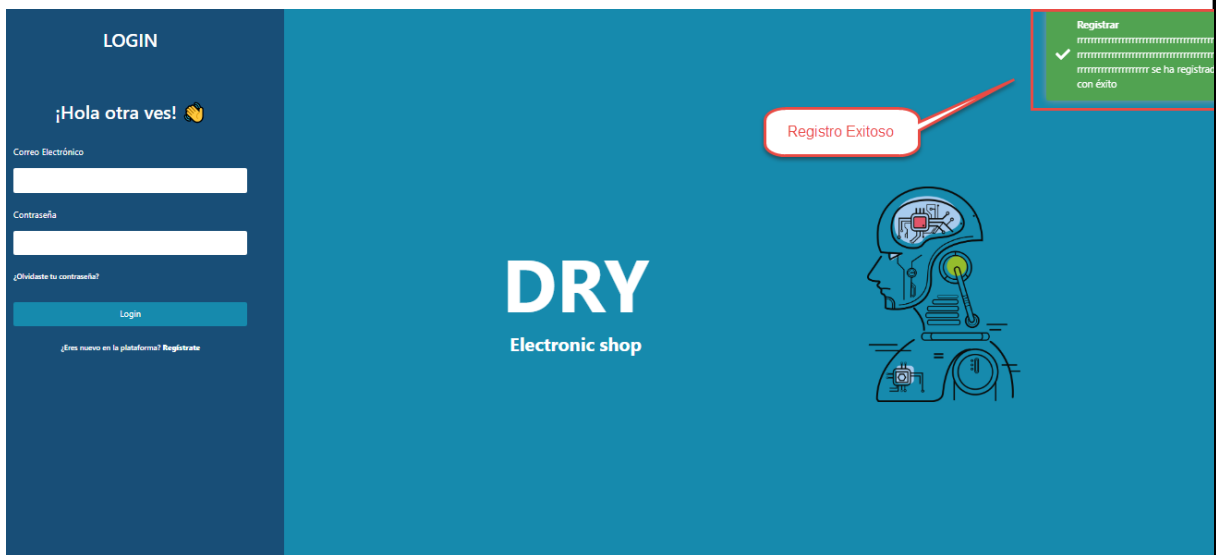
Resultado esperado: no registrar si no cumple con los campos requeridos

Evidencias:

Registrar Usuario



The screenshot shows a registration form titled "Registrar Usuario". It includes fields for "Nombres", "Apellidos", "Correo electrónico", "Celular", "Usuario", and "Password". Each field has a red error message below it: "El nombre debe tener como máximo 80 caracteres.", "El apellido debe tener como máximo 80 caracteres.", "El correo electrónico no es válido", "El número de teléfono debe empezar por 6 o 7 y tener 8 dígitos", "El nombre de usuario debe tener como máximo 40 caracteres.", and "La contraseña debe tener como máximo 40 caracteres.". A "Subir Foto" button is next to the profile picture placeholder. A red box highlights a message: "El registro de usuario del formulario del login aunque este incorrecto es exitoso". At the bottom are "Registrarse" and "Cancelar" buttons.



The screenshot shows the login page for "DRY Electronic shop". On the left is a login form with fields for "Correo Electrónico" and "Contraseña", a "Login" button, and links for "¿Olvidaste tu contraseña?" and "¿Eres nuevo en la plataforma? Regístrate". On the right, a large blue banner features the "DRY Electronic shop" logo and a stylized head with gears. A red speech bubble says "Registro Exitoso". A green box in the top right corner shows a confirmation message: "Registrar ✓ se ha registrado con éxito".

ID: CUH013	Título: al realizar el registro desde login se registra como administrador	
Estado: Actual	Prioridad:	Severidad: media
Encargado: Vidal Ajata Erika Magaly		

Descripción: al tener el ingreso al sistema para clientes y para administradores, el registro del login deberia realizarse solo para usuarios tipo cliente pero al hacer un registro se ingresa como administrador

Precondiciones:

- Contar con un navegador específico (Chrome Versión 106.0.5249.119 (Build oficial) (64 bits)
- ingresar al sistema dry

Pasos

1. Ingresar al link <https://meek-bubblegum-b9f677.netlify.app>
2. ingresar al login
3. dar click al boton de registro
4. uan vez ingresado al sistema acceder con las credenciales creadas
5. ver el menu como administrador

Resultado actual: registro de todos los usuarios como administradores

Resultado esperado: registro de usuario por login del formulario solo para usuarios tipo cliente

Evidencias:

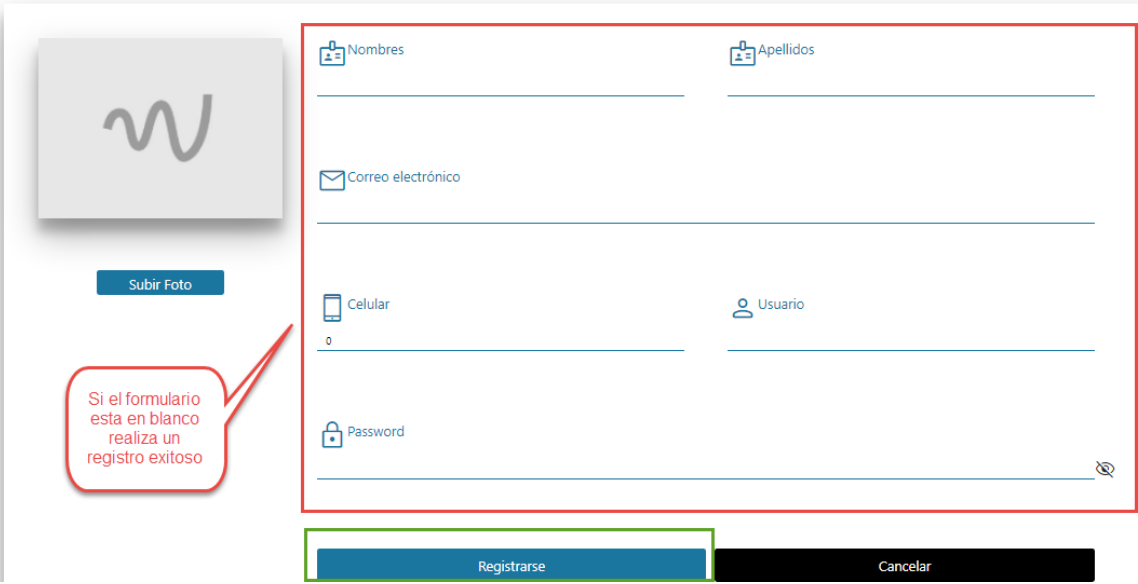
Se realiza el registro esperando que sea un usuario de tipo "Cliente"

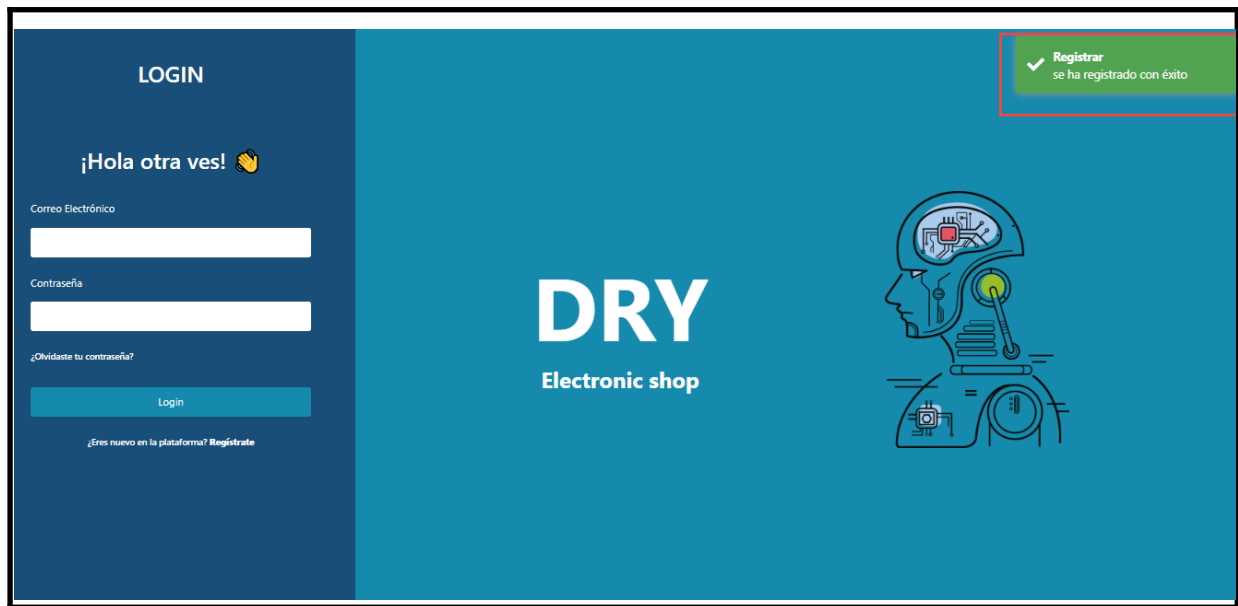
Información de la cuenta

cerrar sesión

Nombre: Jose
Correo electrónico: jcm@gmail.com
Celular: 77777754
Contraseña: *****

Ingreso al sistema de administrador con un registro cualquiera

ID: CUH014	Título: registro de formulario cuando no se lleno ningun dato	
Estado: Actual	Prioridad:	Severidad: media
Encargado: Vidal Ajata Erika Magaly		
Descripción: el formulario acepta el registro como exitoso cuando se registra con todos los campos vacíos		
Precondiciones: <ul style="list-style-type: none"> • Contar con un navegador específico (Chrome Versión 106.0.5249.119 (Build oficial) (64 bits) • ingresar al sistema dry 		
Pasos		
<ol style="list-style-type: none"> 1. Ingresar al link https://meek-bubblegum-b9f677.netlify.app 2. ingresar al login 3. dar click al boton registrarse 4. dar click al boton registrar en el formulario 5. acepta registro exitoso 		
Resultado actual: registro de usuario exitoso con formulario vacío		
Resultado esperado: no permitir el registro si el formulario se encuentra vacio		
Evidencias: Registrar Usuario <div data-bbox="240 1305 1382 1886">  </div>		



HU 002 Creación de usuarios desde Administración.

Vidal Ajata Erika Magaly

Segundo sprint- Primera corrida

ID: CUA01	Título: mejorar el nombre de “registro”	
Estado: Actual	Prioridad:	Severidad:cosmética
Encargado: Vidal Ajata Erika Magaly		
Descripción: Aclarar el botón de registro que tipo de registro se hará ejm: “Registrar Usuarios”		
Precondiciones: <ul style="list-style-type: none"> • Contar con un navegador específico (Chrome Versión 106.0.5249.119 (Build oficial) (64 bits) • Ingresar al sistema DRY 		
Pasos		
<ol style="list-style-type: none"> 1. Ingresar al link https://meek-bubblegum-b9f677.netlify.app 2. ingresar al login 3. loguearse con el usuario: “erikavidal794@gmail.com” contraseña:15031995 4. dirigirse a la navbar 5. click lista de usuarios 6. dirigirse al botón registrar 		
Resultado actual: el botón solo indica el registrar		
Resultado esperado: que el botón muestre “registrar usuarios”		

Evidencias:

Lista de Usuarios

Ingrese el nombre del usuario a buscar...

Indicar que registro se realizara ejemplo: "Registrar nuevo Usuario"

Registrar

Nombres	Apellidos	Correo Electrónico	Acciones
jose	oooooooo	bruno2123@gmail.com	70788888
franz		gabrie@min.com	8762232323
soloo	mendez	gabruanca4@gmail.com	71774626
Arnold	Swagger	arnold@gmail.com	76543453
		dod	0
root	root	root@gmail.com	70777777
dasdsafe	asdsig asfd	aricayne@gmail.com	60754797
juanito	perez	juanito@gmail.com	71786006
yuyuyuyu	qofqof	holas@gmail.com	62054553
asdsad	fasfsf	comoestas@gmail.com	60324645

ID: CUA02

Título: El campo nombre no muestran los datos completos

Estado: Actual

Prioridad:

Severidad: cosmética

Encargado: Vidal Ajata Erika Magaly

Descripción: la línea del campo nombre es muy corta por ende no se logra visualizar todos los datos ingresados el campo nombre tendrá una extensión de 30 caracteres máximo.

Precondiciones:

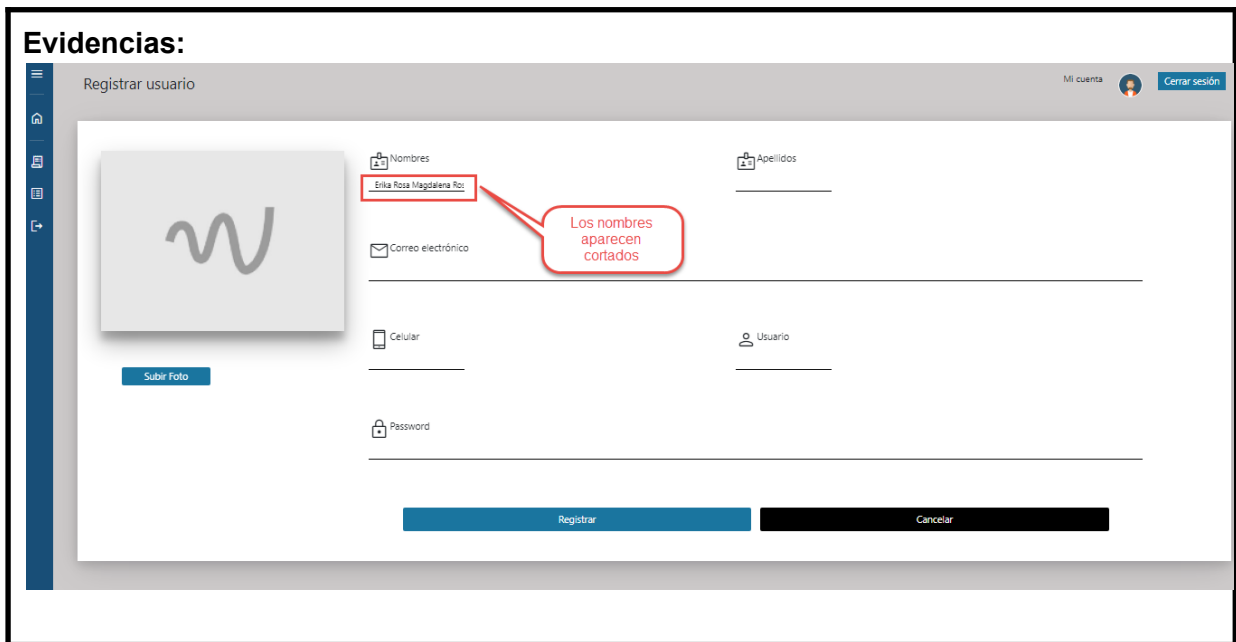
- Contar con un navegador específico (Chrome Versión 106.0.5249.119 (Build oficial) (64 bits))
- Ingresar al sistema DRY

Pasos

1. Ingresar al link <https://meek-bubblegum-b9f677.netlify.app>
2. ingresar al login
3. loguearse con el usuario: "erikavidal794@gmail.com" contraseña:15031995
4. dirigirse a la navbar
5. click lista de usuarios
6. click al botón registrar
7. dirigirse al campo nombre

Resultado actual: Al momento de ingresar el nombre del usuario si se ingresa un nombre largo este no se logra visualizar por completo en el campo

Resultado esperado: visualizar el nombre completo ingresado en el campo nombre



ID: CUA03	Título: El campo apellidos no muestran los datos completos	
Estado: Actual	Prioridad:	Severidad: cosmetica
Encargado: Vidal Ajata Erika Magaly		
Descripción: la línea del campo apellidos es muy corta por ende no se logra visualizar todos los datos ingresados el campo nombre tendrá una extensión de 30 caracteres máximo.		
Precondiciones: <ul style="list-style-type: none"> • Contar con un navegador específico (Chrome Versión 106.0.5249.119 (Build oficial) (64 bits)) • Ingresar al sistema DRY 		
Pasos		
<ol style="list-style-type: none"> 1. Ingresar al link https://meek-bubblegum-b9f677.netlify.app 2. ingresar al login 3. loguearse con el usuario: "erikavidal794@gmail.com" contraseña: 15031995 4. dirigirse a la navbar 5. click lista de usuarios 6. click al botón registrar 7. dirigirse al campo apellidos 		
Resultado actual: Al momento de ingresar los apellidos del usuario si se ingresa apellidos largos este no se logra visualizar por completo en el campo		
Resultado esperado: visualizar el apellido completo ingresado en el campo apellidos		

Evidencias:

The screenshot shows a web application titled 'Registrar usuario'. It features a sidebar with navigation icons and a main form area. The form includes fields for 'Nombres' (Erika Rosa Magdalena Ro), 'Apellidos' (Cavero Luna Quispe Marr), 'Correo electrónico', 'Celular', 'Usuario', and 'Password'. A red callout box points to the 'Apellidos' field with the text: 'Al ingresar los Apellidos no se logra visualizar todo el contenido'. At the bottom of the form are 'Registrar' and 'Cancelar' buttons. The top right corner shows 'Mi cuenta' and 'Cerrar sesión'.

ID: CUA04		Título: no existe el botón de visualización del password	
Estado: Actual		Prioridad:	Severidad: baja
Encargado: Vidal Ajata Erika Magaly			
Descripción: el botón password no existe en el campo de password en el formulario de registro de administrador, por ende no se puede verificar cómo se escribió la contraseña.			
Precondiciones: <ul style="list-style-type: none">• Contar con un navegador específico (Chrome Versión 106.0.5249.119 (Build oficial) (64 bits))• Ingresar al sistema DRY			
Pasos			
<ol style="list-style-type: none">1. Ingresar al link https://meek-bubblegum-b9f677.netlify.app2. ingresar al login3. loguearse con el usuario: "erikavidal794@gmail.com" contraseña:150319954. dirigirse a la navbar5. click lista de usuarios6. click al botón registrar7. llenar el campo password			
Resultado actual: sin botón de ver password en el formulario de registro			
Resultado esperado: ver el botón de password en el formulario de registro para poder ver la contraseña			

Evidencias:

Registrar usuario

Mi cuenta Cerrar sesión

Nombres

Apellidos

Correo electrónico

Celular

Usuario

Password

Subir Foto

Registrar Cancelar

El campo password no contiene el boton de ver contraseña

cambiar "Password" por "Contraseña"

ID: CUA05	Título: error en la ortografía del formulario de registro de usuarios	
Estado: Actual	Prioridad:	Severidad: cosmética
Encargado: Vidal Ajata Erika Magaly		
Descripción: se encontró errores ortográficos en los mensajes de validación del formulario de registro de usuarios.		
Precondiciones: <ul style="list-style-type: none"> Contar con un navegador específico (Chrome Versión 106.0.5249.119 (Build oficial) (64 bits)) Ingresar al sistema DRY 		
Pasos		
<ol style="list-style-type: none"> Ingresar al link https://meek-bubblegum-b9f677.netlify.app ingresar al login loguearse con el usuario: “erikavidal794@gmail.com” contraseña:15031995 dirigirse a la navbar click lista de usuarios click al botón registrar llenar cada campo del formulario 		
Resultado actual: errores ortográficos en el formulario de registro de usuarios		
Resultado esperado: buena corrección ortográfica en el formulario		

Evidencias:

Top Screenshot (Validation Errors):

- Nombres:** Mínimo 4 caracteres
- Apellidos:** Mínimo 4 caracteres
- Correo electrónico:** Solo se permiten correos electronicos
- Celular:** Solo numeros de bolivia
- Usuario:** Mínimo 4 caracteres Debe empezar con una letra y sin caracteres especiales
- Password:** Mínimo 4 caracteres

Bottom Screenshot (Validation Messages):

- Nombres:** Máximo 80 caracteres
- Apellidos:** Máximo 80 caracteres
- Correo electrónico:** Solo se permiten correos electronicos
- Celular:** Solo numeros de bolivia
- Usuario:** Debe empezar con una letra y sin caracteres especiales

ID: CUA06	Título: no existe un botón que señale que tipo de usuario se esta registrando	
Estado: Actual	Prioridad:	Severidad: baja
Encargado: Vidal Ajata Erika Magaly		
Descripción: debería existir en el formulario un campo que seleccione que tipo de usuario se va a registrar en el sistema ya que existen 2 tipos de usuario que son administrador y cliente, solo el administrador puede hacer este tipo de registros		
Precondiciones: <ul style="list-style-type: none"> • Contar con un navegador específico (Chrome Versión 106.0.5249.119 (Build oficial) (64 bits)) • Ingresar al sistema DRY 		
Pasos		

1. Ingresar al link <https://meek-bubblegum-b9f677.netlify.app>
2. ingresar al login
3. loguearse con el usuario: “erikavidal794@gmail.com” contraseña:15031995
4. dirigirse a la navbar
5. click lista de usuarios
6. click al botón registrar

Resultado actual: no existe un campo que seleccione que tipo de usuario se va a registrar

Resultado esperado: seleccionar un campo que diga a qué tipo de usuario pertenece la cuenta que se creará.

Evidencias:

The screenshot shows a registration form with the following elements:

- Logo placeholder with a blue 'Subir Foto' button.
- Form fields: Nombres, Apellidos, Correo electrónico, Celular, Usuario, and Password.
- Buttons: Registrar (blue) and Cancelar (black).
- A red box highlights the 'Tipo de usuario' section with radio buttons for 'Administrador' and 'Cliente'.
- A red speech bubble points to the form with the text: "Tener un para seleccionar un tipo de usuario".

Historia de usuario#5 Lista de Usuarios

ID: LU2		Título: el boton “+” no se encuentra en la pagina	
Estado: Actual		Prioridad:	Severidad:
Encargado: Lizbeth Alisson Camargo Urey			
Descripción: En la página” Lista de usuarios” el botón “+” no existe tal como se muestra en el mockup			
Precondiciones: Contar con un navegador específico (Chrome Versión 106.0.5249.119 (Build oficial) (64 bits) Contar con el link: “https://64475914d87cb37955989f7e--superb-faun-33edbe.netlify.app/”			
Resultado actual: no existe el botón “+”			
Resultado esperado: que exista el botón “+” tal como está en el mockup			
Pasos			
Acceder a “https://64475914d87cb37955989f7e--superb-faun-33edbe.netlify.app/”			

Evidencias:**resultado actual:****resultado esperado:**

ID: LU3		Título: Los botones para cambiar el numero de pagina no estan del color asignado	
Estado: Actual		Prioridad:	Severidad:
Encargado: Lizbeth Alisson Camargo Urey			
Descripción: En la pagina” Lista de usuarios” el botón para cambiar las paginas no es del color #5b6265 tal como se muestra en el mockup			
Precondiciones: Contar con un navegador específico (Chrome Versión 106.0.5249.119 (Build oficial) (64 bits) Contar con el link: “https://64475914d87cb37955989f7e--superb-faun-33edbe.netlify.app/”			
Resultado actual: el color del boton es negro			
Resultado esperado: el color del botón para cambiar pagina es de #5b6265 como esta en el mockup			
Pasos			
Acceder a “https://64475914d87cb37955989f7e--superb-faun-33edbe.netlify.app/”			

Evidencias:**resultado actual:****resultado esperado:****ID: LU4****Título: La alineación vertical de los campos lista de usuarios no esta bien****Estado:** Actual**Prioridad:** Bajo**Severidad:**Cosmético**Encargado:** Lizbeth Alisson Camargo Urey**Descripción:**los campos de nombre,apellidos,correo electrónico y acciones no esta alineada verticalmente con los usuarios creados tal como se muestra en el mockup**Precondiciones:**









Contar con un navegador específico Chrome.

Contar con link

[https://6432ca95b1642c2d218ac995--ornate-quokka-1aae79.netlify.a
pp/productos/listado](https://6432ca95b1642c2d218ac995--ornate-quokka-1aae79.netlify.app/productos/listado)**Resultado actual:** Las columnas se encuentran alineadas a la derecha**Resultado esperado:** Las columnas se encuentran alineadas a la izquierda**Pasos**









Acceder a

["https://6432ca95b1642c2d218ac995--ornate-quokka-1aae79.netlify.app/productos/listado"](https://6432ca95b1642c2d218ac995--ornate-quokka-1aae79.netlify.app/productos/listado)**Evidencias:****resultado
actual:**

	Nombres	Apellidos	Correo Electrónico	Celular	Acciones
	jose	pppppppp	bruno2123@gmail.com	70788888	  
	franz		gabriel@min.com	8762232323	  

Los campos de nombre,apellidos,correo electronico,celular y acciones no esta alineadas verticalmente con los nombres de usuario como se muestra en el mockup

resultado esperado:

	Nombres	Apellidos	Correo Electronico	Celular	Acciones
	Juan Gabriel	Ramos Vargas	ales2008@gmail.com	7888888	  
	Oscar	Flores Villarreal	Oscar@gmail.com	8556588	  


ID: LP6		Título: Las filas de la tabla no presentan los colores acordados	
Estado: Actual		Prioridad: Bajo	Severidad:Cosmético
Encargado: Lizbeth Alisson Camargo Urey			
Descripción: Las filas de las tablas muestran colores alternados distintos a los acordados en los mockups compartidos			
Precondiciones: Contar con un navegador específico Chrome. Contar con link https://6432ca95b1642c2d218ac995--ornate-quokka-1aae79.netlify.a pp/productos/listado			
Resultado actual: Las filas se muestran con colores alternados			
Resultado esperado: Las filas se muestran con colores alternados: #f2f2f2 y #eeeeee			
Pasos			
Acceder a “ https://6432ca95b1642c2d218ac995--ornate-quokka-1aae79.netlify.app/productos/listado ”			
Evidencias: Resultado actual:			

ID: LP6

Título: Las filas de la tabla no presentan los colores acordados

















Lista de Usuarios

#9da2a6

Mi cuenta  Admin


Ingrese el nombre del usuario a buscar...

Registrar

	Nombres	Apellidos	Correos Electrónicos	#f4f3f1	Celular	Acciones
	Alexa 1	Salinas	alexa@example1.com@		0	  
	vilfr	madas	johndopeee@example.com		454545454121	  
	Ujggghn	Guhuhn	wilfredo@gmail.com		605863256	  
	oneddd	dasdasd	johndoeeee@example.com		77777777	  









resultado esperado

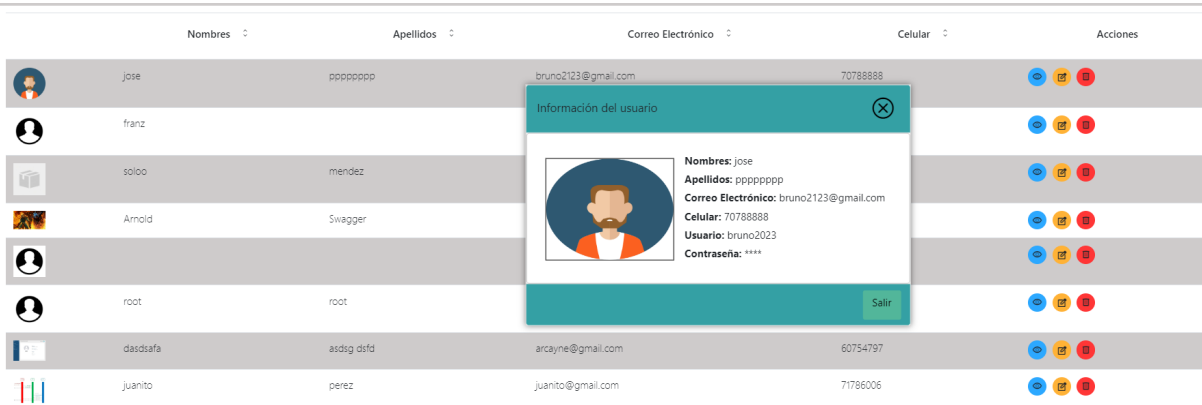
Lista de usuarios

Mi cuenta 

Ingrese el nombre del usuario a buscar...

Registrar

	Nombres	Apellidos	Correo Electronico	Celular	Acciones
	Juan Gabriel	Ramos Vargas	alex2006@gmail.com	7889989	  
	Oscar	Flores Villarroel	Oscar@gmail.com	6556589	  

ID: LP7	Título: el modal de confirmación para vista no se encuentra centrado	
Estado: Actual	Prioridad: Bajo	Severidad: Cosmético
Encargado: Lizbeth Alisson Camargo Urey		
Descripción: Al querer visualizar a detalle un usuario y se abre el modal de confirmación este no se encuentra centrado		
Precondiciones: Contar con un navegador específico Chrome. Contar con link https://6432ca95b1642c2d218ac995--ornate-quokka-1aae79.netlify.app/productos/listado		
Resultado actual: el modal de confirmación no se encuentra centrado		
Resultado esperado: el modal de confirmación se encuentra hacia la derecha		
Pasos		
Acceder a “ https://6432ca95b1642c2d218ac995--ornate-quokka-1aae79.netlify.app/productos/listado ”		
Evidencias: Resultado actual: 		

ID: LU8	Título: El ancho de las columnas cambia dependiendo del ordenamiento	
Estado: Actual	Prioridad: Bajo	Severidad: Minor
Encargado: Lizbeth Alisson Camargo Urey		
Descripción: El ancho de las columnas cambia cuando se cambia de ordenamiento de ascendente a descendente		
Precondiciones: Contar con un navegador específico Chrome. Contar con link https://bruno-ramirez.github.io/dry-view/productos/listado		

ID: LU8

Título: El ancho de las columnas cambia dependiendo del ordenamiento

Resultado actual: Las columnas cambian el ancho cuando se realiza el cambio de ordenamiento

Resultado esperado: Las columnas mantienen su ancho sin importar cual es el ordenamiento.

Pasos

























Hacer clic en la cabecera de la columna para que se ordene ascendentemente

- El ancho de las columnas es uno


Hacer clic en la cabecera de la columna para que se ordene descendientemente

- El ancho de las columnas cambia con respecto al previo



Evidencias:

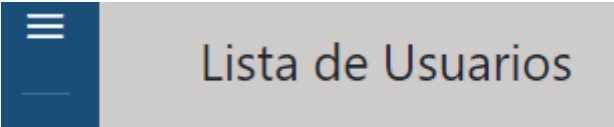
	Nombres	Apellidos	Correo Electrónico	Celular	Acciones
	jose	pppppppp	bruno2123@gmail.com	70788888	  
	franz		gabriel@min.com	8762232323	  
	soloo	mendez	gabhuancaA@gmail.com	71774626	  
	Arnold	Swagger	arnold@gmail.com	76543453	  
			ddd	0	  
	root	root	root@gmail.com	70777777	  

ID: LP9	Título: El tamaño de las filas de los usuarios esta variando	
Estado: Actual	Prioridad: Bajo	Severidad: Cosmético
Encargado: Lizbeth Alisson Camargo Urey		
Descripción: El tamaño de las filas de la "lista de usuarios" varia de algunos usuarios .segun el mockup tendria que estar del mismo tamaño		
Precondiciones: Contar con un navegador específico Chrome. Contar con link https://6432ca95b1642c2d218ac995--ornate-quokka-1aae79.netlify.a pp/productos/listado		
Resultado actual: las filas de usuarios varia de tamaño con uno de 1073x74.39 y el otro 1073x56.92		
Resultado esperado: las filas tienen que estar de mismo tamaño		
Pasos		
Acceder a "https://6432ca95b1642c2d218ac995--ornate-quokka-1aae79.netlify.app/productos/listado"		

ID: LP9	Título: El tamaño de las filas de los usuarios esta variando									
<p>Evidencias:</p> <p>Resultado actual:</p> <div data-bbox="202 367 1329 696"> <div> <div>tr.table-row.animate__animated. animate__fadeIn.animate__faster. table-row--color-d...</div> <div>1073 × 74.39</div> <div>arnold@gma</div> </div> <div> <div>ddd</div> </div> </div> <div data-bbox="202 736 1412 904"> <div> <div>tr.table-row.animate__animated. animate__fadeIn.animate__faster. table-row--color-d...</div> <div>1073 × 56.92</div> <div>root@gmail.com</div> <div>70777777</div> <div> <div></div> <div></div> <div></div> </div> </div> <div> <div>dasdsafa</div> <div>asdsd dsfd</div> <div>arcayne@gmail.com</div> <div>60754797</div> <div> <div></div> <div></div> <div></div> </div> </div> </div>										
Resultado esperado:										
	Juan Gabriel	Ramos Vargas	alex2006@gmail.com	7889989	<div> <div></div> <div></div> <div></div> <div></div> </div>					
	Oscar	Flores Villarroel	Oscar@gmail.com	6556589	<div> <div></div> <div></div> <div></div> <div></div> </div>					
	Alex	Quispe Torrez	aqt@hotmail.com	7887895	<div> <div></div> <div></div> <div></div> <div></div> </div>					

ID: LP10	Título: La fuente de letra es diferente a la del mockup	
Estado: Actual	Prioridad: Bajo	Severidad:Cosmético
Encargado: Lizbeth Alisson Camargo Urey		
Descripción: la fuente de letra de la pagina de “Lista de usuarios” es diferente a la del mockup ,parece mas parecida a Paragon PT 230 Light		
Precondiciones: Contar con un navegador específico Chrome. Contar con link https://6432ca95b1642c2d218ac995--ornate-quokka-1aae79.netlify.a pp/productos/listado		
Resultado actual: la fuente de letra es arial		
Resultado esperado: la fuente de letra debe ser Paragon PT 230 Light o parecida		
Pasos		
Acceder a “ https://6432ca95b1642c2d218ac995--ornate-quokka-1aae79.netlify.app/productos/listado ”		

ID: LP10	Título: La fuente de letra es diferente a la del mockup
Evidencias: Resultado actual: 	
Resultado esperado:  las "a" son diferente o sea que son diferente fuente de letra	

ID: LP11	Título: El nombre del botón "Lista de usuarios" tiene un error ortográfico.	
Estado: Actual	Prioridad: Bajo	Severidad: Cosmético
Encargado: Lizbeth Alisson Camargo Urey		
Descripción: el título de lista de usuarios El nombre del label "Lista de usuarios", usuarios no es un nombre propio ni sigue después de un punto por lo tanto se hace un uso incorrecto de mayúscula.		
Precondiciones: Contar con un navegador específico Chrome. Contar con link https://6432ca95b1642c2d218ac995--ornate-quokka-1aae79.netlify.app/productos/listado		
Resultado actual: El nombre es de "Lista de Usuarios"		
Resultado esperado: el nombre esperado es "Lista de usuarios"		
Pasos		
Acceder a "https://6432ca95b1642c2d218ac995--ornate-quokka-1aae79.netlify.app/productos/listado"		
Evidencias: 		

HU06 Edición de usuarios>Editar usuario

Cespedes Encinas Jhesabel

Segundo sprint- Segunda corrida

Registrar producto

ID:01		TÍTULO:En el formulario de “Registrar producto” el campo descripción no tiene una correcta ortografía	
Estado:Actual	Prioridad :		Severidad:Cosmético
Encargado:Cespedes Encinas Jhesabel			
Descripción: El campo de “Descripción”ubicado dentro del panel (rectangulo) de “Registrar producto” no se encuentra escrito de manera correcta			
Precondiciones : <ul style="list-style-type: none">● Contar con un navegador específico (Chrome Versión 106.0.5249.119 (Build oficial) (64 bits)● Tener el link de acceso del sistema DRY			

Pasos

1. Ingresar al link <https://meek-bubblegum-b9f677.netlify.app>
2. Ingresar al login con cuenta de administrador
3. Dar click en “Lista de usuarios”
4. Dar click en el botón “Registrar”
5. Ingresar al formulario
6. Visualizar el campo “Descripción”

Resultado Actual: El campo de “Descripción” del producto a registrar no tiene una correcta ortografía.

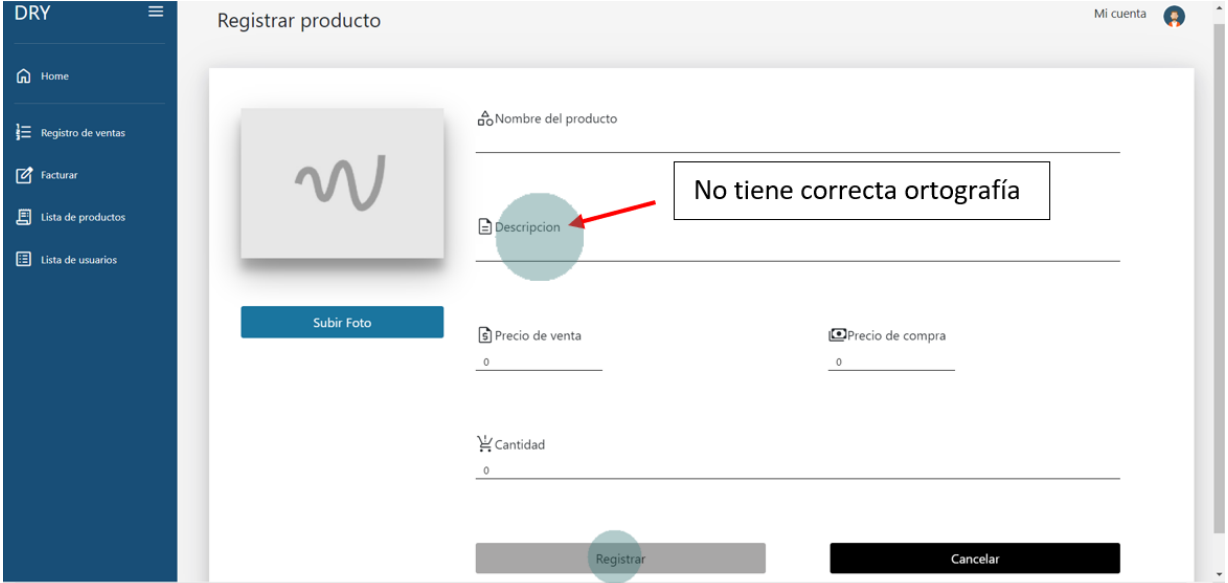
Se encuentra escrito de la siguiente forma :

-**Descripcion**

Resultado esperado:El campo de “Descripción” del producto a registrar debe tener una ortografía correcta

ejm : **Descripción**

Evidencias



ID:02

TÍTULO:No se muestra el mensaje emergente si el formulario de “Editar usuario ” está escrita de manera incorrecta o existiese algún campo vacío

Estado:Actual

Prioridad :

Severidad:Cosmético

Encargado:Cespedes Encinas Jhesabel

Descripción:En el formulario de “Editar usuario” después de llenar dicho formulario de manera incorrecta no me muestra el mensaje emergente .

El mensaje emergente debe ser mostrado en el header de lado derecho

Precondiciones :

- Contar con un navegador específico (Chrome Versión 106.0.5249.119 (Build oficial) (64 bits)
- Datos de entrada: correo : alexa@example.com , password:777

Pasos

1. Ingresar al link <https://meek-bubblegum-b9f677.netlify.app>
2. Ingresar al login con cuenta de administrador
3. Dar click en el botón amarillo de “Editar usuario”
4. Ingresar al formulario
5. Editar el formulario del usuario y guardar cambios

Resultado Actual:No me muestra un mensaje emergente en caso de que yo llenase el formulario de manera incorrecta

Resultado esperado:En el formulario de “Editar usuario” me muestra el mensaje emergente cuando lleno mal dicho formulario

Evidencias






The screenshot shows a user profile form with the following fields and values:

- Nombres:** jose
- Apellidos:** (empty, with red text "Apellido requerido" below it)
- Correo electrónico:** bruno2123@gmail.com
- Celular:** (empty, with red text "Numero Celular requerido" below it)
- Usuario:** bruno2023
- Password:** (empty)

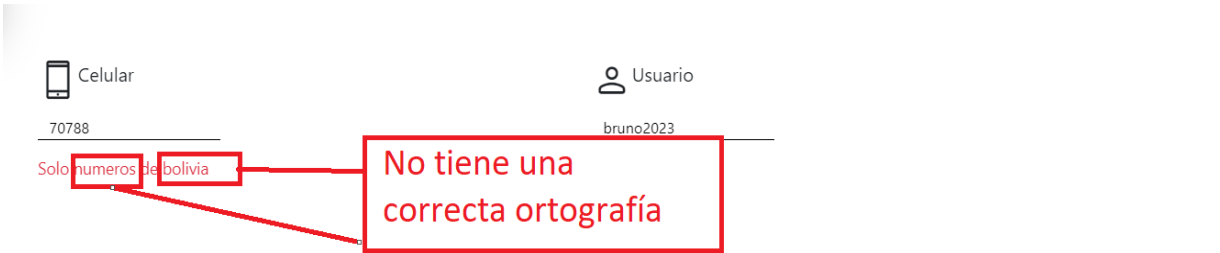
A red box on the right side of the form contains the text: "No existe ningun mensaje emergente".

ID:03

TÍTULO: el mensaje de advertencia del campo “Correo electrónico ” tiene una mala ortografía

Estado: Actual	Prioridad :	Severidad: Cosmético
Encargado: Cespedes Encinas Jhesabel		
Descripción: En el campo de “Correo electrónico” se muestra un mensaje emergente este es : Solo se permiten correos electronicos Se puede observar que dicho mensaje de advertencia no tiene una correcta ortografía Se encuentra ubicado en el formulario de “Editar usuario”		
Precondiciones : <ul style="list-style-type: none"> • Contar con un navegador específico (Chrome Versión 106.0.5249.119 (Build oficial) (64 bits) • Datos de entrada: correo : <u>alexa@example.com</u> , password:777 		
<p style="text-align: center;">Pasos</p> <ol style="list-style-type: none"> 1. Ingresar al link https://meek-bubblegum-b9f677.netlify.app 2. Ingresar al login con cuenta de administrador 3. Dar click en el botón amarillo de “Editar usuario” 4. Ingresar al formulario 5. Editar el campo “Correo electrónico” *alexa@@example 		
Resultado Actual: El mensaje de advertencia de “Correo electrónico” no tiene una correcta ortografía *Solo se permiten correos electronicos		
Resultado esperado: El mensaje de advertencia de “Correo electrónico” posee una correcta ortografía *Solo se permiten correos electrónicos		
Evidencias <div> <div>  Nombres jose </div> <div>  Apellidos pppppppp </div> <div>  Correo electrónico bruno2123 </div> <div> Solo se permiten correos electronicos </div> <div> No tiene una correcta ortografía </div> </div>		

ID: 04	TÍTULO: el mensaje de advertencia de “Celular ” tiene una mala ortografía	
Estado: Actual	Prioridad :	Severidad: Cosmético

Encargado: Cespedes Encinas Jhesabel
Descripción: En el campo de “Celular” se muestra un mensaje emergente este es : Solo numeros de bolivia Se puede observar que dicho mensaje de advertencia no tiene una correcta ortografía Se encuentra ubicado en el formulario de “Editar usuario”
Precondiciones : <ul style="list-style-type: none"> • Contar con un navegador específico (Chrome Versión 106.0.5249.119 (Build oficial) (64 bits) • Datos de entrada: correo : <u>alexa@example.com</u> , password:777
<p style="text-align: center;">Pasos</p> <ol style="list-style-type: none"> 1. Ingresar al link https://meek-bubblegum-b9f677.netlify.app 2. Ingresar al login con cuenta de administrador 3. Dar click en el botón amarillo de “Editar usuario” 4. Ingresar al formulario 5. Editar el número de celular del campo “Celular” *77690
Resultado Actual: El mensaje de advertencia de “Celular” no tiene una correcta ortografía *Solo numeros de bolivia
Resultado esperado: El mensaje de advertencia de “Celular” tiene una correcta ortografía *Solo números de Bolivia
Evidencias 

Historias “Información de cuenta”

ID: P01	Título: La foto de perfil no se puede visualizar en la pagina de informacion de cuenta	
Estado: Actual	Prioridad: Alto	Severidad: Alto
Encargado: RAMIRO LEOPOLDO MONTERO SANCHEZ		
Descripción: La foto de perfil no se puede ver en la pagina de informacion de cuenta		

Precondiciones: Contar con un navegador específico (Chrome, Firefox, Opera, Edge

Resultado actual: No se puede ver la imagen del perfil

Resultado esperado: Deberia de poder verse la imagen de perfil

Pasos

Acceder a
<https://64475914d87cb37955989f7e--superb-faun-33edbe.netlify.app/usuarios/informacion-cuenta>

Evidencias:

