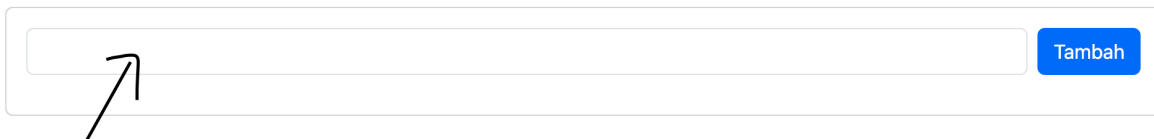


Dokumentasi Aplikasi

To Do List merupakan aplikasi sederhana berbasis web yang dapat digunakan untuk mencatat kegiatan pengguna.

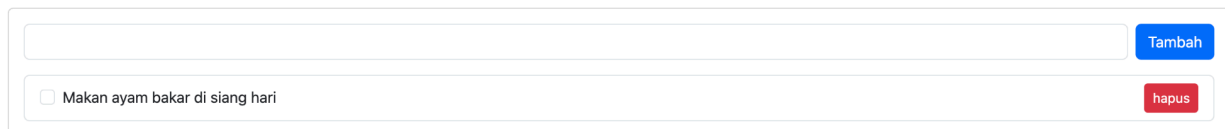
To Do List



A screenshot of the To Do List application interface. It features a single text input field with a light gray border. A hand-drawn black arrow points to the input field. To the right of the input field is a blue button with the text 'Tambah' in white.

Pada bagian yang diberi tanda panah pengguna dapat mengetik kegiatan / tugas yang ingin dimasukkan ke daftar dan jika sudah mengetik selanjutnya pengguna menekan tombol tambah yang hasilnya akan seperti gambar di bawah


To Do List



A screenshot of the To Do List application interface. It shows a text input field at the top with a blue 'Tambah' button to its right. Below the input field is a list item: a small square checkbox followed by the text 'Makan ayam bakar di siang hari'. To the right of this list item is a red button with the text 'hapus' in white.

Untuk menghapus tugas pengguna perlu menekan kotak kecil sehingga membentuk centang biru yang nantinya hal itu menjadi indikator bahwa list tersebut lah yang akan di hapus jika menekan delete, hasil akhirnya seperti di gambar bahwa

To Do List



A screenshot of the To Do List application interface. It shows the same text input field and 'Tambah' button as the previous screenshot. Below the input field is a list item: a small square checkbox with a blue checkmark inside, followed by the text 'Makan ayam bakar di siang hari'. A hand-drawn black arrow points to the checked checkbox. To the right of this list item is a red button with the text 'hapus' in white.

Akhir kata, pengguna berhasil menghapus tugas!