

**Job No : ০৭**

**Job name :** How To adobe illustoter creact Realistic 3D Effect?

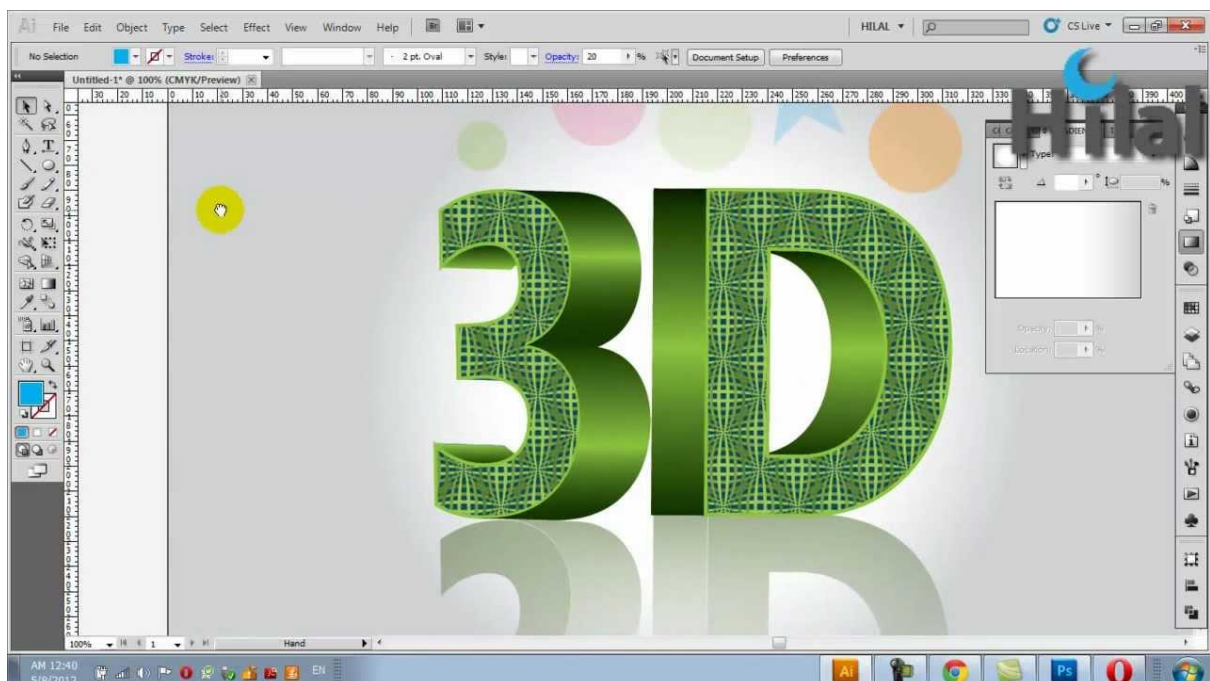
**Necessary equipment:**

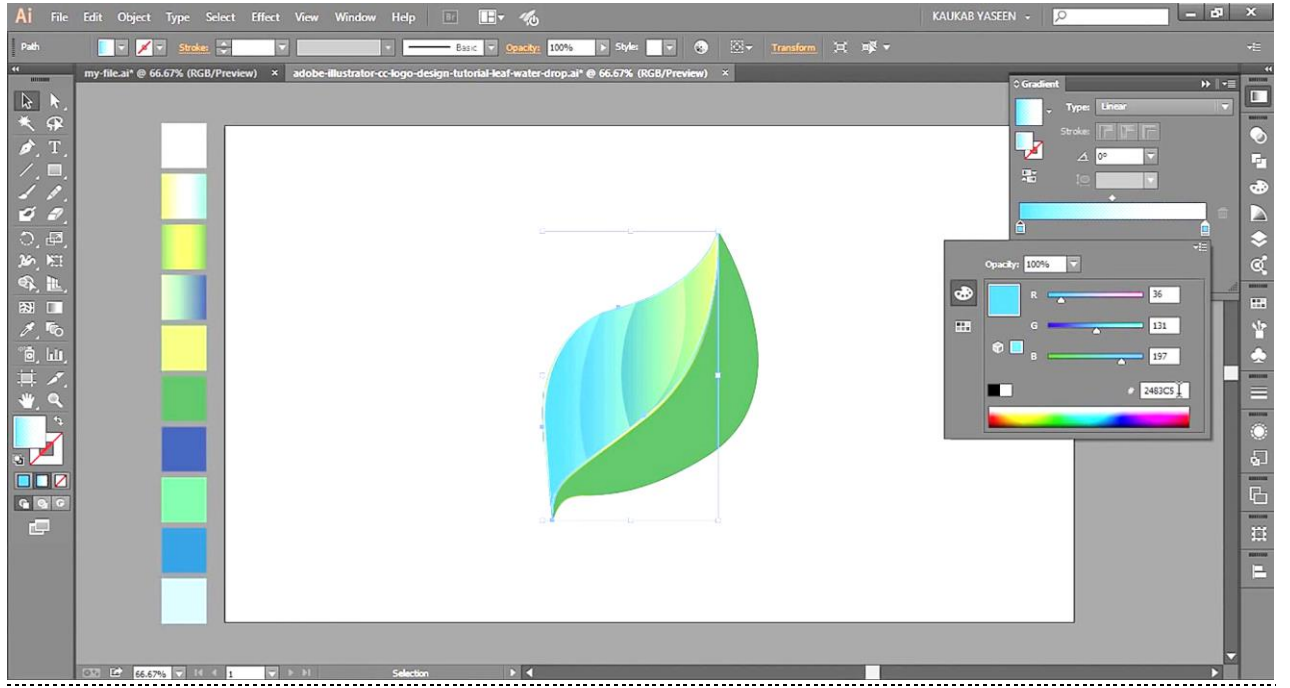
- 1.Computer
- 2.Mouse
- 3.adobe illustrator softer
4. kybord

**Purpose:**

Realistic 3D মাধ্যমে আমরা কোনো লোগকে আমরা ৩ ডি করটে পারি।

**Realistic 3D description:**





১। প্রথমে সফট্যাওয়ার টা ওপেন করতে হবে।

২। তার পরে নিই পেজ নিতে হবে ।

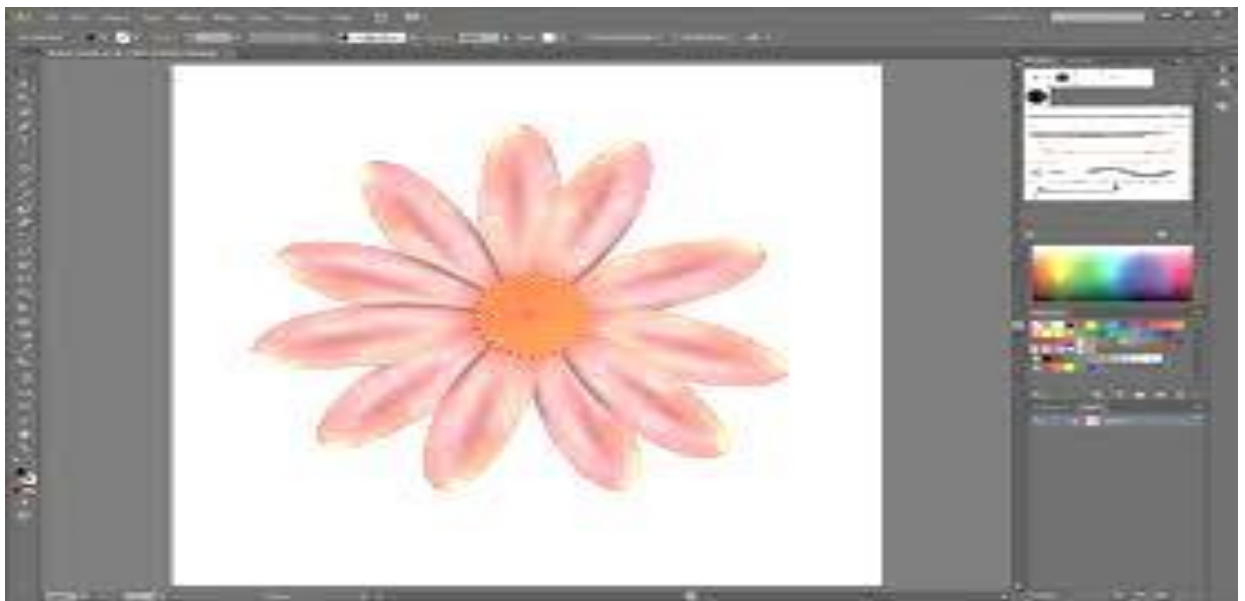
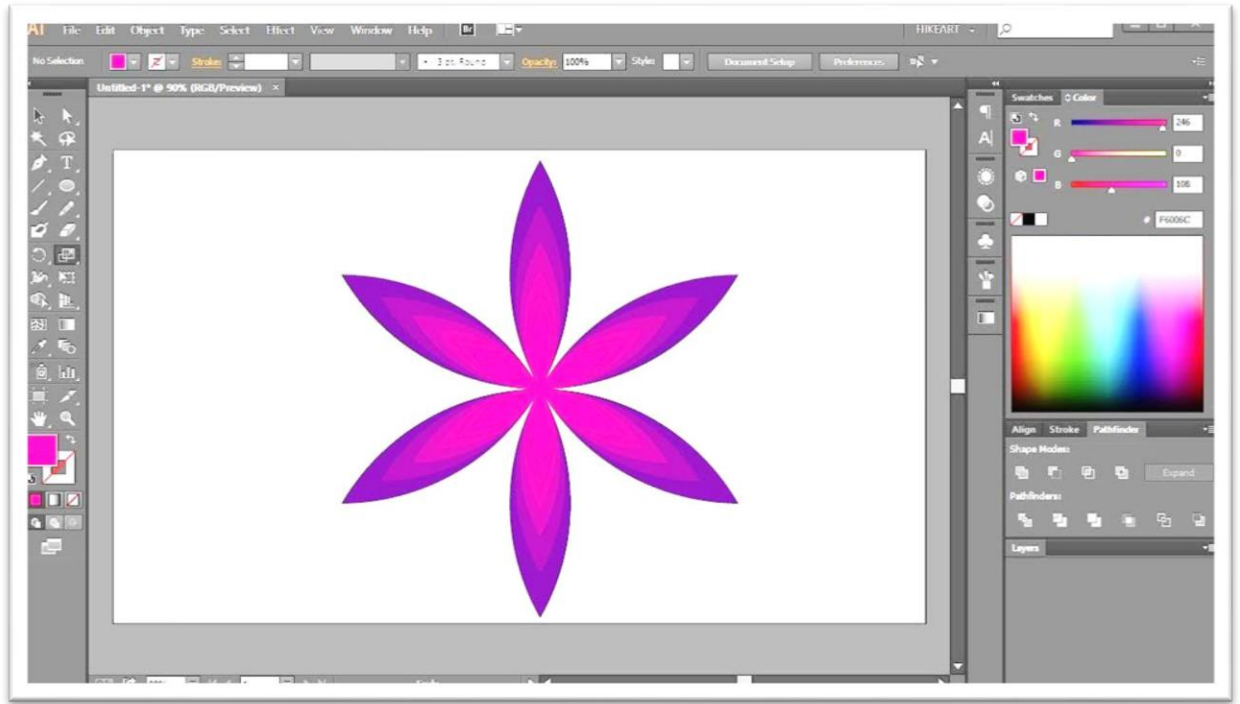
৩। তার পরে **3D** টেক্স নিতে হবে।

৪। এবং টাইপ টুলের যেয়ে ৫৮০ নিতে হবে।

৫। তার পরে এলিপ্স টিলের ভিতরে যে ৮০\*৮০ নিতে হবে।

৬। ভিতর যেয়ে ৩ডি ইফেক্ট বেছে নিতে হবে করতে হবে।

আমি স্যার কে ধন্যবাদ জানাই যে আমাকে ৩ডি ডিজাইন শেখানোর জন্য।



আমি স্যার কে ধন্যবাদ জানাই যে গোল্ডেনরেসিঙর মাধ্যমে এতো সুন্দর লোগ ডিজাইন  
শেখানোর জন্য ।