

REPORTE COMERCIAL
 DE 2008

Fabricante

Todas

Año

2008

Categoría

Todas

S/ 3,973
 Promedio Venta

16,511,811
 Unidades

S/ 4,177,392,813
 Ventas



Filtro
Tienda



Catalogo



En línea



Reventa

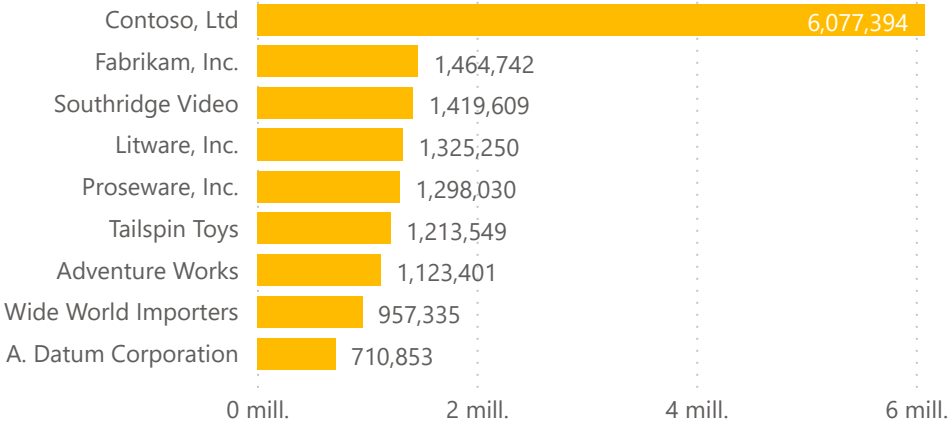


Tienda

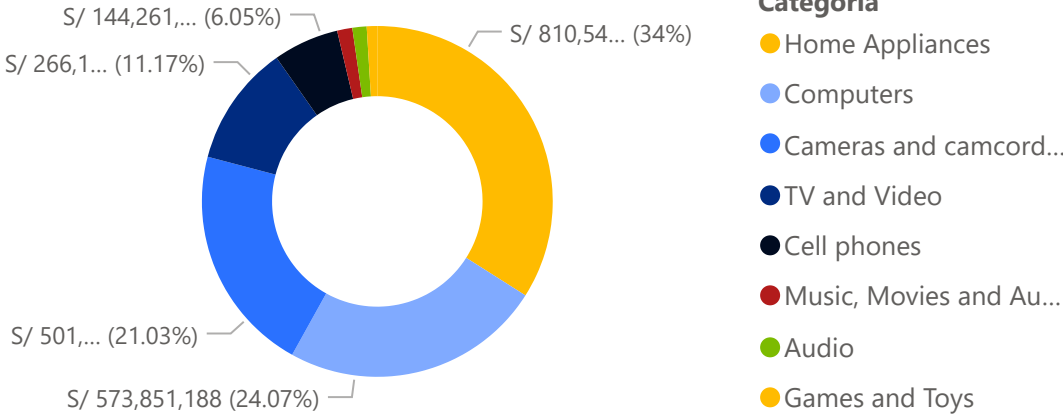
Ventas por Pais



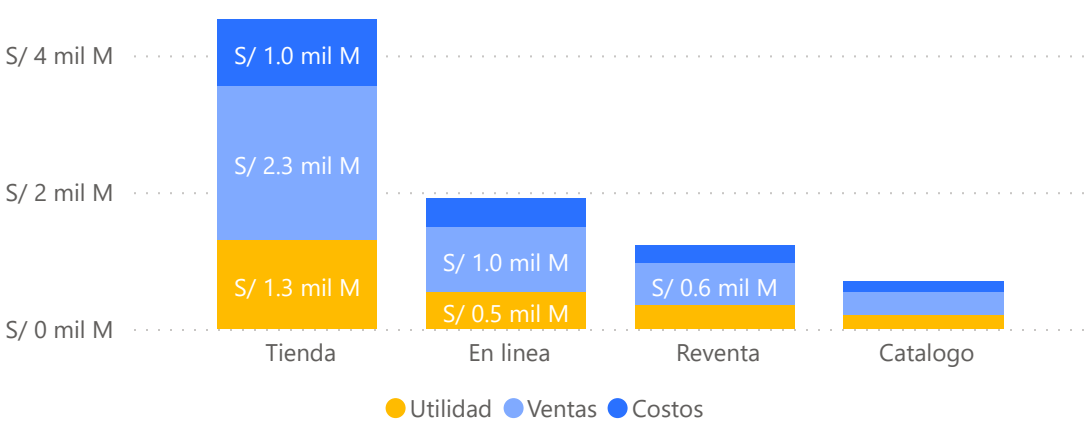
Unidades Vendidas por Fabricante



Utilidad por Categoría



Utilidad, Ventas y Costos por Tipo Tienda



REPORTE COMERCIAL DE 2008

Fabricante

Todas

Año

2008

Categoría

Todas

S/ 3,973
Promedio Venta

16,511,811
Unidades

S/ 4,177,392,813
Ventas



Filtro
Tienda



Catalogo



En línea

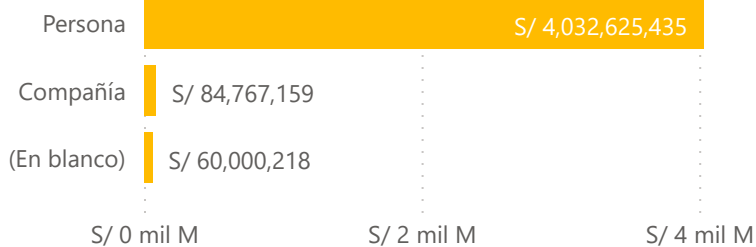


Reventa

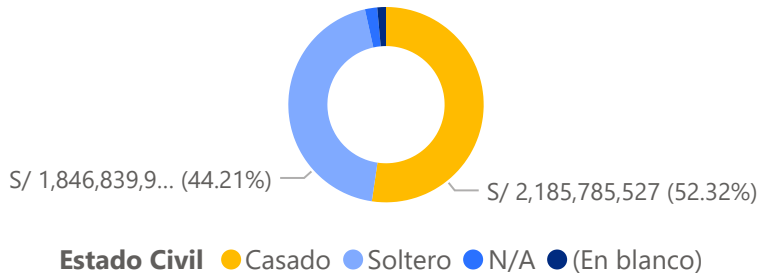


Tienda

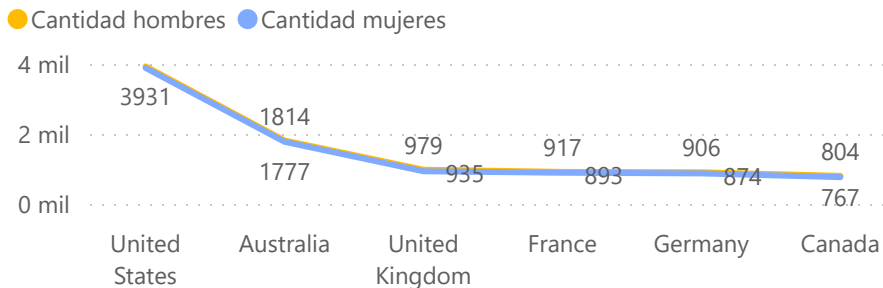
¿Qué tipo de cliente tiene más ventas?



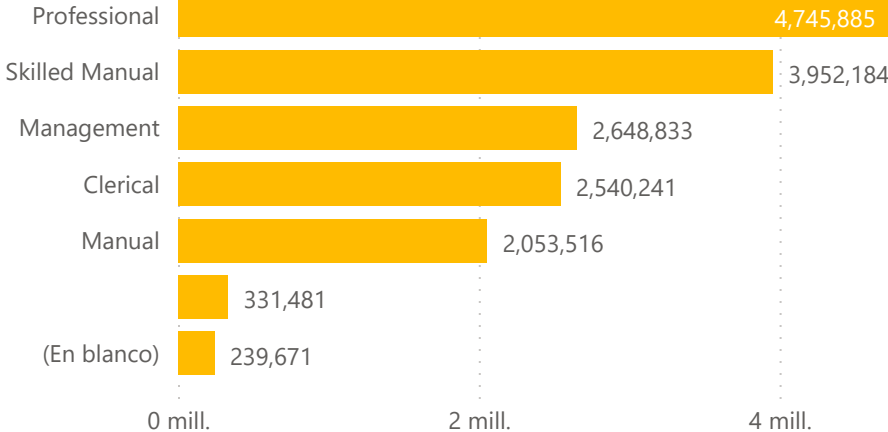
¿Qué estado civil tiene más ventas?



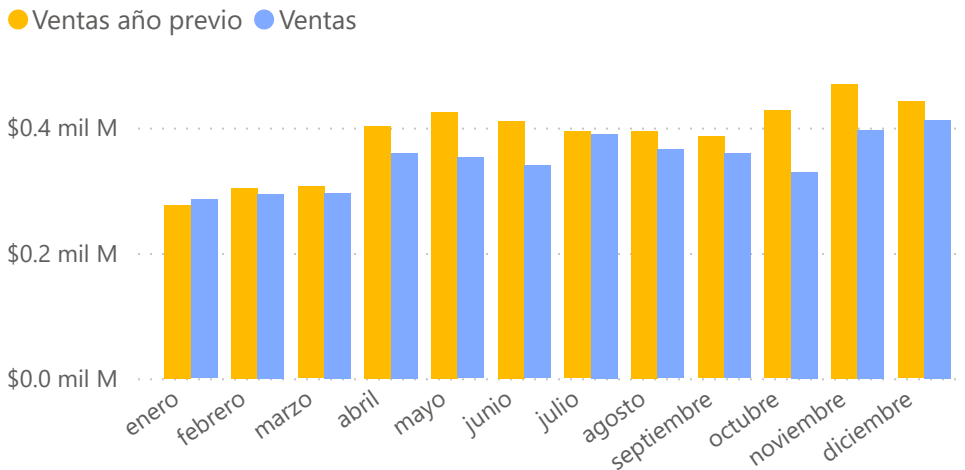
¿Cómo se distribuye los clientes por país?



¿Cuántas unidades se vendieron por ocupación?



¿Cómo se comporto las ventas con respecto al año anterior?



18869

Total clientes

9351

Cantidad hombres

9133

Cantidad mujeres

REPORTE COMERCIAL
 DE 2008

Fabricante
 Todas

Año
 2008

Categoría
 Todas

S/ 3,973
 Promedio Venta

16,511,811
 Unidades

S/ 4,177,392,813
 Ventas



Filtro
 Tienda



Catalogo



En línea



Reventa

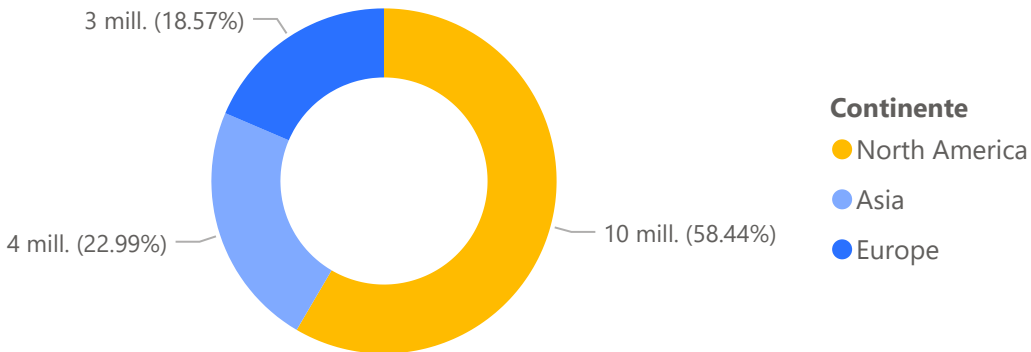


Tienda

Utilidad por Categoría

| Categoría | Utilidad |
|-------------------------------|-------------------------|
| Home Appliances | S/ 810,541,094 |
| Computers | S/ 573,851,188 |
| Cameras and camcorders | S/ 501,315,261 |
| TV and Video | S/ 266,176,304 |
| Cell phones | S/ 144,261,592 |
| Music, Movies and Audio Books | S/ 33,392,255 |
| Audio | S/ 31,314,042 |
| Games and Toys | S/ 23,118,641 |
| Total | S/ 2,383,970,377 |

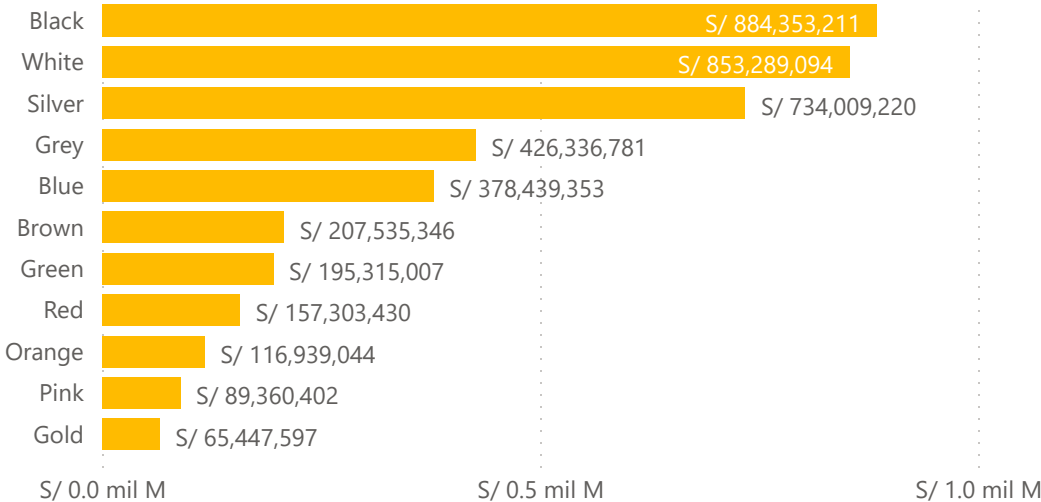
Unidades por Continente



Utilidad por Fabricante

| Fabricante | Utilidad |
|----------------------|-------------------------|
| Contoso, Ltd | S/ 527,777,886 |
| Fabrikam, Inc. | S/ 452,594,782 |
| Litware, Inc. | S/ 315,837,934 |
| Adventure Works | S/ 250,742,135 |
| Proseware, Inc. | S/ 224,764,205 |
| Wide World Importers | S/ 190,547,980 |
| The Phone Company | S/ 114,932,955 |
| A. Datum Corporation | S/ 111,108,702 |
| Northwind Traders | S/ 88,934,456 |
| Southridge Video | S/ 86,227,117 |
| Total | S/ 2,383,970,377 |

Ventas por Color



Top

- ☐ 1
- ☐ 2
- ☐ 3
- ☐ 4
- ☐ 5
- ☐ 6
- ☐ 7
- ☐ 8
- ☐ 9
- ☒ 10

REPORTE COMERCIAL
 DE 2008

Fabricante

Todas

Año

2008

Categoría

Todas

S/ 3,973
 Promedio Venta

16,511,811
 Unidades

S/ 4,177,392,813
 Ventas



Filtro
Tienda



Catalogo



En linea



Reventa



Tienda

9351

Cantidad hombres

8.45 %

Crecimiento Ventas Mensual

S/ 2,383,970,377

Utilidad

9133

Cantidad mujeres

S/ 4,207,330,385

Ventas mes previo

16,443,635

Unidades mes previo

18869

Total clientes

544,500

High ticket unidades

-S/ 460,307,500

Diferencia entre meses

REPORTE COMERCIAL
 DE 2008

Fabricante
 Todas

Año
 2008

Categoría
 Todas

S/ 3,973
 Promedio Venta

16,511,811
 Unidades

S/ 4,177,392,813
 Ventas



Filtro
 Tienda



Catalogo



En línea



Reventa



Tienda

Acumulado de utilidades en el tiempo

| Año | Utilidad | Utilidades MTD | Utilidades total MTD | Utilidades QTD | Utilidades total QTD | Utilidades YTD | Utilidades total YTD |
|------------|------------------|----------------|----------------------|----------------|----------------------|------------------|----------------------|
| 2008 | S/ 2,383,970,377 | S/ 236,523,233 | S/ 236,523,233 | S/ 652,045,378 | S/ 652,045,378 | S/ 2,383,970,377 | S/ 2,383,970,377 |
| enero | S/ 162,121,196 | S/ 162,121,196 | S/ 162,121,196 | S/ 162,121,196 | S/ 162,121,196 | S/ 162,121,196 | S/ 162,121,196 |
| febrero | S/ 167,303,869 | S/ 167,303,869 | S/ 167,303,869 | S/ 329,425,065 | S/ 329,425,065 | S/ 329,425,065 | S/ 329,425,065 |
| marzo | S/ 168,010,341 | S/ 168,010,341 | S/ 168,010,341 | S/ 497,435,406 | S/ 497,435,406 | S/ 497,435,406 | S/ 497,435,406 |
| abril | S/ 204,338,528 | S/ 204,338,528 | S/ 204,338,528 | S/ 204,338,528 | S/ 204,338,528 | S/ 701,773,934 | S/ 701,773,934 |
| mayo | S/ 200,647,248 | S/ 200,647,248 | S/ 200,647,248 | S/ 404,985,776 | S/ 404,985,776 | S/ 902,421,182 | S/ 902,421,182 |
| junio | S/ 193,598,177 | S/ 193,598,177 | S/ 193,598,177 | S/ 598,583,953 | S/ 598,583,953 | S/ 1,096,019,359 | S/ 1,096,019,359 |
| julio | S/ 222,449,618 | S/ 222,449,618 | S/ 222,449,618 | S/ 222,449,618 | S/ 222,449,618 | S/ 1,318,468,977 | S/ 1,318,468,977 |
| agosto | S/ 208,304,576 | S/ 208,304,576 | S/ 208,304,576 | S/ 430,754,194 | S/ 430,754,194 | S/ 1,526,773,553 | S/ 1,526,773,553 |
| septiembre | S/ 205,151,446 | S/ 205,151,446 | S/ 205,151,446 | S/ 635,905,640 | S/ 635,905,640 | S/ 1,731,924,999 | S/ 1,731,924,999 |
| octubre | S/ 188,597,331 | S/ 188,597,331 | S/ 188,597,331 | S/ 188,597,331 | S/ 188,597,331 | S/ 1,920,522,330 | S/ 1,920,522,330 |
| noviembre | S/ 226,924,815 | S/ 226,924,815 | S/ 226,924,815 | S/ 415,522,146 | S/ 415,522,146 | S/ 2,147,447,145 | S/ 2,147,447,145 |
| diciembre | S/ 236,523,233 | S/ 236,523,233 | S/ 236,523,233 | S/ 652,045,378 | S/ 652,045,378 | S/ 2,383,970,377 | S/ 2,383,970,377 |
| Total | S/ 2,383,970,377 | S/ 236,523,233 | S/ 236,523,233 | S/ 652,045,378 | S/ 652,045,378 | S/ 2,383,970,377 | S/ 2,383,970,377 |

REPORTE COMERCIAL
 DE 2008

Fabricante
 Todas

Año
 2008

Categoría
 Todas

S/ 3,973
 Promedio Venta

16,511,811
 Unidades

S/ 4,177,392,813
 Ventas



Filtro
 Tienda



Catalogo



En línea



Reventa



Tienda

Parámetro

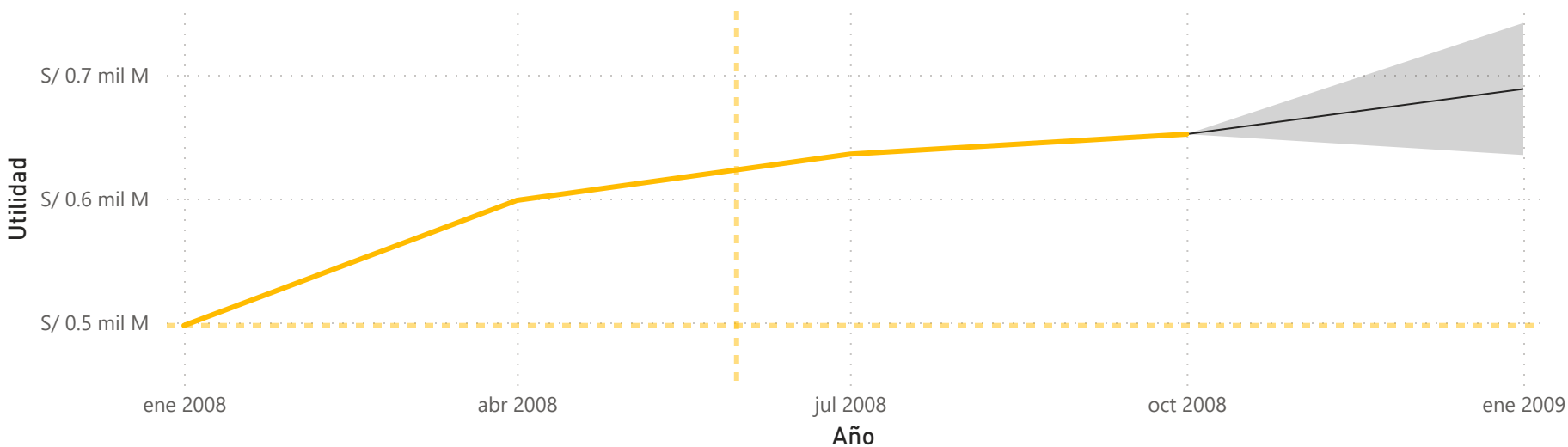
- ☐ Pais
☐ Tipo tienda
☐ Fabricante
☐ Categoría

Incremento utilidad

30 %



Utilidad por Año y Trimestre



Utilidades actual e incremento

| Pais | Tipo tienda | Fabricante | Categoría | Utilidad | Target utilidad | Incremento en utilidad | Target incremento utilidad |
|---------------|-------------|----------------------|-------------------------------|------------------|-----------------|------------------------|----------------------------|
| United States | Catalogo | A. Datum Corporation | Cameras and camcorders | S/ 9,079,886 | Alcanzado | 11,803,851.97 | Alcanzado |
| United States | Catalogo | Adventure Works | Computers | S/ 10,702,739 | Alcanzado | 13,913,560.35 | Alcanzado |
| United States | Catalogo | Adventure Works | Home Appliances | S/ 3,879,011 | No alcanzado | 5,042,714.81 | Alcanzado |
| United States | Catalogo | Adventure Works | TV and Video | S/ 5,201,438 | Alcanzado | 6,761,869.66 | Alcanzado |
| United States | Catalogo | Contoso, Ltd | Audio | S/ 1,068,593 | No alcanzado | 1,389,170.26 | No alcanzado |
| United States | Catalogo | Contoso, Ltd | Cameras and camcorders | S/ 4,647,384 | No alcanzado | 6,041,599.65 | Alcanzado |
| United States | Catalogo | Contoso, Ltd | Cell phones | S/ 2,325,869 | No alcanzado | 3,023,630.28 | No alcanzado |
| United States | Catalogo | Contoso, Ltd | Computers | S/ 5,976,319 | Alcanzado | 7,769,214.57 | Alcanzado |
| United States | Catalogo | Contoso, Ltd | Home Appliances | S/ 24,342,279 | Alcanzado | 31,644,962.65 | Alcanzado |
| United States | Catalogo | Contoso, Ltd | Music, Movies and Audio Books | S/ 1,340,607 | No alcanzado | 1,742,789.45 | No alcanzado |
| Total | | | | S/ 2,383,970,377 | Alcanzado | 3,099,161,490.66 | Alcanzado |