

# MÓDULO DE TEXTO






SAP Smart Forms: 1ª tela



- ☐ Formulário
- ☐ Estilo
- ☒ Módulo de texto

 Exibir  Modific.  Criar



► O Módulo de Texto é utilizado para centralizar e armazenar os textos utilizados freqüentemente nos formulários.

► Um Módulo de Texto pode ser utilizado por vários formulários.

► Variáveis globais e variáveis de sistema podem ser utilizadas no Módulo de Texto.

# MÓDULO DE TEXTO - Estilo



## Modificar módulo de texto ZSMARTFORM\_TEXTO

Módulo de texto ZSMARTFORM\_TEXTO

Significado Análise de texto Smart Form

Texto Administração

Nome do estilo ZSMARTSTYLE

Autor	ABAP1	Modificador	ABAP1
Data	08.06.2002	Data	09.06.2002
Hora	21:01:51	Hora	11:53:22

Cl.desenvolvimento ZVISA

Atributos idioma

Idioma PT

Traduzir

- ☒ Em todos os idiomas  
☐ Em idiomas seleccionados  
☐ Não traduzir

- ▶ O Módulo de Texto deve referenciar um Estilo.
- ▶ O Estilo é responsável pela formatação das linhas de texto.
- ▶ É possível definir para quais idiomas o texto pode ser traduzido.

# Aplicação do MÓDULO DE TEXTO



## Modificar módulo de texto ZSMARTFORM\_TEXTO

Módulo de texto: ZSMARTFORM\_TEXTO  
Significado: Análise de texto Smart Form

Texto    Administração

Formatos parágrafo    H1 H1-Times 10    Formatos caracteres

Este de texto foi cria do para avaliar os textos criados pelo Smart Forms - Parágrafo H1

**Em administração dizemos qual estilo deve ser aplicado - Parágrafo H2**

*Dizemos tambem que este texto poder ser traduzido para todo os idioma. - Parágrafo H3*

Parágrafo H4

Parágrafo H5

Parágrafo PD

Parágrafo

Parágrafo

Parágrafo

Parágrafo

Parágrafo

Fim da Análise

Edmilson

# Aplicação do MÓDULO DE TEXTO



Exibir módulo de texto ZSMARTFORM\_TEXTO

Módulo de texto: ZSMARTFORM\_TEXTO  
Significado: Análise de texto Smart Form

Administração



Formatos parágrafo: PD PD - Default    Formatos caracteres:

Hoje é : &SFSY-DATE&

Este de texto foi cria do para avaliar os textos criados pelo Smart Forms - Parágrafo H1

Em administração dizemos qual estilo deve ser aplicado - Parágrafo H2

Dizemos tambem que este texto poder ser traduzido para todo os idioma - Parágrafo H3

Parágrafo H4

Parágrafo H5

Parágrafo PD

Parágrafo

Parágrafo

Parágrafo

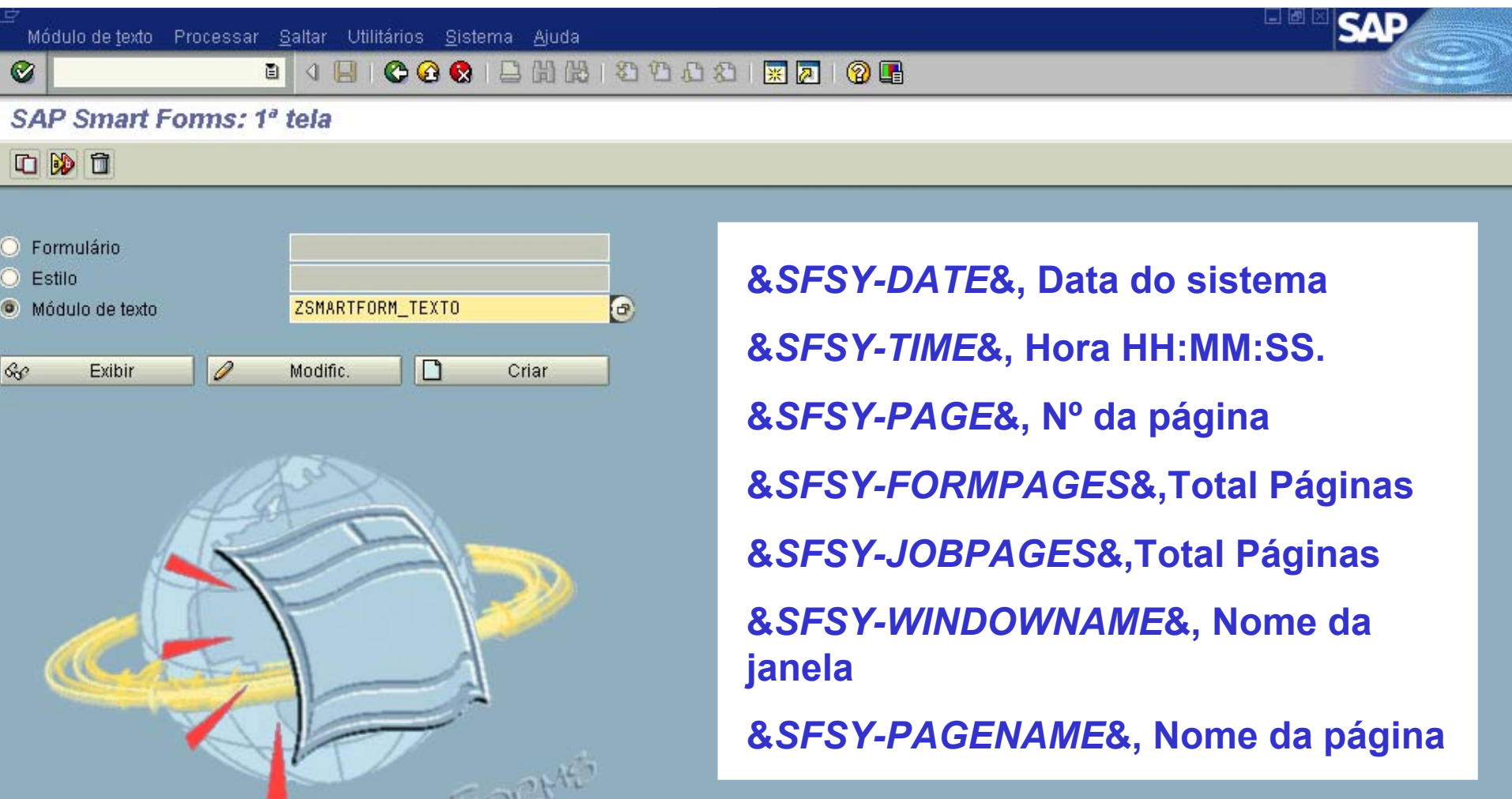
Parágrafo

Parágrafo

Fim da Análise

**Variáveis do SMART FORM**  
**SFSY-DATE, Data Atual**

# Exemplo de campos Smart Forms



**&SFSY-DATE&**, Data do sistema

**&SFSY-TIME&**, Hora HH:MM:SS.

**&SFSY-PAGE&**, N° da página

**&SFSY-FORMPAGES&**, Total Páginas

**&SFSY-JOBPAGES&**, Total Páginas

**&SFSY-WINDOWNAME&**, Nome da janela

**&SFSY-PAGENAME&**, Nome da página

**\*Obs.: Os campos de sistema ou campos globais devem ser inclusos entre os caracteres &&.**