

Feature: Realizar ação de login no site SauceDemo

Para garantir que o usuário possa realizar ações no site de compras

Como um cliente

Eu quero acessar minha conta e realizar compras

Background: Usuário na página de login

- Given que estou na página login do "SauceDemo"

Scenario: CT001 - Validar acesso com sucesso à página de login


- When preencho os campos com credenciais válidas
- And clico no botão "LOGIN"
- Then devo ser redirecionado para a página de produtos do site

Scenario: CT002 - Validar acesso usuário com problema na exibição de imagens dos produtos

- When preencho os campos de usuário com problema
- And clico no botão "LOGIN"
- Then devo ser redirecionado para a página de produtos do site
- And a página não deve exibir as imagens dos produtos corretamente

Scenario: CT003 - Validar acesso usuário com falha de desempenho no login

- When preencho os campos com usuário de performance
- And clico no botão "LOGIN"
- Then devo ser redirecionado para a página de produtos do site
- And carregamento da página deve ser maior que 4 segundos



Scenario: CT004 - Validar erro com usuário inválido

- When preencho o campo de usuário inválido
- And clico no botão "LOGIN"
- Then a página deve exibir a mensagem "Epic sadface: Username and password do not match any user in this service"

Scenario: CT005 - Validar erro com senha inválida

- When preencho o campo de senha inválida
- And clico no botão "LOGIN"
- Then a página deve exibir a mensagem "Epic sadface: Username and password do not match any user in this service"

Scenario: CT006 - Validar erro com usuário e senha vazio

- When clico no botão "LOGIN"
- Then a página deve exibir a mensagem "Epic sadface: Username is required"

Scenario: CT007 - Validar erro com usuário vazio

- When preencho o campo senha
- And clico no botão "LOGIN"
- Then a página deve exibir a mensagem "Epic sadface: Username is required"

Scenario: CT008 - Validar erro com senha vazia

- When preencho o campo usuário
- And clico no botão "LOGIN"
- Then a página deve exibir a mensagem "Epic sadface: Password is required"



Scenario: CT009 - Validar erro usuário bloqueado

- When preencho os campos com usuário bloqueado
- And clico no botão "LOGIN"
- Then a página deve exibir a mensagem "Epic sadface: Sorry, this user has been locked out."

Feature: Visualização da lista de produtos no site SauceDemo

- Para garantir que o usuário possa realizar ações no produtos
- Como um cliente
- Eu quero acessar área do site de produtos

Scenario: CT010 - Validar com sucesso listagem de produtos


- Given que sou usuário autenticado
- Then devo visualizar a listagem completa dos produtos com as imagens

Feature: Realizar operações com carrinho no site SauceDemo

- Para garantir que o usuário possa realizar ações no carrinho
- Como um cliente
- Eu quero acessar área do site de carrinho

Scenario: CT011 - Adicionando um produto ao carrinho

- Given que estou na página de produtos do "SauceDemo"
- When adiciono produto ao carrinho
- Then devo visualizar produto no carrinho com a quantidade correta



Scenario: CT012 - Removendo um produto do carrinho

- Given que estou na página de carrinho com um produto adicionado
- When removo produto do carrinho
- Then devo visualizar carrinho sem está com produto visível

Scenario: CT013 - Adicionando mais de um produto ao carrinho

- Given que estou na página de produtos do "SauceDemo"
- When adiciono dois produtos ao carrinho
- Then devo visualizar os produtos no carrinho com a quantidade correta

Scenario: CT014 - Removendo mais de um produto do carrinho

- Given que estou na página de carrinho com produtos adicionado
- When removo produtos do carrinho
- Then devo visualizar carrinho sem está com produtos visíveis

Feature: Operações de Checkout no site SauceDemo


- Para garantir que o usuário possa realizar ações de compra
- Como um cliente
- Eu quero finalizar uma compra

Background: Usuário na página de preenchimento de dados em checkout

- Given que estou na página de checkout do "SauceDemo"

Scenario: CT015 - Validar fluxo completo de compra com sucesso

- When efetuei todos os passos para finalizar o fluxo de compra
- And clico no botão "FINISH"
- Then a página deve exibir uma mensagem de ordem concluída



Scenario: CT016 - Validar erro com nome vazio

- When preencho os campos sobrenome e cep
- And clico no botão "CONTINUE"
- Then a página deve exibir a mensagem "Error: First Name is required"

Scenario: CT017 - Validar erro com sobrenome vazio

- When preencho os campos nome e cep
- And clico no botão "CONTINUE"
- Then a página deve exibir a mensagem "Error: Last Name is required"

Scenario: CT018 - Validar erro com cep vazio

- When preencho os campos nome e sobrenome
- And clico no botão "CONTINUE"
- Then a página deve exibir a mensagem "Error: Postal Code is required"