

## MANUAL BIOMETRICO

1. Insertar flash Fig.1



Fig. 1

2. Presionar **botón Menú** (Esquina superior izquierda) para que salga en pantalla un candado como en la Fig. 2.

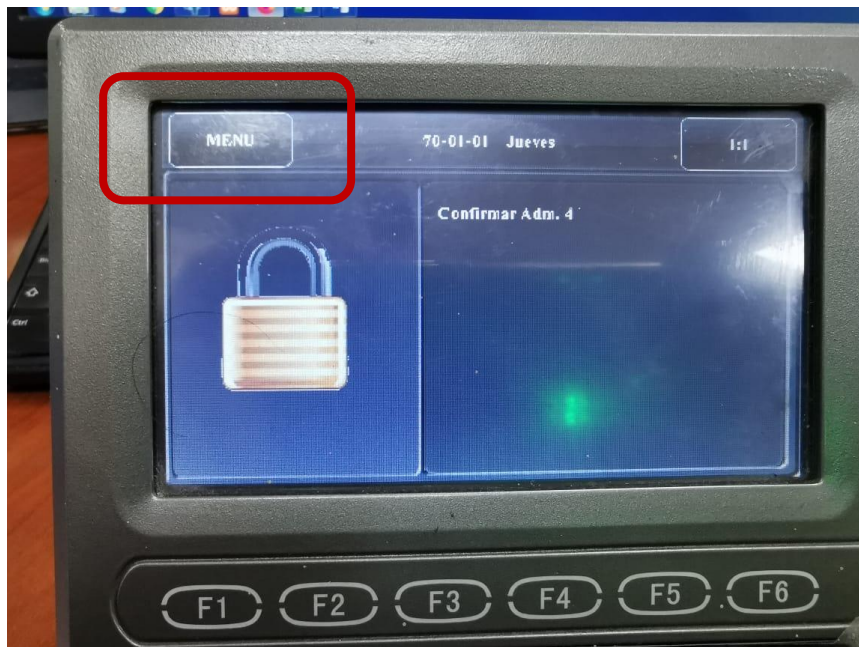


Fig. 2

3. Colocar su huella en el sensor y esperar a que aparezca menú Fig. 3

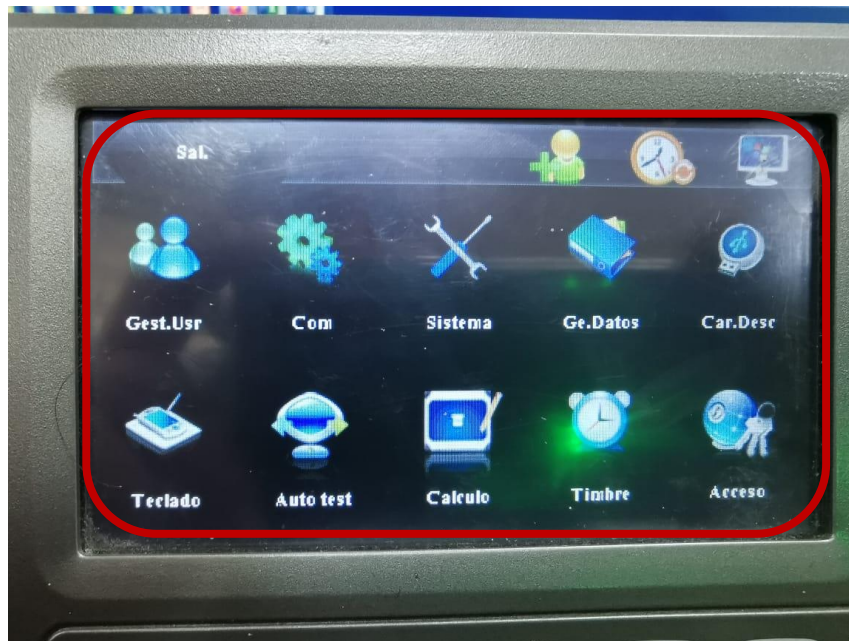


Fig. 3

4. Ingresar al icono "**Car.Desc**" Fig. 4




Fig. 4

5. Presionar el botón "**Descargar Registros**" Fig. 5



Fig. 5

6. Una vez que termine de descargar saldrá el mensaje "**Descarga Correcta**". Fig.6

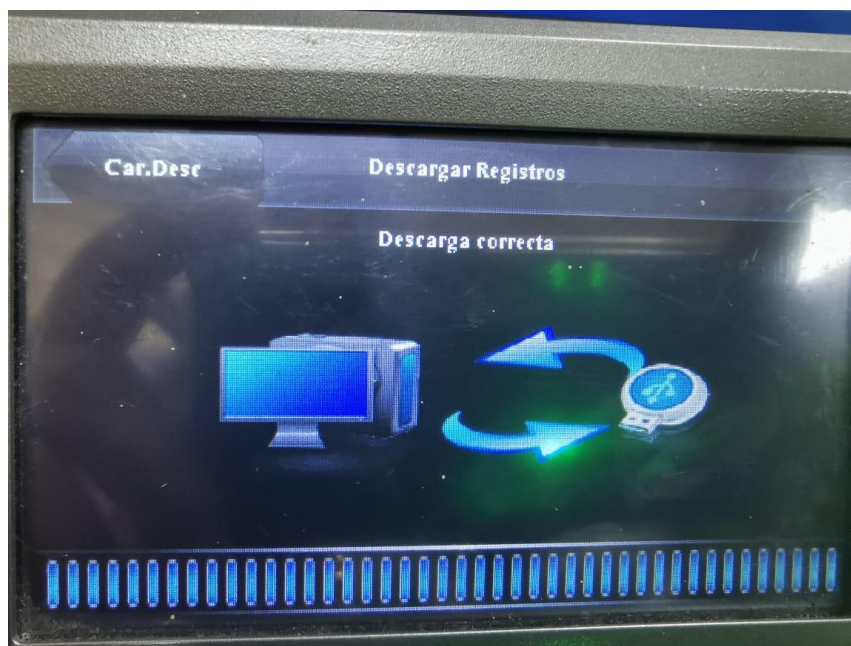


Fig. 6



7. Presionar botón **"Car.Desc"** para retornar al menú anterior. Fig. 7

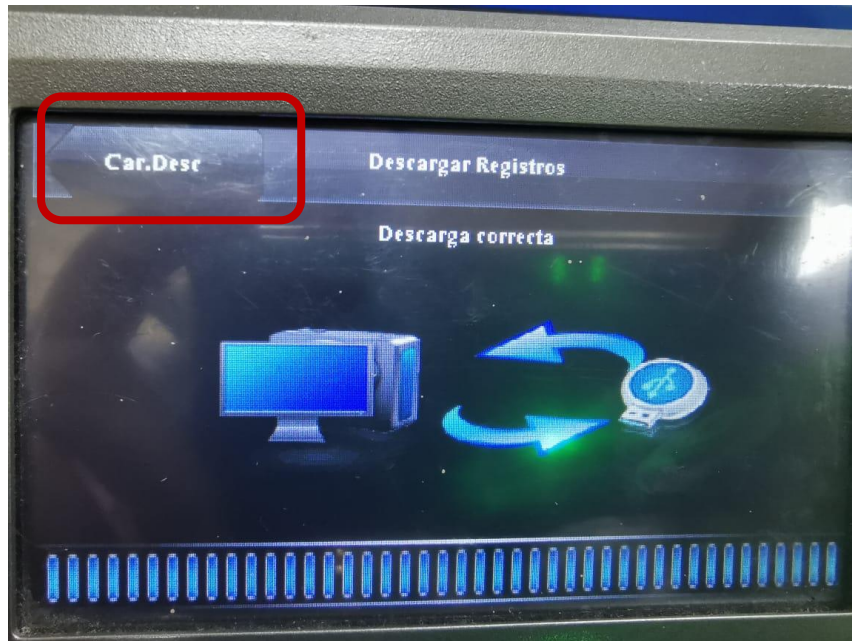


Fig. 7

8. Repetir el paso 6 y 7 para: **"Descargar Usrs."** y **"Descargar foto de usuario"**. Fig. 5
9. Presionar botón **Menú**
10. Presionar **botón esquina superior derecha** (Logo Windows) Fig. 8

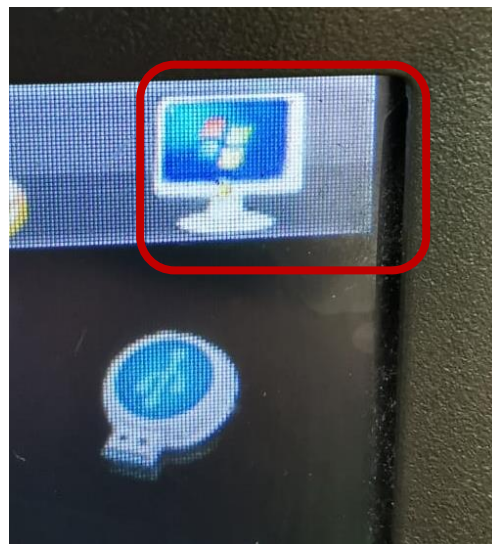


Fig. 8

11. Sacar foto nítida de la pantalla tal cual como en la Fig. 9



Fig. 9

12. **Mandar por correo** el archivo descargado en el flash y la foto capturada en los pasos 11