



# Análisis Exhaustivo del Desempleo y Calidad del Empleo Juvenil en Misiones, Argentina (Últimos 12 Meses)

## Resumen Ejecutivo

**Misiones se posiciona como líder regional en empleo, pero enfrenta desafíos críticos en el empleo juvenil.** La provincia mantiene una tasa de desocupación del **6,0%** en el primer trimestre de 2025, significativamente inferior al **7,9%** nacional. Sin embargo, confirma la hipótesis planteada: **los jóvenes representan el segmento más vulnerable del mercado laboral misionero**, con tasas de desocupación que triplican las del promedio general y con empleos de **calidad notablemente inferior**, caracterizados por alta informalidad y precariedad laboral.<sup>[1] [2]</sup>

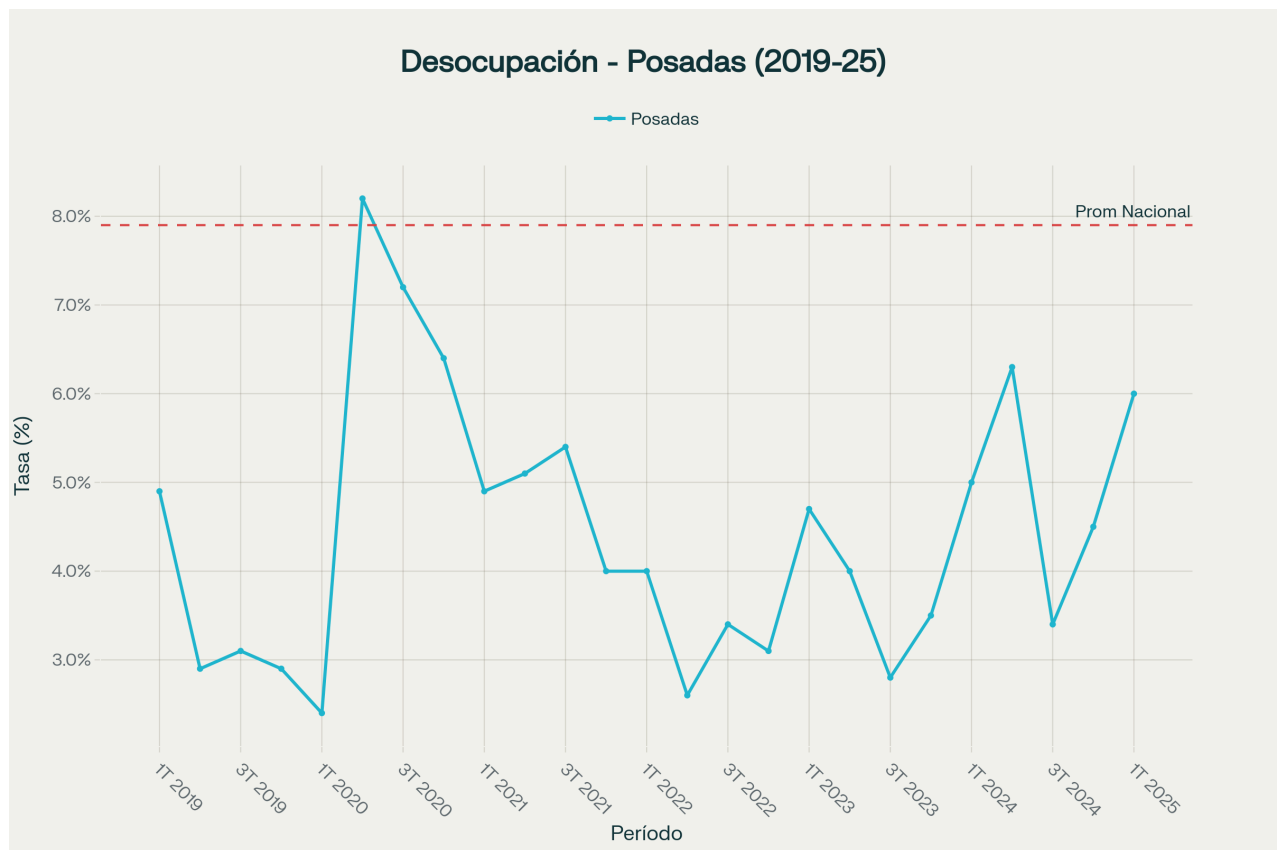
## Panorama General del Mercado Laboral en Misiones (2024-2025)

### Indicadores Destacados de la Provincia

Misiones se consolidó durante los últimos 12 meses como **la provincia con mejores indicadores laborales del NEA**:

- **Tasa de empleo:** 44,1% en el segundo trimestre de 2025<sup>[3]</sup>
- **Desocupación:** 4,3% en el aglomerado Posadas (segundo trimestre 2025)<sup>[3]</sup>
- **Empleo registrado:** 106.733 trabajadores en mayo 2025, representando el **37,7%** del empleo formal de todo el NEA<sup>[4]</sup>

La provincia concentra casi el **40% del empleo registrado del NEA** con más de 103.000 trabajadores en blanco en el sector privado, superando a Corrientes (80.000), Chaco (73.000) y Formosa (22.671).<sup>[5]</sup>



Evolución histórica de la tasa de desocupación en Posadas comparada con el promedio nacional

## Situación Crítica del Desempleo Juvenil

### Tasas de Desocupación por Grupos de Edad

Los datos del **IPEC Misiones para el tercer trimestre de 2022** revelan una realidad preocupante que persiste en el período analizado:

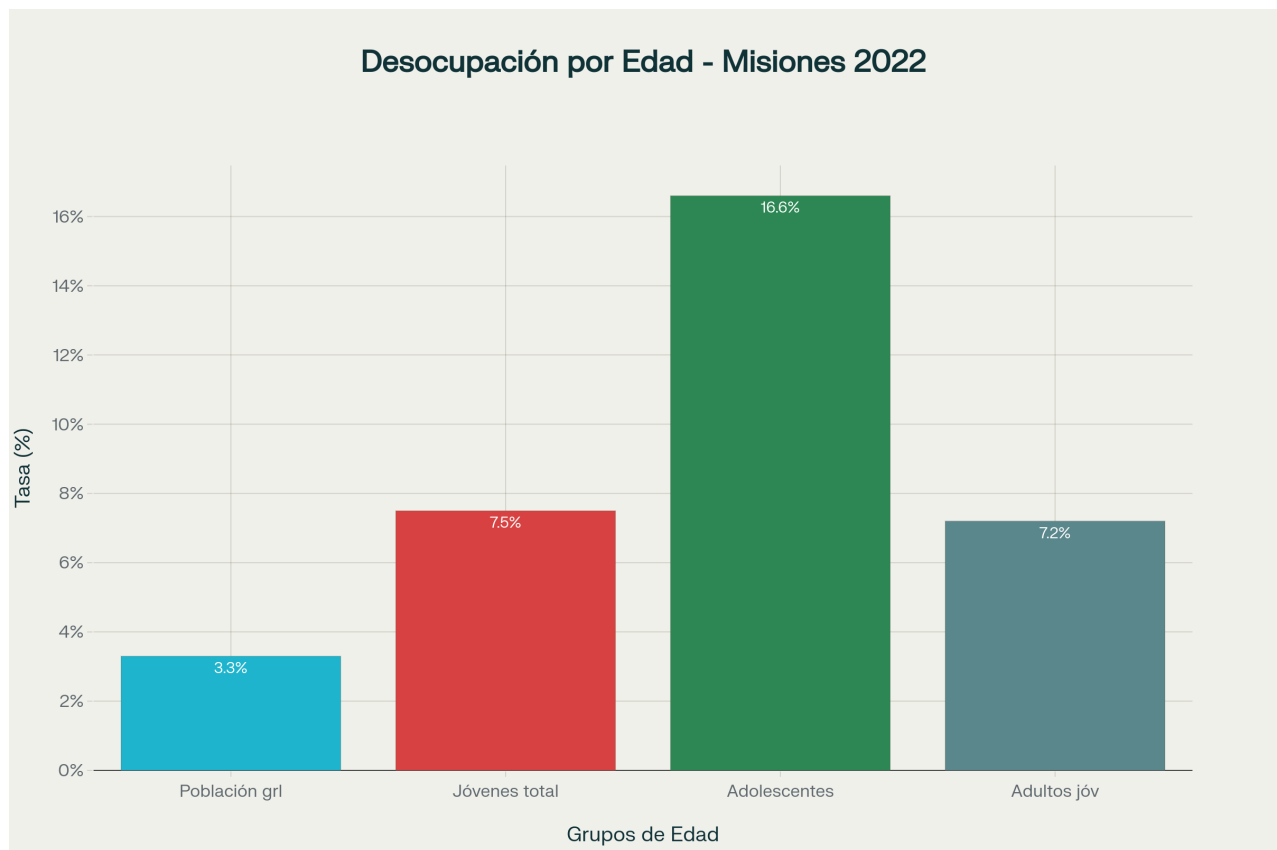
#### Adolescentes (14-17 años):

- Tasa de desocupación: **16,6%**<sup>[6]</sup>
- Tasa de actividad: apenas **5,4%**
- Tasa de empleo: **4,5%**

#### Jóvenes adultos (18-24 años):

- Tasa de desocupación: **6,22%** según datos más recientes de abril 2025<sup>[7]</sup>
- Tasa de actividad: **55,18%**<sup>[7]</sup>

Comparativamente, la **población general (10 años y más)** registra una tasa de desocupación de solo **3,3%**, lo que confirma que **los adolescentes experimentan una tasa de desempleo 5 veces superior** al promedio poblacional.<sup>[6]</sup>



Tasas de desocupación por grupos de edad en Misiones (tercer trimestre 2022)

## Diferencias de Género en el Desempleo Juvenil

Los datos evidencian **disparidades significativas por género**:

### Mujeres jóvenes:

- Tasa de desocupación total: **9,0%** vs. **6,4%** en varones<sup>[6]</sup>
- Entre adolescentes mujeres: **20,0%** vs. **12,6%** en adolescentes varones<sup>[6]</sup>
- Empleo juvenil con mínima brecha entre varones y mujeres según datos 2025<sup>[4]</sup>

## Calidad del Empleo Juvenil: Un Panorama de Precariedad

### Informalidad Laboral Masiva

La informalidad laboral representa el principal desafío para el empleo juvenil en Misiones:

### Datos Nacionales de Referencia:

- **68%** de los jóvenes de 16-24 años trabajan en la informalidad a nivel nacional (cuarto trimestre 2024)<sup>[8]</sup>
- **6 de cada 10 trabajadores jóvenes** no tienen acceso a derechos laborales básicos<sup>[8]</sup>
- **57%** de informalidad entre jóvenes asalariados a nivel nacional<sup>[9]</sup>

### Situación en Misiones:

- **48%** de los trabajadores ocupados en la provincia están en la informalidad <sup>[10]</sup>
- **56,9%** de los asalariados jóvenes no están registrados según datos provinciales de 2022 <sup>[6]</sup>
- Entre jóvenes de 18-24 años con trabajo: **53,7%** trabajan en empleos informales <sup>[11]</sup>

## Características del Empleo Juvenil Registrado vs. No Registrado

### Empleo Registrado (43,1% de los jóvenes asalariados):

- Acceso a obra social, aportes jubilatorios y ART <sup>[6]</sup>
- Contratos más estables
- Mayores garantías laborales

### Empleo No Registrado (56,9% de los jóvenes asalariados):

- Sin aportes previsionales ni cobertura médica <sup>[6]</sup>
- Ausencia de estabilidad contractual
- Condiciones laborales precarias

## Subempleo y Pluriempleo Juvenil

### Subempleo (menos de 35 horas semanales):

- **Adolescentes (14-17 años):** 9,5% <sup>[6]</sup>
- **Jóvenes adultos (18-29 años):** 11,6% <sup>[6]</sup>
- Las **mujeres jóvenes adultas** presentan la tasa más alta: **18,3%** <sup>[6]</sup>

### Pluriempleo:

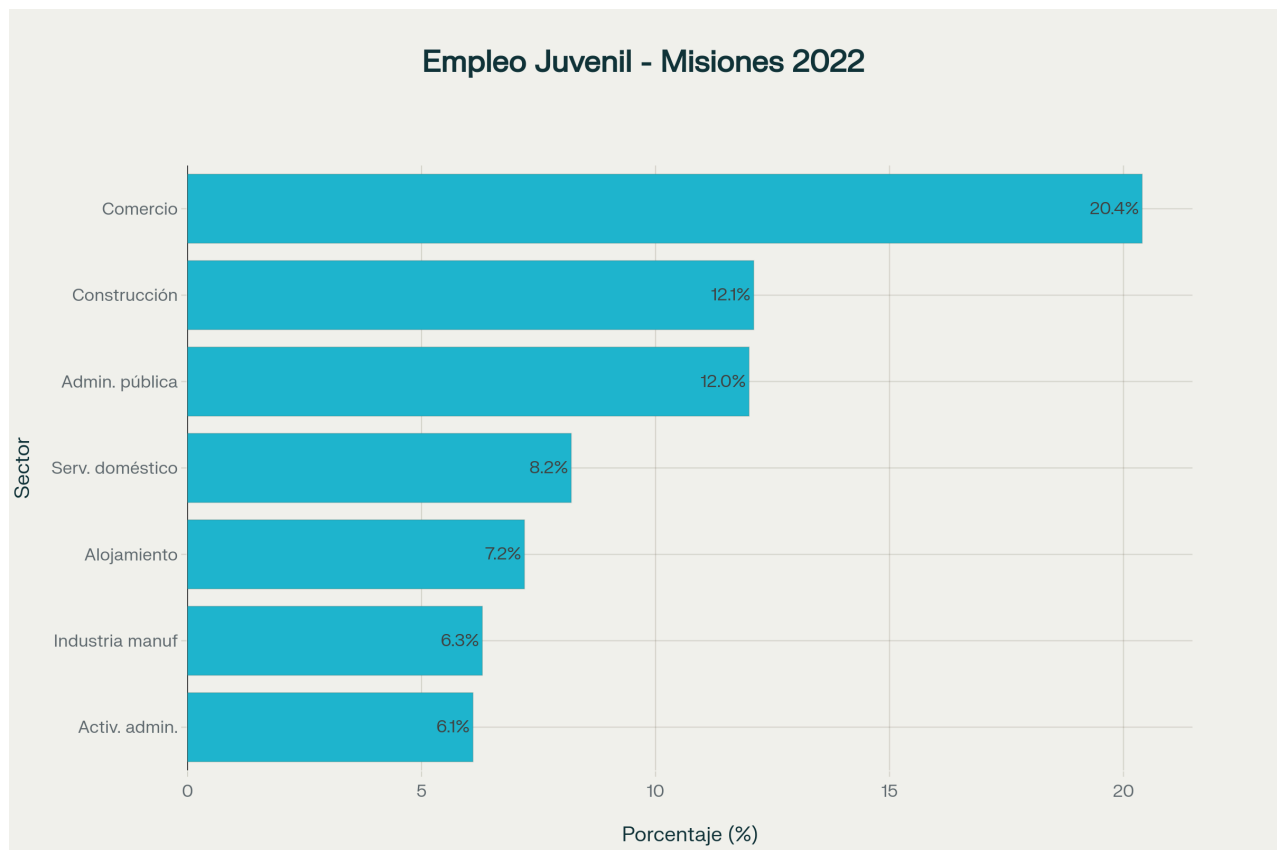
- Solo el **3,6%** de los jóvenes trabaja en otras ocupaciones adicionales <sup>[6]</sup>
- **1,6%** dedica entre 18-20 horas semanales a otra ocupación <sup>[6]</sup>

## Sectores de Empleo Juvenil y su Calidad

### Distribución Sectorial del Empleo Juvenil

El 80% del empleo joven en Misiones se concentra en siete rubros: <sup>[7]</sup>

1. **Comercio:** 27,31% del empleo juvenil <sup>[7]</sup>
2. **Alojamiento y servicios de comida:** 14,10% <sup>[7]</sup>
3. **Servicio doméstico:** 8,37% <sup>[7]</sup>
4. **Actividades administrativas y servicios de apoyo:** 8,37% <sup>[7]</sup>
5. **Industria:** 6,49% <sup>[7]</sup>
6. **Construcción:** 6,33% <sup>[7]</sup>
7. **Otras actividades de servicios:** 8,17% <sup>[7]</sup>



Distribución del empleo juvenil por sectores económicos en Misiones (2022)

## Análisis de Calidad por Sector

### Sectores con Alta Precariedad:

- **Servicio doméstico:** 77% de informalidad a nivel nacional<sup>[12]</sup>
- **Construcción:** 76,6% de informalidad nacional<sup>[12]</sup>
- **Comercio:** 51,9% de informalidad nacional<sup>[12]</sup>

### Sectores con Mejor Calidad:

- **Administración pública:** Emplea al 12 % de jóvenes con mayor formalidad<sup>[6]</sup>
- **Servicios financieros:** 20,9% de informalidad<sup>[13]</sup>
- **Sector tecnológico:** Crecimiento del 15% anual con empleos formales<sup>[5]</sup>

## Evolución Temporal y Tendencias (2024-2025)

### Deterioro del Mercado Laboral Juvenil

#### Comparación Interanual (Primer Trimestre 2024 vs. 2025):

##### Posadas - Aglomerado:

- Tasa de actividad: Disminuyó del **49,5%** al **45,1%**<sup>[1]</sup>
- Tasa de empleo: Cayó del **47,0%** al **42,4%**<sup>[1]</sup>

- Tasa de desocupación: Aumentó del **5,0%** al **6,0%**<sup>[1]</sup>

### Contexto Nacional:

- Desempleo juvenil nacional (18-24 años): **20,1%** en primer trimestre 2024<sup>[9]</sup>
- **Casi tres veces superior** al desempleo general (7,7%)<sup>[9]</sup>
- Informalidad juvenil nacional: **58,7%**<sup>[14]</sup>

### Factores de Deterioro

#### Económicos:

- Recesión económica nacional impactando la creación de empleo<sup>[5]</sup>
- Reducción del consumo afectando sectores intensivos en mano de obra joven<sup>[5]</sup>
- Cierre de empresas a nivel nacional<sup>[5]</sup>

#### Estructurales:

- **Alta carga tributaria** que desincentiva la formalización del empleo<sup>[15]</sup>
- **Costos laborales elevados** que afectan especialmente a las pymes<sup>[15]</sup>
- Competencia desleal de la informalidad<sup>[15]</sup>

### Programas y Políticas de Empleo Juvenil

#### Iniciativas Provinciales

##### Programa Empleo Joven Misiones:

- Dirigido a jóvenes de 18-24 años<sup>[16]</sup>
- Enfoque en capacitación y inserción laboral
- Articulación con empresas privadas

##### Programas Nacionales Implementados:

- **Entrenamiento para el Trabajo (EPT)**<sup>[17]</sup>
- **Programa de Inserción Laboral (PIL)**<sup>[17]</sup>
- Dirigidos a jóvenes de 18-24 años con hasta secundaria completa<sup>[17]</sup>

### Resultados y Limitaciones

#### Avances Identificados:

- **7,8%** de crecimiento en empleo registrado (enero-mayo 2025)<sup>[4]</sup>
- Sector tecnológico con **15%** de crecimiento anual<sup>[5]</sup>
- Modernización digital del Estado provincial<sup>[4]</sup>

#### Persistencia de Desafíos:

- **Ausencia de un plan integral** para reducir la informalidad <sup>[15]</sup>
- **Falta de datos públicos desagregados** sobre programas de empleo juvenil <sup>[15]</sup>
- **Baja actividad legislativa** en temas laborales <sup>[15]</sup>

## Análisis Comparativo Regional y Nacional

### Posición de Misiones en el NEA

#### Ventajas Competitivas:

- **Menor tasa de desocupación** del NEA: 4,3% vs. 6,7% promedio regional <sup>[3]</sup>
- **Mayor diversificación económica:** agricultura, industria, comercio y tecnología <sup>[4]</sup>
- **Liderazgo en empleo tecnológico:** 57,9% de crecimiento en la década <sup>[4]</sup>

#### Desafíos Compartidos:

- **Informalidad estructural:** Misiones (48%), Corrientes (51%), Formosa (52%), Chaco (48%) <sup>[10]</sup>
- **Dependencia de sectores vulnerables** a la informalidad <sup>[10]</sup>

## Comparación Nacional

### Misiones vs. Promedio Nacional:

- Desocupación general: **6,0%** vs. **7,9%** nacional <sup>[2]</sup>
- Empleo juvenil: **Mejores indicadores relativos** pero con desafíos de calidad persistentes
- Informalidad: **48%** provincial vs. **42%** nacional <sup>[10] [12]</sup>

## Recomendaciones y Perspectivas

### Estrategias de Corto Plazo

#### Reducción de la Informalidad:

- Implementar incentivos fiscales para la registración de jóvenes
- Fortalecer la fiscalización laboral focalizándose en sectores críticos
- Simplificar trámites de registración para pymes

#### Mejora de la Inserción Juvenil:

- Expandir programas de primer empleo con subsidios al empleador
- Desarrollar capacitaciones técnicas alineadas con la demanda sectorial
- Fortalecer la articulación educación-trabajo

## Estrategias de Mediano Plazo

### Transformación Estructural:

- Impulsar la diversificación hacia sectores de mayor valor agregado
- Desarrollar el cluster tecnológico provincial
- Modernizar la educación técnica y universitaria

### Fortalecimiento Institucional:

- Crear un observatorio provincial de empleo juvenil
- Desarrollar políticas públicas integrales y sustentables
- Mejorar la coordinación entre niveles de gobierno

## Conclusiones

**La hipótesis inicial se confirma plenamente:** los jóvenes representan el segmento más vulnerable del mercado laboral misionero, con **tasas de desocupación que quintuplican** las del promedio poblacional (16,6% vs. 3,3% en adolescentes) y **condiciones laborales caracterizadas por la precariedad masiva**.

**Paradoja del desarrollo misionero:** Mientras Misiones lidera los indicadores laborales regionales y mantiene niveles de empleo superiores al promedio nacional, **más de la mitad de sus jóvenes trabajadores permanece en la informalidad**, sin acceso a derechos laborales fundamentales.

**El desafío de la calidad:** El problema no es solo la falta de empleo juvenil, sino la **calidad deficiente** de los empleos disponibles, caracterizados por informalidad, subempleo y ausencia de perspectivas de carrera profesional.

Esta situación demanda **políticas públicas integrales y urgentes** que aborden simultáneamente la creación de empleo juvenil de calidad, la reducción de la informalidad estructural y el fortalecimiento de las capacidades técnicas y profesionales de los jóvenes misioneros.

\*\*

1. [https://www.ipec.misiones.gov.ar/wp-content/uploads/2025/06/COMUNICADO-N°022-IPEC-Misiones-Mercado-de-Trabajo\\_1T-2025.pdf](https://www.ipec.misiones.gov.ar/wp-content/uploads/2025/06/COMUNICADO-N°022-IPEC-Misiones-Mercado-de-Trabajo_1T-2025.pdf)
2. <https://enfoguemisiones.com/el-desempleo-subio-al-79-en-el-primer-trimestre-el-nivel-mas-alto-en-la-era-de-javier-milei/>
3. <https://www.primeraedicion.com.ar/nota/101042517/posadas-en-el-nea-con-la-mayor-tasa-de-ocupacion-y-menor-desempleo-del-nea/>
4. <https://enfoguemisiones.com/silvana-gimenez-misiones-es-referente-en-empleo-registrado-y-apunta-al-2026/>
5. <https://www.canal12misiones.com/noticias-de-misiones/economia/misiones-niveles-empleo-mas-altos-nea>
6. <https://www.ipec.misiones.gov.ar/wp-content/uploads/2023/09/IPEC-Misiones-Informe-Empleo-Joven-3°-Trim.-2022.pdf>



7. <https://www.primeraedicion.com.ar/nota/100997666/el-80-del-empleo-joven-en-misiones-se-agrupa-en-siete-rubros-y-lo-lidera-el-comercio/>
8. [https://economicas.uba.ar/iiep/wp-content/uploads/2025/06/InformeEdil\\_empleo\\_asalariado\\_informal.pdf](https://economicas.uba.ar/iiep/wp-content/uploads/2025/06/InformeEdil_empleo_asalariado_informal.pdf)
9. <https://enfocuemisiones.com/el-desempleo-joven-es-casi-tres-veces-mayor-al-del-mercado-general-y-crece-la-informalidad/>
10. <https://www.primeraedicion.com.ar/nota/101004304/casi-la-mitad-de-los-trabajadores-de-misiones-no-tienen-aportes-ni-obra-social/>
11. <https://www.elterritorio.com.ar/noticias/2025/03/06/849551-jovenes-en-misiones-desafios-y-oportunidades-en-el-mercado-laboral-actual>
12. <https://www.pagina12.com.ar/818236-el-mapa-de-la-informalidad>
13. <https://www.primeraedicion.com.ar/nota/101045042/panorama-informalidad-pobreza-laboral-argentina-2025/>
14. <https://www.noticiasdelacalle.com.ar/noticias/2025/04/15/139047-indec-casi-la-mitad-de-los-trabajadores-argentinos-esta-en-la-informalidad>
15. <https://faronews.ar/misiones-y-la-informalidad-estructural-cuando-trabajar-no-alcanza-para-salir-de-la-precariedad/>
16. <https://trabajo.misiones.gob.ar/registroprograma/>
17. <https://portalempleo.posadas.gob.ar/programas-de-empleo-postulante/>
18. <http://www.scielo.br/pdf/resr/v54n4/1806-9479-resr-54-04-00635.pdf>
19. <https://revistes.uab.cat/anuarioiet/article/download/v3-verd-yepes-vacchiano/44-pdf-es>
20. <https://www.argentina.gob.ar/servicio/denunciar-trabajo-no-registrado-trabajo-infantil-yo-trabajo-adolescente-irregular>
21. [https://www.indec.gob.ar/uploads/informesdeprensa/informalidad\\_laboral\\_eph\\_04\\_2529DEBE4DBB.pdf](https://www.indec.gob.ar/uploads/informesdeprensa/informalidad_laboral_eph_04_2529DEBE4DBB.pdf)
22. <https://argendata.fund.ar/topico/informalidad-y-desempleo/>
23. <https://misiones.gob.ar/trabajo-presentaron-informe-de-gestion-y-proyecciones-2026-misiones-para-consolidar-liderazgo-laboral-en-el-nea/>
24. <https://www.instagram.com/reel/DlhDTWFvhoc/?hl=es>
25. <https://trabajo.misiones.gob.ar/wp-content/uploads/2020/03/Ley-de-empleo.pdf>
26. <https://elvocerohoy.com/contenido/22634/reforma-laboral-en-marcha-justicia-aplica-ley-bases-en-caso-de-empleo-no-registrado>
27. <https://www.liebertpub.com/doi/10.1177/19475535251380706>
28. <https://ojs2.fch.unicen.edu.ar/ojs-3.1.0/index.php/estudios-ambientales/article/view/2769>
29. <http://www.scielo.cl/pdf/jotmi/v16n3/0718-2724-jotmi-16-03-57.pdf>
30. <http://ediciones.ucsh.cl/ojs/index.php/Perspectivas/article/download/1254/1169>
31. [http://sedici.unlp.edu.ar/bitstream/handle/10915/128099/Documento\\_completo.pdf?sequence=1](http://sedici.unlp.edu.ar/bitstream/handle/10915/128099/Documento_completo.pdf?sequence=1)
32. <http://www.intangiblecapital.org/index.php/ic/article/download/584/469>
33. [http://www.scielo.cl/scielo.php?script=sci\\_arttext&pid=S0250-71612000007800004&lng=en&nrm=iso&tlng=en](http://www.scielo.cl/scielo.php?script=sci_arttext&pid=S0250-71612000007800004&lng=en&nrm=iso&tlng=en)
34. <https://dspace.palermo.edu/ojs/index.php/jcs/article/download/1005/6406>
35. <https://rince.unlam.edu.ar/index.php/rince/article/download/162/158/658>
36. [http://sedici.unlp.edu.ar/bitstream/handle/10915/54371/Documento\\_completo\\_.pdf?sequence=3](http://sedici.unlp.edu.ar/bitstream/handle/10915/54371/Documento_completo_.pdf?sequence=3)

37. <https://www.canal12misiones.com/noticias-de-misiones/economia/desempleo-pais-misiones-tasas-bajas-nea>
38. <https://www.canal12misiones.com/noticias-de-misiones/economia/misiones-provincia-mayor-tasa-de-empleo-nea>
39. <https://www.ipec.misiones.gov.ar/category/sociedad/trabajo-e-ingresos/mercado-laboral/>
40. <https://www.ipec.misiones.gov.ar/informe/empleo-joven-en-misiones-y-aglomerado-posadas3-trimestre-2022/>
41. <https://www.canal12misiones.com/noticias-de-misiones/economia/el-empleo-privado-en-misiones-crece-18-en-junio-y-lidera-la-recuperacion-en-argentina>
42. <https://datos.posadas.gob.ar/wp-content/uploads/2023/08/Estadisticas-Poblacion-de-Pdas-1o-Trim-23.pdf>
43. <https://noticiasdel6.com/mercado-laboral-en-gran-posadas-2do-trimestre-2025-la-tasa-de-desocupacion-alcanzo-el-43/>
44. [https://www.argentina.gob.ar/sites/default/files/misiones\\_infografia\\_2025.pdf](https://www.argentina.gob.ar/sites/default/files/misiones_infografia_2025.pdf)
45. [https://www.argentina.gob.ar/sites/default/files/informe\\_misiones\\_212s.pdf](https://www.argentina.gob.ar/sites/default/files/informe_misiones_212s.pdf)
46. <https://www.instagram.com/p/DLSjveYRoB-/>
47. <https://www.ipec.misiones.gov.ar/sociedad/trabajo-e-ingresos/mercado-laboral/aglomerado-posadas-2trimestre-2025/>
48. <https://www.canal12misiones.com/noticias-de-misiones/locales-2/mercado-laboral>
49. <https://datos.posadas.gob.ar/2024/06/25/mercado-laboral-tasas-generales-primer-trimestre-2024/>
50. <https://misionesonline.net/2025/09/18/desempleo-en-el-pais-egundo-trimestre/>
51. <https://revistas.usc.gal/index.php/rips/article/view/9189>
52. <https://www.semanticscholar.org/paper/b0f2c620f8227827ea0f566873012e9df9080d60>
53. <https://www.unae.edu.py/ojs/index.php/saetauniversitaria/article/view/145>
54. <http://revistas.unne.edu.ar/index.php/dpd/article/view/1207>
55. <https://www.semanticscholar.org/paper/842b8db0ffec5b2587f55a681fa6b1ec31e7c4d0>
56. <https://cerac.unlpam.edu.ar/index.php/pys/article/download/7783/9218>
57. <https://www.semanticscholar.org/paper/f3deddbaf891b075bcd5c3ac8debe87e0942b83a>
58. <https://www.semanticscholar.org/paper/bde560e915516550dbd907c6af7e206f0af1dd4c>
59. <https://www.semanticscholar.org/paper/a106c9a2913cda2608c4425a908387db5b3091b8>
60. <https://www.semanticscholar.org/paper/901f0b5486c95a73d5c9a9f069eee618c3d16a8c>
61. <https://scielo.conicyt.cl/pdf/udecada/v26n48/0718-2236-udecada-26-48-00133.pdf>
62. <https://temasydebates.unr.edu.ar/index.php/tyd/article/download/501/306>
63. <http://revistas.pucp.edu.pe/index.php/economia/article/download/19276/19421/>
64. <https://revistas.ucm.es/index.php/CRLA/article/download/54987/50106>
65. <https://revistas.ucm.es/index.php/REVE/article/download/88653/4564456566776>
66. <https://revistas.uned.es/index.php/empiria/article/download/34496/25595>
67. <https://www.scielo.br/j/soc/a/rDLLpFpzpDHnt6YQ3qzDSkf/?format=pdf&lang=es>
68. <https://saberes.unr.edu.ar/index.php/revista/article/view/181>
69. <http://revistas.up.edu.pe/index.php/apuntes/article/view/1232>

70. <https://laurbedigital.com.ar/noticias/2024/10/02/precariedad-laboral-juvenil-seis-de-cada-diez-jovenes-no-tienen-empleo-formal/>
71. <https://www.aset.org.ar/docs/Longo.pdf>
72. <https://www.aacademica.org/maria.gabriela.mino/3.pdf>
73. <https://misionessalesianas.org/noticias/empleo-juvenil-desarrollo-social-futuro-educacion/>
74. <https://www.ipec.misiones.gov.ar/category/sociedad/trabajo-e-ingresos/empleo-registrado-del-sector-privado/>
75. <https://misionesonline.net/2024/09/08/crece-el-empleo-informal-2/>
76. [https://www.argentina.gob.ar/sites/default/files/2023/03/tendencia\\_en\\_el\\_trabajo\\_juveni.pdf](https://www.argentina.gob.ar/sites/default/files/2023/03/tendencia_en_el_trabajo_juveni.pdf)
77. <https://misionesopina.com.ar/misiones-la-informalidad-laboral-alcanza-al-434-y-golpea-fuerte-en-medio-de-la-crisis/>
78. <https://iconos.flacsoandes.edu.ec/index.php/iconos/article/view/6233/4697>
79. <https://www.ipec.misiones.gov.ar/wp-content/uploads/2025/03/COMUNICADO-N°010-IPEC-Misiones-Mercado-Laboral-4T-2024.pdf>
80. <https://ojs.iade.org.ar/index.php/re/article/download/308/264/1477>
81. <https://trabajo.misiones.gov.ar/wp-content/uploads/2024/10/Ley-de-Promoci-n-de-Empleo-Joven-1.pdf>
82. <https://www.semanticscholar.org/paper/982d4f09486b8346e73ad0010c36efb1c5c916f8>
83. <https://www.semanticscholar.org/paper/31900654e7ca8fd9add7e21697f601999d6778b1>
84. <http://sedici.unlp.edu.ar/handle/10915/160300>
85. <https://eujournal.org/index.php/esj/article/view/15622>
86. <https://eujournal.org/index.php/esj/article/view/15571>
87. <http://sedici.unlp.edu.ar/handle/10915/147981>
88. <https://revistas.cef.udima.es/index.php/rtss/article/view/1132>
89. <https://www.semanticscholar.org/paper/c6e0b382c8ef13a146ba6e629d6bcbffeb5b61a3>
90. <https://www.semanticscholar.org/paper/7af4b94aabd299f08eaf58a734e2015138846506>
91. <https://www.semanticscholar.org/paper/b6cff7ac6a8cd9439bb4c016f881f9e7908cbd01>
92. <https://journal.espe.edu.ec/ojs/index.php/Sigma/article/download/1668/1276>
93. <https://www.revistas.ufg.br/fcs/article/download/63396/36431>
94. [http://sedici.unlp.edu.ar/bitstream/handle/10915/140941/Documento\\_completo.pdf?sequence=1](http://sedici.unlp.edu.ar/bitstream/handle/10915/140941/Documento_completo.pdf?sequence=1)
95. <http://repositori.uji.es/xmlui/bitstream/10234/175064/1/20-Aída, M. Carmen, Eva.pdf>
96. <https://temasydebates.unr.edu.ar/index.php/tyd/article/download/338/203>
97. <http://scielo.iics.una.py/pdf/iics/v19n1/1812-9528-iics-19-01-64.pdf>
98. [https://www.indec.gob.ar/uploads/informesdeprensa/mercado\\_trabajo\\_eph\\_2trim25C42A813B2A.pdf](https://www.indec.gob.ar/uploads/informesdeprensa/mercado_trabajo_eph_2trim25C42A813B2A.pdf)
99. [https://www.argentina.gob.ar/sites/default/files/20.08.04\\_informe\\_mis.pdf](https://www.argentina.gob.ar/sites/default/files/20.08.04_informe_mis.pdf)
100. <https://www.indec.gob.ar/indec/web/Nivel3-Tema-4-31>
101. <https://www.canal12misiones.com/noticias-de-misiones/politica-politica/empleo-joven-misiones>
102. <https://www.ipec.misiones.gov.ar/informe/mercado-de-trabajo-en-el-aglomerado-posadas-2016-2023/>
103. [https://www.indec.gob.ar/uploads/informesdeprensa/mercado\\_trabajo\\_eph\\_1trim254850EDE6DF.pdf](https://www.indec.gob.ar/uploads/informesdeprensa/mercado_trabajo_eph_1trim254850EDE6DF.pdf)

104. <https://www.indec.gob.ar/indec/web/Nivel4-Tema-4-31-58>
105. <https://misionesplural.net/2024/09/07/el-empleo-en-negro-crece-un-56-mas-rapido-y-ya-se-registran-15-trabajadores-en-informales-por-cada-formal/>
106. <https://pmc.ncbi.nlm.nih.gov/articles/PMC12036636/>
107. <https://temasydebates.unr.edu.ar/index.php/tyd/article/download/499/304>
108. <https://revistaseletronicas.pucrs.br/index.php/civitas/article/download/43706/27912>