
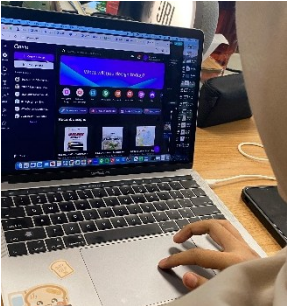






TRANSKIP OBSERVASI

ANALISIS PENGGUNAAN APLIKASI CANVA

Tabel observasi aktifitas penggunaan aplikasi canva sebagai alat aplikasi desain grafis

Hari	Senin
Tanggal	10-3-2025
Waktu	09.30-16.30
Tempat	Ruang Office 2i Kesington Office Tower

No.	Aspek yang diamati	Deskripsi	Kesimpulan
1.	 <p>Aktifitas awal user menggunakan aplikasi canva</p>	User menggunakan perangkat laptop setiap harinya untuk mendesain grafis menggunakan aplikasi Canva sebagai aplikasi utama desain grafis. Adapun user seringkali membuka aplikasi langsung ke halaman Home/Beranda di aplikasi Canva.	Dari hasil observasi yang dilakukan, user menggunakan perangkat laptop untuk mendesain & menghabiskan waktu awal mendesain di halaman Home/Beranda aplikasi Canva dengan persentase 55-74%.
2.	 <p>User menggunakan fitur button "Create a design"</p>	User menggunakan fitur button "Create a design", jika diperlukan untuk membuat desain baru. User terkadang tidak melihat dan kesulitan untuk mencari button "Create Design karena posisi button yang berada di pojok kiri atas Home/Beranda	Dari hasil observasi yang dilakukan, user akan menggunakan fitur button "Create a design" jika ada desain baru yang ingin dibuat dengan persentase 55-74%.
3.	 <p>User melakukan edit desain</p>	User melanjutkan aktifitas edit desain yang sudah dibuat sebelumnya, user menggunakan fitur tools yang disediakan terutama fitur tools position teks untuk keperluan mendesain. User terkadang perlu navigasi lebih untuk menemukan fitur tersebut.	Dari hasil observasi yang dilakukan, user memanfaatkan fitur tools yang disediakan untuk mendukung megedit desain yang dibuat, aktifitas ini dilakukan user dengan persentase 25-54%

4.	 <p>User menggunakan fitur “Pengaturan Layers”</p>	<p>User sering menggunakan fitur “Pengaturan Layers” yang disediakan untuk mengatur posisi layer pada element atau edit text, sesuai dengan kebutuhan dan pengaturan tata letak desain.</p>	<p>Dari hasil observasi yang dilakukan, user memanfaatkan fitur “Pengaturan Layers” untuk mengatur posisi layer pada element atau edit text, aktifitas ini dilakukan user dengan persentase 75-100%</p>
5.	 <p>User menggunakan fitur “Shortcut Edit”</p>	<p>User terkadang menggunakan fitur “Shortcut Edit” yang disediakan untuk efisiensi penggunaan tools secara cepat dan mudah, peletakan fitur berada di pojok kanan bawah yang terkadang sulit untuk ditemukan.</p>	<p>Dari hasil observasi yang dilakukan, user memanfaatkan fitur “Shortcut Edit” untuk efisiensi penggunaan tools secara cepat dan mudah, aktifitas ini dilakukan user dengan persentase 0-24%</p>
6.	 <p>User melakukan aktifitas mendesain grafis</p>	<p>User akan berada dihalaman preview terdahulu, sebelum berada di halaman edit desain dan melakukan aktifitas mendesain yang sudah dibuat sebelumnya. Aktifitas ini seringkali membuat user menghabiskan waktu navigasi dan merasa tidak diperlukan.</p>	<p>Dari hasil observasi yang dilakukan, user seringkali akan melanjutkan desain yang sudah dibuat sebelumnya. Aktifitas ini sering dilakukan user dengan persentase 75-100%</p>