


Comercio electrónico para restaurantes

Un comercio electrónico para
restaurantes



Es una plataforma digital que permite a los restaurantes vender alimentos y bebidas directamente a los clientes en línea. Los clientes pueden navegar por el menú, realizar pedidos y pagar en línea, todo desde sus dispositivos.


Beneficios de una Tienda Online para Restaurantes y Negocios de Comida Locales

1

Pedidos en línea fáciles y convenientes: Los clientes pueden realizar pedidos en línea en cualquier momento y lugar, lo que elimina la necesidad de llamar o visitar el restaurante en persona.

2

Mayor alcance: Una tienda online amplía el alcance del restaurante más allá de su ubicación física, lo que permite llegar a nuevos clientes.



3

Aumento de las ventas: Los pedidos en línea pueden aumentar las ventas al hacer que sea más fácil para los clientes realizar pedidos.

4

Reducción de costes: Las tiendas online pueden reducir los costes operativos al eliminar la necesidad de personal para atender llamadas telefónicas y tomar pedidos en el mostrador.

5

Gestión eficiente de pedidos: Los sistemas automatizados manejan el procesamiento de pedidos, lo que reduce los errores y mejora la precisión.

6

Menús actualizados en tiempo real: Las tiendas online permiten a los restaurantes actualizar sus menús en tiempo real, asegurando que los clientes siempre tengan acceso a la información más reciente.

7

Ofertas y promociones exclusivas: Las tiendas online se pueden utilizar para ofrecer ofertas y promociones exclusivas a los clientes en línea.

8

Recogida y entrega: Las tiendas online pueden ofrecer opciones de recogida y entrega para mayor comodidad del cliente.

9

Servicio personalizado: Las tiendas online pueden recopilar datos de los clientes para ofrecer experiencias personalizadas, como recomendaciones de comidas y ofertas específicas.

10

Análisis de datos: Las tiendas online proporcionan valiosos datos sobre los hábitos de pedido de los clientes, lo que ayuda a los restaurantes a mejorar sus ofertas y estrategias de marketing.



Para crear un comercio electrónico se necesitan los siguientes requisitos:


Requisitos Técnicos:




Dominio: El nombre de dominio de la tienda online, por ejemplo, www.mirestaurante.com



Alojamiento web: Un servidor para almacenar los archivos y la base de datos de la tienda online.



Plataforma de comercio electrónico: Un software que proporciona las funcionalidades básicas de la tienda online, como la gestión de productos, el procesamiento de pedidos y la pasarela de pago.



Requisitos de Diseño y Contenido:



Diseño: Un diseño atractivo y fácil de usar para la tienda online.




Imágenes de alta calidad: Fotografías profesionales de los platos y el interior del restaurante (opcional).





Descripciones de productos:
Descripciones detalladas y precisas de los platos del menú.


Información del restaurante: Horario de apertura, información de contacto y ubicación.




Requisitos Funcionales:




Menú en línea: Un menú completo y actualizado que permita a los clientes navegar y realizar pedidos fácilmente.




Procesamiento de pedidos: Un sistema para procesar y gestionar los pedidos en línea, incluyendo la confirmación, el seguimiento y la notificación.




Pasarela de pago: Una pasarela de pago segura para procesar transacciones de tarjetas de crédito y otros métodos de pago en línea.




Optimización para dispositivos móviles: La tienda online debe ser compatible con dispositivos móviles para garantizar una experiencia de usuario óptima.




Funcionalidades necesarias de un comercio electrónico




Catálogo de productos: Una lista de todos los productos disponibles para su compra, con descripciones detalladas, imágenes y precios.




Carrito de la compra: Un lugar donde los clientes pueden almacenar temporalmente los productos que desean comprar.



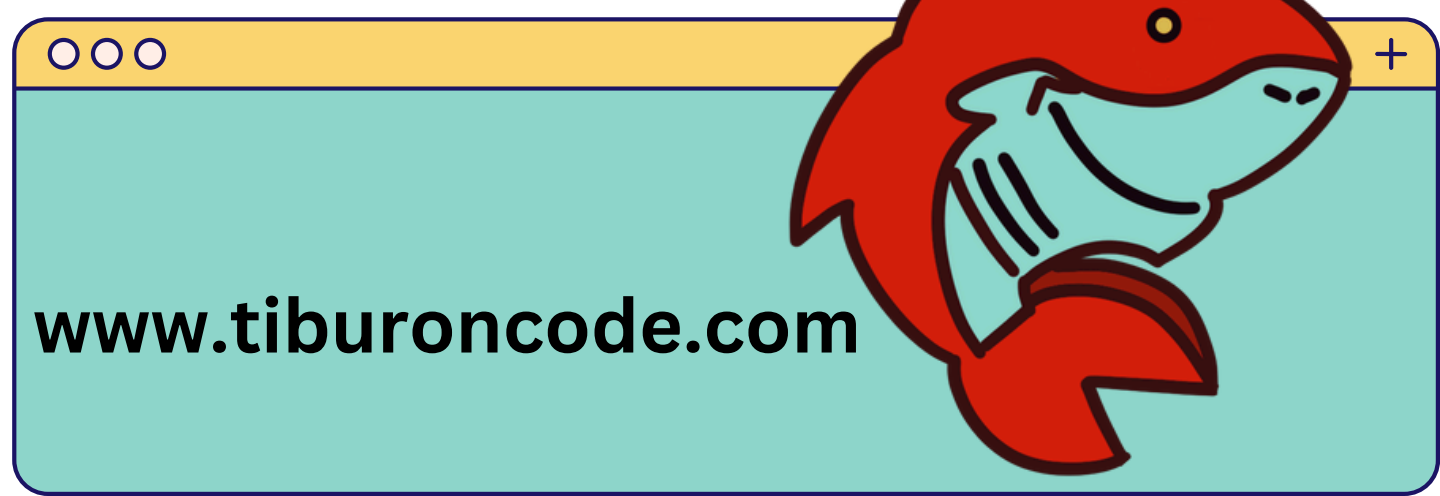
Procesamiento de pedidos: Un sistema para procesar y gestionar los pedidos de los clientes, incluyendo la confirmación, el seguimiento y la notificación.




Pasarela de pago: Una pasarela de pago segura para procesar transacciones de tarjetas de crédito y otros métodos de pago en línea.




Creación de cuentas: La posibilidad de que los clientes creen cuentas para almacenar información de envío y facturación, rastrear pedidos y ver el historial de compras.







Búsqueda y filtrado: Funciones que permiten a los clientes buscar y filtrar productos por categorías, precio, disponibilidad, etc.




Soporte al cliente: Información de contacto y recursos para ayudar a los clientes con preguntas o problemas.




Optimización para dispositivos móviles: La tienda online debe ser compatible con dispositivos móviles para garantizar una experiencia de usuario óptima.




Certificado SSL: Un certificado SSL para cifrar datos confidenciales, como la información de pago del cliente.




Integraciones: Integraciones con sistemas de terceros, como pasarelas de pago.







Gestión de inventario: Un sistema para rastrear los niveles de inventario y actualizar la disponibilidad del producto en tiempo real.




Gestión de pedidos: Un panel para que los administradores de la tienda vean, procesen y gestionen los pedidos de los clientes.



Gestión de clientes: Un sistema para almacenar y administrar información del cliente, como direcciones de envío, historial de pedidos y preferencias.




Analíticas: Herramientas para rastrear y analizar el tráfico de la tienda online, las tasas de conversión y otros indicadores clave de rendimiento (KPI).



Para estimar el presupuesto de una tienda online, considera los siguientes factores:

Costes de Funcionamiento:




Alojamiento web: El coste del alojamiento de la tienda online en un servidor.




Dominio: El coste del registro del nombre de dominio de la tienda online.




Pasarela de pago: Las tarifas por procesar transacciones de tarjetas de crédito y otros métodos de pago en línea.




Mantenimiento: El coste del mantenimiento continuo de la tienda online, incluidas las actualizaciones, las copias de seguridad y la resolución de problemas.



Estimación del Presupuesto:




Para estimar el presupuesto, considera el alcance y la complejidad de tu tienda online. Si tienes una pequeña tienda con un número limitado de productos y funcionalidades básicas, puedes esperar gastar entre 1500 y 5000 dólares. Para tiendas más grandes o complejas, el presupuesto puede oscilar entre 5000 y 50000 dólares o más.




<Contrata un programador/>

Contratar un programador para crear una tienda en línea ofrece ventajas significativas sobre el uso de plataformas de comercio electrónico. Los programadores pueden diseñar

personalizadas que se adaptan a las necesidades comerciales específicas, integrándose perfectamente con sistemas de CRM y gestión de inventario. Ofrecen flexibilidad y control total sobre la apariencia, la funcionalidad y las opciones de pago, lo que permite a los negocios diferenciarse en un mercado competitivo.




<Ventajas al contratar un programador/>




Personalización: Un programador puede crear una tienda online completamente personalizada que se adapte a tus necesidades y requisitos específicos. Puedes tener un diseño único, funcionalidades personalizadas y una experiencia de usuario adaptada a tu marca.



Flexibilidad: Un programador te brinda flexibilidad ilimitada para modificar y ampliar tu tienda online en el futuro. Puedes agregar nuevas funciones, integrar con otros sistemas y realizar cambios a medida que tu negocio crezca.






Escalabilidad: Una tienda online desarrollada por un programador puede escalarse fácilmente para manejar un gran volumen de tráfico y pedidos. Esto es crucial para empresas que anticipan un rápido crecimiento o que venden productos de alto valor.



Seguridad: Un programador puede implementar medidas de seguridad personalizadas para proteger tu tienda online y los datos de tus clientes. Esto es especialmente importante para empresas que manejan información confidencial o procesan transacciones de alto valor.






Propiedad: Cuando contratas a un programador, eres el único propietario de tu tienda online. No estás sujeto a las limitaciones o tarifas de las plataformas de comercio electrónico.



Soporte: Si bien las plataformas de comercio electrónico ofrecen soporte, puede ser genérico y limitado. Contratar a un programador te brinda acceso a soporte personalizado y asistencia técnica continua.

Además, contratar a un programador puede ser más rentable a largo plazo, especialmente para tiendas online complejas o de gran volumen. Las plataformas de comercio electrónico suelen cobrar tarifas mensuales o comisiones por transacción, que pueden acumularse con el tiempo.



Los siguientes factores influyen en el coste de contratar a un programador para crear la tienda online de tu negocio:



Complejidad y Alcance: El coste aumentará con la complejidad y el alcance de tu tienda online. Funciones como la personalización avanzada, las integraciones y el procesamiento de pagos complejos requerirán más tiempo y esfuerzo de desarrollo.




Experiencia del Programador: Los programadores con más experiencia y habilidades suelen cobrar tarifas más altas. La experiencia en plataformas de comercio electrónico específicas y tecnologías relevantes también influye en el coste.



Ubicación: Las tarifas de los programadores varían según su ubicación. Los programadores en áreas de alto coste de vida suelen cobrar más que aquellos en áreas con costes de vida más bajos.



Plazos: Los proyectos con plazos ajustados suelen requerir tarifas más altas, ya que los programadores deben trabajar horas extras o contratar ayuda adicional para cumplir con el plazo.





Mantenimiento y Soporte Continuo: El coste puede incluir el mantenimiento y el soporte continuo del lanzamiento de la tienda online. Esto garantiza que tu tienda funcione sin problemas y reciba actualizaciones y mejoras de seguridad.




El uso de plantillas o diseños preexistentes puede reducir el coste, ya que el programador no necesita crear el diseño desde cero. Sin embargo, si el cliente desea un diseño único y altamente personalizado, esto requerirá más tiempo y esfuerzo de diseño y desarrollo, lo que aumentará el coste.



El nivel de personalización requerido también influye en el coste. Por ejemplo, cambios menores en el diseño, como ajustar los colores o las fuentes, pueden costar menos que revisiones importantes en el diseño o la creación de elementos de diseño completamente nuevos.

En general, cuanto mayor sea el grado de personalización deseado por el cliente, mayor será el coste de desarrollo de la tienda online. Es importante discutir los requisitos de diseño específicos con el programador para obtener una estimación precisa del coste.



Después de considerar todos estos factores aún se puede estimar con más detalle tu presupuesto si respondes estas preguntas.


¿Que tipo de productos o servicios venderás en tu tienda online?

¿Cuántos productos o servicios aproximadamente piensas incluir en tu tienda online?

¿Ya cuentas con un nombre de dominio?

¿Ya tienes un logo?

¿Prefieres usar un diseño creado por el programador y solo adaptarlo para tú sitio web cómo sería cambiar colores y adaptarlas a los colores de tu negocio o prefieres un diseño personalizado?



¿Quieres integrar herramientas de marketing digital como SEO, Google Analytics?

¿Necesitas soporte técnico o mantenimiento continuo después de la entrega del proyecto?

Una vez que tenga una mejor comprensión de tus necesidades, se podrá comenzar a crear un presupuesto detallado de tu tienda online,

Recuerda que el presupuesto es solo una estimación, el precio final puede variar dependiendo de la complejidad del proyecto y de los cambios que se realicen durante el desarrollo y una vez que tengas las respuestas de las preguntas anteriores se podrá establecer un cronograma claro Para el proyecto y que definamos claramente los entregables y las expectativas.

