



# Верховний Суд

Секретаріат Касаційного адміністративного суду

Управління забезпечення  
автоматизованого документообігу суду

**Відділ забезпечення функціонування автоматизованої системи  
та електронного суду**

## Статистичні показники

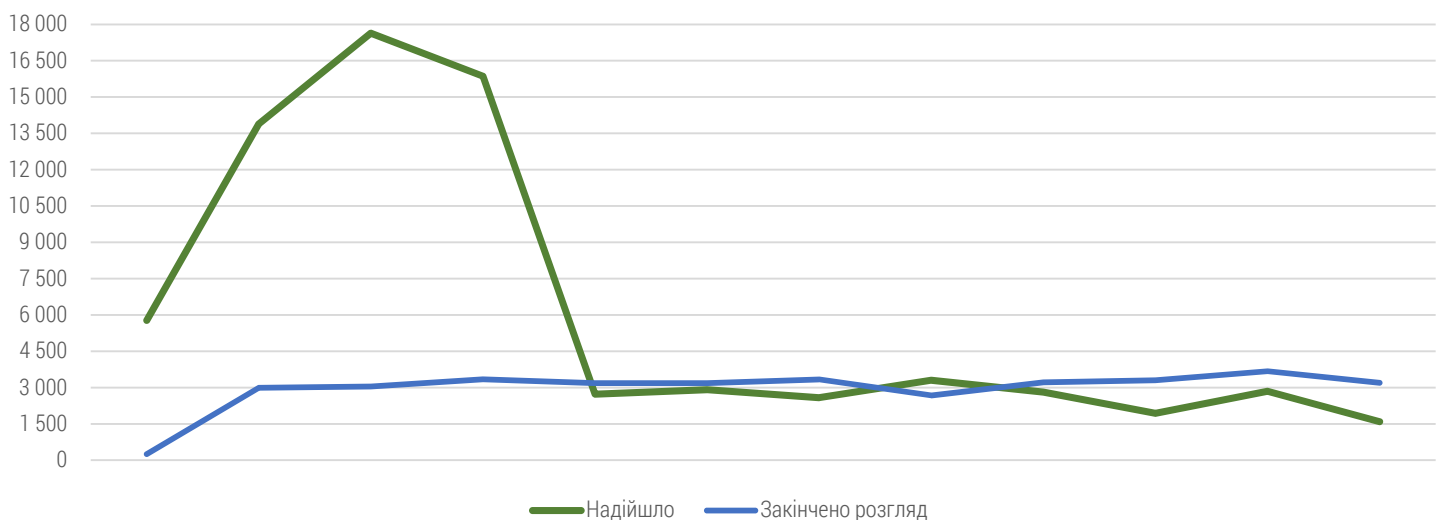
роботи з процесуальними документами  
у Касаційному адміністративному суді

Період з 15.12.2017 по 30.11.2018

	Надійшло	Закінчено розгляд	На розгляді
Всього	<b>73 868</b>	<b>36 270</b>	<b>37 598</b>
За тиждень	494	868	-374
Подано до Суду	31 490	21 092 <b>67%</b>	10 398 <b>33%</b>
Передано з ВСУ / ВАСУ	42 378	15 178 <b>36%</b>	27 200 <b>64%</b>

Показники не включають документи з індексом - "3i"

Графічне відображення переданих на розгляд суддів судових справ  
та справ у яких закінчено розгляд [ місяць ]



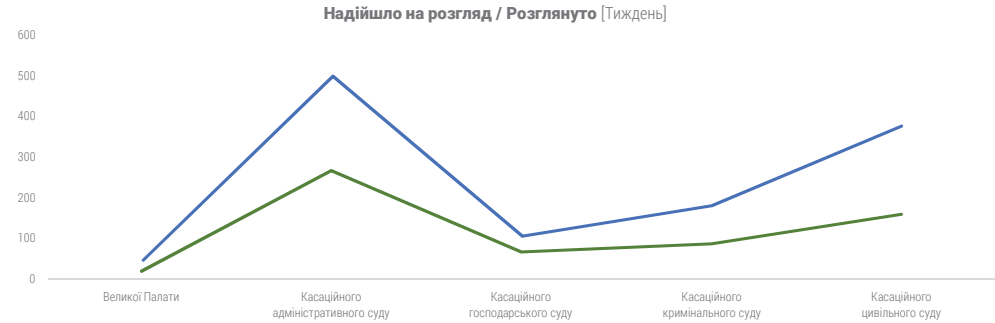
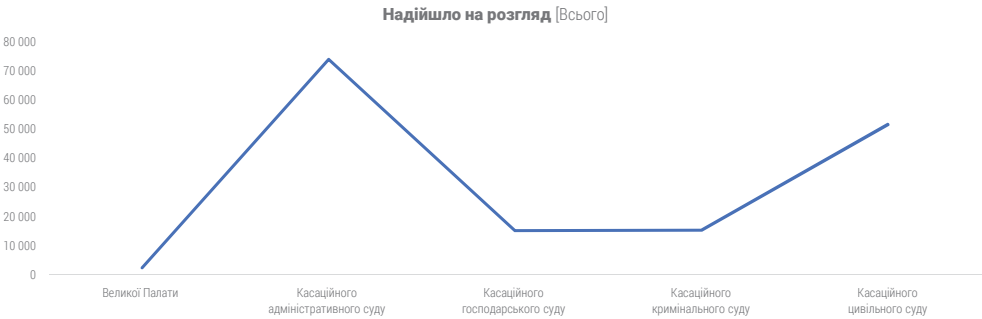
Оперативний статистичний звіт про рух процесуальних звернень і справ у Верховному Суді

період з 15.12.2017 по 30.11.2018

Найменування респондентів	Перебувало на розгляді (усього), з них:	не розглянуто на початок періоду	надійшло на розгляд (усього), з них:	нових	Залишено без руху	Відкрито провадження	Призначено до розгляду
	1	2	3	4	5	6	7
Верховний Суд у складі:	156 967	0	156 967	79 554	21 692	46 681	28 044
Великої Палати	2 411	0	2 411	2 240	207	1 820	155
Касаційного адміністративного суду	73 989	0	73 989	31 549	13 386	16 844	17 037
Касаційного господарського суду	15 123	0	15 123	11 420	3 004	8 638	0
Касаційного кримінального суду	15 324	0	15 324	11 886	3 599	4 470	5 750
Касаційного цивільного суду	51 646	0	51 646	23 985	1 496	14 909	5 102

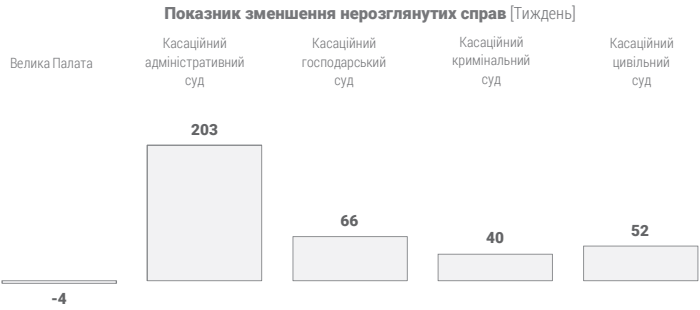
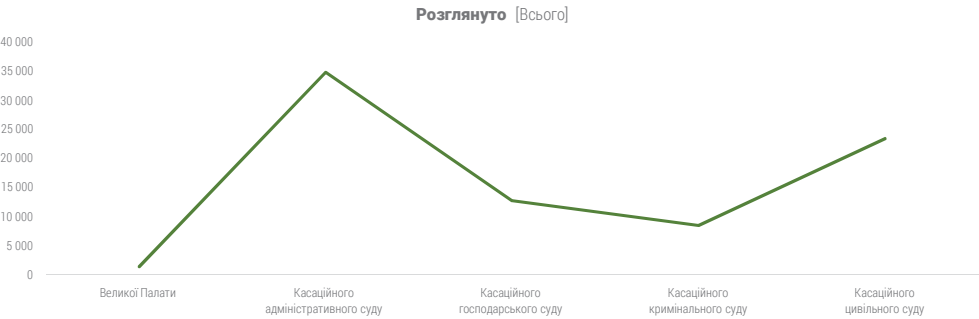
упродовж останнього тижня [ 26.11.2018-30.11.2018 ]

Верховний Суд у складі:	76 250	75 080	1 170	1 170	239	380	503
Великої Палати	850	803	47	47	0	22	7
Касаційного адміністративного суду	37 895	37 396	499	499	113	176	324
Касаційного господарського суду	2 341	2 235	106	106	11	46	0
Касаційного кримінального суду	7 024	6 843	181	181	55	32	90
Касаційного цивільного суду	28 179	27 803	376	376	60	104	82



Надійшло до Великої Палати з касаційних судів/ передано касаційними судами до Великої Палати	Повернуто Великою Палатою до касаційних судів/ отримано касаційними судами	Розглянуто всього (11 + 12 + 13 + 14 + інші рішення)	Повернуто	Залишено без розгляду	Відмовлено у відкритті провадження	Розглянуто по суті/ закрито провадження/ ухвалено інші рішення у справі	Не розглянуто на кінець періоду
8	9	10	11	12	13	14	15
1 560	179	80 936	17 429	40	19 830	43 637	74 723
1 526	109	1 405	199	0	126	1 080	807
810	0	34 869	9 808	2	9 407	15 652	37 193
250	38	12 742	2 140	0	2 074	8 528	2 169
16	4	8 509	2 257	25	2 314	3 913	6 803
484	28	23 411	3 025	13	5 909	14 464	27 751

32	2	1 534	243	1	365	925	74 723
39	1	42	0	0	1	41	807
8	0	694	136	0	180	378	37 193
6	1	167	15	0	18	134	2 169
1	0	220	46	1	45	128	6 803
17	0	411	46	0	121	244	27 751



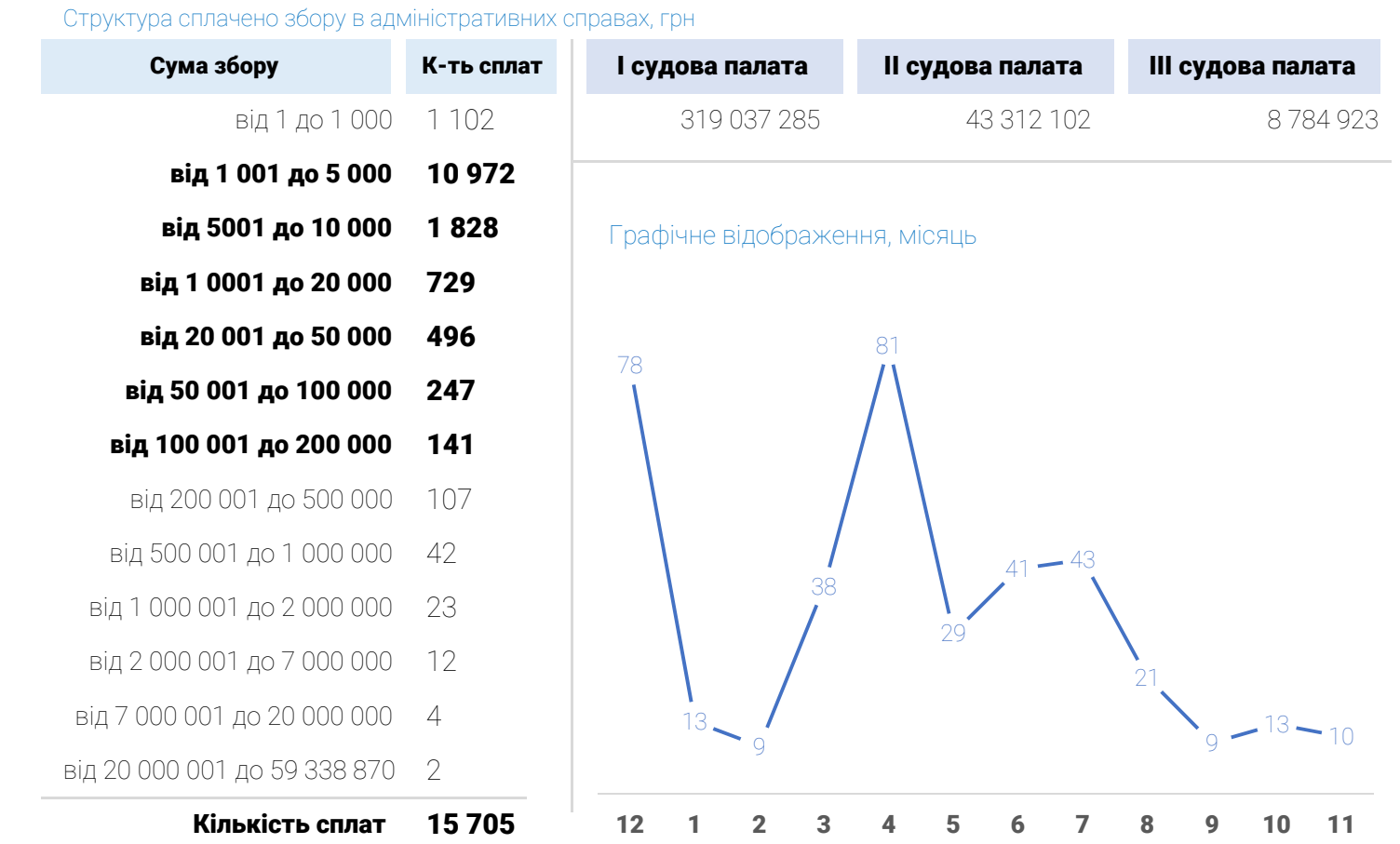
# Показники сплати судового збору

Інформація станом на 29.11.2018

за тиждень

Сплачено на рахунок Верховного Суду *	625 050 695	5 883 884
Всього коштів судового збору на рахунку	593 323 493 95%	4 580 214

Орієнтовно		
Справлено за подання процесуальних документів в адміністративних справах *	371 134 310 63%	2 160 342



Орієнтовно		
Справлено за подання процесуальних документів в справах інших юрисдикцій	222 189 183 37%	2 419 872
Повернуто коштів судового збору заявникам	31 727 202 5%	1 303 671

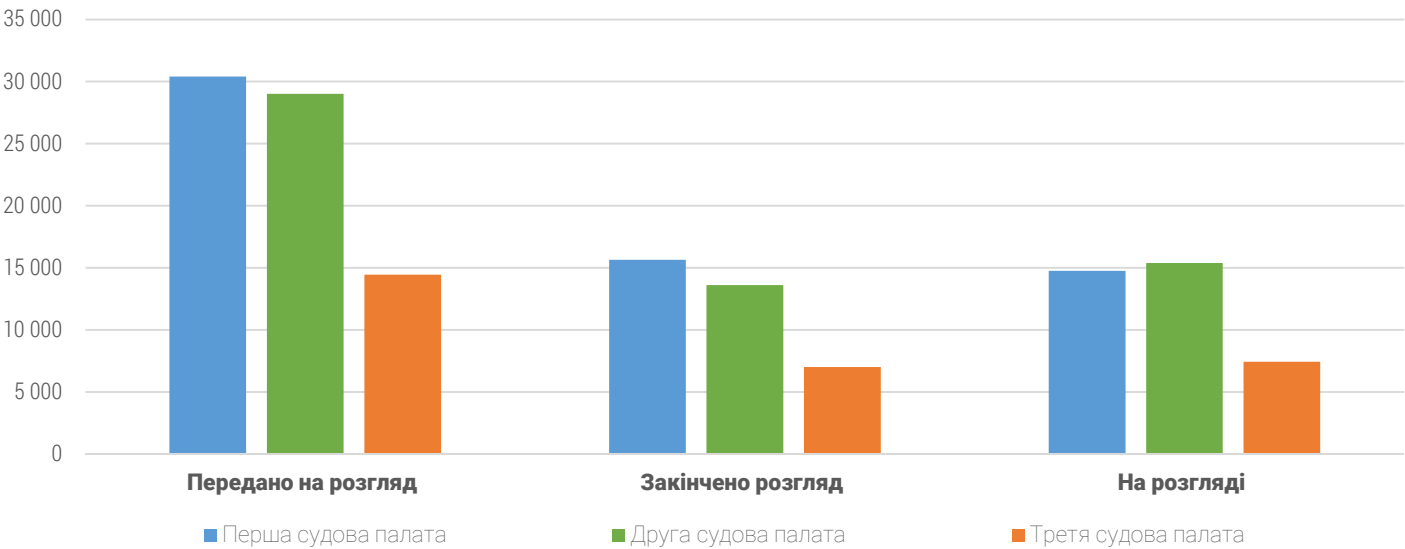
\* Показник включає кошти сплачені на рахунок Вищого адміністративного суду України в період з 13 по 22 грудня 2017 року  
Підготовлено за даними автоматизованої системи: "Реєстр підтверджень оплат із Казначейства"

# Показники надходження та розгляду адміністративних справ

## Загальні показники

Судова палата	Передано на розгляд		Закінчено розгляд		На розгляді	
	Кількість	Середнє	Кількість	Середнє	Кількість	Середнє
з розгляду справ щодо податків, зборів та інших обов'язкових платежів	30 406	3 378	15 645	1 738	14 761	1 640
з розгляду справ щодо захисту соціальних прав	29 007	3 223	13 614	1 513	15 393	1 710
з розгляду справ щодо виборчого процесу та референдуму, а також захисту політичних прав громадян	14 455	2 065	7 011	1 002	7 444	1 063
Всього	73 868		36 270		37 598	

## Графічне відображення показників



**Середнє** - показник обраховується з розрахунку кількості суддів у відповідній палаті

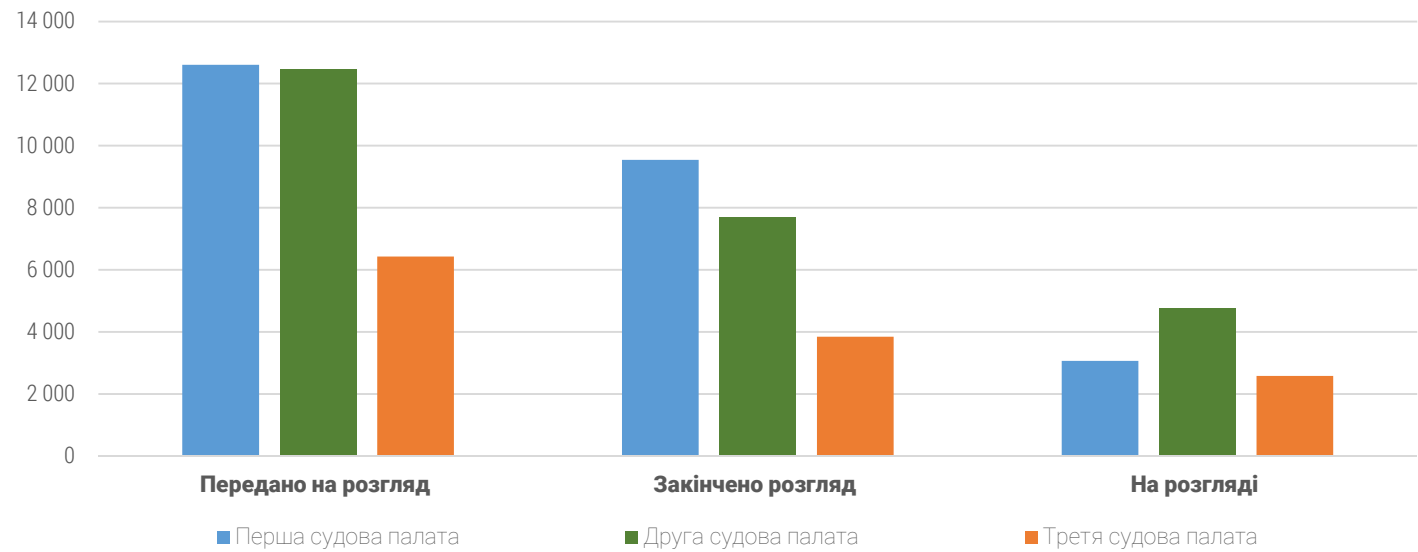
**Закінчено розгляд** - справи у яких постановлено судові рішення, яким закінчено розгляд: повернуто, закрито провадження, відмовлено у відкритті, розглянуто по суті

# Показники надходження та розгляду адміністративних справ

Показники щодо справ поданих безпосередньо до Касаційного адміністративного суду

Судова палата	Передано на розгляд		Закінчено розгляд		На розгляді	
	Кількість	Середнє	Кількість	Середнє	Кількість	Середнє
з розгляду справ щодо податків, зборів та інших обов'язкових платежів	12 606	1 401	9 540	1 060	3 066	341
з розгляду справ щодо захисту соціальних прав	12 455	1 384	7 705	856	4 750	528
з розгляду справ щодо виборчого процесу та референдуму, а також захисту політичних прав громадян	6 429	918	3 847	550	2 582	369
Всього	31 490		21 092		10 398	

Графічне відображення показників



**Середнє** - показник обраховується з розрахунку кількості суддів у відповідній палаті

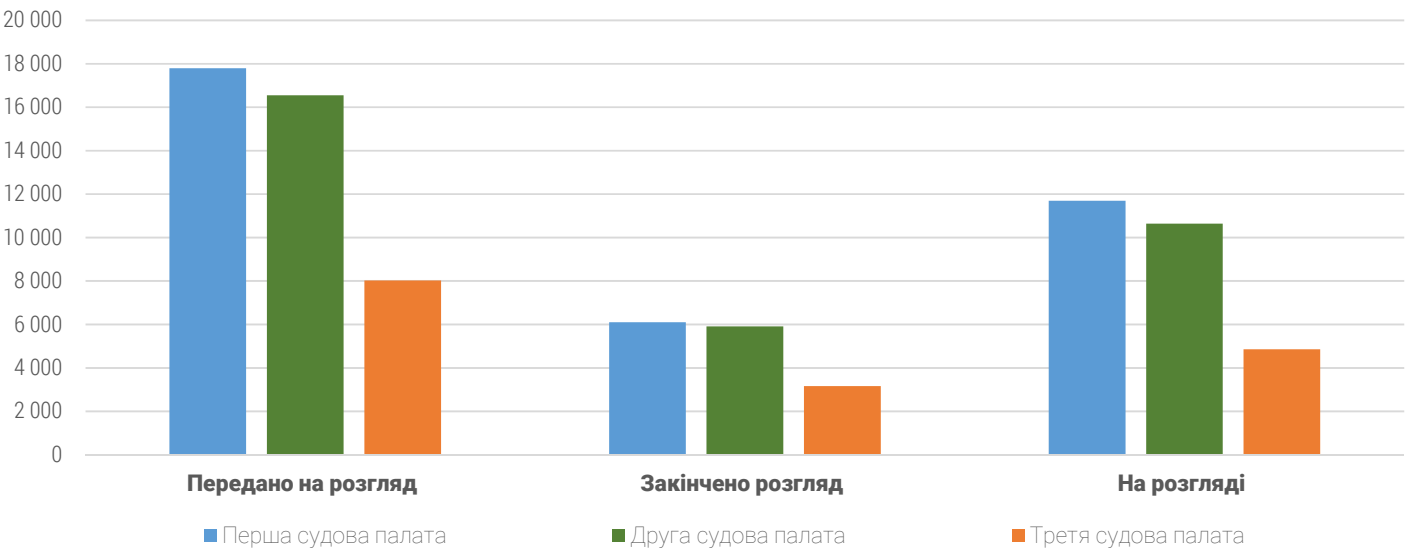
**Закінчено розгляд** - справи, у яких постановлено судове рішення, яким закінчено розгляд: повернуто, закрито провадження, відмовлено у відкритті, розглянуто по суті

# Показники надходження та розгляду адміністративних справ

Показники щодо справ переданих з Верховного Суду України та Вищого адміністративного суду України

Судова палата	Передано на розгляд		Закінчено розгляд		На розгляді	
	Кількість	Середнє	Кількість	Середнє	Кількість	Середнє
з розгляду справ щодо податків, зборів та інших обов’язкових платежів	17 800	1 978	6 105	678	11 695	1 299
з розгляду справ щодо захисту соціальних прав	16 552	1 839	5 909	657	10 643	1 183
з розгляду справ щодо виборчого процесу та референдуму, а також захисту політичних прав громадян	8 026	1 147	3 164	452	4 862	695
Всього	42 378		15 178		27 200	

Графічне відображення показників



**Середнє** - показник обраховується з розрахунку кількості суддів у відповідній палаті

**Закінчено розгляд** - справи, у яких постановлено судове рішення, яким закінчено розгляд: повернуто, закрито провадження, відмовлено у відкритті, розглянуто по суті

# Показники надходження та розгляду адміністративних справ

Загальні показники

Судова палата	Суддя	Передано		Закінчено розгляд		На розгляді <small>[за цим стовпчиком виконано сортування]</small>		Дні, коли не здійснювався розподіл
з розгляду справ щодо податків, зборів та інших обов'язкових платежів	1 Ханова Р.Ф.	3 836	12,6%	2 819	18,0%	1 017	6,9%	26
	Олендер І.Я.	3 186	10,5%	1 729	11,1%	1 457	9,9%	37
	3 Гончарова І.А.	3 259	10,7%	1 697	10,8%	1 562	10,6%	33
	Пасічник С.С.	3 308	10,9%	1 634	10,4%	1 674	11,3%	40
	5 Шипуліна Т.М.	3 443	11,3%	1 764	11,3%	1 679	11,4%	39
	Юрченко В.П.	3 319	10,9%	1 580	10,1%	1 739	11,8%	40
	7 Васильєва І.А.	3 334	11,0%	1 526	9,8%	1 808	12,2%	39
	Хохуляк В.В.	3 346	11,0%	1 486	9,5%	1 860	12,6%	43
	9 Бившева Л.І.	3 375	11,1%	1 410	9,0%	1 965	13,3%	41
з розгляду справ щодо захисту соціальних прав	1 Мороз Л.Л.	2 967	10,2%	1 519	11,2%	1 448	9,8%	64
	Анцупова Т.О.	2 950	10,2%	1 435	10,5%	1 515	10,3%	57
	3 Берназюк Я.О.	3 312	11,4%	1 764	13,0%	1 548	10,5%	33
	Бучик А.Ю.	3 271	11,3%	1 638	12,0%	1 633	11,1%	48
	5 Гімон М.М.	3 052	10,5%	1 392	10,2%	1 660	11,2%	55
	Коваленко Н.В.	3 320	11,4%	1 622	11,9%	1 698	11,5%	35
	7 Кравчук В.М.	3 265	11,3%	1 394	10,2%	1 871	12,7%	45
	Стародуб О.П.	3 308	11,4%	1 382	10,2%	1 926	13,0%	38
	9 Гриців М.І.	3 562	12,3%	1 468	10,8%	2 094	14,2%	25
з розгляду справ щодо виборчого процесу та референдуму, а також захисту політичних прав громадян	1 Стрелець Т.Г.	1 855	12,8%	1 043	14,9%	812	10,9%	37
	Данилевич Н.А.	1 887	13,1%	940	13,4%	947	12,7%	49
	3 Смокович М.І.	2 760	19,1%	1 727	24,6%	1 033	13,9%	20
	Желтобрюх І.Л.	1 999	13,8%	923	13,2%	1 076	14,5%	48
	5 Шарапа В.М.	1 873	13,0%	774	11,0%	1 099	14,8%	50
	Білоус О.В.	2 050	14,2%	822	11,7%	1 228	16,5%	35
	7 Бевзенко В.М.	2 031	14,1%	782	11,2%	1 249	16,8%	35

# Показники надходження та розгляду адміністративних справ

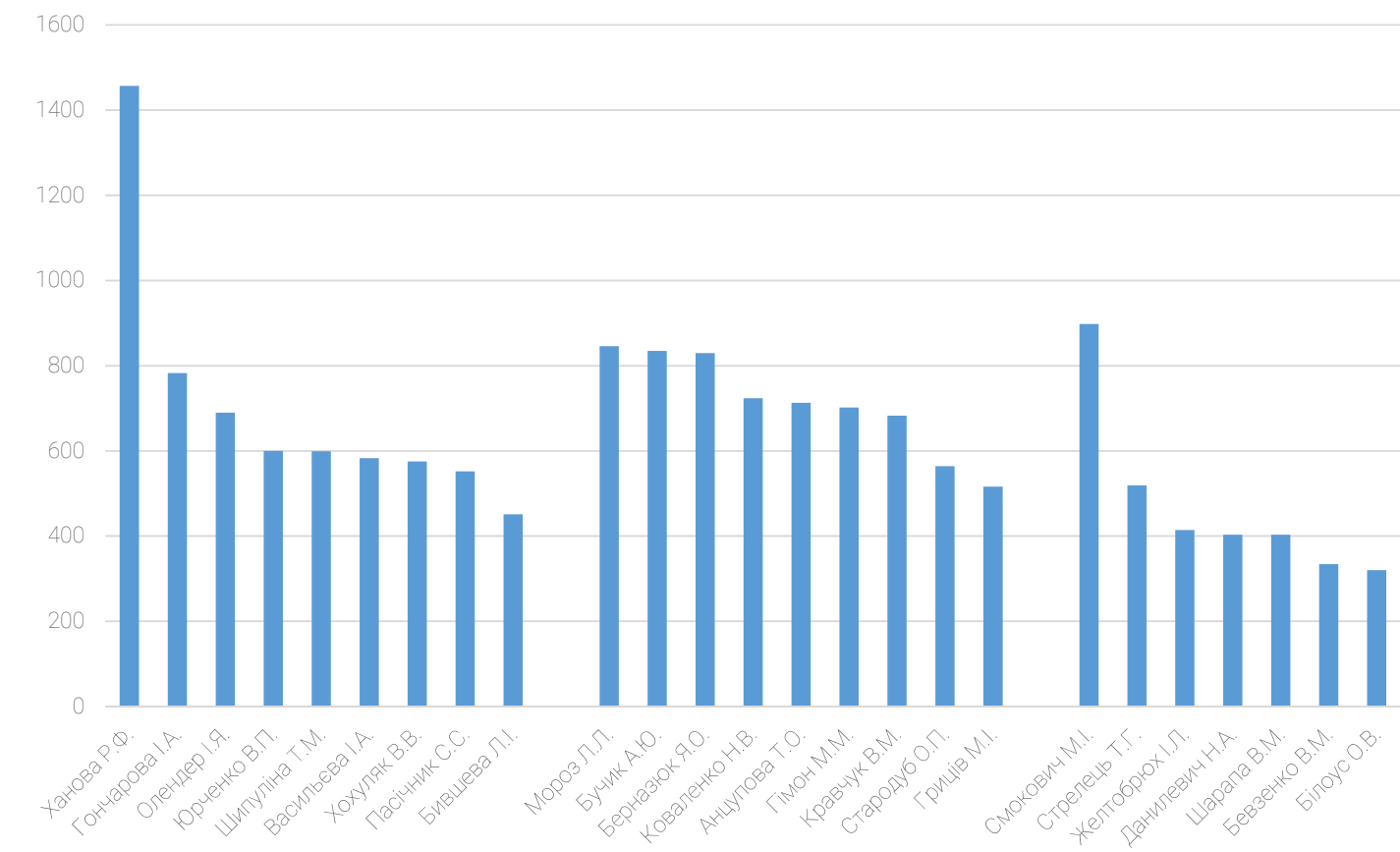
Показники за видом надходження

Судова палата	Суддя	Подано до КАС				Передано з ВСУ та ВАСУ			
		Передано	Закінчено розгляд	На розгляді		Передано	Закінчено розгляд	На розгляді	
з розгляду справ щодо податків, зборів та інших обов'язкових платежів	1 Ханова Р.Ф.	1 597	1 525	72	5%	2 239	1 294	945	42%
	2 Шипуліна Т.М.	1 385	1 047	338	24%	2 058	717	1 341	65%
	3 Пасічник С.С.	1 342	973	369	27%	1 966	661	1 305	66%
	4 Хохуляк В.В.	1 307	825	482	37%	2 039	661	1 378	68%
	5 Юрченко В.П.	1 339	928	411	31%	1 980	652	1 328	67%
	6 Васильєва І.А.	1 342	921	421	31%	1 992	605	1 387	70%
	7 Бившева Л.І.	1 318	864	454	34%	2 057	546	1 511	73%
	8 Олендер І.Я.	1 446	1 242	204	14%	1 740	487	1 253	72%
	9 Гончарова І.А.	1 530	1 215	315	21%	1 729	482	1 247	72%
з розгляду справ щодо захисту соціальних прав	1 Мороз Л.Л.	1 063	640	423	40%	1 904	879	1 025	54%
	2 Бучик А.Ю.	1 373	849	524	38%	1 898	789	1 109	58%
	3 Берназюк Я.О.	1 407	1 059	348	25%	1 905	705	1 200	63%
	4 Коваленко Н.В.	1 408	949	459	33%	1 912	673	1 239	65%
	5 Гімон М.М.	1 181	772	409	35%	1 871	620	1 251	67%
	6 Стародуб О.П.	1 473	771	702	48%	1 835	611	1 224	67%
	7 Кравчук В.М.	1 442	815	627	43%	1 823	579	1 244	68%
	8 Анцупова Т.О.	1 449	893	556	38%	1 501	542	959	64%
	9 Гриців М.І.	1 659	957	702	42%	1 903	511	1 392	73%
з розгляду справ щодо виборчого процесу та референдуму, а також захисту політичних прав громадян	1 Смокович М.І.	1 353	890	463	34%	1 407	837	570	41%
	2 Стрелець Т.Г.	1 027	553	474	46%	828	490	338	41%
	3 Желтобрюх І.Л.	909	508	401	44%	1 090	415	675	62%
	4 Шарапа В.М.	693	385	308	44%	1 180	389	791	67%
	5 Данилевич Н.А.	719	574	145	20%	1 168	366	802	69%
	6 Білоус О.В.	898	484	414	46%	1 152	338	814	71%
	7 Бевзенко В.М.	830	453	377	45%	1 201	329	872	73%

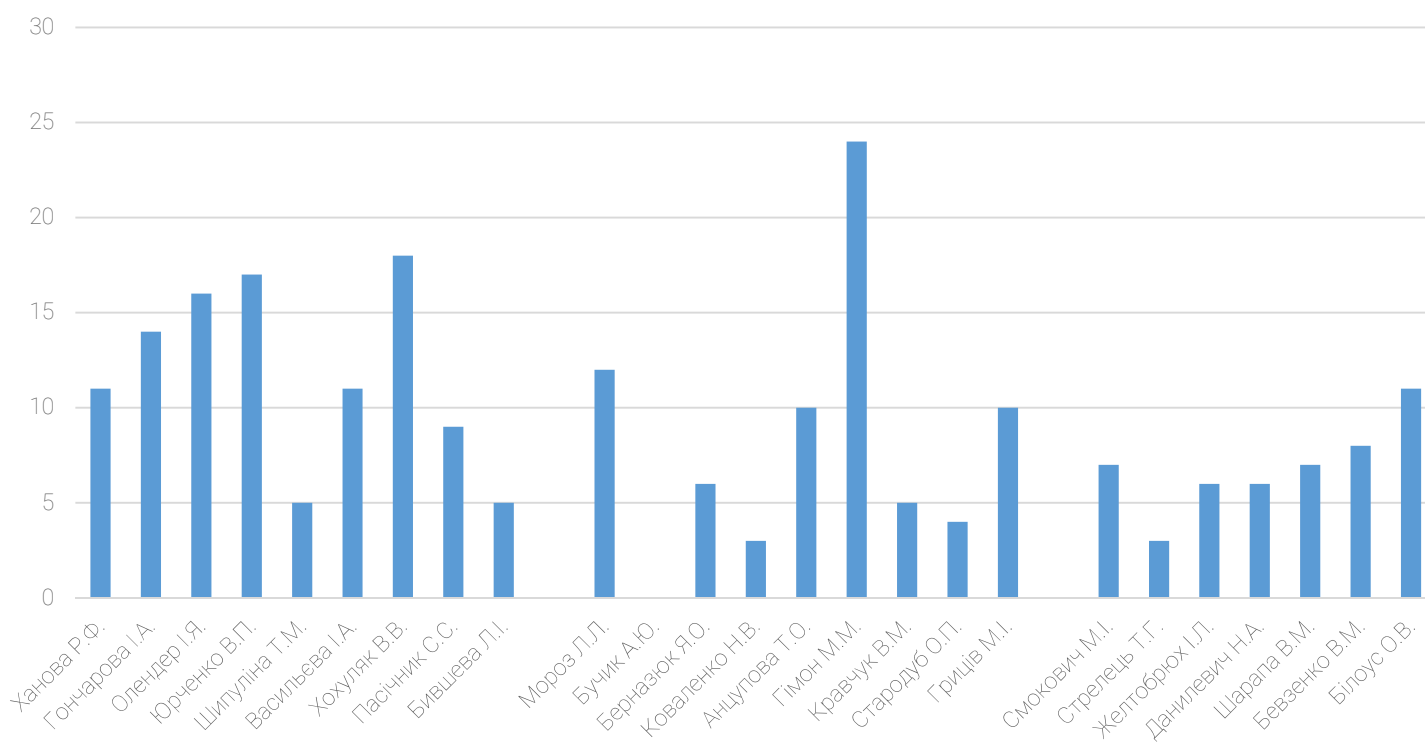


# Показники призначення справ до розгляду

Графічне відображення показників призначення



Графічне відображення показників запланованих засідань



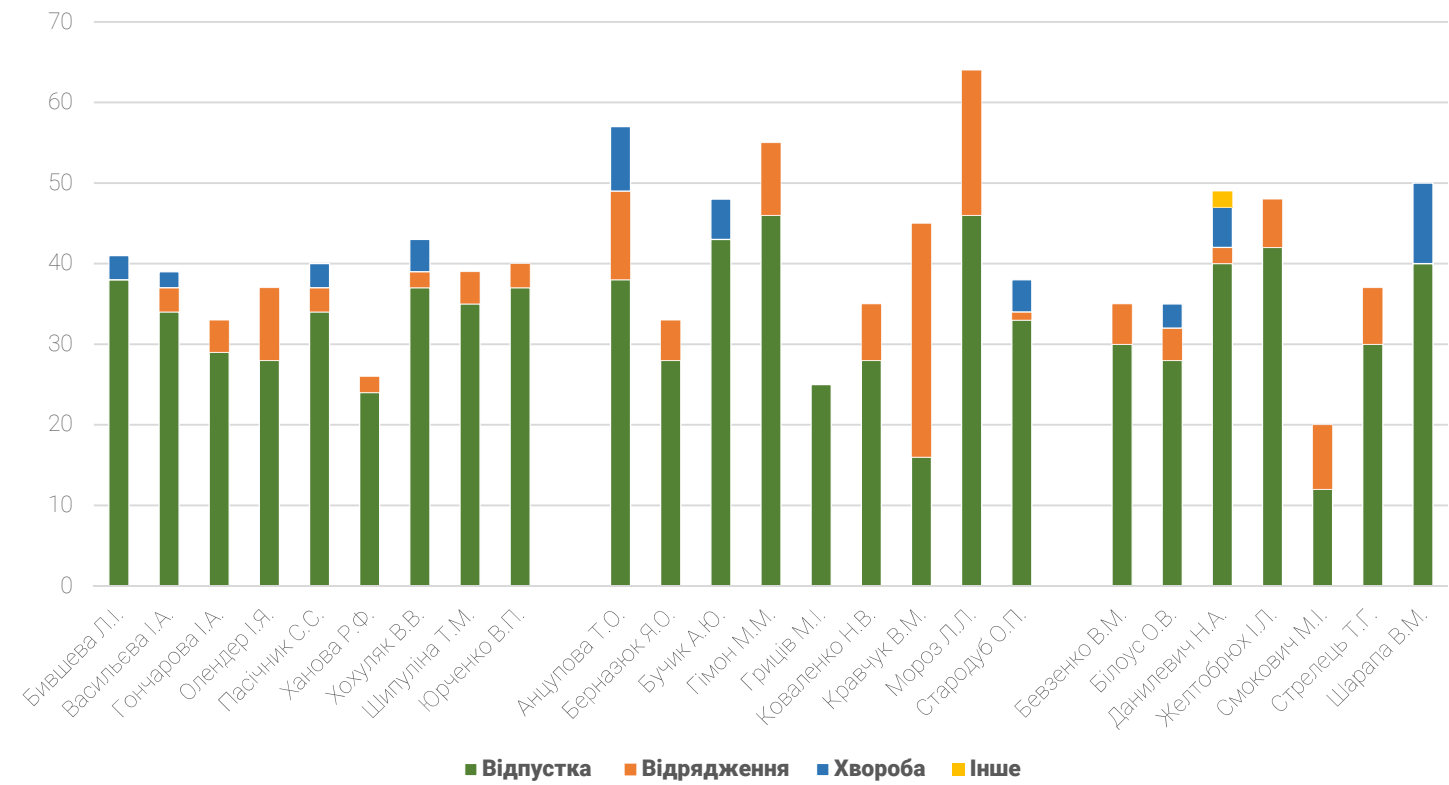
# Показники призначення справ до розгляду

Загальні показники

Судова палата	Суддя	Разом	Заплановано засідань	Місяць									
				6	7	8	9	10	11	12	1	2	3
з розгляду справ щодо податків, зборів та інших обов'язкових платежів	1 Ханова Р.Ф.	1 457	11	164	66	184	129	204	136	11			
	Гончарова І.А.	783	14	77	39	79	61	87	93	14			
	3 Олендер І.Я.	690	16	74	27	70	60	86	85	14			
	Юрченко В.П.	600	17	79		75	29	53	72	15	2		
	5 Шипуліна Т.М.	599	5	42	31	85	92	27	83	5			
	Васильєва І.А.	583	11	99		106	21	54	83	7	3	1	
	7 Хохуляк В.В.	575	18	67		88	32	84	77	18			
	Пасічник С.С.	552	9	47		93	15	69	65	9			
	9 Бившева Л.І.	451	5	35	26	71	35	35	66	5			
з розгляду справ щодо захисту соціальних прав	1 Мороз Л.Л.	846	12	131	102	1	87	104	60	9	3		
	Бучик А.Ю.	835		112	128		87	90	8				
	3 Берназюк Я.О.	830	6	91	86	112	69	120	59	6			
	Коваленко Н.В.	724	3	57	51	61	74	70	106	2	1		
	5 Анцупова Т.О.	713	10	26	58	77	85	90	76	10			
	Гімон М.М.	702	24	98	140	2	38	105	63	21	3		
	7 Кравчук В.М.	683	5	58	4	95	79	100	66	2	3		
	Стародуб О.П.	564	4	88	25	71	70	59	12	3	1		
	9 Гриців М.І.	516	10	40	21	62	57	43	87	9	1		
з розгляду справ щодо виборчого процесу та референдуму, а також захисту політичних прав громадян	1 Смокович М.І.	898	7	100	99	13	93	26	109	5	2		
	Стрелець Т.Г.	519	3	72	32		54	52	60	2	1		
	3 Желтобрюх І.Л.	414	6	49	36		22	45	57	6			
	Данилевич Н.А.	403	6	70	48	24	15	57	38	5			
	5 Шарапа В.М.	403	7	31	76	8	1	67	45	4	3		
	Бевзенко В.М.	334	8	31	43	2	3	28	36	1	7		
	7 Білоус О.В.	320	11	42	24		25	35	26	10	1		

# Виключення судді з системи автоматизованого розподілу адміністративних справ

Графічне відображення показників виключення



# Виключення судді з системи автоматизованого розподілу адміністративних справ

Судова палата	Суддя	Разом	Підстава виключення			
			Відпустка	Відрядження	Хвороба	Інше
з розгляду справ щодо податків, зборів та інших обов'язкових платежів	1 Ханова Р.Ф.	26	24	2		
	Гончарова І.А.	33	29	4		
	3 Олендер І.Я.	37	28	9		
	Шипуліна Т.М.	39	35	4		
	5 Васильєва І.А.	39	34	3	2	
	Пасічник С.С.	40	34	3	3	
	7 Юрченко В.П.	40	37	3		
	Бившева Л.І.	41	38		3	
	9 Хошуляк В.В.	43	37	2	4	
з розгляду справ щодо захисту соціальних прав	Гриців М.І.	25	25			
	2 Берназюк Я.О.	33	28	5		
	Коваленко Н.В.	35	28	7		
	4 Стародуб О.П.	38	33	1	4	
	Кравчук В.М.	45	16	29		
	6 Бучик А.Ю.	48	43		5	
	Гімон М.М.	55	46	9		
	8 Анцупова Т.О.	57	38	11	8	
	Мороз Л.Л.	64	46	18		
з розгляду справ щодо виборчого процесу та референдуму, а також захисту політичних прав громадян	1 Смокович М.І.	20	12	8		
	Бевзенко В.М.	35	30	5		
	3 Білоус О.В.	35	28	4	3	
	Стрелець Т.Г.	37	30	7		
	5 Желтобрюх І.Л.	48	42	6		
	Данилевич Н.А.	49	40	2	5	2
	7 Шарапа В.М.	50	40		10	

# Про адміністративні справи передані з Верховного Суду України та Вищого адміністративного суду України

Загальні показники та орієнтовний розрахунок

Судова палата	Суддя	Передано	Закінчено розгляд	На розгляді	Орієнтовна кількість справ, що перебуватиме на розгляді станом на 01.03.2019	
з розгляду справ щодо податків, зборів та інших обов'язкових платежів	1 Ханова Р.Ф.	2 239	1 294	945	42%	474 21%
	Пасічник С.С.	1 966	661	1 305	66%	1065 54%
	3 Гончарова І.А.	1 729	482	1 247	72%	1072 62%
	Олендер І.Я.	1 740	487	1 253	72%	1076 62%
	5 Шипуліна Т.М.	2 058	717	1 341	65%	1080 52%
	Юрченко В.П.	1 980	652	1 328	67%	1091 55%
	7 Хошуляк В.В.	2 039	661	1 378	68%	1138 56%
	Васильєва І.А.	1 992	605	1 387	70%	1167 59%
	9 Бившева Л.І.	2 057	546	1 511	73%	1312 64%
з розгляду справ щодо захисту соціальних прав	1 Мороз Л.Л.	1 904	879	1 025	54%	705 37%
	Анцупова Т.О.	1 501	542	959	64%	762 51%
	3 Бучик А.Ю.	1 898	789	1 109	58%	822 43%
	Берназюк Я.О.	1 905	705	1 200	63%	944 50%
	5 Коваленко Н.В.	1 912	673	1 239	65%	994 52%
	Стародуб О.П.	1 835	611	1 224	67%	1002 55%
	7 Гімон М.М.	1 871	620	1 251	67%	1026 55%
	Кравчук В.М.	1 823	579	1 244	68%	1033 57%
	9 Гриців М.І.	1 903	511	1 392	73%	1206 63%
з розгляду справ щодо виборчого процесу та референдуму, а також захисту політичних прав громадян	1 Стрелець Т.Г.	828	490	338	41%	160 19%
	Смокович М.І.	1 407	837	570	41%	266 19%
	3 Желтобрюх І.Л.	1 090	415	675	62%	524 48%
	Шарапа В.М.	1 180	389	791	67%	650 55%
	5 Данилевич Н.А.	1 169	366	803	69%	670 57%
	Білоус О.В.	1 152	338	814	71%	691 60%
	7 Бевзенко В.М.	1 201	329	872	73%	752 63%

Показник "Передано" підготовлено за даними реєстраційних карток,  
показник "Закінчено розгляд" підготовлено з урахуванням постановлених судових рішень

# Про адміністративні справи передані з Верховного Суду України та Вищого адміністративного суду України

Показники справ, що знаходяться на розгляді та показники справ, розглянутих з 12.11

Судова палата	Суддя	На розгляді				Розглянуто з 12.11				
		Разом	місяць отримання справ				місяць отримання справ			
			Грудень	Січень	Лютий	Березень	Грудень	Січень	Лютий	Березень
з розгляду справ щодо податків, зборів та інших обов'язкових платежів	1 Ханова Р.Ф.	943		5	417	521		17	18	34
	2 Хохуляк В.В.	1 365	60	328	418	559	11	25	6	4
	3 Пасічник С.С.	1 296	29	326	417	524	2	12	15	16
	4 Юрченко В.П.	1 327	52	339	440	496		10	13	17
	5 Олендер І.Я.	1 220	1	240	435	544		10	14	13
	6 Бившева Л.І.	1 504	87	365	444	608		5	9	11
	7 Шипуліна Т.М.	1 337	54	171	483	629	1	13	8	2
	8 Васильєва І.А.	1 352	29	301	444	578	2		6	16
	9 Гончарова І.А.	1 240	1	271	419	549		1	3	17
з розгляду справ щодо захисту соціальних прав	1 Коваленко Н.В.	1 254	15	264	507	468	2	21	31	35
	2 Берназюк Я.О.	1 244	9	221	508	506	1	38	11	16
	3 Кравчук В.М.	1 273	55	220	508	490	2	8	12	23
	4 Гриців М.І.	1 403	35	291	526	551		5	7	29
	5 Мороз Л.Л.	1 091	38	178	439	436	1	8	16	14
	6 Гімон М.М.	1 310	18	231	546	515	1	10	11	7
	7 Стародуб О.П.	1 254	67	325	394	468		9	8	12
	8 Анцупова Т.О.	982	1	209	407	365		7	9	7
	9 Бучик А.Ю.	1 173	35	213	450	475				
з розгляду справ щодо виборчого процесу та референдуму, а також захисту політичних прав громадян	1 Смокович М.І.	588	5	23	464	96	16	3	18	3
	2 Стрелець Т.Г.	350	2	35	224	89		21	10	3
	3 Желтобрюх І.Л.	676	76	114	458	28		25	5	
	4 Данилевич Н.А.	801	8	294	418	81	1	10	14	3
	5 Бевзенко В.М.	879	9	286	482	102	3	16	5	2
	6 Білоус О.В.	798	45	280	398	75	1	4	19	1
	7 Шарапа В.М.	800	17	262	441	80	1	13	5	

**Графічне відображення переданих на розгляд суддів судових справ, у яких закінчено розгляд та справ, що перебувають на розгляді у суддів**

