

TRABALHO DA DISCIPLINA GERENCIAMENTO ÁGIL DE PROJETOS DE SOFTWARE

Profa. Dra. Rafaela Mantovani Fontana
Raphael de Oliveira Silva
Matrícula 202300178481

1 - Histórias de Usuário e seus Critérios de Aceitação

O seguinte trabalho visa elaborar um site para facilitar a localização e divulgação de ONG que trabalham com o resgate e doação de animais. O site possui dois lados, um para o usuário e outro para o administrador de uma ONG. Na parte do usuário, ele pode pesquisar de acordo com sua localização a ONG mais próxima de sua residência ou pelo nome da própria instituição, caso já esteja cadastrada, podendo favoritar ONGs e preencher formulários de adoção caso se interesse por um animal e queira adotá-lo. Já no lado do administrador é possível cadastrar uma ONG, registrar animais e suas respectivas características, ler e alterar o status de formulários de interesse gerados para seus animais.

Para o seguinte trabalho foram elaboradas 32 Histórias de Usuário, dispostas no mapa de funcionalidade (figura 1) contendo as principais funcionalidades do site, e em seguida foram estruturadas suas telas juntamente com os critérios de aceitação de cada uma delas.

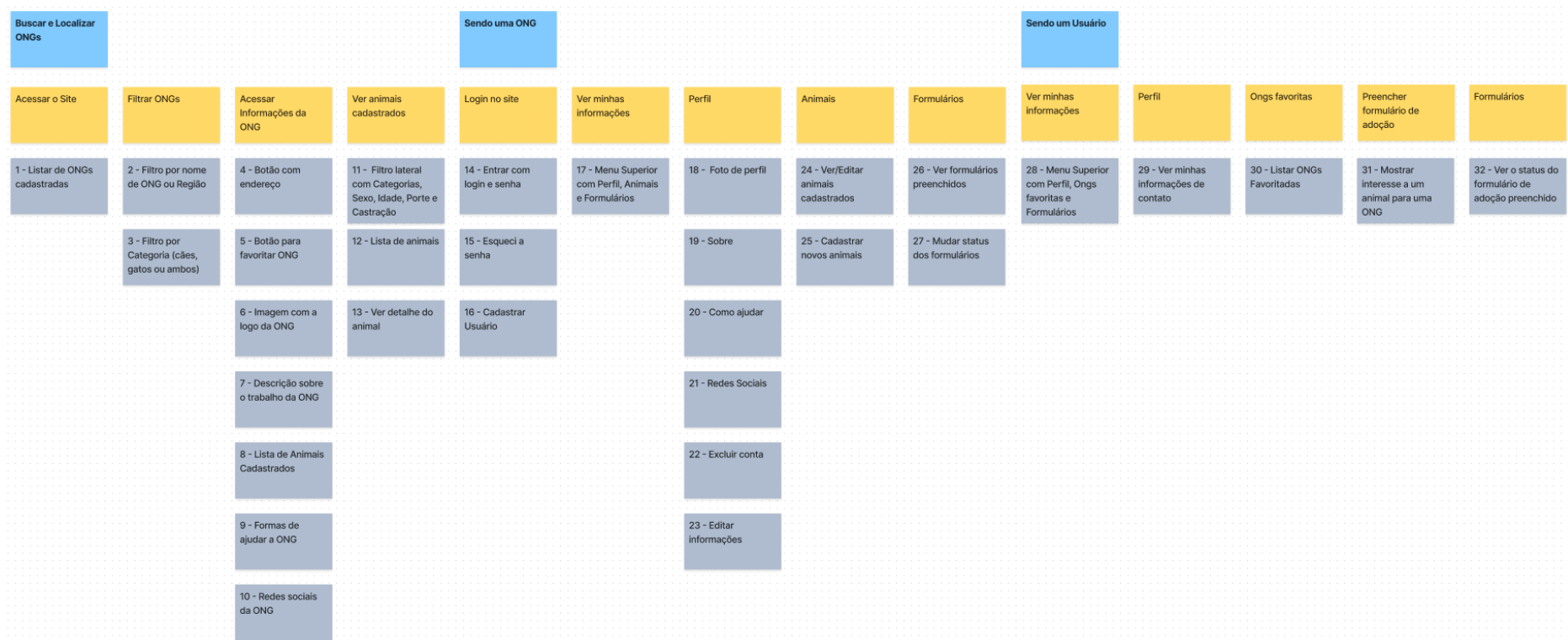


Figura 1 - Mapa de Funcionalidade

HU1 - Listar de ONGs cadastradas

Sendo

um usuário com login ou não

Quero

ao acessar o site, poder ver uma lista de ONGs que já estão cadastradas na minha região

Para

conhecer a instituição e saber como trabalham

Detalhes da Tela:



Cão sem dono

Endereço: Rua Honório Serpa, 259 - São Paulo 📍

Sobre: Nasceu de um grande sonho do seu atual presidente de resgatar das ruas animais abandonados e vítimas de maus-tratos, dar tratamento adequado e integrá-los a famílias que possam dar amor, carinho ...

[Ver mais >](#)



Associação Salvação Osvaldo Cruz

Endereço: Rua Cinco, 10 - Jardim Santa Monica, São Paulo 📍

Sobre: Todos os membros, de certa forma, já eram colaboradores da causa animal e, resolveram se unir para formar a SalvaCão com o objetivo de que os animais poderiam contar com mais uma ONG na cidade ...

[Ver mais >](#)



Associação Quatro Patinhas

Endereço: Estrada Adhemar Bebiano, 4539 - Loja B - Engenho da ... 📍

Sobre: Nasceu de um grande sonho do seu atual presidente de resgatar das ruas animais abandonados e vítimas de maus-tratos, dar tratamento adequado e integrá-los a famílias que possam dar amor, carinho ...

[Ver mais >](#)



ONG Paraíso dos Focinhos

Endereço: Estrada Do Mato Alto, Nº 03333 - Plt 7376641 Qdr 43 ... 📍

Sobre: A ONG Paraíso dos Focinhos é uma organização sem fins lucrativos, localizada no Rio de Janeiro, criada há 12 anos, para resgatar, proteger, tratar e cuidar dos animais de rua até que eles consigam ...

[Ver mais >](#)

Figura 2 - Tela inicial com lista de ONGs

Critérios de aceitação:

1. Ao carregar o site não será necessário realizar login
2. Deve apresentar as uma lista de ONG já cadastradas, pegando as últimas que foram registradas.
3. Cada card das ONGs que aparecerem devem mostrar sua foto, botão de favoritar, nome da instituição, endereço, descrição e botão para acessar sua página.

HU2 - Filtro por nome de ONG ou Região

Sendo

um usuário com login ou não

Quero

poder pesquisar pelas ONGs já cadastradas, usando o filtro para encontrá-las por nome ou região

Para

poder encontrar uma ONG mais próxima ou específica

Detalhes da Tela:

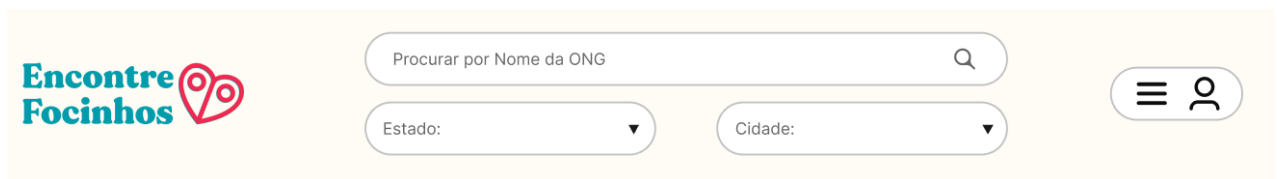


Figura 3 - Topo do site com barra de pesquisa e botão para logar

Critérios de aceitação:

1. Deve possuir 3 inputs
2. Nenhum dos inputs deve ser mandatório
3. No input de texto deve buscar apenas pelo nome das ong
4. O input de estado deve apresentar apenas os estados cadastrados pelas ONGs
5. O input de cidade deve ser modificado de acordo com o estado selecionado
6. Ao clicar no botão de “Buscar” deve atualizar a lista mostrando o filtro realizado

HU3 - Filtro por Categoria (cães, gatos ou ambos)

Sendo

um usuário com login ou não

Quero

poder fazer uma seleção mais específica sobre o tipo de animal que estou procurando

Para

poder encontrar as ONGs que trabalhem apenas com cães, gatos ou com ambos

Detalhes da Tela:



Figura 4 - Filtro para especialidade de ONGs

Critérios de aceitação:

1. Permitir apenas o clique em um dos botões
2. mudar a aparência do botão selecionado
3. atualizar a página mantendo o filtro de nome ou região feitos previamente

HU4 - Botão com endereço

Sendo

um usuário com login ou não

Quero

após acessar a página de uma ONG poder clicar em seu endereço

Para

poder ver a distância que ela se encontra da minha localização

Detalhes da Tela:



Figura 5 - Endereço sendo um link para Maps

Critérios de aceitação:

1. ser um link que redirecione para o endereço no google maps

HU5 - Botão para favoritar ONG

Sendo

Um usuário logado

Quero

poder adicionar uma ONG pesquisada nos meus favoritos

Para

encontrar rapidamente um ONG sem precisar ficar buscando por seu nome

Detalhes da Tela:



Figura 6 - Ícones de Favoritos

Critérios de aceitação:

1. Deve ser um ícone de coração que tenha dois estados, um vazio e outro preenchido
2. Caso o usuário não esteja logado, o botão de favoritar deve redirecionar para a página de login
3. Caso o usuário esteja logado, o botão de favoritar deve marcar a ONG e adicioná-la a lista de favoritos do respectivo usuário
4. Caso o usuário seja uma ONG esse botão não deve realizar nenhuma ação
5. Ele se encontra tanto na página inicial na lista de ONGs, como na página interna da ONG

HU6 - Imagem com a logo da ONG

Sendo

um usuário com login ou não

Quero

poder visualizar a imagem de perfil da ONG

Para

poder reconhecer se é a mesma imagem que ela utiliza para se divulgar

Detalhes da Tela:

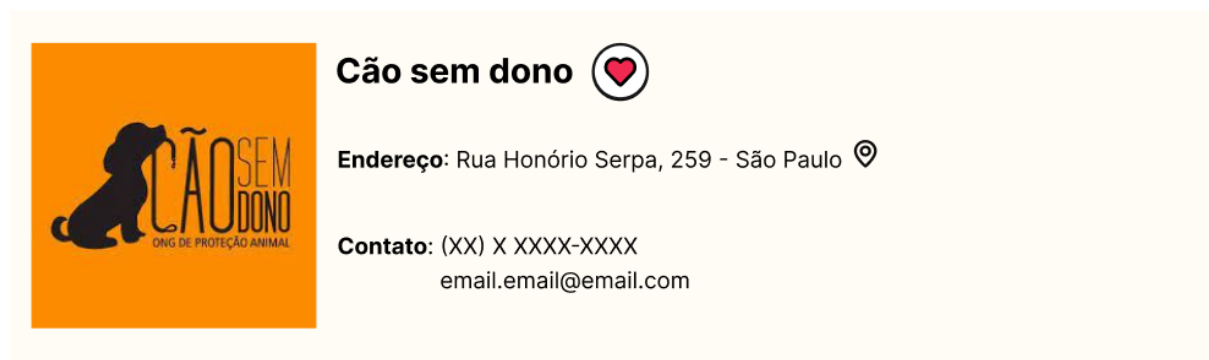


Figura 7 - Posicionamento do Logo junto com as informações no perfil

Critérios de aceitação:

1. A imagem pode ser ampliada com o clique
2. Não pode ser alterada pelo usuário e nem pela ONG, a menos que a ONG esteja em sua página de perfil

HU7 - Descrição sobre o trabalho da ONG

Sendo

um usuário com login ou não

Quero

poder ler a descrição cadastrada pela ONG

Para

entender melhor sua forma de trabalho

Detalhes da Tela:

Sobre:

O Cão Sem dono é uma ONG (Organização Não Governamental), sem fins lucrativos, e que nasceu de um grande sonho do seu atual presidente: tirar o maior número possível de animais das ruas, dar tratamento adequado e integrá-los a famílias que lhes deem amor, carinho e uma vida digna.

Foi criada informalmente em 2005 na cidade de São Paulo. Seu estatuto foi lançado e registrado em 23 de Abril de 2008, mesmo dia em que obteve ...

Ler mais



Figura 8 - Sobre da instituição com botão de Ler mais

Critérios de aceitação:

1. Deve deixar uma quantidade de texto padrão sendo exibida
2. Deve possuir botão de “Ler mais”
3. Ao clicar no botão deve exibir o restante das informações cadastradas
4. Caso o botão esteja aberto, deve trocar o texto para “Ler menos” e se for clicado novamente deve recolher o texto para o tamanho anterior

HU8 - Lista de Animais Cadastrados

Sendo

um usuário com login ou não

Quero

poder ver uma prévia dos animais cadastrados em cada ONG

Para

poder ver em seus cards com suas informações cadastradas

Detalhes da Tela:

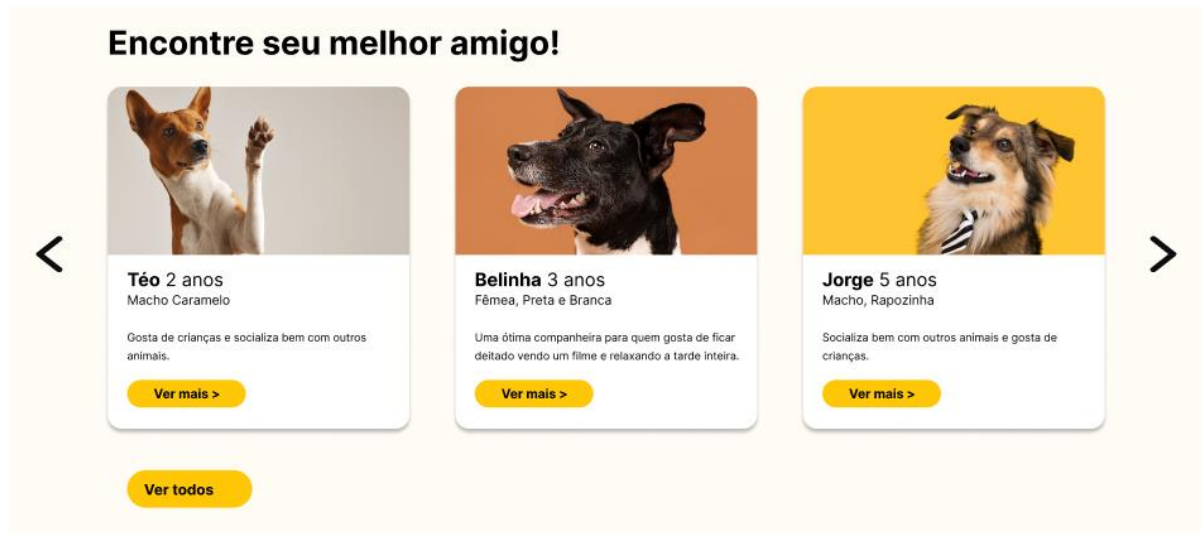


Figura 9 - Carrossel na página da ONG com alguns animais por ela cadastrados

Critérios de aceitação:

1. Caso estejam cadastrados mais de 3 animais, essa lista deve se comportar como um carrossel
2. Deve mostrar pelo menos os últimos 6 animais cadastrados pela ONG
3. Cada animal deve ter seu card essas informações: Nome, Idade, Sexo, Cor, Descrição, Botão de "Ver mais"
4. O botão "Ver mais" deve abrir uma popup com todas as informações do animal (HU13 - Ver detalhe do animal)
5. O botão de "Ver todos" deve redirecionar para uma página com todos os animais da respectiva ONG

HU9 - Formas de ajudar a ONG

Sendo

um usuário com login ou não

Quero

poder ver uma lista de bancos e contas cadastradas pela ONG

Para

caso queira fazer uma doação, possa ver de maneira prática todas as formas que tenho de ajudar

Detalhes da Tela:



Figura 10 - Cards com as informações bancárias da ONG

Critérios de aceitação:

1. Devem aparecer no máximo 3 cards por linha
2. A ONG que deve cadastrar essas informações em sua página de perfil
3. Deve ser possível copiar o texto de cada card

HU10 - Redes sociais da ONG

Sendo

um usuário com login ou não

Quero

poder ver uma lista de redes sociais cadastradas pela ONG

Para

poder seguir e ver sua atuação na que eu desejar

Detalhes da Tela:




Figura 11 - Cards com as rede sociais da ONG

Critérios de aceitação:

1. Devem aparecer no máximo 3 cards por linha
2. A ONG que deve cadastrar essas informações em sua página de perfil
3. Cada card deve redirecionar para o perfil na respectiva rede social

HU11 - Filtro superior com Categorias, Sexo, Idade, Porte e Castração

Sendo

um usuário com login ou não

Quero


poder após entrar na página com todos os animais cadastrados realizar outro filtro


Para

melhorar a minha busca e encontrar um animal que se encaixe nela

Detalhes da Tela:

Como é o seu amigo?

 Cães

 Gatos

Sexo:

Fêmea

Idade:

☐ de 0 a 5 anos

☐ de 5 a 10 anos

☐ mais de 10 anos

Porte:

☐ Pequeno

☐ Médio


☐ Grande

Castrado:

☐ Sim

☐ Não


Filtrar



Téo 2 anos
Macho Caramelo

Gosta de crianças e socializa bem com outros animais.


Ver mais >



Belinha 3 anos
Fêmea, Preta e Branca

Uma ótima companhia para quem gosta de ficar deitado vendo um filme e relaxando a tarde inteira.


Ver mais >



Jorge 5 a
Macho, Rapoz

Socializa bem com crianças.


Ver mais >



Jorge 5 anos
Macho, Rapozinha

Socializa bem com outros animais e gosta de crianças.


Ver mais >



Téo 2 anos
Macho Caramelo

Gosta de crianças e socializa bem com outros animais.

Ver mais >



Belinha 3
Fêmea, Preta

Uma ótima companhia para quem gosta de ficar deitado vendo um filme e relaxando a tarde inteira.

Ver mais >

Figura 12 - Filtros de Seleção no menu lateral

Critérios de aceitação:

1. Os botões de “Cães” e “Gatos” devem atualizar a lista automaticamente
 - a. Esses botões devem mudar de aparência conforme os botões da Home
2. Caso seja clicado novamente no botão o filtro deve ser desfeito
3. Os outros itens de filtro do menu só devem ser aplicados, atualizando a lista, após clicar no botão de “Filtrar”

HU12 - Lista de animais

Sendo

um usuário com login ou não

Quero

poder ver todos os animais cadastrados pela ONG

Para

conhecer todos e ver suas informações

Detalhes da Tela:

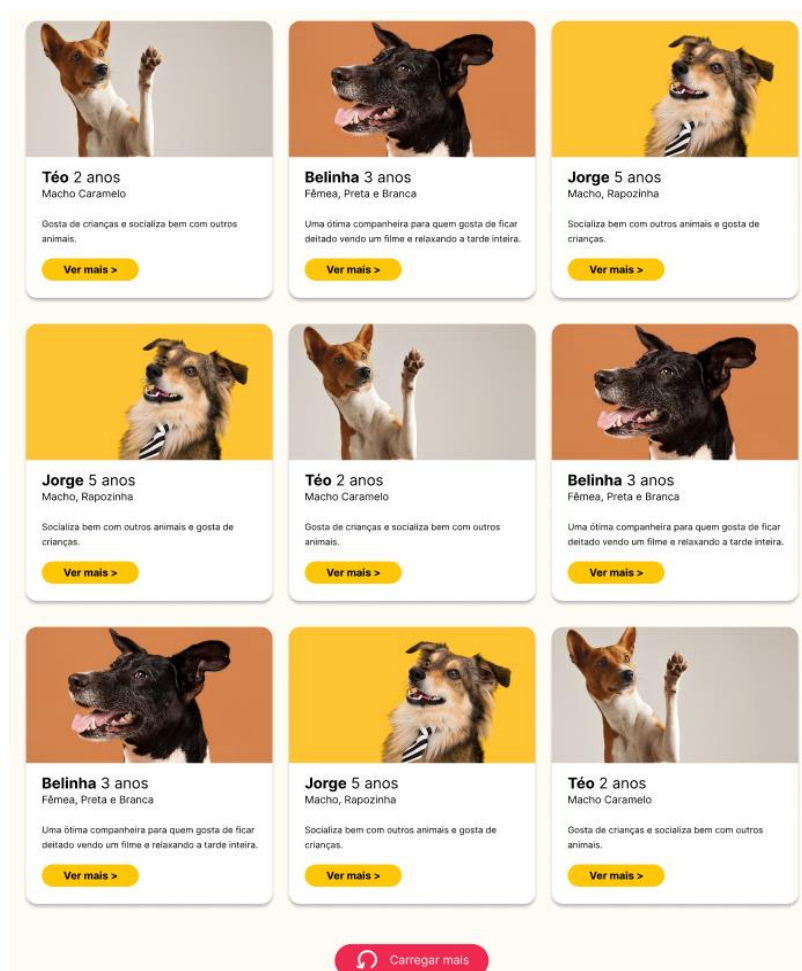


Figura 13 - Lista de animais cadastrados pela ONG

Critérios de aceitação:

1. Deve apresentar uma lista com no máximo 3 animais por linha
2. Caso a ONG já tenha muitos animais cadastrados, deve apresentar pelo menos os últimos 9 animais cadastrados
3. Caso usuário clique no botão “Carregar mais”, devem ser carregados mais 9 animais até zerar a lista
4. As informações de cada animal são as mesmas descritas na HU8 - Lista de Animais Cadastrados

HU13 - Ver detalhe do animal

Sendo

um usuário com login ou não

Quero

poder clicar no card de um animal e ver melhor suas informações

Para

ver outras fotos do animal, ler com mais detalhes suas informações e, se estiver logado, poder demonstrar interesse para adoção

Detalhes da Tela:

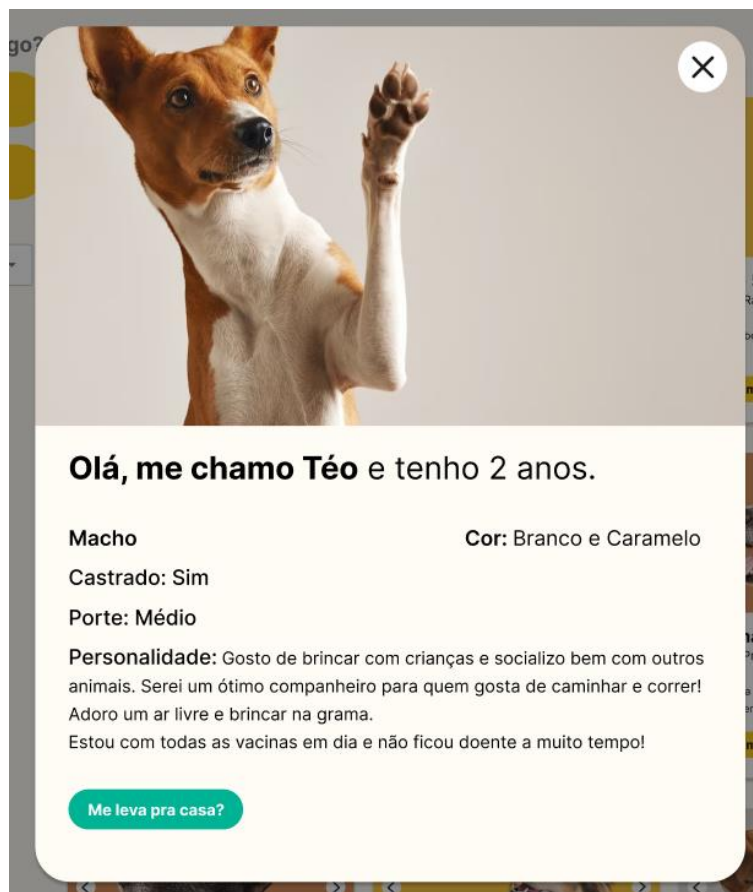


Figura 14 - Popup com detalhes do animal

Critérios de aceitação:

1. Deve abrir uma popup caso o card do animal seja clicado
2. esse popup pode ser fechada clicando no icone de X
3. Se o animal tiver mais de uma foto, elas devem ser exibidas em forma de carrossel
4. Todo o texto deve ser carregado do banco conforme o cadastro da ONG
5. O botão de “Me leva pra casa?” só deve abrir a tela com o formulário de interesse caso o usuário esteja logado, senão deve ser redirecionado para a tela de login

HU14 - Entrar com login e senha

Sendo

um usuário que já possui login

Quero

clicar no menu superior e acessar a parte de entrar no perfil

Para

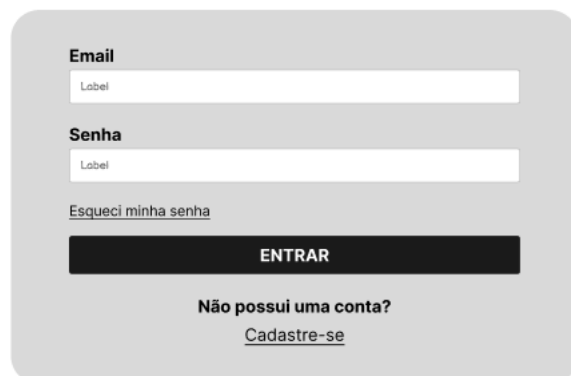
poder acessar minha página de perfil e a partir daí ter acesso a outras funcionalidades do site

Detalhes da Tela:

Dropmenu no icone de usuário



Tela - Login



Figuras 15 e 16 - Dropdown com menu para realizar login e tela de login

Critérios de aceitação:

1. O usuário deve logar com Email e Senha cadastrados
2. Se ao clicar em ENTRAR se alguma informação estiver incorreta deve recarregar a página e aparecer uma informando “Email ou Senha digitado incorretamente”

HU15 - Esqueci a senha

Sendo

um usuário que esqueceu sua senha

Quero

poder registrar outra senha

Para

acessar meu perfil

Detalhes da Tela:




Figura 17 - Tela de recuperação de senha

Critérios de aceitação:

1. Deve ser aberto uma nova janela com a opção de cadastro de senha
2. O email deve ser verificado antes de salvar no banco
3. Se o email já estiver registrado, concluir operação e mostrar mensagem de “Senha atualizada”
4. Se o email não estiver registrado, exibir a mensagem “Email não cadastrado”
5. Senha deve ter no mínimo 6 caracteres
6. Exibir mensagem caso a nova senha não atenda ao requisito

HU16 - Cadastrar Usuário

Sendo

um usuário que não possui cadastro

Quero

poder registrar meus dados no site

Para

poder utilizá-lo

Detalhes da Tela:

Popup - Cadastro

Escolha o tipo de cadastro:

☒ Quero adotar um amigo.

☐ Possuo uma ONG.

PRÓXIMO >

Tipo de Cadastro - Pessoal física

Nome completo
Label

Data de Nascimento
Label

Como gostaria de ser chamado?
Label

Endereço
Estado Cidade

Telefone
Label

Email
Label

Senha
Label

CADASTRAR

☐ Aceitar os termos de uso do site. Ler os termos clique aqui.

Já possui uma conta?
[Entre aqui](#)

Tipo de Cadastro - Pessoal Jurídica

CNPJ
Label

Nome Empresarial
Label

Nome Fantasia
Label

Endereço
Estado Cidade

Telefone
Label

Email
Label

Senha
Label

CADASTRAR

☐ Aceitar os termos de uso do site. Ler os termos clique aqui.

Já possui uma conta?
[Entre aqui](#)

Figuras 18, 19 e 20 - Tela inicial para diferenciar tipo de cadastro, tela de cadastro para Usuário e tela de cadastro para Administrador de ONG

Critérios de aceitação:

1. Deve abrir uma nova janela com a opção de escolher o tipo de cadastro
2. A partir dessa escolha será exibido um formulário
 - a. Opção Quero adotar um amigo - será utilizado o formulário Pessoa Física
 - b. Opção Possuo uma ONG - será utilizado o formulário Pessoa Jurídica
3. Cada formulário deve possuir a opção de “Já possui uma conta?” para redirecionar para a página de login, caso o usuário já tenha registro
4. Antes de salvar um novo usuário deve ser validado seus dados
 - a. nome não deve aceitar números
 - b. email já existe?
 - c. CPF ou CNPJ já existem?
 - d. Endereço deve ser uma lista fixa com todos os estados e suas respectivas cidades
 - e. telefone deve aceitar de 10 a 11 caracteres. Ex: (xx) x xxxx xxxx ou (xx) xxxx xxxx
 - f. senha deve ter no mínimo 6 caracteres
 - g. data de nascimento só será permitido maiores de 18 anos
 - h. checkbox com termos de uso deve abrir o texto em outra janela, sem perder as informações inseridas, exibindo informações sobre Política de Privacidade da LGPD

5. Caso algum campo não seja preenchido corretamente deve aparecer mensagem informando seu respectivo erro

HU17 - Menu Superior com Perfil, Animais e Formulários (falta fazer tela que está no caderno)

Sendo

um usuário logado como ONG

Quero

acessar meu perfil

Para

poder visualizar as três áreas que possuo

Detalhes da Tela:




Figura 21 - Tela de Perfil de ONG logada

Critérios de aceitação:

1. O menu deve possuir três opções: Perfil, Animais, Formulários
2. Cada uma dessas opções deve mostrar ao usuário suas respectivas funções
 - a. Perfil - HU18 até HU23
 - b. Animais - HU24 até HU25
 - c. Formulários - HU26 até HU27

HU18 - Foto de perfil

Sendo

um usuário logado como ONG

Quero

poder acessar meu perfil

Para

terminar de preencher meus dados, e caso precise editar alguma informação, posso alterar nessa mesma janela

Detalhes da Tela:



Figura 22 - Posição da imagem de perfil

Critérios de aceitação:

1. A imagem de perfil deve possuir uma imagem padrão para todas as novas ONGs cadastradas
2. A imagem pode ser substituída com um clique e upload de nova imagem
3. Deve ser limitado o tamanho e a proporção da imagem para manter o padrão na exibição da Home
 - a. dimensão máxima 200 x 200 pixels
 - b. tamanho máximo 4mb
 - c. aceitar formatos .jpg e .png
4. Caso a imagem não atenda aos requisitos deve ser exibido uma mensagem informando as condições

HU19 - Sobre

Sendo

um usuário logado como ONG

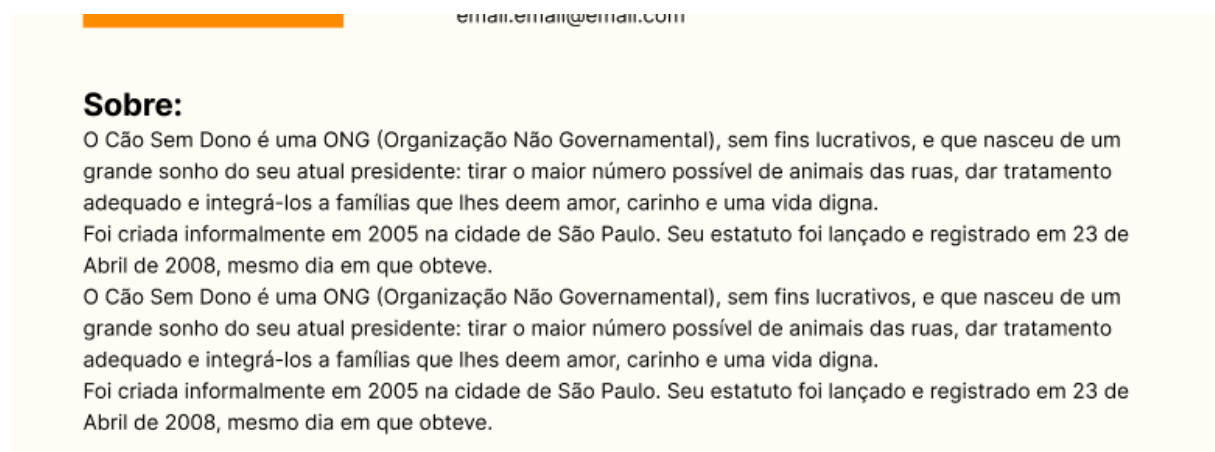
Quero

poder adicionar um texto com a descrição do trabalho realizado pela ONG

Para

explicar o funcionamento da ONG

Detalhes da Tela:



email@email@email.com

Sobre:

O Cão Sem Dono é uma ONG (Organização Não Governamental), sem fins lucrativos, e que nasceu de um grande sonho do seu atual presidente: tirar o maior número possível de animais das ruas, dar tratamento adequado e integrá-los a famílias que lhes deem amor, carinho e uma vida digna.

Foi criada informalmente em 2005 na cidade de São Paulo. Seu estatuto foi lançado e registrado em 23 de Abril de 2008, mesmo dia em que obteve.

O Cão Sem Dono é uma ONG (Organização Não Governamental), sem fins lucrativos, e que nasceu de um grande sonho do seu atual presidente: tirar o maior número possível de animais das ruas, dar tratamento adequado e integrá-los a famílias que lhes deem amor, carinho e uma vida digna.

Foi criada informalmente em 2005 na cidade de São Paulo. Seu estatuto foi lançado e registrado em 23 de Abril de 2008, mesmo dia em que obteve.

Figura 23 - Informações de Sobre a Instituição

Critérios de aceitação:

1. Aceitar texto de até 2000 caracteres.
2. Caso exceda esse valor, aparecer mensagem informando

HU20 - Como ajudar

Sendo

um usuário logado como ONG

Quero

poder cadastrar minhas contas bancárias utilizadas para receber doações

Para

poder deixar de maneira clara como as pessoas podem doar

Detalhes da Tela:



Figura 24 - Exibição dos cards de contas bancárias

Critérios de aceitação:

1. Deve ser um card com imagem de cada banco ou forma de doar que for cadastrado
2. Deve conter no título o nome do banco
3. Deve conter o número da conta e operação, se tiver
4. Deve conter as informações para PIX se tiver

HU21 - Redes Sociais

Sendo

um usuário logado como ONG

Quero

poder cadastrar minhas redes sociais

Para

poder divulgar outras plataformas de divulgação

Detalhes da Tela

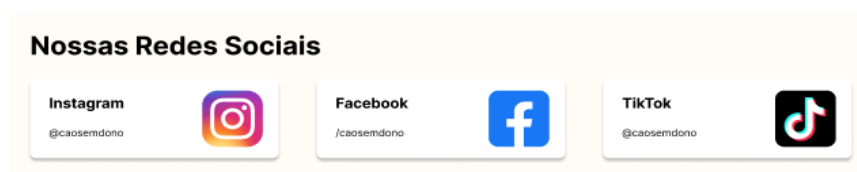


Figura 25 - Exibição dos cards de redes sociais

Critérios de aceitação:

1. Deve ser um card com imagem de cada rede social que for cadastrada
2. Deve conter no título o nome do perfil
3. Deve conter um botão que redirecione para a página da rede social

HU22 - Excluir conta

Sendo

um usuário logado como ONG

Quero

poder remover minha conta da plataforma

Para

caso não queria mais divulgar o trabalho possa tirá-lo do ar

Detalhes da Tela:



Figura 26 - Botões de Editar e Excluir conta

Critérios de aceitação:

1. Deve ser um botão com mais de uma verificação
2. Após clicar no botão redirecionar a página para outra com a explicação do que irá acontecer se selecionar excluir
3. O botão de prosseguir deve ter um timer regressivo para liberar o clique
4. Deve abrir uma última popup alertando que a conta será excluída
5. Se clicar em excluir devem ser removidos todos os dados do banco
6. Caso seja cancelada a operação deve regressar para a página do perfil

HU23 - Editar informações

Sendo

um usuário logado como ONG


Quero

poder editar minhas informações

Para

atualizar algum registro ou corrigir alguma informação incorreta ou faltante

Detalhes da Tela:



Nome

Especialidade

Email


Telefone


Endereço

Sobre:

Como doar?

Banco do Brasil
Agência: 1234 - CC
Conta: 123456789-8




 **ADICIONAR NOVA CONTA**

Escolha a Instituição

Nome da Instituição

Agência



CNPJ


Conta

Salvar


Excluir


Nossas Redes Sociais

Instagram
@caosemdono



Facebook
/caosemdono



 **ADICIONAR NOVA CONTA**

Escolha a Rede Social

Nome do Perfil

Salvar

Excluir

Salvar

Excluir

Figura 24 - Tela para editar ou informações cadastradas

Critérios de aceitação:

1. No final da página deve contar um botão que redirecione para a tela de edição, onde todos os campos do perfil podem ser editados com no momento do cadastro

HU24 - Ver/Editar animais cadastrados

Sendo

um usuário logado como ONG

Quero

ao acessar o menu superior, poder encontrar todos os animais cadastrados no meu perfil

Para

encontrar de maneira prática todos os animais cuidados pela instituição

Detalhes da Tela:

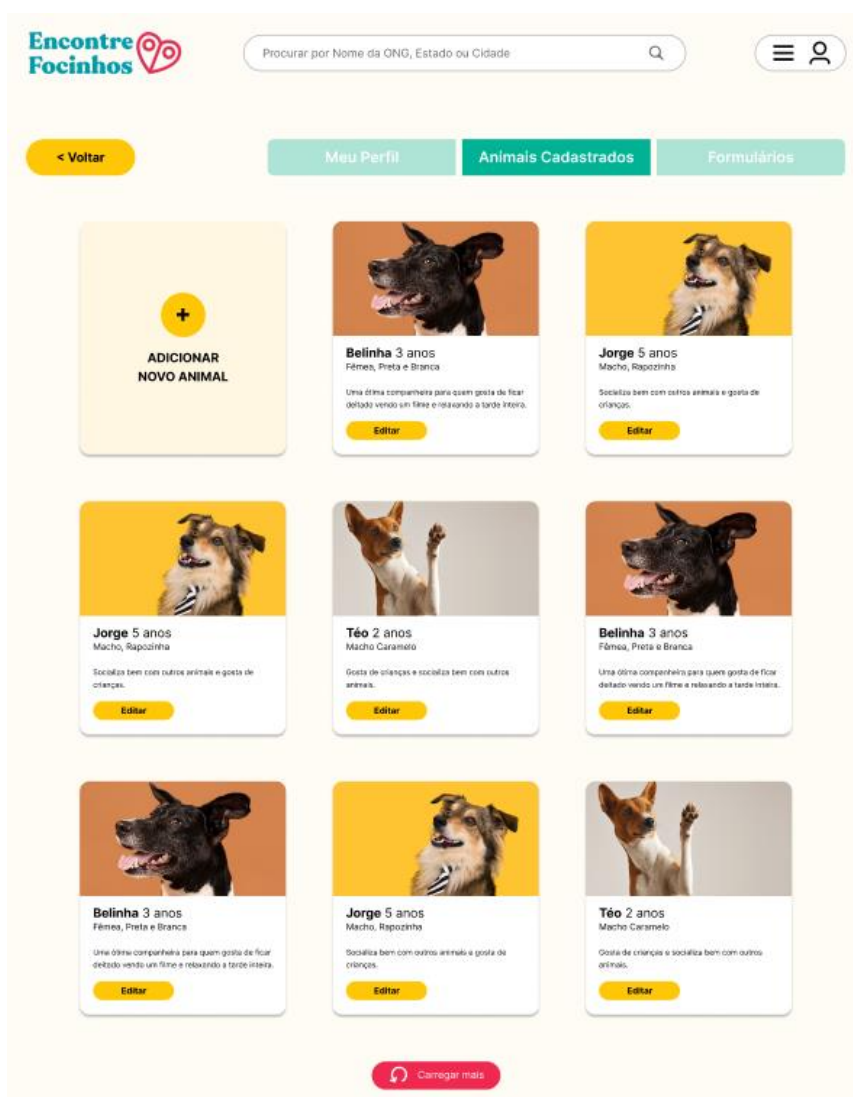


Figura 25 - Tela de Animais cadastrados

Critérios de aceitação:

1. Os card deve conter as informações de cada animal seguido de um botão de editar, que leve para a página de edição e um botão de deletar para poder apagar o registro do animal

HU25 - Cadastrar novos animais

Sendo

um usuário logado como ONG

Quero

poder cadastrar novos animais ao meu perfil

Para

deixar sempre a lista da instituição atualizada

Detalhes da Tela:

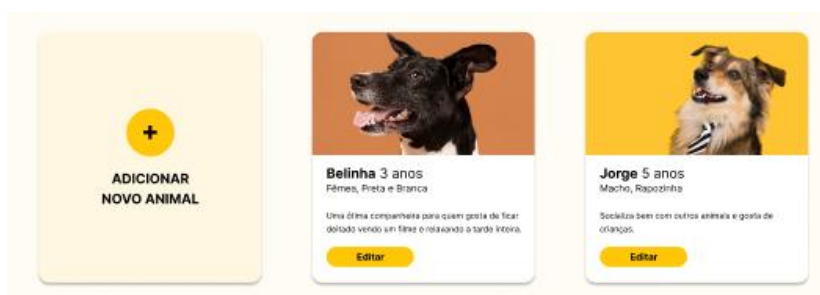



Figura 26 - Botão para Adicionar novo animal

Cadastrar/Editar animal

Foto do animal


Nome do animal

Idade

Sexo

Cor

Porte

Descrição

Figura 27 - Tela de Cadastro

Critérios de aceitação:

1. Deve ser um card vazio apenas com a informação de adicionar novo animal
2. Deve redirecionar para uma página de edição com os campos vazios

HU26 - Ver formulários preenchidos

Sendo

um usuário logado como ONG

Quero

ao acessar o menu superior, poder acessar os registros de interesse de usuários sobre os animais cadastrados

Para

poder entrar em contato e realizar o restante do procedimento de adoção

Critérios de aceitação:

1. Deve ser um lista com o nome do usuário, nome do animal, dia e detalhe do formulário

Detalhes da Tela:

Nome completo

Label

Email

Label

Idade

Label

Telefone

Label

Profissão

Label

Nome do Animal

Label

Endereço

Label

Estado

▼

Cidade

▼

O animal irá morar em: Casa, Apartamento com telas de proteção instaladas ou chácara é cercada por muros ou tela?

Label

Existem outros animais na casa?

☒ Sim ☐ Não

Onde animal irá dormir? Ele terá acesso a casa toda?

Label

O animal irá morar no mesmo endereço informado acima?

Se não, qual o endereço onde ele irá morar?

Label

Você será a responsável direto(a) pelo animal adotado? Se não, quem será?

Label

No caso de você morar com seus pais ou terceiros, todos estão cientes da adoção e concordam em receber um novo animal em casa?

Label

Você tem ciência de todos os custos que cães geram ao longo de sua vida, com alimentação, despesas veterinárias, limpeza, entre outros e afirma ter plenas condições de arcar com tais custos, além de entender que adotar um animal é uma decisão importante que não deve ser tomada por impulso e esse compromisso é pelo resto da vida dele?

☒ Sim ☐ Não

Você já teve outros animais em outras épocas da sua vida? O que aconteceu com eles?

Label

Caso mude de residência, como ficaria o animal ?

Label

Qual a rotina da família? Quanto tempo o animal ficará sozinho?

Label

Permite telefonemas ou visitas para sabermos como o animal está se adaptando ao novo lar?

☒ Sim ☐ Não

Aprovar

Recusar

Figura 28 - Formulário de interesse preenchido

HU27 - Mudar status dos formulários

Sendo

um usuário logado como ONG

Quero

após realizar a leitura do formulário e contato com o usuário, poder atualizar seu status

Para

que minha lista de interesse seja atualizada e que o usuário também saiba o andamento do processo

Detalhes da Tela:

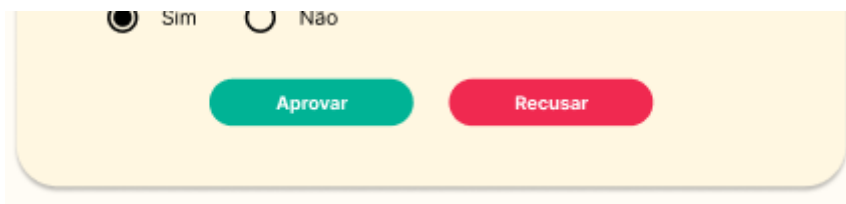


Figura 29 - Botões de ação ao final do formulário

Critérios de aceitação:

1. Deve ser uma escolha simples entre Aberto, Em andamento, Aprovado e Encerrado
 - a. Aberto - assim que o formulário for criado
 - b. Em andamento - enquanto a instituição entra em contato com o usuário
 - c. Aprovado - caso o processo seja aprovado
 - d. Encerrado - caso o processo seja recusado
2. Deve atualizar a lista do usuário do mesmo tempo que a ONG

HU28 - Menu superior com Perfil, Ongs favoritas e Formulários

Sendo

um usuário logado como Pessoa

Quero

poder acessar meu perfil

Para

dependendo da aba clicada, ter acessos as minhas informações cadastradas, a lista de ONG que favoritei e aos status dos formulários que preenchi

Detalhes da Tela:

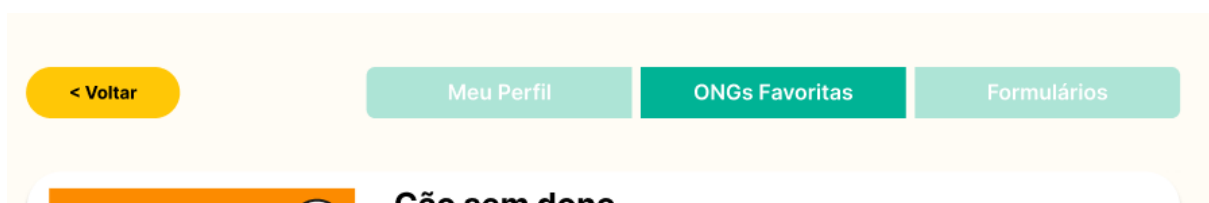


Figura 30 - Menu superior da tela de perfil de Usuário logado

Critérios de aceitação:

1. O menu deve possuir três opções: Perfil, ONGs Favoritas, Formulários
2. Cada uma dessas opções deve mostrar ao usuário suas respectivas funções
 - Perfil - HU29
 - Animais - HU30
 - Formulários - HU31 e HU32

HU29 - Ver minhas informações de contato

Sendo

um usuário logado como Pessoa

Quero

poder ver minhas informações de contato

Para

verificar se os dados inseridos na hora do cadastro estão corretos, já que caso uma ONG precise entrar em contato comigo essas informações devem estar atualizadas e caso necessário editá-las

Detalhes da Tela:

The screenshot shows a web interface for editing a user profile. At the top, there is a navigation bar with four buttons: '< Voltar' (yellow), 'Meu Perfil' (teal), 'ONGs Favoritas' (light teal), and 'Formulários' (light teal). Below this, the 'Meu Perfil' section is highlighted. It contains a form with the following fields: 'Nome completo' (text input), 'Email' (text input), 'Idade' (text input), 'Telefone' (text input), 'Profissão' (text input), and 'Endereço' (text input). Below the 'Endereço' field, there are two dropdown menus for 'Estado' and 'Cidade'. At the bottom of the form, there are two buttons: 'Aprovar' (teal) and 'Recusar' (red).

Figura 31 - Perfil com informações e formulário para editá-lo

Critérios de aceitação:

1. Os campos devem estar dispostos na mesma ordem que no momento de cadastro
2. No final da página deve contar um botão que redirecione para a tela de edição, onde todos os campos do perfil podem ser editados com no momento do cadastro
3. Todos os campos devem ter validação

HU30 - Listar ONGs Favoritadas

Sendo

um usuário logado como Pessoa

Quero

poder acessar a lista de ONGs que favoritei

Para

ter fácil acesso a elas, sem precisar filtrá-las novamente na página inicial

Detalhes da Tela:




Figura 32 - Lista de ONGs favoritas

Critérios de aceitação:

1. Deve apresentar uma lista da mesma forma que a da página inicial
2. Deve ter o botão com ícone de coração para poder desfavoritar caso necessário
3. Cada card deve ser um link para acessar a página de perfil da ONG

HU31 - Mostrar interesse a um animal para uma ONG

Sendo

um usuário logado como Pessoa

Quero

poder ao encontrar um animal, preencher um formulário de interesse

Para

que a ONG possa entrar em contato comigo para realizar o processo de adoção

Detalhes da Tela:

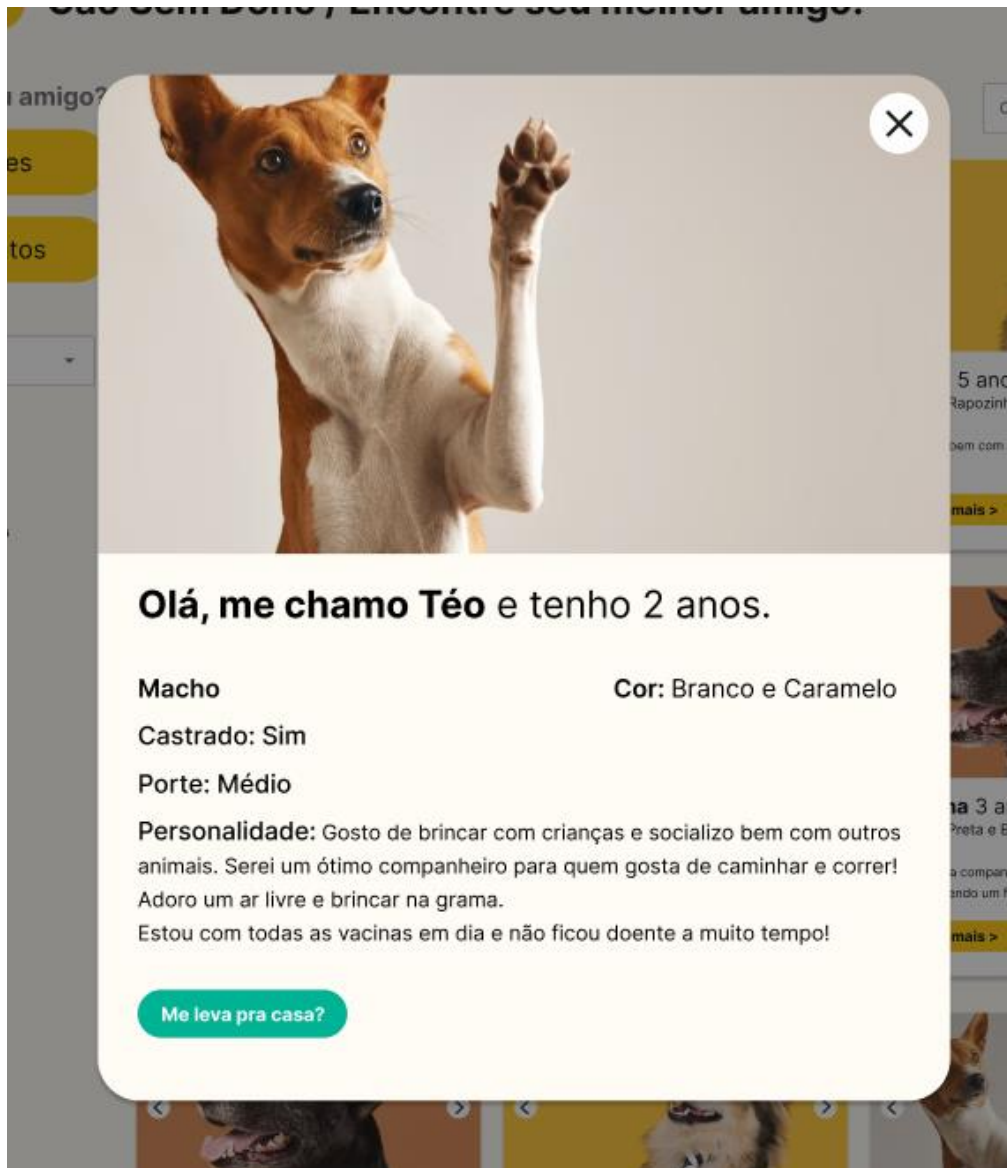


Figura 33 - Botão de tenho interesse na popup de detalhes de um animal

Nome completo

Label

Email

Label

Idade

Label

Telefone

Label

Profissão

Label

Nome do Animal

Label

Endereço

Label

Estado

▼

Cidade

▼

O animal irá morar em: Casa, Apartamento com telas de proteção instaladas ou chácara é cercada por muros ou tela?

Label

Existem outros animais na casa?

☒ Sim
☐ Não

Onde animal irá dormir? Ele terá acesso a casa toda?

Label

O animal irá morar no mesmo endereço informado acima?

Se não, qual o endereço onde ele irá morar?

Label

Você será a responsável direto(a) pelo animal adotado? Se não, quem será?

Label

No caso de você morar com seus pais ou terceiros, todos estão cientes da adoção e concordam em receber um novo animal em casa?

Label

Você tem ciência de todos os custos que cães geram ao longo de sua vida, com alimentação, despesas veterinárias, limpeza, entre outros e afirma ter plenas condições de arcar com tais custos, além de entender que adotar um animal é uma decisão importante que não deve ser tomada por impulso e esse compromisso é pelo resto da vida dele?

☒ Sim
☐ Não

Você já teve outros animais em outras épocas da sua vida? O que aconteceu com eles?

Label

Caso mude de residência, como ficaria o animal ?

Label

Qual a rotina da família? Quanto tempo o animal ficará sozinho?

Label

Permite telefonemas ou visitas para sabermos como o animal está se adaptando ao novo lar?

☒ Sim
☐ Não

Enviar

Cancelar

Figura 34 - Formulário de interesse a ser preenchido

Critérios de aceitação:

1. Deve ser apresentado um formulário com as seguintes perguntas:
 - a. Nome Completo
 - b. Email
 - c. Sua idade (somente maior de 24 anos)
 - d. Endereço completo com número da residência.
 - e. CEP
 - f. Telefone
 - g. Profissão
 - h. Nome do cãozinho que se interessa em adotar
 - i. O animal irá morar em: Casa, Apartamento com telas de proteção instaladas ou chácara é cercada por muros ou tela?
 - j. Existem outros animais na casa?
 - k. Onde animal irá dormir? Ele terá acesso a casa toda?
 - l. O animal irá morar no mesmo endereço informado acima? Se não, qual o endereço onde ele irá morar?
 - m. Você será a responsável direto(a) pelo animal adotado? Se não, quem será?
 - n. No caso de você morar com seus pais ou terceiros, todos estão cientes da adoção e concordam em receber um novo animal em casa?
 - o. Você tem ciência de todos os custos que cães geram ao longo de sua vida, com alimentação, despesas veterinárias, limpeza, entre outros e afirma ter plenas condições de arcar com tais custos, além de entender que adotar um animal é uma decisão importante que não deve ser tomada por impulso e esse compromisso é pelo resto da vida dele?
 - p. Você já teve outros animais em outras épocas da sua vida? O que aconteceu com eles?
 - q. Caso mude de residência, como ficaria o animal ?
 - r. Qual a rotina da família? Quanto tempo o animal ficará sozinho?
 - s. Permite telefonemas ou visitas para sabermos como o animal está se adaptando ao novo lar?
2. As informações pessoais devem ser preenchidos automaticamente, puxando os dados do usuário cadastrado
3. O nome do animal deve ser preenchido de acordo com o card do animal clicado

HU32 - Ver o status do formulário de adoção preenchido

Sendo

um usuário logado como Pessoa

Quero

poder acessar a lista de formulários que preenchi

Para

saber se a ONG deu prosseguimento com o processo de adoção

Detalhes da Tela:

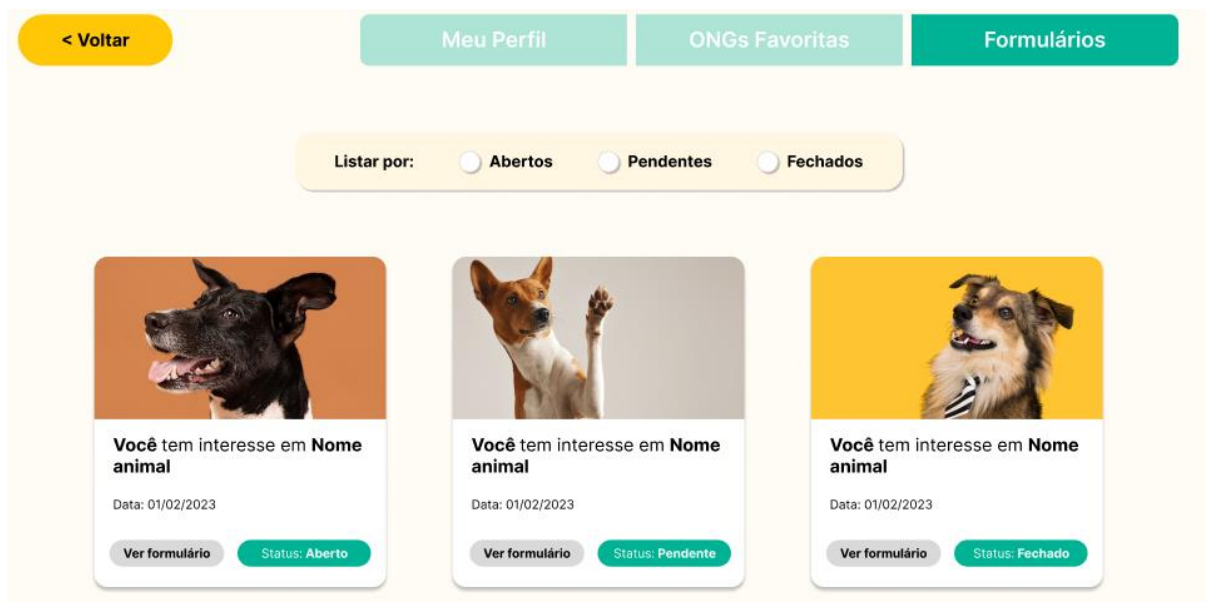


Figura 35 - Lista de formulários preenchidos

Critérios de aceitação:

1. Deve apresentar uma tabela com duas colunas
 - a. formulários preenchidos e status
2. Somente a ONG poderá mudar o status, assim deve atualizar a visualização do usuário na sua página de perfil

2 - Estimativa de pontos

Foram estimados pontos para cada uma das features do sistema, onde cada um desses pontos representa um dia de trabalho perfeito de 8 horas. Seguindo esse raciocínio foram estimados os tempos a seguir:

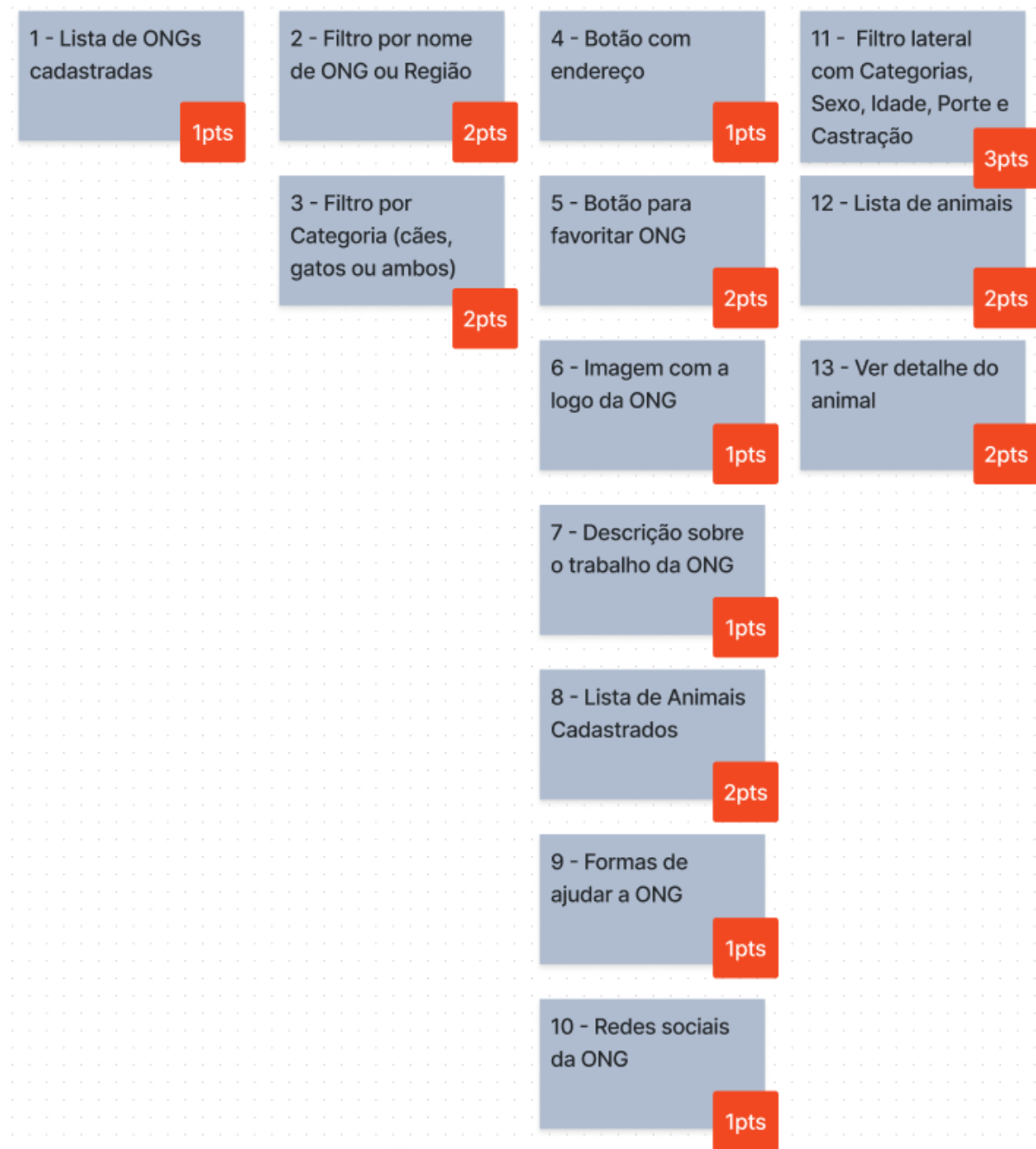


Figura 36 - Lista de Histórias de Usuário de 1 a 13 com seus respectivos pontos

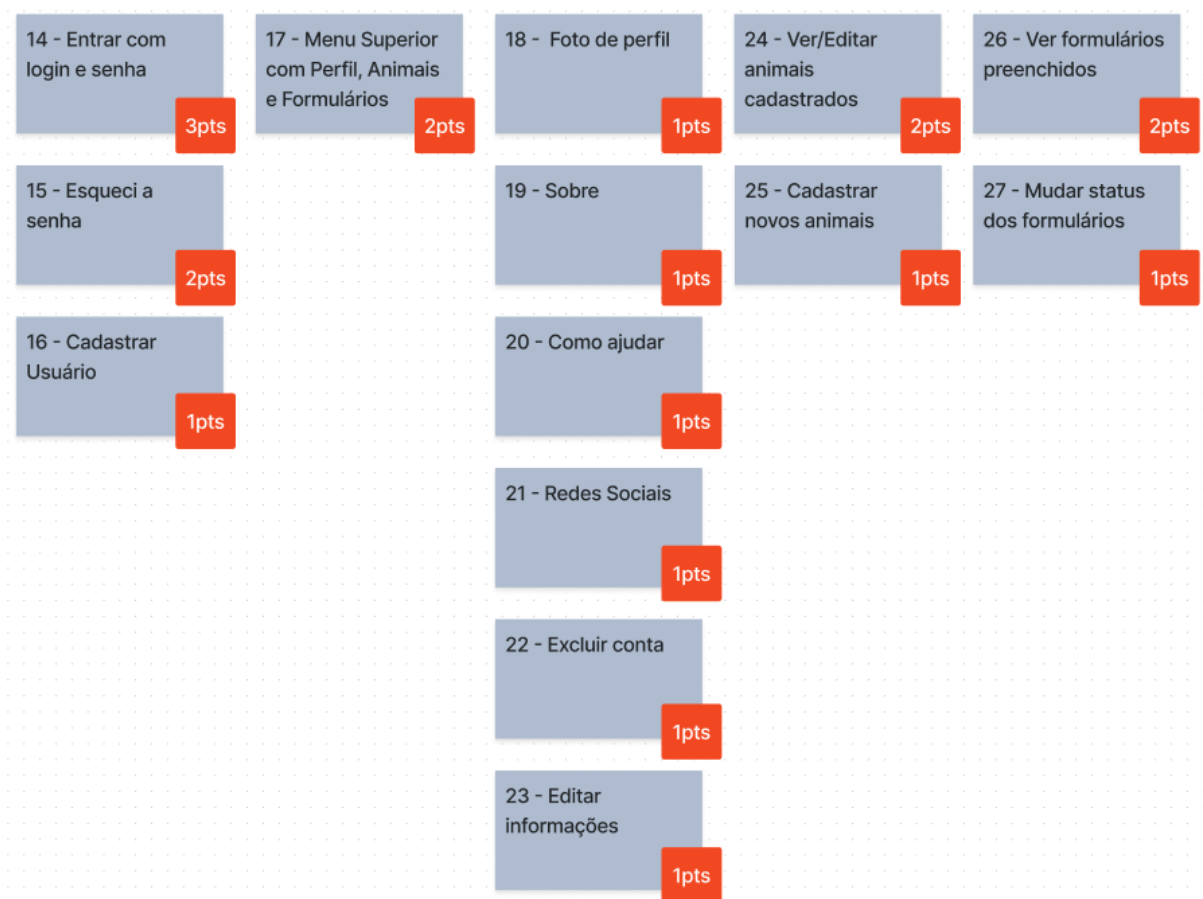


Figura 37 - Lista de Histórias de Usuário de 14 a 27 com seus respectivos pontos



Figura 38 - Lista de Histórias de Usuário de 28 a 32 com seus respectivos pontos

3 - Tamanho das suas iterações

Levando em consideração que a entrega deste trabalho é para o dia 31/10/2024, e que o início de seu desenvolvimento será em 01/08/2023, totalizando assim 15 meses de duração, foi pensado o seguinte planejamento:

Sprint1. 01/08/23 até 31/08/23
Sprint2. 01/09/23 até 30/09/23
Sprint3. 01/10/23 até 31/10/23
Sprint4. 01/11/23 até 30/11/23
Sprint5. 01/12/23 até 31/12/23
Sprint6. 01/01/24 até 31/01/24
Sprint7. 01/02/24 até 29/02/24
Sprint8. 01/03/24 até 31/03/24
Sprint9. 01/04/24 até 30/04/24
Sprint10. 01/05/24 até 31/05/24
Sprint11. 01/06/24 até 30/06/24
Sprint12. 01/07/24 até 31/07/24
Sprint13. 01/08/24 até 31/08/24
Sprint14. 01/09/24 até 30/09/24
Sprint15. 01/10/24 até 30/10/24

4 - Definir velocidade

Levando em consideração que um mês terá 4 semanas, que temos um total de 15 Sprints e que a dedicação na Sprint será de 32 horas mensais, dividido por 8 horas (tamanho do ponto), teremos 4 pontos entregues por Sprint.

Segunda	Terça	Quarta	Quinta	Sexta	Sábado	Total
2 horas	1 hora	1 hora	1 hora	1 hora	2 horas	8 horas

Tabela 1 - Quantidade de horas trabalhadas por dia e total por semana

5 - Distribuição das histórias de usuário

Como todas as histórias de usuário foram distribuídas ao longo das Sprints, sobraram ainda 2 Sprints do tamanho inicial que podem ser utilizadas para a correção de possíveis erros durante a implementação do sistema.

Assim, seguem as tabelas com a distribuição das Histórias de Usuário por Sprints:

Iteração/Sprint 1	Iteração/Sprint 2	Iteração/Sprint 3	Iterações/Sprints Futuras
Tema: Listagem das ONGs	Tema: Perfil ONG	Tema: Cadastro Usuário e Animais	
Data Início: 01/08/23	Data Início: 01/09/23	Data Início: 01/10/23	
Data Fim: 31/08/23	Data Fim: 30/09/23	Data Fim: 31/10/23	
<p>1 - Listar de ONGs cadastradas - 1pt</p> <p>Sendo um usuário com login ou não Quero ao acessar o site, poder ver uma lista de ONGs que já estão cadastradas na minha região Para conhecer a instituição e saber como trabalham</p>	<p>6 - Imagem com a logo da ONG - 1pt</p> <p>Sendo um usuário com login ou não Quero poder visualizar a imagem de perfil da ONG Para poder reconhecer se é a mesma imagem que ela utiliza para se divulgar</p>	<p>14 - Entrar com login e senha - 3pts</p> <p>Sendo um usuário que já possui login Quero clicar no menu superior e acessar a parte de entrar no perfil Para poder acessar minha página de perfil e a partir daí ter acesso a outras funcionalidades do site</p>	<p>12 - Lista de animais - 2pts</p> <p>Sendo um usuário com login ou não Quero poder ver todos os animais cadastrados pela ONG Para conhecer todos e ver suas informações</p>
<p>16 - Cadastrar Usuário - 2pt</p> <p>Sendo um usuário que não possui cadastro Quero poder registrar meus dados no site Para poder utilizá-lo</p>	<p>7 - Descrição sobre o trabalho da ONG - 1pt</p> <p>Sendo um usuário com login ou não Quero poder ler a descrição cadastrada pela ONG Para entender melhor sua forma de trabalho</p>	<p>25 - Cadastrar novos animais- 1pt</p> <p>Sendo um usuário logado como ONG Quero poder cadastrar novos animais ao meu perfil Para deixar sempre a lista da instituição atualizada</p>	<p>13 - Ver detalhe do animal - 2pts</p> <p>Sendo um usuário com login ou não Quero poder clicar no card de um animal e ver melhor suas informações Para ver outras fotos do animal, ler com mais detalhes suas informações e, se estiver logado, poder demonstrar interesse para adoção</p>
<p>4 - Botão com endereço - 1pts</p> <p>Sendo um usuário com login ou não Quero após acessar a página de uma ONG poder clicar em seu endereço Para poder ver a distância que ela se encontra da minha localização</p>	<p>9 - Formas de ajudar a ONG - 1pt</p> <p>Sendo um usuário com login ou não Quero poder ver uma lista de bancos e contas cadastradas pela ONG Para caso queira fazer uma doação, possa ver de maneira prática todas as formas que tenho de ajudar</p>		
	<p>10 - Redes sociais da ONG - 1pt</p> <p>Sendo um usuário com login ou não Quero poder ver uma lista de redes sociais cadastradas pela ONG Para poder seguir e ver sua atuação na que eu desejar</p>		

Iteração/Sprint 4	Iteração/Sprint 5	Iteração/Sprint 6	Iterações/Sprints Futuras
Tema: Detalhar Animais	Tema: Melhorias Perfil ONG	Tema: Organização Perfil ONG	
Data Início: 01/11/23	Data Início: 01/12/23	Data Início: 01/01/24	
Data Fim: 30/11/23	Data Fim: 31/12/23	Data Fim: 31/01/24	
<p>12 - Lista de animais - 2pts</p> <p>Sendo um usuário com login ou não Quero poder ver todos os animais cadastrados pela ONG Para conhecer todos e ver suas informações</p>	<p>17 - Menu Superior com Perfil, Animais e Formulários - 2 pts</p> <p>Sendo um usuário logado como ONG Quero acessar meu perfil Para poder visualizar as três áreas que possuo</p>	<p>18 - Foto de perfil - 1pt</p> <p>Sendo um usuário logado como ONG Quero poder acessar meu perfil Para terminar de preencher meus dados, e caso precise editar alguma informação, posso alterar nessa mesma janela</p>	<p>8 - Lista de Animais Cadastrados - 2pts</p> <p>Sendo um usuário com login ou não Quero poder ver uma prévia dos animais cadastrados em cada ONG Para poder ver em seus cards com suas informações cadastradas</p>
<p>13 - Ver detalhe do animal - 2pts</p> <p>Sendo um usuário com login ou não Quero poder clicar no card de um animal e ver melhor suas informações Para ver outras fotos do animal, ler com mais detalhes suas informações e, se estiver logado, poder demonstrar interesse para adoção</p>	<p>24 - Ver/Editar animais cadastrados - 2pts</p> <p>Sendo um usuário logado como ONG Quero ao acessar o menu superior, poder encontrar todos os animais cadastrados no meu perfil Para encontrar de maneira prática todos os animais cuidados pela instituição</p>	<p>19 - Sobre - 1pt</p> <p>Sendo um usuário logado como ONG Quero poder adicionar um texto com a descrição do trabalho realizado pela ONG Para explicar o funcionamento da ONG</p>	<p>23 - Editar informações - 1pt</p> <p>Sendo um usuário logado como ONG Quero poder editar minhas informações Para atualizar algum registro ou corrigir alguma informação incorreta ou faltante</p>
		<p>20 - Como ajudar - 1pt</p> <p>Sendo um usuário logado como ONG Quero poder cadastrar minha contas bancárias utilizadas para receber doações Para poder deixar de maneira clara como as pessoas podem doar</p>	<p>22 - Excluir conta - 1pt</p> <p>Sendo um usuário logado como ONG Quero poder remover minha conta da plataforma Para caso não queria mais divulgar o trabalho possa tirá-lo do ar</p>
		<p>21 - Redes Sociais - 1pt</p> <p>Sendo um usuário logado como ONG Quero poder cadastrar minhas redes sociais Para poder divulgar outras plataformas de divulgação</p>	

Iteração/Sprint 7	Iteração/Sprint 8	Iteração/Sprint 9	Iterações/Sprints Futuras
Tema: Finalizar Perfil e Animais	Tema: Melhorar Cadastro e Ver perfil Usuário	Tema: Formulários de interesse	
Data Início: 01/02/24	Data Início: 01/03/24	Data Início: 01/04/24	
Data Fim: 29/02/24	Data Fim: 31/03/24	Data Fim: 30/04/24	
<p>8 - Lista de Animais Cadastrados - 2pts</p> <p>Sendo um usuário com login ou não Quero poder ver uma prévia dos animais cadastrados em cada ONG Para poder ver em seus cards com suas informações cadastradas</p>	<p>15 - Esqueci a senha - 2pts</p> <p>Sendo um usuário que esqueceu sua senha Quero poder registrar outra senha Para acessar meu perfil</p>	<p>31 - Mostrar interesse a um animal para uma ONG - 2pts</p> <p>Sendo um usuário logado como Pessoa Quero poder ao encontrar um animal, preencher um formulário de interesse Para que a ONG possa entrar em contato comigo para realizar o processo de adoção</p>	<p>27 - Mudar status dos formulários - 1pt</p> <p>Sendo um usuário logado como ONG Quero após realizar a leitura do formulário e contato com o usuário, poder atualizar seu status Para que minha lista de interesses seja atualizada e que o usuário também saiba o andamento do processo</p>
<p>23 - Editar informações - 1pt</p> <p>Sendo um usuário logado como ONG Quero poder editar minhas informações Para atualizar algum registro ou corrigir alguma informação incorreta ou faltante</p>	<p>29 - Ver minhas informações de contato - 2pts</p> <p>Sendo um usuário logado como Pessoa Quero poder ver minhas informações de contato Para verificar se os dados inseridos na hora do cadastro estão corretos, já que caso uma ONG precise entrar em contato comigo essas informações devem estar atualizadas e caso necessário editá-las</p>	<p>26 - Ver formulários preenchidos - 2pt</p> <p>Sendo um usuário logado como ONG Quero ao acessar o menu superior, poder acessar os registros de interesse de usuários sobre os animais cadastrados Para poder entrar em contato e realizar o restante do procedimento de adoção</p>	<p>32 - Ver o status do formulário de adoção preenchido - 1pt</p> <p>Sendo um usuário logado como Pessoa Quero poder acessar a lista de formulários que preenchi Para saber se a ONG deu prosseguimento com o processo de adoção</p>
<p>22 - Excluir conta - 1pt</p> <p>Sendo um usuário logado como ONG Quero poder remover minha conta da plataforma Para caso não queria mais divulgar o trabalho possa tirá-lo do ar</p>			<p>2 - Filtro por nome de ONG ou Região - 2pts</p> <p>Sendo um usuário com login ou não Quero poder pesquisar pelas ONGs já cadastradas, usando o filtro para encontrá-las por nome ou região Para poder encontrar uma ONG mais próxima ou específica</p>

Iteração/Sprint 10	Iteração/Sprint 11	Iteração/Sprint 12	Iterações/Sprints Futuras
Tema: Status Formulário e Filtro Home	Tema: Função Favoritar	Tema: Organização Perfil Usuário e Filtro Categorias Home	
Data Início: 01/05/24	Data Início: 01/06/24	Data Início: 01/07/24	
Data Fim: 31/05/24	Data Fim: 30/06/24	Data Fim: 31/07/24	
<p>27 - Mudar status dos formulários - 1pt</p> <p>Sendo um usuário logado como ONG Quero após realizar a leitura do formulário e contato com o usuário, poder atualizar seu status Para que minha lista de interesses seja atualizada e que o usuário também saiba o andamento do processo</p>	<p>5 - Botão para favoritar ONG - 2pt</p> <p>Sendo Um usuário logado Quero poder adicionar uma ONG pesquisada nos meus favoritos Para encontrar rapidamente um ONG sem precisar ficar buscando por seu nome</p>	<p>28 - Menu Superior com Perfil, Ongs favoritas e Formulários - 1pts</p> <p>Sendo um usuário logado como Pessoa Quero poder acessar meu perfil Para dependendo da aba clicada, ter acessos as minhas informações cadastradas, a lista de ONG que favoritei e aos status dos formulários que preenchi</p>	<p>11 - Filtro lateral com Categorias, Sexo, Idade, Porte e Castração - 3pts</p> <p>Sendo um usuário com login ou não Quero poder após entrar na página com todos os animais cadastrados realizar outro filtro Para melhorar a minha busca e encontrar um animal que se encaixe nela</p>
<p>32 - Ver o status do formulário de adoção preenchido - 1pt</p> <p>Sendo um usuário logado como Pessoa Quero poder acessar a lista de formulários que preenchi Para saber se a ONG deu prosseguimento com o processo de adoção</p>	<p>30 - Listar ONGs Favoritadas - 2pt</p> <p>Sendo um usuário logado como Pessoa Quero poder acessar a lista de ONGs que favoritei Para ter fácil acesso a elas, sem precisar filtrá-las novamente na página inicial</p>	<p>3 - Filtro por Categoria (cães, gatos ou ambos) - 1pt</p> <p>Sendo um usuário com login ou não Quero poder fazer uma seleção mais específica sobre o tipo de animal que estou procurando Para poder encontrar as ONGs que trabalhem apenas com cães, gatos ou com ambos</p>	
<p>2 - Filtro por nome de ONG ou Região - 2pts</p> <p>Sendo um usuário com login ou não Quero poder pesquisar pelas ONGs já cadastradas, usando o filtro para encontrá-las por nome ou região Para poder encontrar uma ONG mais próxima ou específica</p>			

Iteração/Sprint 13
Tema: Filtro dos animais por ONG
Data Início: 01/08/24
Data Fim: 31/08/24
11 - Filtro lateral com Categorias, Sexo, Idade, Porte e Castração - 3pts
Sendo um usuário com login ou não
Quero poder após entrar na página com todos os animais cadastrados realizar outro filtro
Para melhorar a minha busca e encontrar um animal que se encaixe nela